

11302
XLVIII

42
УЧЕБНОГО

1899

СТАТИСТИКА

РОССИЙСКОЙ ИМПЕРИИ

XLVIII.

ДВИЖЕНИЕ НАСЕЛЕНИЯ

ВЪ

ЕВРОПЕЙСКОЙ РОССИИ


за 1896 годъ.



ЦЕНТРАЛЬНЫЙ СТАТИСТИЧЕСКИЙ КОМИТЕТЪ
МИНИСТЕРСТВА ВНУТРЕННИХЪ ДѢЛЪ.

С.-ПЕТЕРБУРГЪ.

1899.





СТАТИСТИКА
РОССИЙСКОЙ ИМПЕРИИ
XLVIII.


ДВИЖЕНИЕ НАСЕЛЕНИЯ
ВЪ
ЕВРОПЕЙСКОЙ РОССИИ
за 1896 годъ.



ЦЕНТРАЛЬНЫЙ СТАТИСТИЧЕСКИЙ КОМИТЕТЪ
МИНИСТЕРСТВА ВНУТРЕННИХЪ ДѢЛЪ.

С.-ПЕТЕРБУРГЪ.

1899.



12

1887

СТАТНТНА

РОССІЙСКОЇ ИМПЕРІИ

XLIII

ДВНЖЕНІЕ НАСЕЛЕНІЯ

1887

ЕВРОПЕЙСКОЇ РОССІИ

62762

Печатано по распоряженію г. Министра Внутреннихъ дѣлъ.



ЦЕНТРАЛЬНЫЙ СТАТИСТИЧЕСКИЙ КОМИТЕТЪ
МИНИСТЕРСТВА ВЪНТРЕННИХЪ ДѢЛЪ

С.-ПЕТЕРБУРГЪ.

28

78343

ДВИЖЕНИЕ НАСЕЛЕНИЯ
ВЪ
ЕВРОПЕЙСКОЙ РОССИИ
за 1896 годъ.

Статистическія таблицы, разработанныя въ Центральномъ Статистическомъ
Комитетѣ Министерства Внутреннихъ Дѣлъ.

Mouvement de la population
DANS
LA RUSSIE D'EUROPE
en 1896.

Tableaux statistiques, publiés par le Comité Central de statistique de la Russie.

ОГЛАВЛЕНИЕ. TABLES DES MATIÈRES.

	Стран. Pages.
Выводы	I—VI Résultats généraux.
Общій сводъ числа родившихся, умершихъ и браковъ въ 50-ти губерніяхъ Европейской Россіи и уѣздахъ за 1896 г.	1—12
	} Mouvement général des naissances, décès et mariages dans la Russie d'Europe en 1896, par gouvernements et districts.

I. Родившіеся.

1. Родившіеся по исповѣданіямъ	14—15	Naissances d'après les cultes.
2. " " мѣсяцамъ	16—51	" par mois.
3. Многоплодные рожденія и мертворожденные	52—53	Accouchemens multiples et morts-nés.

I. Naissances.

II. Браки.

1. Браки по исповѣданіямъ	55	Mariages d'après les cultes.
2. " " мѣсяцамъ, семейному состоянію и возрасту брачавшихся	56—89	" par mois, d'après l'état civil et par âge des mariés.

II. Mariages.

III. Умершіе.

1. Умершіе по исповѣданіямъ	92—93	Décès d'après les cultes.
2. " " мѣсяцамъ	94—127	" par mois.
3. " " группамъ возрастовъ	128—157	" " groupes d'âge.
4. " " возрастамъ (всѣ исповѣданія)	158—171	" " âge (tous les cultes).
5. " " " (православные)	172—185	" " (orthodoxes).
6. " " " и мѣсяцамъ	186—211	" " et par mois.

III. Décès.

О п е ч а т к и:

Стран.	Графа.	Строка.	Напечатано.	Должно быть.
14	9	1 снизу	832111	83211
77	30	22 сверху	32	62
"	32	20 "	631	231
81	21	23 "	522	422
"	"	25 "	4226	4326
93	заголовокъ		Naissances	Décès
141	27	13 "	22076	20076
"	28	" "	44371	42371
113	26	19 "	6077	1097
"	28	18 снизу	4722	4122
117	14	6 "	321	324
"	26	4 "	4067	4967
119	28	2 сверху	652	1152
143	43	22 "	20	22
"	"	24 "	1002	1000



Предлагаемый выпускъ „Статистики Россійской Имперіи“ содержитъ въ себѣ свѣдѣнія по движенію населенія за 1896 годъ въ 50 губерніяхъ Европейской Россіи. По внѣшней формѣ и содержанию это изданіе совершенно сходно съ таковыми же предыдущими. Данныя этого изданія, равно какъ и за предшествовавшей 1895 годъ (Движ. Насел. за 1895 г. вып. XLVII), разработаны и напечатаны подъ непосредственнымъ наблюденіемъ старшаго редактора Комитета, нынѣ члена Статистическаго Совѣта, А. А. Сырнева.

20 Октября 1899.

Результаты движенія населенія въ 50-ти губерніяхъ Европейской Россіи за 1896 годъ выразились слѣдующими итогами:

		Въ томъ числѣ въ городахъ.
Родившихся	4.634.809	449.407
Умершихъ	3.063.047	340.774
Браковъ	809.847	87.098
Прироста населенія	1.571.762	108.633

За предыдущіе три года соотвѣтствующіе итоги были таковы:

	1893 г.	1894 г.	1895 г.
Родившихся	4.298.323	4.391.658	4.539.176
Умершихъ	3.028.300	3.062.022	3.213.841
Браковъ	787.527	848.383	842.631
Прироста населенія	1.270.023	1.329.636	1.325.335

Итогъ умершихъ въ отчетномъ году, почти равный такому же за 1894 г., уменьшился противъ предыдущаго 1895 г. на 4,7⁰/₀, тогда какъ итогъ родившихся увеличился противъ 1895 г. на 2,1⁰/₀ (противъ 1894 г. на 5,5⁰/₀), результатомъ чего явилось значительное увеличеніе естественнаго прироста, именно на 18,6⁰/₀. Браковъ было заключено менѣе противъ предыдущаго 1895 года на 3,9⁰/₀, въ частности въ сельскомъ населеніи на 4,2⁰/₀, а въ городскомъ на 1,3⁰/₀.

Среднія числа рожденій, смертей, браковъ и естественнаго прироста на 1.000 населенія за отчетный годъ и три предшествовавшихъ года были слѣдующія:

	1893 г.	1894 г.	1895 г.	1896 г.
Родившихся	47,0	48,7	49,4	49,7
Умершихъ	33,4	34,0	35,0	32,8
Браковъ	8,6	9,4	9,2	8,7
Прироста населенія	13,9	14,7	14,4	16,9

Для отчетнаго года взято населеніе къ 1 Января 1896 г.

Рожденія.

Изъ общаго числа 4.634.809 родившихся (въ т. ч. въ городахъ 449.407) въ отчетномъ году было 2.376.383 мальчиковъ и 2.258.426 дѣвочекъ, изъ нихъ незаконнорожденныхъ

64.445 мальчиковъ и 61.858 дѣвочекъ; въ томъ числѣ въ городахъ и посадахъ 233.547 мальчиковъ и 215.860 дѣвочекъ, изъ нихъ незаконнорожденныхъ 22.338 мальчиковъ и 19.471 дѣвочекъ.

	Мальчиковъ на 100 дѣвочекъ.			Незаконнорожден. на 1000 родивших.		
	1894 г.	1895 г.	1896 г.	1894 г.	1895 г.	1896 г.
Изъ всѣхъ родившихся	105,3	105,5	105,2	27,5	27,7	27,2
Изъ родившихся въ городахъ	107,4	107,5	103,2	98,7	103,0	93,0
Среди незаконнорожденныхъ	103,8	105,4	104,2	—	—	—

Обычное преобладаніе рожденій мальчиковъ, какъ и всегда, сильнѣе въ городскомъ населеніи и слабѣе среди незаконнорожденныхъ; среднее число послѣднихъ значительно понизилось въ городахъ сравнительно съ предыдущими годами (въ 1893 г.—102,2 незаконнорожденныхъ на 1.000 родившихся), несмотря на нѣкоторое уменьшеніе числа браковъ. Тѣ же отношенія среди родившихся пяти главнѣйшихъ вѣроисповѣданій за отчетный годъ и два ему предшествовавшіе были таковы:

	Мальчиковъ на 100 дѣвочекъ:			Незаконнорожденныхъ на 1000 родившихся:		
	1894 г.	1895 г.	1896 г.	1894 г.	1895 г.	1896 г.
Православные	104,6	104,8	104,6	26,7	27,0	26,5
Римско-католики	104,2	104,4	102,7	35,6	35,8	37,2
Протестанты	104,6	105,5	104,5	38,3	39,4	38,7
Евреи	131,4	134,5	133,7	4,2	3,5	4,1
Магометане	105,3	105,4	105,4	1,8	2,3	0,9

Процентъ незаконныхъ рожденій замѣтно увеличился у католиковъ и евреевъ, у остальныхъ вѣроисповѣданій нѣсколько ниже, чѣмъ въ предшествовавшемъ году.

Принявъ годовой итогъ родившихся за 12.000, получается слѣдующее распредѣленіе ихъ по временамъ года:

	1894 г.	1895 г.	1896 г.
Весна	2.662	2.742	2.649
Лѣто	3.148	3.021	3.179
Осень	3.279	3.154	2.980
Зима	2.911	3.083	3.192
Разность между крайними величинами	617	412	543

Въ отчетномъ году maximum рожденій приходился на зиму, а minimum на весну.

Умершіе.

Изъ общаго числа 3.063.047 умершихъ въ отчетномъ году было 1.582.509 мужчинъ и 1.480.538 женщинъ, въ томъ числѣ въ городахъ 184.101 мужчинъ и 156.673 женщинъ. На 100 умершихъ женщинъ приходилось мужчинъ 106,9 (въ 1894 г.—106,7; въ 1895 г.—106,6), а въ однихъ городахъ—117,5 мужчинъ (въ 1894 г.—116,7; въ 1895 г.—116,4).

По отдѣльнымъ губерніямъ тоже отношеніе въ отчетномъ году измѣнилось слѣдующимъ образомъ:

1. С.-Петербургская	120,7	26. Орловская	107,0
2. Астраханская	112,9	27. Тверская	106,7
3. Эстляндская	112,2	28. Черниговская	106,5
4. Московская	112,4	29. Курская	106,0
5. Екатеринославская	111,9	30. Рязанская	106,0
6. Минская	111,9	31. Тамбовская	105,7
7. Новгородская	111,4	32. Ковецкая	105,6
8. Херсонская	111,0	33. Самарская	105,6
9. Могилевская	110,6	34. Лифляндская	105,3
10. Таврическая	110,6	35. Пермская	105,4
11. Волынская	110,4	36. Гродненская	104,9
12. Виленская	109,9	37. Симбирская	104,9
13. Донскаго Войска обл.	109,8	38. Нижегородская	104,8
14. Тульская	109,8	39. Пензенская	104,6
15. Кіевская	109,5	40. Архангельская	104,4
16. Курляндская	108,9	41. Воронежская	104,3
17. Бессарабская	108,5	42. Калужская	104,3
18. Оренбургская	108,5	43. Вологодская	104,2
19. Полтавская	108,4	44. Саратовская	104,0
20. Псковская	108,4	45. Уфимская	103,0
21. Витебская	108,0	46. Владымирская	102,4
22. Олонецкая	107,5	47. Казанская	102,4
23. Подольская	107,5	48. Костромская	102,4
24. Смоленская	107,4	49. Вятская	101,6
25. Харьковская	107,4	50. Ярославская	99,2

То-же отношеніе у пяти главнѣйшихъ вѣроисповѣданій въ отчетномъ году и за два предшествовавшихъ года было:

	Мужчинъ на 100 женщинъ.		
	1894 г.	1895 г.	1896 г.
Православные	106,4	106,2	106,7
Римско-католики	107,6	106,8	106,0
Протестанты	105,6	104,8	107,2
Евреи	131,3	131,3	132,4
Магометане	102,9	102,3	101,4

Возрастной составъ умершихъ въ отчетномъ году и за два ему предшествовавшихъ былъ слѣдующій:

На 1000 умершихъ:

	1894 г.	1895 г.	1896 г.	въ 1896 г. больше (+) или меньше (-) противъ:	
				1894 г.	1895 г.
До 1 года	379,9	395,2	414,6	+34,7	+19,4
Отъ 1 года до 5 лѣтъ	222,4	221,2	205,3	-17,1	-15,9
„ 5 лѣтъ „ 10 „	65,5	60,2	48,0	-17,5	-12,2
„ 10 „ „ 15 „	21,9	20,9	18,5	-3,4	-2,4
„ 15 „ „ 20 „	18,5	18,2	18,1	-0,7	-0,4
„ 20 „ „ 30 „	38,8	37,3	38,1	-0,1	+0,8
„ 30 „ „ 40 „	37,9	35,6	36,2	-1,7	+0,6
„ 40 „ „ 50 „	41,1	38,7	39,6	-1,5	+0,9
„ 50 „ „ 60 „	48,8	46,8	48,5	-0,3	+1,7
„ 60 „ „ 70 „	60,2	58,7	61,4	+1,2	+2,7
„ 70 „ „ 80 „	46,8	47,8	50,5	+3,7	+2,7
„ 80 лѣтъ и выше	18,2	19,4	21,2	+3,0	+1,8

Относительное число умершихъ младенцевъ не достигшихъ возраста 1 года, какъ видно, послѣдовательно возрастаетъ (въ 1892 г.—344,2; въ 1893 г.—357,1).

Приблизительная смертность дѣтей младенческаго возраста (до 1 года) получится отъ сравненія числа младенцевъ умершихъ, недостигнувъ одного года жизни, съ числомъ родившихся въ томъ же году:

	На 1000 родившихся умерло:			
	1893 г.	1894 г.	1895 г.	1896 г.
До 1 мѣсяца	69,5	71,2	76,4	76,1
Отъ 1 до 3 мѣсяцевъ	56,6	57,5	61,2	60,3
„ 3 „ 6 „	54,4	57,4	61,2	59,4
„ 6 до 1 года	71,5	78,7	81,0	78,2
Всего до 1 года	252,0	264,9	279,8	274,0

Смертность дѣтей младенческаго возраста въ отчетномъ году почти также высока, какъ и въ предшествовавшемъ 1895 году.

Если принять годовой итогъ умершихъ за 12.000, то распределеніе ихъ по временамъ года выразится слѣдующими числами:

	1893 г.	1894 г.	1895 г.	1896 г.
Весной	2.938	2.869	2.846	2.900
Лѣтомъ	3.362	3.323	3.588	3.361
Осенью	2.559	2.813	2.602	2.634
Зимой	3.141	2.995	2.964	3.105
Разность между крайними величинами.	803	510	986	727

Махімумъ смертей лѣтомъ, мінімумъ осенью, какъ и въ предыдущіе годы:

Б р а к и.

Общее число браковъ въ отчетномъ году и въ три ему предшествовавшихъ года по семейному состоянію брачившихся распредѣлялось слѣдующимъ образомъ:

	На 1000 браковъ было:			
	1893 г.	1894 г.	1895 г.	1896 г.
Холостыхъ съ дѣвцами	791,1	816,8	823,6	820,7
" со вдовами	30,1	30,9	27,4	27,4
Вдовыхъ съ дѣвцами	99,3	84,9	85,3	87,2
" со вдовами	79,5	67,4	63,7	64,7
Вдовцовъ } вступившихъ во 2-й бракъ	178,8	152,3	149,0	151,9
Вдовъ }	109,8	98,3	91,1	92,1

Въ отчетномъ году надо отмѣтить нѣкоторое увеличеніе относительнаго числа вдовцовъ и вдовъ, вступившихъ во второй бракъ.

Распредѣленіе брачившихся по возрасту выражалось слѣдующими цифрами:

	НА 1000 БРАКОВЪ:									
	1894 г.		1895 г.		1896 г.		Увеличеніе (+) или уменьшеніе (—) сравнительно съ			
	жен.	нев.	жен.	нев.	жен.	нев.	1894 г.	1895 г.		
20 лѣтъ и моложе	316,7	544,6	306,8	545,8	300,2	536,7	-16,5	-7,9	-6,6	-9,1
отъ 21 до 25 лѣтъ	340,1	312,3	357,1	318,7	357,5	318,8	+17,4	+6,5	+0,4	+0,1
" 26 " 30 " 	189,0	73,1	190,0	70,6	191,6	74,6	+2,6	+1,5	+1,6	+4,0
" 31 " 35 " 	61,3	30,8	58,9	28,5	60,1	30,8	-1,2	0,0	+1,2	+2,3
" 36 " 40 " 	35,0	17,8	32,6	16,3	34,4	17,4	-0,6	-0,4	+1,8	+1,1
" 41 " 45 " 	24,7	10,9	22,6	10,0	23,0	10,5	-1,7	-0,4	+0,4	+0,5
" 46 " 50 " 	15,6	6,4	14,3	5,8	15,0	6,5	-0,6	+0,1	+0,7	+0,7
отъ 51 года и выше	17,6	4,1	17,7	4,3	18,2	4,7	+0,6	+0,6	+0,5	+0,1

Группа жениховъ 21—30-лѣтняго возраста увеличилась, какъ и въ предшествующіе годы; группа невѣстъ моложе 20-лѣтняго возраста значительно уменьшилась сравнительно съ предшествующими годами, насчетъ увеличенія каждой изъ остальныхъ группъ.

Распредѣленіе браковъ по семейному состоянію брачившихся у пяти главнѣйшихъ вѣроисповѣданій въ отчетномъ году выражалось слѣдующими цифрами:

	На 1000 браковъ:				
	Правосл.	Рим.-Кат.	Протест.	Евреевъ.	Магом.
Холостыхъ съ дѣвцами	833,5	802,0	821,8	793,3	636,8
" со вдовами	24,7	37,5	36,5	25,7	58,6
Вдовыхъ съ дѣвцами	82,6	117,2	98,7	83,3	136,1
" со вдовами	59,2	43,3	43,0	97,2	168,5
Вдовцовъ } вступившихъ во	141,8	160,5	141,7	181,0	304,6
Вдовъ } 2-й бракъ.	83,0	80,8	79,5	122,0	227,1

Вдовцовъ и вдовъ, вступившихъ во второй бракъ, какъ и всегда, всего болѣе у магометанъ; сравнительно съ предшествовавшимъ годомъ относительное число вдовцовъ и вдовъ, вступившихъ во второй бракъ, увеличилось у православныхъ (въ 1895 г.—137,7 и 82,4) и протестантовъ (въ 1895 г.—140,5 и 75,8).

По возрастамъ брачившихся браки пяти главнѣйшихъ вѣроисповѣданій въ отчетномъ году распредѣлялись слѣдующимъ образомъ:

	НА 1000 БРАКОВЪ:									
	Правосл.		Рим.-Кат.		Протест.		Евреевъ.		Магомет.	
	жен.	нев.	жен.	нев.	жен.	нев.	жен.	нев.	жен.	нев.
20 лѣтъ и моложе	342,3	564,9	40,4	367,5	65,4	264,7	63,3	286,7	84,0	527,4
отъ 21 до 25 лѣтъ	356,5	306,8	268,2	400,4	324,4	407,8	440,5	497,4	414,7	284,3
” 26 ” 30 ”	170,4	65,5	368,5	137,8	300,4	165,4	321,2	131,0	259,8	83,4
” 31 ” 35 ”	51,3	27,7	149,0	43,6	140,5	79,4	71,0	35,4	82,5	42,4
” 36 ” 40 ”	30,4	15,6	74,8	25,9	65,6	39,3	33,4	19,4	52,4	25,8
” 41 ” 45 ”	21,4	9,8	36,6	11,9	36,4	20,2	21,4	10,7	37,7	15,3
” 46 ” 50 ”	13,3	5,9	27,4	8,2	25,7	13,2	16,6	8,7	26,5	10,0
отъ 51 года и выше	14,7	3,8	35,4	5,6	42,7	10,3	32,6	11,3	42,4	12,0

Распредѣленіе браковъ по временамъ года выражалось слѣдующими числами, принимая общее число браковъ въ отчетномъ году за 12.000:

	1894 г.	1895 г.	1896 г.
Весна	1.291	1.858	2.208
Лѣто	1.429	1.054	1.202
Осень	3.764	4.189	4.442
Зима	5.561	4.899	4.148
Разность между крайними величинами.	4.223	3.845	3.240

Макимумъ браковъ въ отчетномъ году приходился на осень, а минимумъ на лѣто.

ОБЩІЙ СВОДЪ ЧИСЛА
РОДИВШИХСЯ, УМЕРШИХЪ И БРАКОВЪ
 ПО
ЕВРОПЕЙСКОЙ РОССИИ
 за 1896 годъ.

MOUVEMENT GÉNÉRAL
 des
NAISSANCES, DÉCÈS ET MARIAGES
 de
LA RUSSIE D'EUROPE
 en 1896.

ГУБЕРНИИ и УЪЗДЫ. Gouvernements et districts.	РОДИВШИЕСЯ. Naissances.						УМЕРШИЕ. Décès.					БРАКИ. Mariages.	
	ВСЕГО. en général.				Въ городахъ dans les villes.		ВСЕГО. en général.			Въ городахъ dans les villes.		ВСЕГО. en général.	Въ городахъ. dans les villes.
	мальч. garçons.	дѣвочки. filles.	об. пола. total.	мальч. garçons.	дѣвочки. filles.	муж. п. mascul.	жен. пол. feminin.	об. пола. total.	муж. п. mascul.	жен. пол. feminin.			
1.	2.	3.	4.	5.	6.	7.	8.	9.	10.	11.	12.	13.	
1. Архангельская.	1116	1036	2152	389	373	922	782	1704	399	359	498	169	
2. Кемскій	655	642	1297	63	65	315	283	598	50	48	318	29	
3. Кольскій	161	160	321	19	15	89	80	169	6	5	88	8	
4. Мезенскій	563	555	1118	40	49	376	334	710	34	39	213	10	
5. Онежскій	811	779	1590	65	52	496	508	1004	32	30	343	14	
6. Печорскій	714	731	1445	—	—	660	705	1365	—	—	294	—	
7. Пинежскій	603	568	1171	8	11	467	462	929	9	15	195	5	
8. Холмогорскій	796	760	1556	16	16	538	520	1058	12	15	377	10	
9. Шенкурскій	1537	1428	2965	7	8	1125	1104	2229	8	10	717	4	
Итого	6956	6659	13615	607	589	4988	4778	9766	550	521	3043	249	
2. Астрах.	5648	5221	10869	2621	2476	3995	3308	7303	2260	1825	1988	1063	
1. Астраханскій	2179	2215	4394	92	102	1400	1364	2764	69	69	747	28	
2. Енотаевскій	1119	1062	2181	275	232	624	546	1170	108	86	420	101	
3. Красноярскаскій	5755	5402	11157	146	142	4056	3751	7807	84	60	1754	49	
4. Царевскій	3139	3064	6203	154	164	2142	1851	3993	102	75	1135	68	
5. Черноярскій	17840	16964	34804	3288	3116	12217	10820	23037	2623	2115	6044	1309	
Итого	17840	16964	34804	3288	3116	12217	10820	23037	2623	2115	6044	1309	
3. Бессарабская.	6408	5940	12348	1955	1648	4864	4246	9110	1686	1454	2485	826	
1. Кишиневскій	6831	6505	13336	341	323	4033	3786	7819	276	198	2148	140	
2. Аккерманскій	4371	4215	8586	522	483	2932	2859	5791	307	245	1458	196	
3. Бендерскій	3512	3202	6714	361	240	1737	1741	3478	158	129	1389	198	
4. Въледскій	5399	5069	10468	1463	1316	3283	2976	6259	936	734	1952	595	
5. Измаильскій	5222	4749	9971	250	178	3369	3080	6449	158	115	1935	113	
6. Оргѣвскій	4209	3748	7957	268	225	2438	2180	4618	141	109	1533	107	
7. Сорокскій	4639	4040	8679	409	325	3896	3593	7489	336	248	1656	172	
8. Хотинскій	40591	37468	78059	5569	4738	26552	24461	51013	3998	3232	14556	2347	
Итого	40591	37468	78059	5569	4738	26552	24461	51013	3998	3232	14556	2347	
4. Виленская.	6838	6043	12881	2567	2116	4629	4137	8766	2089	2005	2919	1193	
1. Виленскій	4700	4499	9199	115	91	2342	2065	4407	37	34	1541	46	
2. Вилейскій	4071	3758	7829	225	199	2190	2036	4226	120	93	1390	83	
3. Дисненскій	4504	4189	8693	194	104	2309	2104	4413	117	100	1680	54	
4. Лидскій	5256	4898	10154	129	88	2474	2233	4707	83	62	1828	35	
5. Ошмянскій	3601	3325	6926	112	112	2238	2013	4251	102	97	1281	46	
6. Свенцянкскій	4356	4050	8406	60	51	2740	2631	5371	47	38	1795	46	
7. Троцкскій	33326	30762	64088	3402	2761	18922	17219	36141	2595	2429	12434	1503	
Итого	33326	30762	64088	3402	2761	18922	17219	36141	2595	2429	12434	1503	
5. Витебская.	3483	3306	6789	1067	833	2002	1877	3879	628	528	1273	486	
1. Витебскій	2717	2484	5201	291	256	1861	1795	3656	192	178	782	104	
2. Велижскій	2528	2302	4830	89	66	1476	1324	2800	43	49	716	45	
3. Городокскій	3955	3726	7681	1154	1100	2304	2016	4320	728	639	1428	449	
4. Двинскій	2117	2035	4152	89	63	1408	1271	2679	47	35	623	39	
5. Дриссенскій	3599	3331	6930	117	86	2016	1886	3902	65	48	1129	32	
6. Лепельскій	2645	2447	5092	72	65	1469	1386	2855	35	36	779	23	
7. Люцинскій	2345	2331	4676	186	145	1592	1469	3061	114	118	685	64	
8. Невельскій	3124	2835	5959	432	329	1746	1577	3323	299	253	1002	176	
9. Полоцкскій	2253	1945	4198	245	196	1500	1454	2954	115	105	681	59	
10. Рѣжницкскій	2093	1982	4075	108	74	1247	1182	2429	58	44	584	25	
11. Себежскій	30859	28724	59583	3850	3213	18621	17237	35858	2324	2033	9682	1502	
Итого	30859	28724	59583	3850	3213	18621	17237	35858	2324	2033	9682	1502	
6. Владим.	3618	3445	7063	467	436	2883	2681	5564	528	432	1261	200	
1. Владимірскаскій	2749	2711	5460	134	143	2151	2121	4272	121	102	811	44	
2. Александровскій	2339	2176	4515	128	152	1860	1819	3679	125	139	778	52	
3. Вязниковскій	2405	2205	4610	79	65	1738	1822	3560	68	57	970	18	
4. Гороховецкскій	3035	2967	6002	345	337	2291	2221	4512	248	259	1049	99	
5. Ковровскій	3035	2967	6002	345	337	2291	2221	4512	248	259	1049	99	

ГУБЕРНИИ и УѢЗДЫ. Gouvernements et districts.		РОДИВШИЕСЯ. Naissances.					УМЕРШИЕ. Décès.					БРАКИ. Mariages.		
		ВСЕГО. en général.			Въ городахъ dans les villes.		ВСЕГО. en général.			Въ городахъ dans les villes.		ВСЕГО. en général.	Въ городахъ. dans les villes.	
		малыч. garçons.	дѣвочки. filles.	об. пола. total.	малыч. garçons.	дѣвочки. filles.	муж. п. mascul.	жен. пол. feminin.	об. пола. total.	муж. п. mascul.	жен. пол. feminin.			
1.	2.	3.	4.	5.	6.	7.	8.	9.	10.	11.	12.	13.		
6. Владимирская.	6. Меленковский	4062	3893	7955	249	234	2718	2674	5392	229	190	1371	73	
	7. Муромский	3592	3347	6939	228	200	2646	2629	5275	171	162	1233	93	
	8. Переяславский	2577	2452	5029	315	308	2072	2015	4087	286	252	759	99	
	9. Покровский	4475	4237	8712	241	230	3534	3322	6856	266	191	1398	88	
	10. Судогодский	2978	2952	5930	60	76	2112	2014	4126	63	67	955	17	
	11. Суздальский	3167	3046	6213	128	101	2297	2295	4592	112	104	1014	41	
	12. Шуйский	3797	3683	7480	1913	1833	3102	2960	6062	1604	1394	1166	506	
	13. Юрьевский	2686	2675	5361	160	160	2066	2146	4212	140	157	742	48	
	Итого	41480	39789	81269	4447	4275	31470	30719	62189	3961	3506	13517	1378	
	7. Вологодская.	1. Вологодский	3383	3379	6762	459	434	2709	2606	5315	400	360	1121	175
		2. Вельский	2030	1977	4007	132	140	1431	1493	2924	105	113	783	47
		3. Грязовецкий	2429	2317	4746	42	42	2196	2083	4279	37	31	717	12
		4. Кадниковский	4097	3971	8068	69	56	3249	3191	6440	57	54	1434	23
5. Никольский		5183	4867	10050	45	37	3670	3473	7143	21	23	2042	14	
6. Солвычегодский		2771	2691	5462	36	27	1738	1750	3488	19	15	1044	11	
7. Тотемский		3540	3390	6930	34	48	2773	2601	5374	39	20	1237	23	
8. Устьесольский		2412	2248	4660	91	88	1479	1359	2838	73	57	932	21	
9. Устюжский		3494	3327	6821	235	226	2560	2362	4922	213	188	1244	91	
10. Яренский		1030	1049	2079	17	13	733	709	1442	15	10	425	5	
Итого	30369	29216	59585	1160	1111	22538	21627	44165	979	871	10979	422		
8. Волынская.	1. Житомирский	9869	9235	19104	1182	1059	4840	4476	9316	708	621	3661	528	
	2. Владимирволинский	6184	5507	11691	212	117	3670	3239	6909	134	112	2285	74	
	3. Дубенский	4762	4415	9177	216	152	2820	2516	5336	104	98	1769	78	
	4. Заславский	5337	4957	10294	235	180	3052	2661	5713	128	116	2077	104	
	5. Ковельский	5019	4541	9560	290	235	3098	2918	6016	194	163	1646	119	
	6. Кременецкий	5339	5007	10346	360	277	2644	2480	5124	171	176	2002	148	
	7. Луцкий	6165	5532	11697	297	207	3336	3030	6366	153	145	2037	85	
	8. Новоградволинский	8580	8096	16676	304	253	4443	4029	8472	215	180	3338	147	
	9. Овручский	5475	5032	10507	113	71	2314	2175	4489	47	41	1814	30	
	10. Острожский	4298	3967	8265	254	186	2401	2148	4549	164	141	1563	115	
	11. Ровенский	6792	6372	13164	395	387	3582	3174	6756	220	181	2768	180	
	12. Староконстантиновск.	4598	4459	9057	371	317	2856	2541	5397	221	147	1996	157	
Итого	72418	67120	139538	4229	3441	39056	35387	74443	2459	2121	27006	1765		
9. Воронежская.	1. Воронежский	7734	7309	15043	1253	1280	6141	5764	11905	1095	984	2548	509	
	2. Бирюченский	6178	5958	12136	60	45	5137	4923	10060	45	27	1893	22	
	3. Бобровский	8570	8206	16776	39	65	6786	6532	13318	55	51	2670	19	
	4. Богучарский	9565	9237	18802	57	46	6280	6008	12288	23	26	2806	8	
	5. Валуйский	5746	5552	11298	48	52	3965	3549	7514	59	42	1736	21	
	6. Задонский	3722	3538	7260	139	114	2360	2339	4699	130	115	1167	36	
	7. Землянский	6464	6187	12651	51	29	4459	4222	8681	41	35	2014	12	
	8. Коротоякский	4644	4507	9151	13	19	3467	3397	6864	20	18	1647	13	
	9. Нижнедѣвизский	5512	5344	10856	32	36	4427	4266	8693	35	20	1739	5	
	10. Новохоперский	5995	5650	11645	181	180	4171	4242	8413	134	153	1686	55	
	11. Острогожский	8516	8012	16528	258	279	6528	6156	12684	289	285	2732	110	
	12. Павловский	5033	4749	9782	144	113	2886	2886	5772	75	90	1562	38	
Итого	77679	74299	151978	2275	2258	56607	54284	110891	2001	1846	24200	848		
10. Вятск.	1. Вятский	5371	5137	10508	393	394	4496	4285	8781	376	321	2065	135	
	2. Глазовский	10281	9861	20142	28	18	7473	7553	15026	17	19	3719	10	
	3. Елабужский	6636	6398	13034	194	167	4750	4811	9561	214	188	2381	67	
	4. Котельнический	6854	6485	13339	43	34	5103	4996	10099	47	32	2598	18	

ГУБЕРНИИ и УѢЗДЫ. Gouvernements et districts.		РОДИВШИЕСЯ. Naissances.						УМЕРШИЕ. Décès.					БРАКИ. Mariages.	
		ВСЕГО. en général.				Въ городахъ dans les villes.		ВСЕГО. en général.			Въ городахъ dans les villes.		ВСЕГО. en général.	Въ городахъ, dans les villes.
		мальч. garçons.	дѣвочки. filles.	об. пола. total.	мальч. garçons.	дѣвочки. filles.	муж. п. mascul.	жен. пол. feminiu	об. пола. total.	муж. п. mascul.	жен. пол. feminiu.			
1.	2.	3.	4.	5.	6.	7.	8.	9.	10.	11.	12.	13.		
10. Вятская.	5. Малмыжскій	7632	7344	14976	43	45	5332	5358	10690	32	26	2781	18	
	6. Нолинскій	5507	5182	10689	65	54	4731	4622	9353	66	61	1819	21	
	7. Орловскій	5728	5404	11132	27	24	4025	3938	7963	24	21	2015	23	
	8. Сарапульскій	11881	11461	23342	381	371	10158	9909	20067	372	376	4175	147	
	9. Слободскій	6063	5717	11780	156	122	4680	4447	9127	107	113	2254	51	
	10. Уржумскій	8262	7956	16218	52	57	6570	6641	13211	57	72	2871	25	
	11. Яранскій	10350	10030	20380	72	76	8263	8003	16266	62	63	3509	15	
	Итого	84565	80975	165540	1454	1362	65581	64563	130144	1374	1292	30187	530	
11. Гродненская.	1. Гродненскій	4268	3771	8039	747	488	2605	2468	5073	412	368	1585	275	
	2. Брестскій	4830	4370	9200	747	647	2917	2754	5671	615	522	1863	379	
	3. Бѣлостокскій	4015	3534	7549	1434	1061	1973	2020	3993	684	639	1447	514	
	4. Бѣльскій	3667	3212	6879	364	304	2105	2145	4250	204	186	1410	154	
	5. Волковыскій	3532	3225	6757	163	133	1995	1936	3931	109	68	1204	30	
	6. Кобринскій	4442	4061	8503	243	105	3165	2782	5947	146	97	1733	98	
	7. Пружанскій	3800	3546	7346	164	107	2609	2448	5057	93	72	1152	61	
	8. Слонимскій	5400	4914	10314	283	198	3161	2917	6078	182	138	1786	108	
	9. Сокольскій	2209	2057	4266	422	300	1232	1274	2506	183	178	804	129	
	Итого	36163	32690	68853	4567	3343	21762	20744	42506	2628	2268	12984	1748	
12. Донскаго в. обл.	1. Черкасскій	7022	7045	14067	2172	2147	3987	3406	7393	1284	997	1808	602	
	2. Донецкій	14307	14141	28448	—	—	9092	8499	17591	—	—	4088	—	
	3. Донской 1-й	7622	7503	15125	—	—	4417	4130	8547	—	—	2179	—	
	4. Донской 2-й	5297	5185	10482	—	—	3410	3132	6542	—	—	1782	—	
	5. Ростовскій	9983	9346	19329	4041	3768	5672	4716	10388	2535	1900	3287	1573	
	6. Сальскій	1584	1527	3111	—	—	1063	1052	2115	—	—	462	—	
	7. Таганрогскій	11538	11075	22613	1155	1067	8198	7435	15633	838	665	3585	511	
	8. Усть-Медвѣдицкій	5823	5589	11412	—	—	4078	3762	7840	—	—	1708	—	
	9. Хоперскій	6256	5861	12117	—	—	4339	4176	8515	—	—	1668	—	
	Итого	69432	67272	136704	7368	6982	44256	40308	84564	4657	3562	20567	2686	
13. Екатериносла.	1. Екатеринославскій	9387	9077	18464	2435	2410	5007	4406	9413	1610	1368	3190	1021	
	2. Александровскій	8194	7663	15857	478	450	3309	2987	6296	281	177	2495	139	
	3. Вахмутскій	9869	9568	19437	573	599	4651	3930	8581	332	286	2925	222	
	4. Верхнедѣпровскій	5963	5801	11764	122	147	2749	2521	5270	92	58	1865	38	
	5. Мариупольскій	7885	7697	15582	730	697	3563	3197	6760	420	293	2383	265	
	6. Новомосковскій	7753	7399	15152	345	315	3595	3385	6980	188	149	2622	126	
	7. Павлоградскій	7731	7506	15237	543	469	3808	3571	7379	319	270	2403	196	
	8. Славяносербскій	5418	5154	10572	621	624	2759	2316	5075	345	297	1620	219	
	Итого	62200	59865	122065	5347	5711	29441	26313	55754	3587	2898	19503	2226	
14. Казанская.	1. Казанскій	8473	8066	16539	2419	2269	5628	5257	10885	2246	2016	3828	1188	
	2. Козьмодемьянскій	2465	2313	4778	156	140	1663	1564	3227	132	105	914	60	
	3. Лаишевскій	4942	4633	9575	89	74	3090	3006	6096	94	70	1934	24	
	4. Мамадышскій	4832	4577	9409	61	53	2693	2633	5326	120	90	2134	31	
	5. Свияжскій	3546	3511	7057	43	51	2502	2506	5008	45	55	1344	14	
	6. Спасскій	5277	4990	10267	74	55	3281	3178	6459	46	36	1901	12	
	7. Тетюшскій	5135	4949	10084	107	116	3026	3002	6028	72	68	1997	60	
	8. Царевokokшайскій	3038	2979	6017	12	10	1852	1787	3639	22	26	1162	5	
	9. Цивильскій	4348	3932	8280	47	43	2903	2963	5866	29	37	1592	12	
	10. Чебоксарскій	3265	3091	6356	227	183	2018	1989	4007	128	143	1206	91	
	11. Чистопольскій	8364	8160	16524	412	423	5518	5470	10988	364	337	3388	190	
	12. Янскій	3907	3652	7559	60	57	2768	2719	5487	44	21	1447	20	
	Итого	57592	54853	112445	3707	3474	36942	36074	73016	3342	3004	22847	1707	

ГУБЕРНИИ и УЪЗДЫ. Gouvernements et districts.	РОДИВШИЕСЯ. Naissances.						УМЕРШИЕ. Décès.					БРАКИ. Mariages.	
	ВСЕГО. en général.			Въ городахъ dans les villes.			ВСЕГО. en général.			Въ городахъ dans les villes.		ВСЕГО. en général.	Въ городахъ. dans les villes.
	малыч. garçons.	дѣвочки. filles.	об. пола. total.	малыч. garçons.	дѣвочки. filles.	муж. п. mascul.	жен. пол. feminin.	об. пола. total.	муж. п. mascul.	жен. пол. feminin.			
	1.	2.	3.	4.	5.	6.	7.	8.	9.	10.	11.	12.	13.
15. Калужская.	1. Калужскій	2762	2641	5403	845	796	1934	1819	3753	676	609	975	285
	2. Боровскій	1590	1614	3204	105	210	1287	1366	2653	131	159	464	38
	3. Жиздринскій	7386	7136	14522	279	279	5470	5095	10565	210	214	2570	75
	4. Козельскій	3377	3267	6644	113	117	2620	2368	4988	114	83	1206	39
	5. Лихвинскій	2763	2646	5409	57	48	1805	1765	3570	58	41	910	19
	6. Малоярославецкій	1155	1181	2336	42	31	1116	1109	2225	50	39	418	6
	7. Медыньскій	3437	3299	6736	109	99	2694	2656	5350	104	80	922	25
	8. Мещовскій	2552	2317	4869	50	51	1773	1824	3597	37	42	780	17
	9. Мосальскій	4528	4194	8722	67	52	3305	3030	6335	64	43	1423	24
	10. Перемышльскій	1669	1601	3270	36	22	1232	1230	2462	28	30	470	8
	11. Тарусскій	1582	1465	3047	34	22	1364	1325	2689	43	43	614	11
	Итого	32801	31361	64162	1737	1727	24600	23587	48187	1515	1383	10752	547
16. Киевская.	1. Киевскій	11963	11149	23112	4286	3920	8470	7501	15971	3495	2882	4080	1536
	2. Бердичевскій	6983	6500	13483	1143	1038	4354	3891	8245	687	595	2629	480
	3. Васильковскій	8255	7731	15986	460	433	5482	5115	10597	312	242	2775	160
	4. Звенигородскій	6820	6757	13577	323	358	4255	3935	8190	183	175	2354	136
	5. Каневскій	6866	6454	13320	243	193	3937	3614	7551	113	67	2431	89
	6. Липовецкій	5197	4919	10116	316	319	3541	3280	6821	166	168	2125	140
	7. Радомысльскій	7927	7287	15214	330	274	3895	3447	7342	154	100	2822	117
	8. Сѣвирскій	6246	5894	12140	389	322	4014	3748	7762	217	169	2342	185
	9. Таращанскій	6339	5852	12191	277	234	4403	4131	8534	182	143	2274	100
	10. Уманскій	8314	7863	16177	676	532	5563	5129	10692	515	482	3249	291
	11. Черкасскій	8061	7580	15641	601	619	4537	4199	8736	341	347	2334	229
	12. Чигиринскій	5958	5658	11616	260	251	3227	2860	6087	119	101	1709	60
	Итого	88929	83644	172573	9304	8493	55678	50850	106528	6484	5471	31124	3523
17. Ковенская.	1. Ковенскій	4083	3766	7849	933	852	2554	2330	4884	705	609	1640	445
	2. Вилькомирскій	4146	3940	8086	230	185	2637	2473	5110	149	128	1626	87
	3. Ново-Александровск.	3782	3479	7261	207	189	2191	2038	4229	159	126	1414	88
	4. Поневѣжскій	3581	3557	7138	199	160	2187	2041	4228	178	136	1452	80
	5. Россіенскій	3938	3812	7750	92	92	2564	2545	5109	119	110	1457	65
	6. Тельшевскій	3655	3502	7157	109	80	2128	2072	4200	81	66	1407	36
	7. Шавельскій	4155	3902	8057	330	301	2522	2397	4919	218	214	1706	122
	Итого	27340	25958	53298	2100	1859	16783	15896	32679	1609	1389	10702	923
18. Костромская.	1. Костромскій	4250	4032	8282	748	742	3147	3123	6270	719	739	1296	247
	2. Буйскій	1709	1677	3386	44	50	1262	1278	2540	35	28	498	11
	3. Варнавинскій	2783	2654	5437	23	27	1788	1744	3532	18	15	856	9
	4. Ветлужскій	3530	3345	6875	105	92	2193	2099	4292	70	66	1043	28
	5. Галичскій	2407	2282	4689	126	105	1452	1515	2967	77	70	788	32
	6. Кинешемскій	3666	3344	7010	136	140	2668	2558	5226	91	87	1060	30
	7. Кологривскій	2831	2701	5532	91	66	1541	1468	3009	51	51	886	32
	8. Макарьевскій	3612	3492	7104	204	196	2512	2428	4940	139	131	1165	62
	9. Нерехотскій	4151	4014	8165	83	93	3553	3450	7003	106	111	1186	30
	10. Солигаличскій	1434	1314	2748	47	46	900	861	1761	34	23	494	23
	11. Чухломскій	1201	1197	2398	27	31	803	871	1674	30	29	471	15
	12. Юрьевоцкій	3324	3314	6638	188	191	2712	2640	5352	158	135	1164	65
	Итого	34898	33366	68264	1822	1779	24531	24035	48566	1528	1485	10907	584
19. Курлянд.	1. Добленскій	1351	1271	2622	409	356	1013	846	1859	370	325	759	251
	2. Баускій	651	594	1245	81	86	496	432	928	69	54	391	24
	3. Виндавскій	646	676	1322	136	138	446	412	858	93	93	357	74
	4. Газенпотскій	852	804	1656	56	52	432	399	831	32	26	431	19
	5. Гольдингенскій	884	882	1766	131	123	549	483	1032	98	77	468	73
	6. Гробинскій	1901	1787	3688	1147	1081	1172	1076	2248	701	639	933	548
	7. Илукстскій	1170	1135	2305	—	—	649	650	1299	—	—	451	—

ГУБЕРНИИ и УѢЗДЫ. Gouvernements et districts.	РОДИВШИЕСЯ. Naissances.						УМЕРШИЕ. Décès.					БРАКИ. Mariages.	
	ВСЕГО. en général.				Въ городахъ dans les villes.		ВСЕГО. en général.			Въ городахъ dans les villes.		ВСЕГО. en général.	Въ городахъ. dans les villes.
	мальч. garçons.	дѣвочки. filles.	об. пола. total.	мальч. garçons.	дѣвочки. filles.	муж. п. mascul.	жен. пол. feminin.	об. пола. total.	муж. п. mascul.	жен. пол. feminin.			
	1.	2.	3.	4.	5.	6.	7.	8.	9.	10.	11.	12.	13.
8. Тальсенскій	776	770	1546	—	—	464	471	935	—	—	443	—	
9. Тувкумскій	628	645	1273	100	97	407	373	780	59	54	318	42	
10. Фридрихштадтскій	830	777	1607	134	136	531	514	1045	85	81	470	84	
Итого	9689	9341	19030	2194	2069	6159	5656	11815	1507	1349	5021	1115	
20. Курская.	1. Курскій	6137	6000	12137	1811	1784	4782	4446	9228	1549	1472	1973	674
2. Бѣлгородскій	4867	4460	9327	267	260	3140	2906	6046	238	228	1566	121	
3. Грайворонскій	4770	4423	9193	366	319	2844	2637	5481	237	220	1410	111	
4. Дмитриевскій	3756	3525	7281	97	98	2520	2388	4908	86	81	1207	30	
5. Корочанскій	4451	4245	8696	153	150	2771	2610	5381	119	123	1569	41	
6. Львовскій	3404	3176	6580	69	71	2307	2245	4552	62	48	965	22	
7. Новооскольскій	4100	4027	8127	242	226	3606	3296	6902	179	163	1401	63	
8. Обоянскій	4833	4647	9480	268	236	3078	2934	6012	223	186	1564	84	
9. Путявлескій	4428	4298	8726	473	454	2735	2581	5316	286	264	1427	150	
10. Рыльскій	4484	4129	8613	305	207	2588	2508	5096	223	184	1382	104	
11. Старооскольскій	4091	3755	7846	183	157	2994	2919	5913	174	137	1380	56	
12. Суджанскій	3985	3707	7692	489	436	2465	2264	4729	324	292	1329	125	
13. Тимскій	3721	3732	7453	170	169	2483	2256	4739	128	96	1244	49	
14. Фатежскій	3186	3070	6256	145	143	2042	1956	3998	110	100	1052	37	
15. Щигровскій	4261	3996	8257	307	275	2819	2777	5596	203	224	1321	83	
Итого	64474	61190	125664	5345	4985	43174	40723	83897	4141	3818	20790	1750	
21. Лифляндская.	1. Рязскій	5638	5417	11055	3695	3626	4815	4320	9135	3495	3098	3179	2300
2. Валкскій	1898	1836	3734	174	167	1081	1078	2159	105	95	827	71	
3. Венденскій	1545	1517	3062	55	45	1024	957	1981	47	30	882	30	
4. Веррскій	1641	1560	3201	86	70	885	915	1800	45	49	723	43	
5. Вольмарскій	1672	1683	3355	64	59	1059	988	2047	104	69	795	46	
6. Перновскій	1429	1300	2729	159	149	858	822	1680	129	118	701	74	
7. Феллинскій	1298	1288	2586	47	54	910	950	1860	32	22	707	20	
8. Эзельскій	890	868	1758	87	79	822	905	1727	82	75	430	42	
9. Юрьевскій	2934	2726	5660	570	494	2032	1875	3907	504	428	1414	349	
Итого	18945	18195	37140	4937	4743	13486	12810	26296	4543	3984	9653	2975	
22. Минская.	1. Минскій	5479	5070	10549	1512	1264	2913	2487	5400	928	702	2095	671
2. Бобруйскій	6139	5315	11454	770	482	3518	2979	6497	471	262	1833	296	
3. Борисовскій	5521	5294	10815	363	264	2740	2476	5216	194	159	1792	140	
4. Игуменскій	5700	5346	11046	110	101	2765	2679	5444	51	56	1931	39	
5. Мозырскій	4691	4255	8946	224	161	3021	2602	5623	177	124	1528	81	
6. Новогрудскій	5544	5008	10552	160	62	3165	2850	6015	94	57	1900	51	
7. Пинскій	5732	5262	10994	689	544	4470	4136	8606	415	364	2000	282	
8. Рѣчицкій	5584	5164	10748	211	165	3176	2966	6142	73	59	1658	68	
9. Слуцкій	5881	5248	11129	449	294	3376	2879	6255	322	244	2064	194	
Итого	50271	45962	96233	4488	3337	29144	26054	55198	2725	2027	16801	1322	
23. Могилевская.	1. Могилевскій	3480	3195	6675	758	697	1839	1697	3536	451	446	1215	306
2. Быховскій	2738	2555	5293	105	67	1632	1516	3148	47	24	764	44	
3. Гомельскій	5720	5255	10975	728	626	3660	3258	6918	548	423	1764	292	
4. Горецкій	2910	2745	5655	203	165	1749	1490	3239	122	77	932	61	
5. Климовичскій	3554	3261	6815	98	87	2217	1978	4195	75	70	1012	33	
6. Мстиславльскій	2372	2242	4614	154	109	1838	1728	3566	127	103	734	47	
7. Оршанскій	4193	3826	8019	284	232	2469	2155	4624	138	123	1486	105	
8. Рогачевскій	5615	5260	10875	149	142	3012	2710	5722	91	87	1523	53	
9. Сѣнинскій	3801	3537	7338	64	31	2128	1979	4107	48	28	1042	16	
10. Чаусскій	1868	1769	3637	46	48	1274	1229	2503	34	33	572	4	
11. Чериковскій	3578	3249	6827	115	99	2315	2075	4393	65	55	1028	33	
Итого	39829	36894	76723	2704	2303	24136	21815	45951	1746	1474	12072	994	
1. Московскій	22135	20896	43031	16745	15728	20000	17091	37091	15976	13295	7010	5415	
2. Богородскій	5396	5293	10689	469	458	4081	3698	7779	362	398	1762	167	

ГУБЕРНИИ и УѢЗДЫ. Gouvernements et districts.	РОДИВШИЕСЯ. Naissances.						УМЕРШИЕ. Décés.					БРАКИ. Mariages.	
	ВСЕГО. en général.			Въ городахъ dans les villes.			ВСЕГО. en général.			Въ городахъ dans les villes.		ВСЕГО. en général.	Въ городахъ. dans les villes.
	мальч. garçons.	дѣвочки. filles.	об. пола. total.	мальч. garçons.	дѣвочки. filles.	total.	муж. п. mascul.	жен. пол. feminin.	об. пола. total.	муж. п. mascul.	жен. пол. feminin.		
1.	2.	3.	4.	5.	6.	7.	8.	9.	10.	11.	12.	13.	
24. Московская.	3. Бронницкій	3566	3394	6960	93	63	2781	2420	5201	87	58	1251	17
	4. Верейскій	1593	1469	3062	78	70	1282	1163	2445	66	69	512	20
	5. Волоколамскій	2182	2023	4205	48	41	1721	1670	3391	32	32	657	11
	6. Дмитровскій	3339	3087	6426	346	303	2882	2615	5497	323	284	1115	115
	7. Звенигородскій	2471	2437	4908	111	99	1992	1768	3760	92	92	788	11
	8. Клинскій	3228	3162	6390	106	105	2553	2404	4957	77	56	953	27
	9. Коломенскій	2668	2616	5284	323	325	1959	1957	3916	266	246	890	106
	10. Можайскій	1573	1515	3088	58	62	1386	1278	2664	55	57	525	29
	11. Подольскій	2406	2217	4623	89	77	1765	1571	3336	87	51	809	24
	12. Рузскій	1677	1607	3284	65	42	1591	1503	3094	53	31	580	27
	13. Серпуховскій	2645	2637	5282	444	434	2099	1981	4080	429	381	950	155
	Итого	54879	52353	107232	18975	17807	46092	41119	87211	17905	15050	17802	6124
25. Нижегородская.	1. Нижегородскій	5736	5452	11188	1755	1598	4687	4245	8932	1787	1423	2000	576
	2. Ардаговскій	4420	4326	8746	71	81	3231	3041	6272	50	50	1293	15
	3. Арзамасскій	4312	4248	8560	172	181	3291	3293	6584	203	208	1341	57
	4. Балахнинскій	3433	3255	6688	85	89	2781	2554	5335	85	64	1147	34
	5. Васильскій	3587	3387	6974	67	55	2474	2307	4781	67	33	1342	22
	6. Горбатовскій	3562	3345	6907	48	43	2588	2520	5108	38	42	1207	12
	7. Княгининскій	3380	3329	6709	31	27	2789	2574	5363	27	20	1059	7
	8. Лукояновскій	5910	5471	11381	88	82	3957	3834	7791	72	68	1868	22
	9. Маварьевскій	3047	2885	5932	35	24	1964	1927	3891	36	33	1106	9
	10. Семеновскій	2866	2671	5537	55	69	1899	1854	3753	56	62	898	26
	11. Сергачскій	4523	4304	8827	117	116	3168	3166	6334	74	82	1755	40
	Итого	44776	42673	87449	2524	2365	32829	31315	64144	2495	2085	15016	820
26. Новгородская.	1. Новгородскій	3610	3405	7015	387	324	2888	2564	5452	338	320	1069	124
	2. Боровичскій	3292	3091	6383	135	138	2628	2314	4942	166	140	1029	54
	3. Бѣлозерскій	1974	1990	3964	131	108	1114	1036	2150	78	80	773	49
	4. Валдайскій	2060	1960	4020	55	55	1706	1446	3152	88	55	592	15
	5. Демянскій	2037	1955	3992	29	22	1452	1281	2733	18	23	532	4
	6. Кирьяловскій	2886	2852	5738	87	92	1953	1893	3846	75	73	1096	27
	7. Крестецкій	2288	2221	4509	187	171	1872	1657	3529	135	116	615	49
	8. Старорусскій	3784	3513	7297	195	181	2985	2752	5737	164	155	1034	50
	9. Тихвинскій	2245	2172	4417	169	138	1599	1438	3037	154	137	803	58
	10. Устюженскій	2376	2374	4750	85	60	1655	1581	3236	50	64	779	24
	11. Череповецкій	3632	3667	7299	87	103	2598	2253	4851	74	57	1167	24
	Итого	30184	29200	59384	1547	1392	22450	20215	42665	1340	1220	9439	478
27. Олопецкая.	1. Петрозаводскій	1905	1696	3601	262	216	1554	1414	2968	238	158	784	117
	2. Вытегорскій	1339	1237	2576	85	93	907	842	1749	101	86	521	36
	3. Каргопольскій	1774	1746	3520	45	44	1381	1387	2768	43	45	772	18
	4. Лодейнополюскій	1040	1080	2120	24	23	786	723	1509	17	22	405	7
	5. Олопецкій	1009	909	1918	31	12	707	599	1306	28	14	353	4
	6. Повѣнецкій	608	569	1177	33	32	414	406	820	39	33	269	5
	7. Пудожскій	825	784	1609	24	20	722	651	1373	25	26	359	17
	Итого	8500	8021	16521	504	440	6471	6022	12493	491	384	3463	204
28. Оренбург.	1. Оренбургскій	16553	15948	32501	2112	1987	10785	9844	20629	1538	1363	5890	897
	2. Верхнеуральскій	6469	6343	12812	404	419	3571	3349	6920	222	201	2007	166
	3. Орскій	5746	5548	11294	378	444	3070	2755	5825	242	193	1989	171
	4. Троицкій	5585	5510	11095	620	620	4502	4092	8594	681	582	1973	281
	5. Челябинскій	12344	11966	24310	733	713	9467	8896	18363	656	578	4129	232
	Итого	46697	45315	92012	4247	4133	31395	28936	60331	3339	2917	15988	1747

ГУБЕРНИИ и УЪЗДЫ. Gouvernements et districts.	РОДИВШИЕСЯ. Naissances.						УМЕРШИЕ. Décès.						БРАКИ. Mariages.	
	ВСЕГО. en général.			Въ городахъ dans les villes.			ВСЕГО. en général.			Въ городахъ dans les villes.			ВСЕГО. en général.	Въ городахъ. dans les villes.
	малыч. garçons.	дѣвочки. filles.	об. пола. total.	малыч. garçons.	дѣвочки. filles.	total.	муж. п. mascul.	жен. пол. feminin.	об. пола. total.	муж. п. mascul.	жен. пол. feminin.	total.		
1.	2.	3.	4.	5.	6.	7.	8.	9.	10.	11.	12.	13.		
29. Орловская.	1. Орловскій	5649	5446	11095	1244	1157	3760	3444	7204	918	825	1824	369	
	2. Болховскій	4013	3778	7791	394	322	2935	2767	5702	329	255	1412	150	
	3. Брянскій	5491	5227	10718	374	348	3537	3107	6644	334	297	1863	257	
	4. Дмитровскій	3025	3009	6034	100	94	1819	1758	3577	61	57	965	39	
	5. Елецкій	8635	8394	17029	751	676	5843	5518	11361	615	564	2700	191	
	6. Карачевскій	3878	3751	7629	216	225	2711	2524	5235	195	163	1287	68	
	7. Кромскій	3099	2831	5930	37	33	1825	1724	3549	35	32	1052	11	
	8. Ливенскій	8861	8471	17332	231	212	6338	6102	12440	190	148	2871	61	
	9. Малоархангельскій	4927	4672	9599	93	88	3416	3218	6634	88	85	1590	24	
	10. Мценскій	2960	2756	5716	176	170	2028	1847	3875	168	165	905	54	
	11. Сѣвскій	4519	4459	8978	125	118	2556	2393	4949	120	114	1409	39	
	12. Трубчевскій	3898	3537	7435	146	135	2216	2022	4238	120	97	1188	45	
	Итого	58955	56331	115286	3887	3578	38984	36424	75408	3173	2802	19066	1308	
30. Пензенская.	1. Пензенскій	4647	4612	9259	1181	1182	3537	3304	6841	1077	929	1584	390	
	2. Городищенскій	5011	4716	9727	164	147	3744	3488	7232	110	109	1683	55	
	3. Инсарскій	5444	5162	10606	205	197	3380	3345	6725	129	119	1908	74	
	4. Керенскій	2948	2874	5822	297	252	2111	2016	4127	218	196	1213	83	
	5. Краснослободскій	5106	4719	9825	411	403	3621	3342	6963	272	322	1585	124	
	6. Мокшанскій	3594	3516	7110	372	344	2362	2318	4680	239	228	1205	118	
	7. Наровчатскій	3600	3352	6952	103	119	2562	2416	4978	88	89	1333	30	
	8. Нижнеломовскій	4288	4095	8383	353	350	3052	3083	6135	232	252	1494	125	
	9. Саранскій	4067	3913	7980	284	277	2610	2442	5052	212	201	1434	135	
	10. Чембарскій	4763	4562	9325	178	179	3158	3046	6204	161	160	1673	63	
	Итого	43468	41521	84989	3548	3450	30137	28800	58937	2738	2605	15112	1197	
31. Пермская.	1. Пермскій	7822	7359	15181	981	908	6774	6004	12778	1019	772	2379	424	
	2. Верхотурскій	7039	6840	13879	417	335	6086	5613	11699	401	308	2694	131	
	3. Екатеринбургскій	11967	11257	23224	923	811	9073	8668	17741	796	741	4321	312	
	4. Ирбитскій	4528	4362	8890	121	128	4094	3977	8071	129	123	1477	68	
	5. Камышловскій	7670	7316	14986	98	74	5864	5788	11652	76	74	2783	37	
	6. Красноуфимскій	7294	7011	14305	78	92	5127	4941	10068	65	58	2453	15	
	7. Кунгурскій	4306	4062	8368	359	351	3634	3467	7101	371	354	1156	105	
	8. Осинскій	8921	8554	17475	108	82	7482	7068	14550	80	67	2837	29	
	9. Оханскій	7147	6694	13841	20	21	5915	5560	11475	26	23	1972	3	
	10. Соликамскій	6768	6481	13249	153	150	6075	5797	11872	122	107	1972	53	
	11. Чердынскій	3048	2945	5993	47	55	1976	1860	3836	74	72	925	22	
	12. Шадринскій	9561	9184	18745	356	320	6528	6559	13087	312	247	3378	135	
	Итого	86071	82065	168136	3661	3327	68628	63302	133930	3471	2946	28347	1334	
32. Подольская.	1. Каменецъ-Подольскій	5451	5291	10742	479	409	3724	3564	7288	376	308	2371	232	
	2. Балтскій	9617	9041	18658	560	490	5791	5463	11254	381	330	3750	252	
	3. Брацлавскій	5864	5347	11211	241	175	3675	3304	6979	129	100	2283	80	
	4. Винницкій	5659	5116	10775	432	316	3594	3222	6816	245	191	2370	184	
	5. Гайсинскій	5714	5440	11154	218	157	3659	3371	7030	122	86	2590	97	
	6. Лепишевскій	4234	3859	8093	227	216	2198	2065	4263	113	116	1672	87	
	7. Лытинскій	5224	4929	10153	582	548	2976	2835	5811	369	321	2019	255	
	8. Могилевскій	5522	5036	10558	760	637	3451	3116	6567	376	302	2347	279	
	9. Новоушицкій	5069	4680	9749	348	333	3546	3398	6944	229	205	2033	125	
	10. Ольгопольскій	6434	6208	12642	189	183	4085	3821	7906	123	96	2739	61	
	11. Проскуровскій	5192	4959	10151	385	315	3180	2930	6110	254	197	2183	179	
	12. Ямпольскій	5999	5520	11519	188	164	3975	3720	7695	115	79	2461	65	
	Итого	69979	65426	135405	4609	3943	43854	40809	84663	2832	2331	28318	1896	

ГУБЕРНИИ и УѢЗДЫ. Gouvernements et districts.	РОДИВШИЕСЯ. Naissances.						УМЕРШИЕ. Décès.					БРАКИ. Mariages.		
	ВСЕГО. en général.					Въ городахъ dans les villes.	ВСЕГО. en général.				Въ городахъ dans les villes.		ВСЕГО. en général.	Въ городахъ. dans les villes.
	мальч. garçons.	дѣвочки. filles.	об. пола. total.	мальч. garçons.	дѣвочки. filles.	муж. п. mascul.	жен. пол. feminin.	об. пола. total.	муж. п. mascul.	жен. пол. feminin.				
1.	2.	3.	4.	5.	6.	7.	8.	9.	10.	11.	12.	13.		
33. ПОЛТАВСКАЯ.	1. Полтавскій	4265	4088	8353	970	879	2489	2198	4687	708	537	1504	347	
	2. Гадячскій	3767	3600	7367	188	214	2290	2288	4578	101	107	1180	57	
	3. Зеньковский	3159	3122	6281	247	275	2154	2018	4172	199	199	1030	91	
	4. Золотоношскій	6197	5784	11981	205	216	3864	3324	7188	147	122	1818	72	
	5. Кобелякскій	5480	5141	10621	398	358	2730	2638	5368	206	164	2051	134	
	6. Константиноградскій	6781	6152	12933	153	145	3800	3559	7359	113	92	2310	47	
	7. Кременчугскій	5977	5857	11834	1743	1672	3034	2753	5787	996	875	2054	708	
	8. Лохвицкій	3564	3333	6897	194	176	2488	2228	4716	135	125	1157	49	
	9. Лубенскій	3616	3521	7137	207	179	2353	2242	4595	126	78	1082	70	
	10. Миргородскій	3664	3515	7179	313	312	2270	2122	4392	183	162	1267	91	
	11. Переяславскій	4887	4595	9482	318	300	2985	2785	5770	136	144	1621	105	
	12. Пирятинскій	4211	4132	8343	271	235	2786	2573	5359	150	169	1243	73	
	13. Прилукскій	4977	4786	9763	443	379	3088	2768	5856	172	121	1681	116	
	14. Роменскій	3654	3472	7126	547	509	1978	1883	3861	327	283	1286	187	
	15. Хорольскій	4448	4135	8583	280	301	2321	2094	4415	133	135	1321	95	
	Итого	68647	65233	133880	6477	6150	40630	37473	78103	3832	3313	22605	2242	
34. Псковская.	1. Псковскій	5182	4828	10010	659	638	4192	3679	7871	728	633	1540	210	
	2. Великолукскій	2888	2705	5593	111	102	2192	2121	4313	98	116	771	37	
	3. Новоржевскій	2601	2409	5010	26	27	1844	1677	3521	23	16	723	11	
	4. Опочецкій	3013	2747	5760	75	60	1912	1919	3831	69	71	814	28	
	5. Островскій	3994	3670	7664	100	81	2800	2461	5261	92	74	1067	41	
	6. Порховскій	3742	3739	7481	184	184	2804	2630	5434	189	150	1014	59	
	7. Торопецкій	2222	2068	4290	108	107	1597	1478	3075	90	91	719	43	
	8. Холмскій	2090	1996	4086	119	137	1435	1353	2788	88	96	602	30	
	Итого	25732	24162	49894	1382	1336	18776	17318	36094	1377	1247	7250	459	
35. Рязанская.	1. Рязанскій	5690	5356	11046	761	723	3938	3750	7688	786	665	2114	189	
	2. Данковскій	2929	2929	5858	254	233	1868	1739	3607	167	137	1021	82	
	3. Егорьевскій	4502	4260	8762	661	531	2812	2655	5467	346	297	1603	209	
	4. Зарайскій	3005	2981	5986	183	170	2039	1964	4003	141	136	1244	76	
	5. Касимовскій	4647	4334	8981	254	246	3288	3080	6368	231	175	1906	100	
	6. Михайловскій	4580	4293	8873	131	112	2656	2591	5247	116	97	1660	47	
	7. Пронскій	3044	3076	6120	186	214	1846	1661	3507	131	150	1256	83	
	8. Раненбургскій	4763	4395	9158	211	176	3279	3092	6371	200	178	1596	70	
	9. Рязскій	4185	4054	8239	174	170	3019	2736	5755	137	103	1481	73	
	10. Сапожковскій	4685	4312	8997	228	248	2810	2699	5509	204	216	1641	114	
	11. Скопинскій	5148	5086	10234	229	242	3551	3266	6817	204	184	1869	72	
	12. Спасскій	4245	4058	8303	113	106	2668	2639	5307	95	99	1660	32	
	Итого	51423	49134	100557	3385	3171	33774	31872	65646	2758	2437	19051	1147	
36. Самарская.	1. Самарскій	10538	10169	20707	2120	2050	7156	6512	13668	1960	1572	3601	823	
	2. Бугульминскій	8051	7808	15859	195	244	5891	5776	11667	159	168	3527	76	
	3. Бузурусланскій	13338	12506	25844	616	525	7559	7229	14788	514	466	4656	191	
	4. Бузулукскій	16406	15687	32093	351	334	11105	10504	21609	327	261	5784	150	
	5. Николаевскій	15583	14889	30472	349	306	10214	9274	19488	227	226	4601	108	
	6. Новоузенскій	12755	12264	25019	408	371	9045	8774	17819	369	375	3838	133	
	7. Ставропольскій	8625	8310	16935	235	225	5226	5153	10379	168	178	2959	66	
	Итого	85296	81633	166929	4274	4055	56196	53222	109418	3724	3246	28966	1547	
37. С.-Петербург.	1. С.-Петербургскій	19837	18887	38724	18713	17894	19786	15491	35277	18868	14739	7738	7253	
	2. Гдовскій	2737	2674	5411	110	99	2246	2148	4394	92	87	814	36	
	3. Лужскій	2098	1972	4070	132	129	1929	1670	3599	118	78	563	33	
	4. Новолодожскій	1755	1591	3346	79	79	1565	1395	2960	114	88	599	24	

ГУБЕРНИИ и УЪЗДЫ. Gouvernements et districts.	РОДИВШИЕСЯ. Naissances.						УМЕРШИЕ. Décès.					БРАКИ. Mariages.	
	ВСЕГО. en général.			Въ городахъ dans les villes.			ВСЕГО. en général.			Въ городахъ dans les villes.		ВСЕГО. en général.	Въ городахъ. dans les villes.
	мальч. garçons.	дѣвочки. filles.	об. пола. total.	мальч. garçons.	дѣвочки. filles.	total.	муж. п. mascul.	жен. пол. feminin.	об. пола. total.	муж. п. mascul.	жен. пол. feminin.		
1.	2.	3.	4.	5.	6.	7.	8.	9.	10.	11.	12.	13.	
37. С.-Петербург.	5. Петергофскій	1464	1454	2918	236	230	1147	1053	2200	210	191	452	94
	6. Царскосельскій	2778	2808	5586	722	672	2189	1999	4188	595	503	1097	341
	7. Шлиссельбургскій	1254	1217	2471	116	103	1207	1096	2303	179	127	536	38
	8. Ямбургскій	1647	1617	3264	559	546	1127	1132	2259	446	398	520	226
	9. Кроншт. воен. губ.	606	566	1172	606	566	543	308	851	543	303	262	262
	Итого	34176	32786	66962	21273	20318	31739	26292	58031	21165	16519	12531	8307
38. Саратовская.	1. Саратовскій	8973	8536	17509	3200	3051	7114	6584	13698	2652	2256	2491	1079
	2. Атгарскій	8485	7987	16472	282	236	5852	5732	11584	222	193	2712	55
	3. Балашовскій	9475	9105	18580	203	183	6002	5692	11694	185	131	2949	77
	4. Вольскій	5152	4936	10088	616	543	3577	3554	7131	407	410	1319	203
	5. Камышинскій	8912	8737	17649	470	471	6164	5935	12099	402	325	3202	173
	6. Кузнецкій	5121	4843	9964	657	612	3566	3463	7029	477	481	1709	170
	7. Петровскій	6345	6164	12509	658	539	5034	4986	10020	573	569	1943	193
	8. Сердобскій	6865	6479	13344	352	367	4967	4801	9768	243	237	2141	116
	9. Хвалынскій	5668	5274	10942	390	391	4607	4475	9082	292	265	1702	109
	10. Царицынскій	4660	4478	9138	2105	2015	3024	2778	5802	1335	1183	1315	579
	Итого	69656	66539	136195	8933	8408	49907	48000	97907	6788	6050	21433	2754
39. Симбирская.	1. Симбирскій	6034	5940	11974	907	908	4053	3935	7993	884	806	2016	360
	2. Алатырскій	4230	4002	8232	225	229	2559	2485	5044	103	106	1505	72
	3. Ардатовскій	5229	4985	10214	113	97	3613	3415	7028	105	96	1944	38
	4. Буинскій	5297	5040	10337	145	127	2658	2602	5260	98	85	1939	44
	5. Корсунскій	6283	5890	12173	110	94	4203	3895	8098	61	51	2117	44
	6. Курмышскій	4377	4137	8514	88	74	3187	3202	6389	45	49	1481	25
	7. Сенгилеевскій	4497	4228	8725	191	170	2912	2819	5731	147	102	1412	62
	8. Сызранскій	7103	6646	13749	858	837	5019	4539	9558	735	637	2241	278
	Итого	43050	40868	83918	2637	2536	28209	26892	55101	2178	1932	14655	923
40. Смоленская.	1. Смоленскій	3470	3385	6855	765	752	3148	2938	6086	723	646	1066	239
	2. Бѣльскій	4243	4047	8290	107	111	3491	3440	6931	107	101	1175	46
	3. Вяземскій	2779	2861	5640	264	276	2316	2300	4616	219	199	758	95
	4. Гжатскій	2749	2607	5356	88	76	2578	2405	4983	50	55	731	23
	5. Дорогобужскій	2911	2804	5715	126	130	2439	2159	4598	128	125	769	39
	6. Духовщинскій	3443	3442	6885	51	38	2837	2633	5470	50	34	997	10
	7. Ельнинскій	3691	3425	7116	31	34	2727	2643	5370	31	30	1129	7
	8. Краснинскій	2637	2433	5070	59	47	1934	1654	3588	37	39	752	11
	9. Порѣчскій	3730	3575	7305	98	102	2805	2537	5342	81	81	1166	33
	10. Рославльскій	4759	4680	9439	273	252	3194	2926	6120	262	229	1567	101
	11. Сычевскій	2702	2629	5331	58	70	2234	2171	4405	55	56	776	23
	12. Юхновскій	3482	3231	6713	29	29	2717	2446	5163	33	40	1071	15
	Итого	40596	39119	79715	1949	1917	32420	30252	62672	1776	1635	11957	642
41. Таврическая.	1. Симферопольскій	2939	2761	5700	1727	1609	1990	1933	3923	1347	1182	1159	622
	2. Бердянскій	7059	6485	13544	1002	854	3540	3400	694	422	394	2138	293
	3. Днѣпровскій	5268	5021	10289	322	286	2018	1831	3849	108	67	1611	83
	4. Евпаторійскій	849	829	1678	288	305	397	335	732	169	123	262	109
	5. Мелитопольскій	13765	12930	26695	572	522	5098	4519	9617	266	179	4061	169
	6. Перекопскій	1005	958	1963	108	108	491	391	882	74	70	436	45
	7. Ялтинскій	2136	1938	4074	251	235	1507	1343	2850	231	165	1084	132
	8. Феодосійскій	2075	1967	4042	473	463	1110	1080	2190	324	247	965	213
	9. Керчь-Еникольское гр.	1001	952	1953	1001	952	645	518	1163	645	518	368	368
	10. Севастопольское град.	979	924	1903	922	869	716	490	1206	697	473	375	356
	Итого	37076	34765	71841	6666	6208	17512	15340	33352	4283	3418	12459	2390


ГУБЕРНИИ и УЪЗДЫ. Gouvernements et districts.	РОДИВШИЕСЯ. Naissances.						УМЕРШИЕ. Décès.					БРАКИ. Mariages.	
	ВСЕГО. en général.			Въ городахъ dans les villes.			ВСЕГО. en général.			Въ городахъ dans les villes.		ВСЕГО. en général.	Въ городахъ. dans les villes.
	малч. garçons.	дѣвочки. filles.	об. пола. total.	малч. garçons.	дѣвочки. filles.	total.	муж. п. mascul.	жен. п. feminin.	об. пола. total.	муж. п. mascul.	жен. п. feminin.		
1.	2.	3.	4.	5.	6.	7.	8.	9.	10.	11.	12.	13.	
42. Тамбовская.	1. Тамбовскій	12050	11403	23453	1127	1020	7586	7032	14618	1014	849	4105	413
	2. Борисоглѣбскій	6361	6497	13358	422	385	4364	4264	8628	372	274	2292	215
	3. Елатомскій	3824	3542	7366	86	77	2308	2163	4471	68	62	1400	30
	4. Кирсановскій	7900	7572	15472	497	432	4902	4822	9724	355	322	2761	181
	5. Козловскій	9968	9632	19600	742	752	6418	5994	12412	638	493	3213	232
	6. Лебедянскій	3884	3683	7567	64	60	2292	2203	4495	51	65	1231	27
	7. Липецкій	4813	4583	9396	334	352	3162	2911	6073	295	238	1439	104
	8. Моршанскій	6148	7175	13323	858	697	5179	4883	10062	713	640	2755	336
	9. Спасскій	3503	3324	6827	129	152	2282	2151	4433	109	111	1312	57
	10. Темниковскій	3811	3611	7422	380	327	2475	2240	4715	236	211	1426	87
	11. Усманискій	6267	6234	12501	909	850	4797	4640	9437	785	744	2275	312
	12. Шацкій	4492	4212	8704	334	286	2441	2305	4746	171	175	1578	120
	Итого	73521	71468	144989	5882	5390	48206	45608	93814	4807	4184	25787	2114
43. Тверская.	1. Тверскій	4288	4180	8468	640	658	3544	3273	6817	501	443	1509	242
	2. Бѣжецкій	6402	6230	12632	116	117	4916	4729	9645	91	113	1982	28
	3. Весьегонскій	3715	3535	7250	87	73	2617	2432	5049	53	58	1207	19
	4. Вышневолоцкій	4035	3919	7954	214	219	2847	2642	5489	176	206	1337	82
	5. Зубцовскій	2667	2494	5161	75	70	1929	1701	3630	59	48	735	29
	6. Калязинскій	3136	3042	6178	83	67	2772	2511	5283	66	70	1091	31
	7. Кашиинскій	3145	2950	6095	96	100	2625	2405	5030	85	101	1067	31
	8. Корчевскій	3353	3088	6441	40	33	2672	2456	5128	26	32	969	18
	9. Новоторжскій	3407	3359	6766	174	152	2743	2602	5345	146	154	1139	78
	10. Осташковскій	3268	3164	6432	187	141	2282	2212	4494	148	135	1065	57
	11. Ржевскій	3848	3716	7564	340	290	2741	2714	5455	244	238	1028	104
	12. Старицкій	3889	3643	7532	48	43	2784	2636	5420	47	39	1311	12
	Итого	45153	43320	88473	2100	1963	34472	32313	66785	1642	1637	14440	731
44. Тульская.	1. Тульскій	5363	5136	10499	2232	2107	4102	3538	7640	1846	1486	1719	778
	2. Алексинскій	2195	2180	4375	70	62	1733	1552	3285	65	68	849	26
	3. Богородицкій	5259	4847	10106	105	107	3691	3359	7050	107	92	1652	46
	4. Бѣлевскій	2156	1977	4133	179	172	1463	1412	2875	142	171	800	45
	5. Веневскій	2928	2854	5782	141	148	2137	1902	4039	131	129	944	48
	6. Епифановскій	3505	3474	6979	222	237	2700	2485	5185	274	183	1095	85
	7. Ефремовскій	5117	4877	9994	424	433	3522	3311	6833	269	227	1594	142
	8. Каширскій	2004	1945	3949	100	77	1800	1587	3387	87	69	753	22
	9. Крапивенскій	3240	3180	6420	171	163	2129	1855	3984	127	96	938	43
	10. Новосильскій	4506	4214	8720	100	100	2921	2719	5640	66	68	1522	32
	11. Одоевскій	2911	2637	5548	84	67	1977	1861	3838	78	59	982	39
	12. Чернскій	3349	3097	6446	103	98	2289	2157	4446	86	53	1007	40
	Итого	42533	40418	82951	3931	3771	30464	27738	58202	3278	2701	13855	1346
45. Уфимская.	1. Уфимскій	10342	9820	20162	1164	1086	6229	5882	12111	859	755	3777	445
	2. Белебеевскій	12086	11554	23640	131	125	6467	6169	12636	103	91	5237	49
	3. Бирскій	12715	11962	24677	182	148	7461	7311	14772	110	119	5158	86
	4. Златоустовскій	5400	5172	10572	490	489	3462	3339	6801	372	348	1742	202
	5. Мензелинскій	10225	9812	20037	164	127	6776	6972	13748	148	136	4723	59
	6. Стерлитамакскій	9368	8645	18013	503	449	5289	4964	10253	504	470	3498	139
	Итого	60136	56965	117101	2634	2424	35684	34637	70321	2096	1919	24135	980
46. Хар.	1. Харьвовскій	8757	8416	17173	3209	2955	4886	4406	9292	2280	1875	3219	1406
	2. Ахтырскій	4287	3990	8277	694	630	2451	2153	4604	409	319	1165	206
	3. Богодуховскій	4310	3989	8299	318	332	2575	2366	4941	209	179	1322	77

ГУБЕРНИИ и УЪЗДЫ. Gouvernements et districts.	РОДИВШИЕСЯ. Naissances.						УМЕРШИЕ. Décès.					БРАКИ. Mariages.	
	ВСЕГО. en général.			Въ городахъ. dans les villes.			ВСЕГО. en général.			Въ городахъ. dans les villes.		ВСЕГО. en général.	Въ городахъ. dans les villes.
	мальч. garçons.	дѣвочки. filles.	об. пола. total.	мальч. garçons.	дѣвочки. filles.	total.	муж. п. mascul.	жен. пол. feminin.	об. пола. total.	муж. п. mascul.	жен. пол. feminin.		
1.	2.	3.	4.	5.	6.	7.	8.	9.	10.	11.	12.	13.	
46. Харьковская.	4. Валковскій . . .	3645	3468	7113	140	131	2178	2019	4197	319	260	1134	31
	5. Волчанскій . . .	5039	4804	9843	344	326	3739	3521	7260	235	176	1603	119
	6. Змиевскій . . .	6711	6346	13057	395	347	3873	3754	7627	256	234	2132	133
	7. Изюмскій . . .	8975	8512	17487	804	777	4741	4369	9110	412	349	2877	227
	8. Купянскій . . .	6759	6805	13564	220	217	4573	4357	8930	142	109	1693	116
	9. Лебединскій . .	4749	4578	9327	626	601	2716	2489	5205	373	335	1498	193
	10. Старобѣльскій .	11653	11281	22934	280	276	7619	7056	14675	168	168	3587	82
	11. Сумскій . . .	6049	5636	11685	1053	922	3358	3402	6760	678	671	1923	299
	Итого . . .	70934	67825	138759	8083	7514	42709	39892	82601	5481	4675	22153	2889
47. Херсонская.	1. Херсонскій . . .	13949	13233	27182	2036	1894	6364	5819	12183	1621	1381	3873	656
	2. Александрійск.	11716	11034	22750	1078	983	5217	4903	10120	525	493	2968	282
	3. Анапьевскій . .	6491	6139	12630	465	401	3010	2772	5782	226	209	1993	150
	4. Елисаветград . .	16165	15323	31488	2489	2352	7478	6978	14456	1314	1142	4976	803
	5. Одесскій . . .	5694	5313	11007	555	505	3162	2923	6085	299	250	1351	133
	6. Тираспольскій .	5918	5636	11554	931	816	3300	3029	6329	516	430	1858	330
	7. Никол. в. губ. .	1819	1699	3518	1819	1699	1486	1144	2630	1486	1144	566	566
	8. Одесск. град. .	6222	5890	12112	6222	5890	5449	4377	9826	5449	4377	3080	3080
	Итого . . .	67974	64267	132241	15595	14540	35466	31945	67411	11436	9426	20665	6000
48. Черниговская.	1. Черниговскій . .	3973	3753	7726	600	593	2521	2355	4876	469	453	1210	193
	2. Борзнянскій . .	3770	3468	7238	290	246	2379	2287	4666	173	136	1149	72
	3. Глуховскій . . .	3482	3268	6750	351	368	2156	2045	4201	249	201	1098	131
	4. Городнянскій . .	3823	3813	7636	52	78	2332	2157	4489	70	44	1300	22
	5. Козелецкій . . .	3239	3117	6356	82	97	2331	2245	4576	72	58	1027	28
	6. Копотопскій . .	3958	3934	7892	516	493	2661	2473	5134	296	274	1364	191
	7. Кролевецкій . .	3336	3238	6574	403	393	1952	1875	3827	267	219	1229	147
	8. Мглинскій . . .	3452	3382	6834	164	157	1988	1956	3944	90	75	1171	60
	9. Новгор.-Сѣвер.	4049	3819	7868	165	167	2179	2110	4289	123	106	1275	75
	10. Новозыбовск.	4084	3925	8009	356	314	2709	2607	5316	301	316	1289	115
	11. Нѣжинскій . . .	4119	3954	8073	699	679	2586	2456	5042	471	410	1345	259
	12. Остерскій . . .	4283	4003	8286	110	72	2607	2330	4937	83	57	1283	29
	13. Сосницкій . . .	4174	4080	8254	159	142	2434	2143	4577	102	77	1191	53
	14. Стародубскій .	3632	3481	7113	402	394	2218	2171	4389	254	204	1258	146
	15. Суражскій . . .	4737	4501	9238	92	73	2921	2575	5496	91	52	1366	24
	Итого . . .	58111	55736	113847	4441	4266	35974	33785	69759	3111	2682	18555	1545
49. Эстлянд.	1. Ревельскій . . .	2223	2123	4346	840	787	1525	1336	2861	675	561	1081	473
	2. Везенбергскій .	2007	1851	3858	92	80	1460	1274	2734	114	89	768	35
	3. Вейсенштейн . .	802	763	1565	53	30	520	460	980	39	16	364	21
	4. Гапсальскій . . .	1253	1205	2458	38	31	832	796	1628	36	44	583	19
	Итого . . .	6285	5942	12227	1023	928	4337	3866	8203	864	710	2796	548
50. Ярославская.	1. Ярославскій . . .	4650	4465	9115	1587	1512	3863	3898	7761	1465	1383	1580	551
	2. Даниловскій . .	1403	1349	2752	71	73	1147	1163	2310	109	77	471	27
	3. Любимскій . . .	1224	1240	2464	51	52	864	1000	1864	57	43	411	8
	4. Мологскій . . .	2956	2861	5817	88	67	2017	1952	3969	72	55	949	25
	5. Мышвинскій . .	2094	1980	4074	61	55	1726	1704	3430	67	43	658	13
	6. Пошеховскій . .	2322	2117	4439	85	69	1807	1864	3671	71	83	693	15
	7. Роман.-Борисог.	1552	1554	3106	104	91	1261	1347	2608	110	88	541	30
	8. Ростовскій . . .	3735	3472	7207	260	279	2770	2796	5566	259	229	1145	95
	9. Рыбинскій . . .	1940	1803	3743	497	471	1514	1375	2889	478	375	740	155
	10. Угличскій . . .	2053	1933	3986	175	142	1581	1592	3173	157	148	789	54
	Итого . . .	23929	22774	46703	2979	2811	18550	18691	37241	2845	2524	7977	973
	ВСЕГО . . .	2376383	2258426	4634809	233547	215860	1582509	1480538	3063047	184101	156673	809847	87098

I.

РОДИВШІЕСЯ.

NAISSANCES,



1. Родившіеся по вѣроисповѣданіямъ.

№ №	Вѣроисповѣданія. Cultes.	Православные (съ единовѣрцами). Orthodoxes.					Раскольники. Schismatiques.					Римско-католики. Catholiques-romains.					Протестанты. Protestants.												
		Губерніи. Gouvernemen.	мальчики.	дѣвочки.	итого.	total.	мальчики.	дѣвочки.	итого.	total.	мальчики.	дѣвочки.	итого.	total.	мальчики.	дѣвочки.	итого.	total.											
			garçons.	filles.			garçons.	filles.			garçons.	filles.			garçons.	filles.													
1.	2.	3.	4.	5.	6.	7.	8.	9.	10.	11.	12.	13.	14.	15.	16.	17.	18.	19.	20.	21.	22.	23.	24.	25.	26.	27.	28.	29.	№
1	Архангельская . . .	6944	6650	13594	—	—	—	4	2	6	5	1	6	—	—	—	3	6	9	—	—	—	—	—	—	6956	6659	13615	1
2	Астраханская . . .	16325	15466	31791	237	223	460	26	26	52	52	30	82	—	—	—	58	46	104	1091	1106	2197	—	—	—	17840	16964	34804	2
3	Бессарабская . . .	34007	32143	66150	620	584	1204	237	210	447	1407	1271	2678	51	67	118	4320	3260	7580	—	—	—	—	—	—	40591	37468	78059	3
4	Виленская	9709	9154	18863	416	320	736	20124	19439	39563	50	68	118	—	—	—	2958	1731	4689	69	50	119	—	—	—	33326	30762	64088	4
5	Витебская	19474	18618	38092	986	911	1897	6782	6473	13255	507	509	1016	—	—	—	3110	2213	5323	—	—	—	—	—	—	30859	28724	59583	5
6	Владимірская	41480	39789	81269	—	—	—	—	—	—	—	—	—	—	—	—	—	—	—	—	—	—	—	—	—	41480	39789	81269	6
7	Вологодская	30358	29206	59564	2	—	2	3	—	3	2	1	3	—	—	—	4	9	13	—	—	—	—	—	—	30369	29216	59585	7
8	Волынская	54915	51941	106856	174	113	287	6138	5941	12079	3254	3121	6375	—	—	—	7932	5994	13926	5	10	15	—	—	—	72418	67120	139538	8
9	Воронежская	77138	73808	150946	430	396	826	2	—	2	—	—	—	—	—	—	109	95	204	—	—	—	—	—	—	77679	74299	151978	9
10	Вятская	79353	75938	155291	1896	1877	3773	—	—	—	—	—	—	—	—	—	18	10	28	3047	2881	5928	251	269	520	84565	80975	165540	10
11	Гродненская	23032	22050	45082	—	—	—	7846	7610	15456	193	204	397	—	—	—	5062	2803	7865	30	23	53	—	—	—	36163	32690	68853	11
12	Донскаго войс. обл.	65137	62919	128056	2276	2532	4808	169	152	321	350	319	669	673	633	1306	328	287	615	36	33	69	463	397	860	69432	67272	136704	12
13	Екатеринославская	57868	55881	113749	199	189	388	706	690	1396	1279	1214	2493	—	—	—	2135	1882	4017	13	9	22	—	—	—	62200	59865	122065	13
14	Казанская	41457	39553	81010	379	358	737	23	27	50	14	12	26	—	—	—	30	19	49	15475	14690	30165	214	194	408	57592	54853	112445	14
15	Калужская	31746	30129	61875	1055	1232	2287	—	—	—	—	—	—	—	—	—	—	—	—	—	—	—	—	—	—	32801	31361	64162	15
16	Кіевская	77428	74143	151571	166	185	351	1840	1794	3634	260	230	490	—	—	—	9235	7292	16527	—	—	—	—	—	—	88929	83644	172573	16
17	Ковенская	629	615	1244	414	328	742	21643	21164	42807	1152	1090	2242	—	—	—	3497	2760	6257	5	1	6	—	—	—	27340	25958	53298	17
18	Костромская	34873	33349	68222	—	—	—	2	2	4	5	4	9	—	—	—	—	—	—	18	11	29	—	—	—	34898	33366	68264	18
19	Курляндская	437	404	841	—	—	—	1395	1315	2710	7136	6994	14130	—	—	—	721	628	1349	—	—	—	—	—	—	9689	9341	19030	19
20	Курская	64312	61043	125355	124	114	238	12	17	29	17	4	21	—	—	—	9	12	21	—	—	—	—	—	—	64474	61190	125664	20
21	Лифляндская	3255	3157	6412	266	305	571	543	552	1095	14519	13844	28363	—	—	—	362	337	699	—	—	—	—	—	—	18945	18195	37140	21
22	Минская	40151	38039	78090	285	223	508	3817	3748	7565	76	66	142	—	—	—	5873	3803	9676	69	83	151	—	—	—	50271	45962	96233	22
23	Могилевская	35070	33222	68292	860	342	702	956	948	1904	80	87	167	—	—	—	3363	2295	5658	—	—	—	—	—	—	39829	36894	76723	23
24	Московская	53208	50947	104155	1161	975	2136	114	97	211	191	180	371	5	5	10	142	96	238	58	53	111	—	—	—	54879	52353	107232	24
25	Нижегородская	42971	40912	83883	797	815	1612	10	12	22	12	10	22	—	—	—	53	32	85	933	892	1825	—	—	—	44776	42673	87449	25
26	Новгородская	29968	28989	58957	1	—	1	13	10	23	202	201	403	—	—	—	—	—	—	—	—	—	—	—	—	30184	29200	59384	26
27	Олонецкая	8437	7966	16403	3	3	6	3	2	5	45	43	88	—	—	—	10	7	17	2	—	2	—	—	—	8500	8021	16521	27
28	Оренбургская	36610	35544	72154	805	850	1655	39	31	70	28	32	60	—	—	—	26	22	48	9189	8836	18025	—	—	—	46697	45315	92012	28
29	Орловская	58741	56134	114875	113	101	214	22	20	42	13	18	31	—	—	—	66	58	124	—	—	—	—	—	—	58955	56331	115286	29
30	Пензенская	41588	39805	81393	365	350	715	—	—	—	9	16	25	—	—	—	—	—	—	1506	1350	2856	—	—	—	43468	41521	84989	30
31	Пермская	78884	75159	154063	2990	2894	5884	17	15	32	6	2	8	—	—	—	43	27	70	3699	3569	7268	432	379	811	86071	82065	168136	31
32	Подольская	56010	52736	109746	435	395	830	5153	5299	10457	57	34	91	—	—	—	8319	5962	14281	—	—	—	—	—	—	69979	65426	135405	32
33	Полтавская	66263	63083	129346	7	7	14	30	42	72	49	58	107	—	—	—	2298	2043	4341	—	—	—	—	—	—	68647	65233	133880	33
34	Поковская	24567	23051	47618	547	548	1095	60	46	104	439	409	848	—	—	—	119	110	229	—	—	—	—	—	—	25732	24162	49894	34
35	Рязанская	50856	48609	99465	444	410	854	4	4	8	7	4	11	—	—	—	10	6	16	102	101	303	—	—	—	51423	49134	104557	35
36	Самарская	69769	66731	136500	2017	2063	4080	1150	1143	2293	4974	4701	9675	—	—	—	23	15	38	7280	6913	14193	83	67	150	85296	81633	166929	36
37	С.-Петербургская	29664	28358	58024	—	—	—	677	625	1302	3551	3561	7112	4	5	9	206	173	379	74	64	138	—	—	—	34176	32786	66962	37
38	Саратовская	60884	58122	119006	1665	1645	3310	1007	990	1997	3688	3514	7202	—	—	—	30	22	52	2382	2246	4628	—	—	—	69656	66539	136195	38
39	Симбирская	38994	37207	76201	386	330	616	—	—	—	38	37	75	—	—	—	2	—	2	3618	3279	6897	12	15	27	43050	40868	83918	39
40	Смоленская	39895	38447	78342	450	444	894	80	83	163	24	29	53	—	—	—	147	116	263	—	—	—	—	—	—	40596	39119	79715	40
41	Таврическая	29509	27962	57471	784	632	1416	604	563	1167	1792	1659	3451	76	71	147	1146	1023	2169	3165	2855	6020	—	—	—	37076	34765	71841	41
42	Тамбовская	72760	70764	143524	319	302	621	14	7	21	4	7	11	—	—	—	22	9	31	402	379	781	—	—	—	73521	71468	144989	42
43	Тверская	45104	43267	88371	—	—	—	10	6	16	21	25	46	—	—	—	18	22	40	—	—	—	—	—	—	45153	43320	88473	43
44	Тульская	42432	40303	82735	33	44	77	5	1	6	4	3	7	—	—	—	59	67	126	—	—	—	—	—	—	42533	40418	82951	44
45	Уфимская	28040	26458	54498	312	326	638	17	15	32	—	—	—	—	—	—	—	—	—	29509	28133	57642	2258	2033	4291	60136	56965	117101	45
46	Харьковская	70413	67349	137762	145	143	288	83	87	170	86	77	163	—	—	—	204	168	372	3	1	4	—	—	—	70934	67825	138759	46
47	Херсонская	57868	55016	112884	748	626	1374	1743	1727	3470	1447	1397	2844	26	28	54	6138	5468	11606	4	5	9	—	—	—	67974	64267	132241	47
48	Черниговская	55317	53357	108674	773	769	1542	72	54	126	94	98	192	—	—	—	1855	1458	3313	—	—	—	—	—	—	58111			

2. Родившіеся по мѣсяцамъ.

2. Naissances par mois.

ГУБЕРНИИ и УѢЗДЫ. Gouvernements et districts.	Январь. Janvier.		Февраль. Février.		Мартъ. Mars.		Апрѣль. Avril.		Май. Mai.		Іюнь. Juin.		Іюль. Juillet.		Августъ. Août.		Сентябрь. Septembre.		Октябрь. Octobre.		Ноябрь. Novembre.		Декабрь. Décembre.		В С Е Г О. T O T A L.		Въ томъ числѣ незаконнорожд. De ce nombre enfants natu- rels.		№			
	мальчики. garçons.	дѣвочки. filles.	мальчики. garçons.	дѣвочки. filles.	мальчики. garçons.	дѣвочки. filles.	мальчики. garçons.	дѣвочки. filles.	мальчики. garçons.	дѣвочки. filles.	мальчики. garçons.	дѣвочки. filles.	мальчики. garçons.	дѣвочки. filles.	мальчики. garçons.	дѣвочки. filles.	мальчики. garçons.	дѣвочки. filles.	мальчики. garçons.	дѣвочки. filles.	мальчики. garçons.	дѣвочки. filles.	мальчики. garçons.	дѣвочки. filles.	мальчики. garçons.	дѣвочки. filles.	мальчики. garçons.	дѣвочки. filles.		№		
	1.	2.	3.	4.	5.	6.	7.	8.	9.	10.	11.	12.	13.	14.	15.	16.	17.	18.	19.	20.	21.	22.	23.	24.	25.	26.	27.	28.		29.		
1. Архангельская.	1. Архангельскій	109	91	70	80	79	68	76	81	99	78	109	87	98	91	81	98	102	109	118	105	85	71	90	77	1116	1036	75	72	1		
	2. Кемскій	61	58	54	42	30	45	44	40	43	53	76	75	60	68	62	49	61	48	51	55	68	67	45	42	655	642	72	58	2		
	3. Кольскій	16	27	5	9	22	12	13	12	14	14	17	12	10	17	15	8	9	15	15	14	14	16	11	4	161	160	5	15	3		
	4. Мезенскій	68	68	56	43	48	57	34	32	35	28	46	47	41	49	30	45	35	37	74	57	50	49	46	43	563	555	18	30	4		
	5. Онежскій	50	35	34	26	23	31	29	31	35	52	78	60	103	100	105	100	93	98	89	109	87	67	85	70	811	779	23	16	5		
	6. Печорскій	71	107	71	71	62	61	50	74	45	51	55	50	49	52	46	40	45	48	66	54	60	49	94	74	714	731	62	37	6		
	7. Пинежскій	66	64	59	36	51	41	43	33	36	49	46	49	52	66	45	41	39	40	68	57	37	38	61	54	603	568	25	14	7		
	8. Холмогорскій	74	63	69	54	55	44	42	34	68	55	68	66	74	70	88	81	74	85	88	73	51	70	45	65	796	760	26	17	8		
	9. Шенкурскій	172	143	108	94	103	96	89	94	118	104	124	114	156	159	140	136	158	142	137	143	104	84	128	119	1537	1428	27	18	9		
	Итого	687	656	526	455	473	455	420	431	493	484	619	560	643	672	612	598	616	622	706	667	556	511	605	548	6956	6659	333	277			
Въ томъ числѣ:																																
православныхъ	686	656	524	455	471	454	420	430	492	484	618	560	643	672	610	597	615	620	705	667	556	509	604	546	6944	6650	333	277				
въ г. Архангельскѣ	38	20	21	22	33	20	21	28	33	29	31	24	32	24	28	41	23	34	31	29	22	20	19	27	332	318	42	43				
„ проч. городахъ	21	19	15	19	28	25	17	21	17	16	28	27	22	18	22	34	29	17	24	29	21	23	31	23	275	271	24	23				
„ уѣздахъ	628	617	490	414	412	410	382	382	443	439	560	509	589	630	562	523	564	571	651	609	513	468	555	498	6349	6070	267	211				
незаконнорожденныхъ	31	34	30	18	20	14	26	24	24	15	34	25	20	20	27	21	26	32	33	27	25	27	37	20	333	277	—	—				
2. Астраханская.	1. Астраханскій	467	424	531	476	515	481	416	393	439	406	465	456	497	407	501	456	500	407	548	523	410	408	359	384	5648	5221	279	268	1		
	2. Енотаевскій	122	140	203	218	184	162	142	134	153	153	182	190	199	199	215	255	225	212	243	259	160	151	151	142	2179	2215	18	21	2		
	3. Красноярскій	79	81	120	107	120	99	88	80	56	72	72	70	87	82	102	124	103	113	112	111	99	73	81	50	1119	1062	19	21	3		
	4. Царевскій	541	478	469	464	503	484	394	327	473	418	531	527	522	483	486	453	468	432	542	527	355	341	471	468	5755	5402	159	158	4		
	5. Черноярскій	300	269	275	264	280	261	202	218	227	214	258	247	276	292	294	289	269	278	314	321	200	214	244	197	3139	3064	63	50	5		
	Итого	1509	1392	1598	1529	1602	1487	1242	1152	1348	1263	1508	1490	1479	1374	1473	1458	1444	1338	1626	1627	1088	1065	1201	1115	16325	15466	524	512			
	Въ томъ числѣ:																															
	православныхъ	1347	1235	1466	1392	1487	1355	1114	1014	1211	1117	1390	1376	1479	1374	1473	1458	1444	1338	1626	1627	1088	1065	1201	1115	16325	15466	524	512			
	магометанъ	124	124	93	99	78	103	101	103	94	101	88	88	71	66	91	81	78	75	96	88	101	86	76	92	1091	1106	—	—			
	въ г. Астрахани	245	223	204	216	239	208	183	166	201	211	233	239	234	213	224	210	221	181	247	217	197	174	193	218	2621	2476	174	157			
„ проч. городахъ	58	52	62	50	59	61	50	35	29	46	50	58	59	52	63	64	68	60	75	72	48	50	46	40	667	640	15	17				
„ уѣздахъ	1206	1117	1332	1263	1304	1218	1009	951	1118	1006	1225	1193	1288	1198	1311	1303	1276	1201	1437	1452	979	963	1067	983	14552	13848	349	344				
незаконнорожденныхъ	53	53	49	33	51	56	38	48	38	39	35	37	44	35	37	46	50	47	58	42	51	44	34	38	538	518	—	—				
3. Бессарабская.	1. Кишиневскій	581	520	498	432	556	550	469	443	531	481	627	593	604	555	503	478	546	512	654	583	443	436	396	357	6408	5940	184	143	1		
	2. Аккерманскій	691	605	599	578	652	598	424	425	481	468	589	553	562	504	589	595	651	616	640	641	427	434	526	488	6831	6505	80	82	2		
	3. Бендерскій	391	382	421	349	378	399	249	268	340	336	410	418	428	413	387	359	381	360	401	373	272	261	313	297	4371	4215	55	37	3		
	4. Бѣлцкій	306	306	289	267	305	273	248	248	319	271	301	275	366	285	294	307	304	247	331	296	226	221	223	206	3512	3202	66	49	4		
	5. Измайлскій	524	469	483	453	480	491	376	387	392	375	461	419	462	413	450	442	517	457	510	465	371	351	373	347	5399	5069	126	95	5		
	6. Оргѣвскій	538	476	440	398	472	439	348	359	421	420	466	404	486	437	443	400	423	364	464	411	363	309	358	332	5222	4749	124	118	6		
	7. Сорокскій	405	278	350	321	380	360	321	302	343	429	426	353	369	332	362	282	338	290	359	298	272	248	284	255	4209	3748	67	72	7		
	8. Хотинскій	361	352	342	290	359	292	288	290	364	333	347	307	421	328	472	381	443	395	507	421	402	343	333	308	4639	4040	105	99	8		
	Итого	3797	3388	3422	3088	3582	3402	2723	2722	3191	3113	3627	3322	3084	2808	2985	2841	3087	2855	3312	3029	2265	2215	2223	2119	34007	32143	740	654			
	Въ томъ числѣ:																															
православныхъ	3184	2846	2874	2638	2928	2926	2247	2310	2725	2687	3093	2869	111	92	110	104	112	97	116	115	123	105	131	125	1407	1271	22	22				
протестантовъ	128	121	121	117	160	111	92	90	95	94	108	100	419	293	327	238	321	214	356	268	340	241	395	295	4320	3260	38	15				
евреевъ	412	354	353	272	408	292	326	265	307	253	356	275	1																			

2. Родившіеся по мѣсяцамъ.

2. Naissances par mois.

ГУБЕРНИИ и УѢЗДЫ. Gouvernements et districts.		Январь.		Февраль.		Мартъ.		Апрѣль.		Май.		Іюнь.		Іюль.		Августъ.		Сентябрь.		Октябрь.		Ноябрь.		Декабрь.		В С Е Г О.		Въ томъ числѣ незаконнорожд.		№
		Janvier.		Février.		Mars.		Avril.		Mai.		Juin.		Juillet.		Août.		Septembre.		Octobre.		Novembre.		Décembre.		T O T A L.		De ce nombre enfants natu- rels.		
		мальчики. garçons.	дѣвочки. filles.	мальчики. garçons.	дѣвочки. filles.	мальчики. garçons.	дѣвочки. filles.	мальчики. garçons.	дѣвочки. filles.	мальчики. garçons.	дѣвочки. filles.	мальчики. garçons.	дѣвочки. filles.	мальчики. garçons.	дѣвочки. filles.	мальчики. garçons.	дѣвочки. filles.	мальчики. garçons.	дѣвочки. filles.	мальчики. garçons.	дѣвочки. filles.	мальчики. garçons.	дѣвочки. filles.	мальчики. garçons.	дѣвочки. filles.	мальчики. garçons.	дѣвочки. filles.	мальчики. garçons.	дѣвочки. filles.	
7. Вологодская.	1.	528	502	449	411	407	398	335	348	436	383	519	482	517	424	442	413	348	339	455	417	325	328	422	422	5183	4867	250	227	5
	5. Никольскій	281	276	236	226	182	204	178	164	187	164	252	243	261	265	267	262	245	240	270	272	178	159	234	216	2771	2691	94	82	6
	6. Сольвычегодскій	322	320	307	262	292	276	222	216	262	272	351	336	378	356	320	332	251	279	337	297	206	208	292	236	3540	3390	88	86	7
	7. Тотемскій	216	251	184	189	244	214	191	193	209	183	199	193	190	178	211	164	187	187	170	160	153	138	258	198	2412	2248	101	96	8
	8. Устюжскій	341	378	296	287	296	278	232	230	228	215	310	261	339	301	351	268	269	260	300	302	212	224	320	323	3494	3327	104	123	9
	9. Устюжскій	127	103	79	94	67	92	69	70	93	93	88	68	83	97	97	85	82	85	94	91	59	69	92	102	1030	1049	27	20	10
	10. Яренскій	2964	2955	2456	2359	2421	2337	2023	1971	2283	2111	2592	2730	3010	2959	2916	2603	2300	2322	2719	2625	1878	1866	2507	2378	30369	29216	1107	1066	
	Итого	2963	2952	2455	2359	2421	2337	2022	1971	2282	2110	2890	2730	3009	2959	2916	2603	2299	2321	2719	2623	1877	1863	2505	2378	30358	29206	1107	1066	
	Въ томъ числѣ:	44	50	36	40	49	41	38	35	39	27	46	41	31	36	33	41	28	29	41	41	33	28	41	25	459	434	100	88	
	„ православныхъ въ г. Вологдѣ	56	65	75	54	70	59	52	50	56	63	52	58	67	55	61	57	58	51	62	54	48	51	44	60	701	677	42	41	
„ проч. городахъ	2864	2840	2345	2265	2302	2237	1933	1886	2188	2021	2794	2631	2912	2868	2822	2505	2214	2242	2616	2530	1797	1787	2422	2293	29209	28105	965	937		
„ уѣздахъ	105	90	94	89	95	103	71	75	72	79	100	84	106	99	102	92	96	78	85	103	84	66	97	108	1107	1066	—	—		
„ незаконнорожденныхъ																														
8. Волынская.	1.	961	966	872	825	880	889	682	612	652	616	797	772	818	765	795	721	843	742	914	842	782	699	873	786	9869	9235	290	271	1
	2. Житомирскій	659	553	489	410	427	409	359	287	348	285	444	421	508	488	505	506	602	508	622	580	566	507	655	553	6184	5507	86	92	2
	3. Владимирволинскій	474	428	404	323	359	334	280	242	284	301	381	363	369	337	398	378	483	421	475	438	406	420	449	430	4762	4415	101	78	3
	4. Дубенскій	462	423	405	402	383	351	341	308	342	332	450	398	537	484	442	431	528	458	488	470	420	394	539	506	5337	4957	80	81	4
	5. Заславскій	506	457	388	348	298	296	281	253	270	233	385	355	391	381	471	418	479	447	550	512	450	427	550	414	5019	4541	57	55	5
	6. Ковельскій	558	554	452	423	425	419	325	313	316	285	429	402	498	462	475	409	437	418	495	471	459	401	470	450	5339	5007	105	95	6
	7. Кременецкій	655	598	487	435	500	457	437	333	385	344	474	412	458	451	519	466	588	486	586	511	476	507	600	532	6165	5532	95	74	7
	8. Луцкій	817	754	687	691	710	671	611	518	537	543	682	670	744	643	676	681	780	672	801	764	719	690	816	799	8580	8096	204	185	8
	9. Новоградволинскій	569	525	422	403	385	303	337	262	342	359	414	369	455	419	459	466	536	480	569	541	450	406	537	499	5475	5032	65	53	9
	10. Острожскій	430	357	306	285	346	328	221	240	276	261	358	300	406	390	390	352	389	375	443	410	353	323	380	346	4298	3967	95	88	10
11. Ровенскій	692	672	553	524	525	531	447	460	429	413	593	471	555	534	545	524	613	592	646	579	587	525	607	547	6792	6372	106	96	11	
12. Староконстантиновск.	441	409	363	392	389	414	290	271	329	307	392	366	413	427	384	389	383	374	445	392	332	333	437	385	4593	4459	90	84	12	
Итого	7224	6696	5828	5461	5627	5402	4611	4099	4510	4279	5799	5299	6152	5781	6059	5741	6661	5973	7034	6510	6000	5632	6913	6247	72418	67120	1374	1252		
Въ томъ числѣ:	5466	5245	4374	4180	4088	3932	3190	2924	3212	3067	4370	4135	4770	4654	4668	4526	5249	4741	5631	5246	4525	4384	5372	4907	54915	51941	1085	939		
„ римско-католиковъ	631	558	481	517	562	576	455	441	469	492	502	452	463	441	475	475	571	511	521	528	518	454	490	496	6138	5941	155	200		
„ протестантовъ	322	326	302	279	324	318	267	234	223	230	247	205	236	220	275	255	255	276	275	252	266	273	262	253	3254	3121	101	97		
„ евреевъ	780	559	664	479	638	563	686	488	591	483	663	496	665	458	632	472	571	436	590	471	676	506	776	583	7932	5994	25	9		
„ въ г. Житомирѣ	91	85	109	94	102	107	69	93	98	84	117	102	106	88	93	71	94	61	106	95	93	73	104	106	1182	1059	74	61		
„ проч. городахъ	268	192	244	198	259	242	246	208	237	184	261	180	250	190	251	199	237	175	241	180	271	239	282	195	3047	2382	113	96		
„ уѣздахъ	6865	6419	5475	5169	5266	5053	4296	3798	4175	4011	5421	5017	5796	5503	5715	5471	6330	5737	6687	6235	5636	5320	6527	5946	68189	63679	1187	1095		
„ незаконнорожденныхъ	154	117	113	112	136	88	97	90	92	86	84	102	87	86	131	82	116	104	122	134	121	112	121	139	1374	1252	—	—		
9. Воронежская.	1.	740	730	597	550	582	543	442	430	587	547	812	732	694	642	719	699	585	671	782	751	431	409	763	605	7734	7309	267	235	1
	2. Воронежскій	652	680	566	527	468	460	364	317	434	415	535	536	494	515	499	515	517	506	604	544	393	351	652	592	6178	5958	30	34	2
	3. Бобровскій	940	896	641	653	631	581	473	509	627	612	807	717	860	824	814	770	769	757	773	771	460	441	775	675	8570	8206	69	77	3
	4. Богучарскій	999	974	730	748	715	642	576	527	653	652	796	744	974	916	861	858	947	867	855	895	572	618	884	846	9565	9287	65	58	4
	5. Валуйскій	610	609	504	491	468	439	394	352	406	432	490	462	499	436	481	487	533	461	501	540	352	330	508	513	5746	5552	39	37	5
	6. Задонскій	365	345	262	264	269	224	233	203	263	264	374	318	367	352	348	364	358	334	383	337	196	222	304	311	3722	3538	27	31	6
	7. Землянскій	692	630																											

2. Родившіеся по мѣсяцамъ.

2. Naissances par mois.

ГУБЕРНИИ и УѢЗДЫ. Gouvernements et districts.	Январь. Janvier.		Февраль. Février.		Мартъ. Mars.		Апрѣль. Avril.		Май. Mai.		Іюнь. Juin.		Іюль. Juillet.		Августъ. Août.		Сентябрь. Septembre.		Октябрь. Octobre.		Ноябрь. Novembre.		Декабрь. Décembre.		В С Е Г О. T O T A L.		Въ томъ числѣ незаконнорожд. De ce nombre enfants natu- rels.		№		
	мальчики. garçons.	дѣвочки. filles.	мальчики. garçons.	дѣвочки. filles.	мальчики. garçons.	дѣвочки. filles.	мальчики. garçons.	дѣвочки. filles.	мальчики. garçons.	дѣвочки. filles.	мальчики. garçons.	дѣвочки. filles.	мальчики. garçons.	дѣвочки. filles.	мальчики. garçons.	дѣвочки. filles.	мальчики. garçons.	дѣвочки. filles.	мальчики. garçons.	дѣвочки. filles.	мальчики. garçons.	дѣвочки. filles.	мальчики. garçons.	дѣвочки. filles.	мальчики. garçons.	дѣвочки. filles.	мальчики. garçons.	дѣвочки. filles.			
	1.	2.	3.	4.	5.	6.	7.	8.	9.	10.	11.	12.	13.	14.	15.	16.	17.	18.	19.	20.	21.	22.	23.	24.	25.	26.	27.	28.		29.	
13. Екатеринославская.	1. Екатеринославскій	915	918	829	839	750	758	662	649	757	719	803	758	793	715	748	741	819	757	884	846	693	648	734	729	9387	9077	283	294	1	
	2. Александровскій	1002	889	725	746	677	620	545	492	549	510	606	568	711	706	651	582	735	682	821	750	572	551	600	567	8194	7663	95	87	2	
	3. Вахмутскій	1037	1037	901	822	802	739	688	632	691	722	743	823	844	815	842	811	875	908	889	889	695	612	862	758	9869	9568	192	155	3	
	4. Верхнедніпровскій	634	695	534	547	458	445	405	388	449	408	513	461	510	536	453	442	516	506	572	519	455	424	464	430	5963	5801	116	119	4	
	5. Мариупольскій	843	865	713	696	675	704	521	484	541	514	609	592	649	605	685	649	669	692	747	771	584	536	649	589	7885	7697	86	93	5	
	6. Новомосковскій	896	838	763	699	604	599	489	471	542	522	596	564	683	665	583	584	674	644	744	739	495	490	684	584	7753	7399	109	115	6	
	7. Павлоградскій	812	727	680	695	610	558	503	522	616	546	678	620	624	674	587	579	718	649	708	733	516	561	679	642	7731	7506	79	104	7	
	8. Славяносербскій	622	536	467	381	425	363	406	391	425	444	442	437	478	457	495	435	472	468	504	494	330	334	352	414	5418	5154	90	72	8	
	Итого	6761	6505	5612	5425	5001	4786	4219	4029	4570	4385	4990	4823	5292	5173	5044	4823	5478	5306	5869	5741	4340	4156	5024	4713	62200	59865	1052	1045		
	Въ томъ числѣ:																														
	православныхъ	6339	6116	5240	5072	4614	4456	3880	3712	4221	4064	4649	4527	4992	4857	4678	4516	5114	4966	5517	5405	3984	3820	4640	4370	57868	55881	973	984		
	римско-католиковъ	78	73	64	78	59	53	59	42	49	48	48	48	44	51	64	66	58	70	73	63	53	49	57	49	706	690	8	10		
	протестантовъ	127	122	116	102	132	95	110	91	90	89	97	84	80	106	107	105	125	113	101	108	85	99	109	100	1279	1214	30	37		
	евреевъ	197	180	180	157	184	161	159	174	189	164	178	149	157	138	179	122	164	141	152	146	199	171	197	179	2135	1882	32	10		
	въ г. Екатеринославѣ	202	236	199	214	209	224	192	184	205	196	219	216	207	195	186	167	213	175	205	201	200	179	198	223	2435	2410	184	185		
	" проч. городахъ	349	327	308	324	296	264	277	251	269	242	298	277	269	293	306	253	288	296	303	292	208	220	241	262	3412	3301	123	114		
	" уѣздахъ	6210	5942	5105	4887	4496	4298	3750	3594	4096	3947	4473	4330	4816	4685	4552	4403	4977	4835	5361	5248	3932	3757	4585	4228	56353	54154	745	746		
	незаконнорожденныхъ	111	103	97	101	80	89	77	71	75	95	94	70	91	97	81	100	95	84	82	98	83	71	86	66	1052	1045	—	—		
	14. Казанская.	1. Казанскій	783	757	673	619	747	751	584	520	611	574	722	699	758	740	709	686	638	639	743	699	708	661	797	721	8473	8066	383	324	1
	2. Козьмодемьянскій	297	297	190	212	267	238	199	140	169	127	166	160	205	196	190	207	210	193	203	209	157	142	212	192	2465	2313	46	43	2	
	3. Лаишевскій	510	479	409	379	387	366	277	274	342	297	467	417	443	436	446	405	412	347	459	431	358	373	432	429	4942	4633	57	46	3	
	4. Мамадышскій	482	475	387	381	432	355	274	282	302	287	378	387	396	402	408	372	383	389	402	402	426	364	562	481	4832	4577	44	28	4	
	5. Свияжскій	315	303	232	262	213	251	187	201	219	222	304	288	383	307	352	335	315	309	371	377	313	298	342	358	3546	3511	53	53	5	
	6. Спасскій	516	473	398	372	377	372	461	432	460	428	392	414	485	437	410	393	403	426	476	426	378	336	521	481	5277	4990	51	61	6	
	7. Тетюшскій	497	444	333	344	391	375	239	223	360	320	452	442	553	507	443	488	446	431	524	521	387	398	510	456	3135	4949	40	36	7	
	8. Царевкокшайскій	273	275	219	224	250	261	195	213	220	184	274	247	275	259	251	230	255	258	239	257	256	256	331	315	3038	2979	47	67	8	
	9. Цивильскій	413	377	350	322	420	426	227	229	316	265	398	341	395	387	389	325	388	352	347	352	340	311	365	245	4348	3932	141	132	9	
	10. Чебоксарскій	302	292	255	205	295	320	239	204	212	192	262	258	251	286	314	250	265	272	280	273	259	252	331	287	3265	3091	56	48	10	
	11. Чистопольскій	894	747	596	607	654	672	480	492	539	513	762	671	795	719	637	773	733	744	785	758	637	648	852	816	8364	8160	121	139	11	
	12. Ядринскій	473	422	333	305	382	368	209	229	223	189	337	276	337	310	327	323	293	285	338	333	275	283	380	329	3907	3652	58	48	12	
	Итого	5755	5341	4375	4232	4815	4755	3571	3439	3973	3593	4914	4600	5276	4986	4876	4787	4741	4645	5167	5038	4494	4322	5635	5110	57592	54853	1097	1025		
	Въ томъ числѣ:																														
	православныхъ	3936	3693	3220	3094	3389	3382	2622	2473	2879	2629	3734	3542	3906	3753	3603	3381	3427	3423	3799	3723	3030	2905	3912	3555	41457	39553	1058	994		
	магометанъ	1762	1613	1096	1097	1377	1326	899	918	1041	921	1124	1011	1320	1183	1230	1359	1256	1168	1300	1246	1405	1357	1665	1491	15475	14690	22	12		
	въ г. Казани	212	202	170	188	197	224	176	157	208	198	229	205	176	197	179	165	198	185	240	183	197	182	222	172	2404	2258	317	283		
	" проч. городахъ	116	106	95	103	114	102	76	83	104	80	129	92	134	105	109	108	93	103	134	113	89	100	110	121	1303	1216	51	42		
	" уѣздахъ	5427	5033	4110	3941	4504	4429	3319	3199	3661	3320	4556	4303	4966	4684	4588	4514	4450	4357	4797	4742	4208	4040	5303	4817	53885	51379	729	700		
	незаконнорожденн.	109	96	84	69	94	105	87	64	84	76	101	87	81	101	93	69	91	84	94	107	73	77	106	90	1097	1025	—	—		
	15. Калужская.	1. Калужскій	294	282	230	222	246	234	193	212	210	223	244	251	248	220	187	210	198	242	217	169	145	274	244	2762	2641	130	121	1	
	2. Боровскій	160																													

2. Родившіеся по мѣсяцамъ.

2. Naissances par mois.

ГУБЕРНИИ и УѢЗДЫ. Gouvernements et districts.		Январь. Janvier.		Февраль. Février.		Мартъ. Mars.		Апрѣль. Avril.		Май. Mai.		Юнь. Jun.		Юль. Juillet.		Августъ. Août.		Сентябрь. Septembre.		Октябрь. Octobre.		Ноябрь. Novembre.		Декабрь. Décembre.		В С Е Г О. T O T A L.		Въ томъ числѣ незаконнорожд. De ce nombre enfants natu- rels.		№	
		мальчики. garçons.	дѣвочки. filles.	мальчики. garçons.	дѣвочки. filles.	мальчики. garçons.	дѣвочки. filles.	мальчики. garçons.	дѣвочки. filles.	мальчики. garçons.	дѣвочки. filles.	мальчики. garçons.	дѣвочки. filles.	мальчики. garçons.	дѣвочки. filles.	мальчики. garçons.	дѣвочки. filles.	мальчики. garçons.	дѣвочки. filles.	мальчики. garçons.	дѣвочки. filles.	мальчики. garçons.	дѣвочки. filles.	мальчики. garçons.	дѣвочки. filles.	мальчики. garçons.	дѣвочки. filles.	мальчики. garçons.	дѣвочки. filles.		№
		1.	2.	3.	4.	5.	6.	7.	8.	9.	10.	11.	12.	13.	14.	15.	16.	17.	18.	19.	20.	21.	22.	23.	24.	25.	26.	27.	28.		29.
18. Костромская.	9. Нерехотскій	418	436	366	353	412	401	337	311	313	306	386	354	394	390	371	362	279	258	390	375	200	202	285	266	4151	4014	120	106	9	
	10. Солигаличскій	92	118	76	63	61	62	69	57	73	55	93	104	178	152	192	160	183	168	175	176	134	113	103	86	1434	1314	34	37	10	
	11. Чухломскій	75	76	44	47	31	37	29	36	35	47	65	72	107	146	196	171	183	166	217	205	117	103	102	91	1201	1197	35	25	11	
	12. Юрьевоцкій	343	365	298	324	309	313	231	250	255	240	305	290	275	284	299	255	223	226	370	319	173	211	243	237	3324	3314	95	88	12	
	Итого	3357	3156	2729	2733	2846	2770	2402	2282	2620	2386	3065	2980	3342	3222	3230	3076	2872	2682	3777	3516	2068	2114	2590	2438	34898	33366	997	871		
19. Курляндская.	Въ томъ числѣ: православныхъ	3355	3154	2728	2736	2843	2769	2400	2281	2618	2385	2983	2983	3340	3222	3228	3076	2870	2680	3777	3515	2067	2113	2584	2435	34873	33349	997	871		
	въ г. Костромѣ	65	52	44	58	72	74	49	64	55	60	57	58	62	65	54	54	52	50	61	69	56	40	68	57	695	701	109	92		
	» проч. городахъ	105	100	81	90	110	93	84	91	96	93	79	82	90	113	100	85	82	85	127	100	78	70	95	76	1127	1078	49	54		
	» уѣздахъ	3187	3004	2604	2590	2664	2603	2269	2127	2469	2233	2929	2840	3190	3044	3076	2937	2738	2547	3589	3347	1934	2004	2427	2305	33076	31587	839	725		
	незаконнорожденныхъ	93	89	82	73	81	72	73	61	81	68	75	73	92	84	88	82	78	69	100	87	75	57	79	56	997	871	—	—		
20. Курская.	1. Добленскій	116	130	145	123	116	113	113	116	109	88	112	104	100	104	99	89	123	102	94	101	126	98	98	103	1351	1271	61	59	1	
	2. Баусскій	68	68	50	53	56	55	42	48	65	44	65	47	38	54	54	53	55	47	53	40	54	41	51	44	651	594	26	31	2	
	3. Виндавскій	69	62	55	57	55	58	52	51	57	40	47	46	50	48	54	63	57	74	51	71	42	55	57	51	646	676	31	35	3	
	4. Газенпотскій	76	78	77	75	78	64	61	65	66	53	56	61	72	66	78	64	79	69	63	73	65	57	81	79	852	804	31	45	4	
	5. Гольдингенскій	88	67	61	72	79	74	72	92	81	57	71	74	68	68	73	65	77	92	68	78	70	71	76	72	884	882	45	45	5	
	6. Гробинскій	155	148	173	142	161	164	158	142	162	150	156	127	176	154	138	159	162	138	135	144	155	159	170	160	1901	1787	80	63	6	
	7. Илуктскій	111	115	90	101	115	112	111	92	108	88	95	76	94	89	93	95	107	94	76	86	76	83	94	104	1170	1135	38	49	7	
	8. Тальсенскій	73	72	71	64	83	72	56	54	58	62	60	47	76	67	60	64	56	70	54	71	53	62	76	65	776	770	23	36	8	
	9. Туккумскій	49	55	70	69	51	43	58	45	43	51	56	51	63	55	54	55	54	53	46	56	48	64	36	48	628	645	26	33	9	
	10. Фридрихштатскій	74	58	66	76	100	57	55	69	68	75	68	76	61	52	47	68	75	61	73	61	67	61	76	63	830	777	24	34	10	
	Итого	879	853	858	832	894	812	778	774	817	708	786	700	798	757	750	775	845	800	713	781	756	751	815	789	9689	9341	385	430		
	Въ томъ числѣ: православныхъ	37	20	44	33	43	40	31	25	43	40	37	34	25	34	35	44	37	39	33	28	34	29	38	38	437	404	37	36		
		римско-католиковъ	140	128	111	108	133	135	121	96	130	98	99	98	106	107	102	114	123	101	97	97	100	118	133	115	1395	1315	60	71	
		протестантовъ	638	649	634	649	653	592	567	599	589	520	588	524	603	570	562	568	632	611	531	586	558	547	581	579	7136	6994	286	322	
		евреевъ	64	56	69	42	65	45	59	54	55	50	62	53	64	46	51	49	53	49	52	70	64	57	63	57	721	628	2	1	
въ г. Митавѣ		35	36	46	31	27	34	29	27	31	18	26	33	36	28	25	27	47	27	29	33	49	37	29	25	409	356	23	22		
» „ Либавѣ	100	86	94	73	96	103	96	89	98	87	83	78	101	80	95	96	79	82	73	86	104	107	112	99	1131	1066	46	35			
» проч. городахъ	59	47	64	48	57	51	51	51	54	40	56	60	55	57	63	55	48	62	43	57	49	56	55	63	654	647	28	32			
» уѣздахъ	685	684	654	680	714	624	602	607	634	563	621	538	606	592	567	597	671	629	568	605	554	551	619	602	7495	7272	288	341			
незаконнорожденныхъ	43	45	33	32	34	30	24	23	34	39	33	32	30	27	24	41	29	32	32	57	30	27	39	45	385	430	—	—			
Въ томъ числѣ: православныхъ	569	484	517	566	512	464	423	455	491	482	508	512	562	526	518	516	527	498	524	507	388	438	598	552	6137	6000	88	47	1		
	2. Бѣлгородскій	439	429	376	331	330	359	286	250	321	245	417	374	456	412	432	385	431	428	456	457	510	401	413	389	4867	4460	26	25	2	
	3. Грайворонскій	356	383	318	299	345	347	282	267	318	270	449	382	477	433	474	411	502	423	471	495	330	320	448	393	4770	4423	18	33	3	
	4. Дмитриевскій	317	286	217	239	266	264	205	179	246	222	304	274	342	351	344	370	430	369	454	418	307	268	324	235	3756	3525	14	16	4	
	5. Корочанскій	413	418	351	326	334	274	257	228	301	272	408	380	413	385	380	392	421	371	433	408	383	445	357	346	4451	4245	20	16	5	
	6. Львовскій	363	345	276	249	239	232	200	182	265	244	344	295	347	306	311	339	342	294	142	146	236	238	339	303	3404	3176	17	9	6	
	7. Новооскольскій	426	438	345	333	274	330	251	206	306	285	384	349	368	373	373	345	367	311	418	459	222	236	366	362	4100	4027	22	16	7	
	8. Обоянскій	448	436	383	336	336	276	305	268	358	331	388	382	497	498	516	506	526	502	347	448	368	323	361	341	4833	4647	14	12	8	
	9. Путивльскій	451	527	302	321	309	303	248	255	249	239	347	343	474	390	388	433	421	347	430	420	351	320	458	400	4428	4298	36	23	9	
	10. Рыльскій	392	330	309	302	306	293	305	267	470	462	326	319	388	393	393	326	422	399	455	409	330	265	388	364	4484	4129	36	32	10	
	11. Старооскольскій	380	382	280	257	263	272	251	193	289	245	345	314	360	325	369	378	390	322	447	410	331	322	386	335	4091	3755	7	21	11	
	12. Суджанскій	422	350	289	294	270	258	254	235	278	227	378	364	248	239	373	378	348	352	414	379	287	265	424	366	3985	3707	30	30	12	
	13. Тимскій	366	356	290	288	238	246	192	212	318	320	384	377	330	325	274	308	341	330	355	336	256	232	377	352	3721	3732	19	19	13	
	14. Фатежскій	286	280	223	212	242	274	144	115	220	178	307	294	321	342	285	307	287	267	356	334	202	204	313	263	3186	3070	18	11	14	
	15. Щигровскій	442	412	291	336	325	308	265	233	335	282	402	403	364	324	339	335	354	332	435	391	301	269	408	371	4261	3996	20	23	15	

2. Родившіеся по мѣсяцамъ.

2. Naissances par mois.

ГУБЕРНИИ и УѢЗДЫ. Gouvernements et districts.	Январь. Janvier.		Февраль. Février.		Мартъ. Mars.		Апрѣль. Avril.		Май. Mai.		Юнь. Jun.	
	мальчи. garçons.	дѣвочки. filles.	мальчи. garçons.	дѣвочки. filles.	мальчи. garçons.	дѣвочки. filles.	мальчи. garçons.	дѣвочки. filles.	мальчи. garçons.	дѣвочки. filles.	мальчи. garçons.	дѣвочки. filles.
	1.	2.	3.	4.	5.	6.	7.	8.	9.	10.	11.	12.
21. Лифляндская.	479	440	460	473	468	491	417	406	421	412	473	419
1. Рижскій	193	218	158	146	155	174	160	146	150	139	155	143
2. Валкскій	143	125	117	105	141	126	121	130	127	107	106	128
3. Венденскій	148	162	137	146	135	137	129	127	117	108	136	120
4. Верроскій	157	137	131	148	129	168	110	122	118	124	137	125
5. Вольмарскій	128	147	126	100	134	133	103	89	98	90	118	86
6. Перновскій	124	108	99	115	119	113	96	109	76	86	93	93
7. Феллинскій	65	54	60	51	58	67	49	57	65	55	67	61
8. Эзелскій	289	253	264	217	236	221	202	207	192	208	221	198
9. Юрьевскій	1726	1644	1552	1501	1575	1630	1387	1393	1364	1329	1506	1373
Итого	298	278	257	285	281	300	242	222	232	247	245	210
Въ томъ числѣ:	1310	1271	1213	1124	1192	1239	1070	1088	1030	991	1158	1064
православныхъ	320	275	278	305	298	309	268	252	275	286	323	286
протестантовъ	53	41	50	25	52	38	44	40	36	38	34	43
въ г. Ригѣ	70	68	61	59	55	62	51	45	64	59	60	58
» Юрьевѣ	1283	1260	1163	1112	1170	1221	1024	1056	989	946	1089	986
» проч. городахъ	96	101	68	86	113	93	93	79	88	85	125	103
» уѣздахъ	550	492	429	442	543	518	359	348	436	404	458	432
незаконнорожденныхъ	620	543	554	495	494	415	440	339	415	364	512	417
1. Минскій	536	506	506	450	515	501	329	339	395	391	494	476
2. Бобруйскій	596	591	527	487	494	523	381	348	418	449	490	435
3. Борисовскій	440	374	396	343	332	291	294	259	324	265	330	362
4. Игуменскій	591	549	508	443	478	462	310	319	421	364	481	376
5. Мозырскій	580	533	414	383	394	368	299	276	342	338	448	426
6. Новогрудскій	489	467	422	397	388	358	383	349	388	354	512	453
7. Пинскій	630	550	504	458	460	427	354	311	391	401	496	408
8. Рѣчицкій	5032	4605	4260	3898	4098	3863	3149	2883	3530	3330	4221	3785
9. Слуцкій	3940	3790	3433	3277	3254	3159	2463	2337	2660	2635	3301	3080
Итого	424	413	312	309	385	363	235	234	351	368	379	373
Въ томъ числѣ:	618	370	475	281	428	309	423	300	476	297	501	307
православныхъ	142	105	127	92	154	152	112	98	120	110	126	111
римско-католиковъ	74	48	59	34	73	49	57	48	54	34	71	37
евреевъ	75	54	40	30	52	55	45	41	45	46	53	56
въ г. Минскѣ	141	81	124	77	137	84	110	66	113	87	138	77
» Бобруйскѣ	4600	4317	3910	3665	3682	3523	2825	2635	3198	3053	3833	3504
» Пинскѣ	135	148	107	108	112	127	81	93	95	73	128	105
» проч. городахъ	378	366	312	277	311	285	216	208	257	231	297	235
» уѣздахъ	339	298	241	255	233	202	153	137	182	173	227	205
незаконнорожденныхъ	570	512	407	413	424	357	308	329	424	370	474	387
1. Могилевскій	313	289	272	264	226	236	188	167	184	159	255	226
2. Выховскій	429	388	317	306	264	234	216	169	216	192	283	223
3. Гомельскій	294	281	188	225	202	179	133	123	154	138	177	190
4. Горельскій	457	418	392	371	413	385	279	266	272	251	367	366
5. Климовичскій	584	599	454	401	453	418	450	437	415	331	478	442
6. Мстиславльскій	420	185	349	345	337	314	261	291	264	333	331	298
7. Оршанскій	229	204	193	177	147	139	119	93	137	146	163	145
8. Рогачевскій	383	406	318	290	319	255	221	196	216	172	263	230
9. Сѣннинскій	4396	3946	3443	3324	3329	3004	2544	2416	2721	2496	3315	2947
10. Чаусскій	3909	3566	3056	3039	2913	2684	2233	2160	2333	2213	2892	2637
11. Чериковскій	121	129	79	66	104	94	59	62	68	79	79	68
Итого	327	212	276	188	277	193	232	170	299	176	304	207
Въ томъ числѣ:	74	60	58	57	68	69	54	61	50	65	78	44
православныхъ	190	166	149	123	200	140	140	117	143	118	168	145
римско-католиковъ	4132	3720	3236	3144	3061	2795	2350	2238	2528	2313	3069	2758
евреевъ	91	78	64	81	60	72	54	59	52	54	66	52
въ г. Могилевѣ												
» проч. городахъ												
» уѣздахъ												
незаконнорожденныхъ												

Въ томъ числѣ незаконнорожд. De ce nombre enfants naturels.	Юль. Juillet.		Августъ. Août.		Сентябрь. Septembre.		Октябрь. Octobre.		Ноябрь. Novembre.		Декабрь. Décembre.		В С Е Г О. T O T A L.		№		
	мальчи. garçons.	дѣвочки. filles.	мальчи. garçons.	дѣвочки. filles.	мальчи. garçons.	дѣвочки. filles.	мальчи. garçons.	дѣвочки. filles.	мальчи. garçons.	дѣвочки. filles.	мальчи. garçons.	дѣвочки. filles.	мальчи. garçons.	дѣвочки. filles.			
	14.	15.	16.	17.	18.	19.	20.	21.	22.	23.	24.	25.	26.	27.		28.	29.
	459	479	518	453	521	477	448	455	480	411	494	501	5638	5417	398	390	1
	153	157	193	173	159	145	134	130	142	136	146	129	1898	1836	67	63	2
	134	125	115	136	146	148	137	119	116	136	142	132	1545	1517	71	61	3
	149	122	145	120	132	127	139	148	143	116	131	127	1641	1560	114	113	4
	154	131	163	146	145	123	163	152	133	156	132	151	1672	1683	72	62	5
	125	103	140	100	122	124	108	95	115	110	112	123	1429	1300	87	74	6
	114	108	92	107	137	111	126	107	115	121	107	110	1298	1288	95	109	7
	82	70	97	84	99	104	90	80	67	99	91	86	890	868	58	65	8
	207	233	255	216	253	235	273	259	248	233	294	246	2934	2726	316	261	9
	1577	1528	1718	1535	1714	1594	1618	1545	1559	1518	1649	1605	18945	18195	1278	1198	
	297	276	304	257	305	279	290	279	251	262	253	262	3255	3157	263	248	
	1190	1148	1319	1133	1319	1194	1223	1149	1217	1159	1278	1234	14519	13844	823	755	
	274	310	324	310	336	329	298	318	324	280	337	348	3655	3608	322	309	
	44	53	39	41	57	50	50	41	57	35	54	49	570	494	52	50	
	51	50	83	52	57	45	45	38	59	46	56	59	712	641	46	44	
	1208	1115	1272	1132	1264	1170	1225	1148	1119	1157	1202	1149	14008	13452	858	795	
	88	98	115	100	114	106	128	105	116	109	134	133	1278	1198	—	—	
	471	387	424	363	407	377	502	432	434	406	466	469	5479	5070	248	248	1
	505	448	439	423	491	452	557	501	524	461	588	457	6139	5315	81	100	2
	443	465	455	444	404	366	495	429	468	461	481	466	5521	5294	196	223	3
	476	420	419	370	460	406	490	457	471	441	478	419	5700	5346	156	146	4
	376	398	416	340	472	421	456	466	400	347	455	389	4691	4255	55	50	5
	483	450	416	394	432	363	505	456	450	421	469	411	5544	5008	259	231	6
	463	414	486	444	524	501	630	531	545	524	607	524	5732	5262	60	49	7
	464	390	414	425	569	493	556	539	491	444	508	490	5584	5164	58	53	8
	498	491	493	413	518	451	550	475	434	415	553	448	5881	5248	126	107	9
	4179	3863	3962	3616	4277	3835	4741	4286	4217	3920	4605	4073	50271	45962	1239	1207	
	3413	3220	3235	3050	3530	3216	3862	3598	3359	3294	3701	3383	40151	38039	1106	1061	
	267	277	298	302	293	299	352	326	259	230	262	254	381				

2. Родившіеся по мѣсяцамъ.

2. Naissances par mois.

ГУБЕРНИИ и УѢЗДЫ. Gouvernements et districts.	Январь. Janvier.		Февраль. Février.		Мартъ. Mars.		Апрѣль. Avril.		Май. Mai.		Юнь. Juin.		Юль. Juillet.		Августъ. Août.		Сентябрь. Septembre.		Октябрь. Octobre.		Ноябрь. Novembre.		Декабрь. Décembre.		В С Е Г О. T O T A L.		Въ томъ числѣ незаконнорожд. De ce nombre enfants natu- rels.		№			
	мальчики. garçons.	дѣвочки. filles.	мальчики. garçons.	дѣвочки. filles.	мальчики. garçons.	дѣвочки. filles.	мальчики. garçons.	дѣвочки. filles.	мальчики. garçons.	дѣвочки. filles.	мальчики. garçons.	дѣвочки. filles.	мальчики. garçons.	дѣвочки. filles.	мальчики. garçons.	дѣвочки. filles.	мальчики. garçons.	дѣвочки. filles.	мальчики. garçons.	дѣвочки. filles.	мальчики. garçons.	дѣвочки. filles.	мальчики. garçons.	дѣвочки. filles.	мальчики. garçons.	дѣвочки. filles.	мальчики. garçons.	дѣвочки. filles.		№		
	1.	2.	3.	4.	5.	6.	7.	8.	9.	10.	11.	12.	13.	14.	15.	16.	17.	18.	19.	20.	21.	22.	23.	24.	25.	26.	27.	28.		29.		
1. Московскій	2166	1982	1907	1848	1917	1883	1740	1609	1891	1660	1987	1847	1916	1775	1729	1736	1612	1564	1930	1864	1440	1367	1900	1761	22135	20896	5165	5082	1			
2. Богородскій	514	535	488	467	468	443	484	444	501	497	517	450	472	451	387	430	355	393	439	408	309	331	462	444	5396	5293	170	176	2			
3. Бронницкій	350	321	268	303	302	316	267	239	337	298	349	309	335	305	267	303	272	274	322	262	172	177	325	287	3566	3394	47	49	3			
4. Верейскій	139	112	138	119	153	142	174	151	134	132	133	131	181	146	113	98	127	120	130	131	73	49	148	138	1593	1469	40	33	4			
5. Волоколамскій	214	192	170	136	190	177	176	206	171	143	169	177	211	196	179	150	193	171	183	211	120	92	206	172	2182	2023	29	45	5			
6. Дмитровскій	299	302	295	263	295	273	278	286	257	250	292	265	311	301	304	264	278	248	287	238	156	143	287	254	3339	3087	114	85	6			
7. Звенигородскій	223	225	221	246	201	228	268	236	206	210	234	228	233	212	195	169	167	183	199	178	104	119	220	203	2471	2437	91	92	7			
8. Клинскій	311	322	251	270	322	304	282	270	292	246	330	292	307	277	257	267	212	200	251	249	141	175	272	290	3228	3162	83	88	8			
9. Коломенскій	261	253	264	228	219	238	191	186	203	187	224	229	238	226	216	216	188	212	245	249	155	146	264	246	2668	2616	70	78	9			
10. Можайскій	141	124	112	88	113	139	163	169	137	123	136	136	143	139	108	122	151	135	125	116	59	51	185	173	1573	1515	28	21	10			
11. Подольскій	218	211	209	199	192	183	169	193	191	156	257	180	238	216	199	192	205	191	201	200	120	109	207	187	2406	2217	105	94	11			
12. Рузскій	129	134	134	124	161	131	205	179	129	137	118	117	143	115	120	137	170	186	144	118	65	55	159	174	1677	1607	42	46	12			
13. Серпуховскій	260	261	230	226	226	225	190	209	211	188	215	219	223	240	190	201	266	248	231	255	130	130	273	235	2645	2637	100	106	13			
Итого	5225	4974	4687	4517	4759	4682	4587	4377	4660	4227	4961	4580	4901	4599	4264	4255	4196	4125	4657	4479	3044	2944	4908	4564	54879	52353	6084	5995				
Въ томъ числѣ: православныхъ	5073	4822	4515	4392	4594	4536	4428	4234	4457	4076	4815	4477	4748	4498	4151	4177	4100	4023	4567	4372	2939	2877	4821	4463	53208	50947	6069	5979				
протестантовъ	21	29	13	15	19	12	14	19	25	13	14	19	18	7	17	21	14	13	16	18	13	8	7	6	191	180	3	1				
въ г. Москвѣ	1667	1505	1486	1415	1464	1423	1331	1187	1417	1202	1413	1322	1356	1277	1286	1311	1257	1201	1488	1431	1138	1102	1442	1352	16745	15728	4792	4689				
» » Коломнѣ	26	27	32	45	33	29	36	19	21	19	29	21	35	33	18	36	18	13	22	26	23	27	30	30	323	325	27	36				
» проч. городахъ	196	183	162	146	160	166	151	162	156	146	191	156	139	154	152	130	133	113	136	146	116	104	165	148	1907	1754	182	176				
» уѣздахъ	3336	3259	3007	2911	3102	3064	3069	3009	3066	2860	3328	3081	3321	3135	2808	2808	2788	2798	3041	2876	1767	1711	3271	3034	35904	34546	1083	1094				
незаконнорожденныхъ	512	508	532	524	487	531	492	463	541	497	553	535	557	512	485	500	466	480	561	566	392	383	506	496	6084	5995	—	—				
24. Московскія																																
25. Нижегородскія																																
1. Нижегородскій	513	473	476	391	447	403	319	311	415	414	475	509	635	594	624	521	482	482	527	553	355	361	468	435	5736	5452	228	224	1			
2. Ардатовскій	403	452	361	362	336	313	289	284	338	285	466	419	419	442	458	404	314	321	395	393	247	273	394	378	4420	4326	40	23	2			
3. Арзамасскій	428	410	267	332	259	234	248	227	271	258	383	437	515	497	454	419	388	361	439	455	299	282	361	306	4312	4248	41	55	3			
4. Балахнинскій	303	291	279	246	294	242	245	213	243	240	268	305	339	295	313	311	263	277	369	322	215	223	302	285	3433	3255	289	310	4			
5. Васильскій	328	298	275	255	295	246	208	197	288	268	349	319	359	345	328	332	292	335	367	317	221	205	277	270	3587	3387	48	43	5			
6. Горбатовскій	329	302	303	283	288	252	240	253	282	263	332	334	376	352	306	285	274	231	332	284	206	204	294	302	3562	3345	67	73	6			
7. Княгининскій	324	302	219	260	217	220	176	175	224	192	322	302	390	317	366	395	310	320	361	392	212	204	259	250	3380	3329	26	27	7			
8. Лукояновскій	614	569	407	392	329	328	316	274	446	398	674	570	664	574	579	538	471	465	551	503	363	403	496	457	5910	5471	40	37	8			
9. Макарьевскій	273	266	245	233	248	236	190	154	202	246	284	266	309	271	302	285	250	222	318	287	192	188	234	231	3047	2885	38	37	9			
10. Семеновскій	269	270	254	231	274	216	177	169	241	216	258	267	234	214	242	233	232	229	234	233	219	163	232	230	2866	2671	223	191	10			
11. Сергачскій	390	407	261	224	270	245	193	181	301	277	426	397	567	553	563	482	435	428	475	474	299	310	343	326	4523	4304	32	18	11			
Итого	4174	4045	3347	3209	3257	2935	2601	2438	3251	3057	4237	4125	4807	4454	4535	4235	3711	3671	4368	4213	2828	2821	3660	3470	44776	42673	1072	1038				
Въ томъ числѣ: православныхъ	3995	3896	3227	3077	3070	2752	2457	2311	3089	2916	4088	3985	4643	4303	4378	4064	3576	3527	4224	4075	2696	2677	3528	3329	42971	40912	716	686				
магометанъ	91	82	56	57	112	116	70	64	88	75	82	63	95	83	83	81	59	67	72	65	56	65	69	74	933	892	2	2				
въ г. Н.-Новгородѣ	151	153	144	110	151	129	117	108	142	143	145	127	164	157	176	154	146	132	149	165	119	107	151	113	1755	1593	196	184				
» проч. городахъ	71	68	56	77	56	62	47	59	60	49	69	90	81	57	80	70	64	65	71	63	50	57	64	50	769	767	34	26				
» уѣздахъ	3952	3824	3147	3022	3050	2744	2437	2271	3049	2865	4023	3908	4562	4240	4279	4011	3501	3474	4148	3985	2659	2657	3445	3307	42252	40308	842	828				
незаконнорожденныхъ	104	98	87	99	105	76	77	51	87	88	97	83	96	80	86	104	85	92	92	94	75	88	81	85	1072	1038	—	—				
26. Новгородскія																																
1. Новгородскій	341	361	351	320	341	335	258	244	309	304	352	300	345	292	283	271	270	240	276	301	212	201	272	236	3610	3405	148	144	1			
2. Боровичскій	292	231	267	235	289	273	234	241	258	257	292	281	327	285	293	227	237	262	281	304	254	232	268	263	3292	3091	83	90	2			
3. Вѣлзерскій	183	178	170	188	157	133	171	160	161	171	211	207	200	232	169	163	102	129	179	148	125	131	146	150	1974	1990	105					

2. Родившіеся по мѣсяцамъ.

2. Naissances par mois.

ГУБЕРНИИ и УѢЗДЫ. Gouvernements et districts.	Январь. Janvier.		Февраль. Février.		Мартъ. Mars.		Апрѣль. Avril.		Май. Mai.		Юнь. Juin.		
	мальчики. garçons.	дѣвочки. filles.	мальчики. garçons.	дѣвочки. filles.	мальчики. garçons.	дѣвочки. filles.	мальчики. garçons.	дѣвочки. filles.	мальчики. garçons.	дѣвочки. filles.	мальчики. garçons.	дѣвочки. filles.	
	1.	2.	3.	4.	5.	6.	7.	8.	9.	10.	11.	12.	13.
26. Новгородъ.	Въ томъ числѣ: православныхъ 2749 2624 2419 2387 2581 2559 2235 2236 2511 2375 2945 2953 въ г. Новгородѣ 39 32 31 36 32 30 33 20 38 22 35 36 » проч. городахъ 135 104 91 77 98 90 84 93 91 106 83 98 » уѣздахъ 2601 2511 2327 2298 2473 2468 2129 2139 2398 2266 2845 2836 незаконнорожденныхъ 91 88 87 94 74 74 76 72 63 67 94 91												
27. Олонекъ.	1. Петрозаводскій	175	140	137	117	159	131	141	126	164	154	180	162
	2. Вытегорскій	122	111	99	106	95	121	105	102	124	98	142	127
	3. Каргопольскій	153	152	122	112	112	114	121	103	119	108	200	174
	4. Лодейнопольскій	99	91	62	69	97	97	62	75	100	99	107	126
	5. Олонецкій	69	75	70	76	76	75	64	61	92	81	129	89
	6. Повънецкій	57	47	26	29	43	46	53	33	63	50	76	81
	7. Пудожскій	51	79	68	49	43	59	70	62	66	85	99	77
Итого	726	695	584	558	625	643	616	562	718	675	933	836	
Въ томъ числѣ: православныхъ 723 690 581 555 619 642 610 556 712 670 927 831 въ г. Петрозаводскѣ 25 15 25 16 27 16 27 22 23 20 29 25 » проч. городахъ 16 19 9 25 20 17 18 14 18 23 32 23 » уѣздахъ 685 661 550 517 578 610 571 526 677 632 872 788 незаконнорожденныхъ 13 8 11 9 16 14 9 13 13 8 19 11													
28. Оренбургская.	1. Оренбургскій	1500	1433	1428	1294	1444	1409	1121	1062	1190	1115	1486	1406
	2. Верхнеуральскій	763	662	535	513	582	553	496	495	447	479	537	533
	3. Орскій	544	514	470	504	539	478	454	463	405	404	465	428
	4. Троицкій	560	539	468	485	494	480	407	426	460	441	447	422
	5. Челябинскій	1052	1049	910	946	1007	959	891	881	953	904	1208	1107
	Итого	4419	4197	3811	3742	4066	3879	3369	3327	3455	3343	4143	3596
	Въ томъ числѣ: православныхъ 3242 3150 2968 2860 3077 2907 2541 2546 2759 2695 3468 3246 магометанъ 1073 946 753 787 911 891 759 719 631 577 599 574 въ г. Оренбургѣ 156 140 159 151 147 172 116 109 136 118 137 152 » проч. городахъ 247 226 198 242 236 204 169 175 214 247 228 237 » уѣздахъ 4016 3831 3454 3349 3683 3503 3084 3043 3105 2978 3778 3507 незаконнорожденныхъ 98 66 58 70 64 65 49 47 58 58 79 58												
29. Орловская.	1. Орловскій	436	567	438	419	454	473	365	474	436	417	511	456
	2. Болховскій	345	347	303	269	247	259	197	184	287	274	381	315
	3. Брянскій	493	508	402	404	453	387	350	375	443	382	516	456
	4. Дмитровскій	204	222	207	191	160	165	139	136	166	197	262	219
	5. Елецкій	842	788	622	661	612	601	495	455	638	624	991	878
	6. Карачевскій	399	278	260	286	304	278	243	209	265	264	307	364
	7. Кромскій	292	254	233	238	202	170	170	154	170	167	247	231
	8. Ливенскій	780	794	725	704	675	662	583	477	752	684	856	908
	9. Малоархангельскій	498	437	362	380	342	341	286	257	364	296	471	449
	10. Мценскій	277	261	231	214	189	206	142	158	205	174	297	243
	11. Сѣвскій	412	371	283	309	292	268	241	241	280	272	401	495
	12. Трубчевскій	344	345	271	238	261	232	257	206	285	267	382	286
Итого	5322	5172	4337	4313	4191	4042	3468	3326	4291	4018	5622	5300	
Въ томъ числѣ: православныхъ 5302 5158 4323 4299 4174 4029 3453 3313 4279 4001 5608 5287 въ г. Орлѣ 104 88 104 90 127 116 94 97 98 79 110 92 » „ Ельцѣ 70 78 73 59 63 44 56 46 58 52 75 71 » проч. городахъ 196 160 171 151 166 148 149 110 124 157 174 160 » уѣздахъ 4952 4846 3989 4013 3835 3734 3169 3073 4011 3730 5263 4977 незаконнорожденныхъ 80 92 97 75 103 89 82 60 73 56 96 84													

Въ томъ числѣ незаконнорожд. De ce nombre enfants naturels.	Юль. Juillet.		Августъ. Août.		Сентябрь. Septembre.		Октябрь. Octobre.		Ноябрь. Novembre.		Декабрь. Décembre.		В С Е Г О. T O T A L.		№	
	мальчики. garçons.	дѣвочки. filles.	мальчики. garçons.	дѣвочки. filles.	мальчики. garçons.	дѣвочки. filles.	мальчики. garçons.	дѣвочки. filles.	мальчики. garçons.	дѣвочки. filles.	мальчики. garçons.	дѣвочки. filles.	№			
	14.	15.	16.	17.	18.	19.	20.	21.	22.	23.	24.	25.	26.	27.		28.
	2976	2836	2464	2272	2096	2091	2715	2610	1975	1900	2302	2146	29968	28989	1032	981
	21	24	33	13	46	32	19	30	23	24	37	25	387	324	49	43
	117	102	95	77	92	91	100	86	83	71	91	73	1160	1068	131	99
	2857	2724	2349	2197	1973	1984	2608	2506	1884	1812	2193	2067	28637	27808	854	840
	112	106	87	73	92	88	104	89	64	70	90	70	1034	982	—	—
	176	155	151	152	167	135	180	150	122	129	153	145	1905	1696	42	18
	121	139	118	88	97	93	107	97	91	63	118	92	1339	1237	23	21
	180	199	179	175	139	139	154	174	126	116	169	180	1774	1746	40	42
	101	106	67	98	83	63	85	102	74	77	103	77	1040	1080	13	16
	112	83	85	72	78	84	79	75	70	70	85	68	1009	909	26	23
	65	58	58	49	50	57	35	34	38	35	44	50	608	569	8	6
	75	69	81	69	60	39	71	74	57	45	84	77	825	784	17	15
	830	809	749	703	674	610	711	706	578	535	756	689	8500	8021	169	141
	823	803	745	697	667	606	703	697	575	534	752	685	8437	7966	165	138
	17	18	16	14	19	20	18	12	15	18	21	20	262	216	15	8
	17	23	19	10	22	22	28	13	13	13	30	22	242	224	17	13
	796	768	714	679	633	568	665	681	550	504	705	647	7996	7581	137	120
	11	15	16	8	15	10	25	18	8	12	13	15	169	141	—	—
	1328	1360	1387	1428	1390	1341	1576	1567	1102	964	1601	1569	16553	15948	131	124
	470	487	477	475	486	519	581	571	501	471	594	585	6469	6343	107	86
	406	364	417	430	463	427	450	459	440	421	693	656	5746	5548	37	48
	495	462	447	455	432	399	516	498	375	408	484	495	5585	5510	198	192
	1261	1186	1113	1104	1003	1006	1120	1011	862	851	964	962	12344	11966	317	294
	3960	3859	3841	3892	3774	3692	4243	4106	3280	3115	4336	4267	46697	45315	790	744
	3262	3211	3190	3192	3070	3000	3402	3252	2423	2313	3208	3172	36610	35544	742	692
	626	576	578	622	625	621	785	763	785	733	1064	1027	9189	8836	—	—
	159	119	136	131	144	111	152	143	129	83	140	137	1711	1566	34	34
	207	219	185	182	182	204	244	224	178	191	248	266	2536	2617	95	86
	3594	3521	3520	3579	3448	3377	3847	3739	2973	2841	3948	3864	42450	41132	661	624
	74	69	53	73	67	54	64	68	51	59	75	57	790	744	—	—
	474	499	465	489	571	552	619	419	488	331	392	350	5649	5446	325	304
	432	401	429	380	354	328	400	403	248	248	390	370	4013	3778	42	31
	479	503	436	438	455	413	585	527	343	352	536	482	5491	5227	76	68
	340	320	356	337	364	371	340	361	233	244	254	246	3025	3009	20	10
	879	837	841	831	795	785	751	742	445	550	724	642	8635	8394	139	146
	389	409	345	337	335	371	410	387	242	254	379	314	3878	3751	23	17
	273	253	296	278	329	294	348	332	265	187	274	273	3099	2831	72	72
	841	803	715	715	751	680	828	819	607	456	748	769	8861	8471	94	111
	508	472	431	409	416	431	527	501	327	315	395	384	4927	4672	69	49
	337	272	240	272	275	236	353	329	169	155	245	23				

2. Родившіеся по мѣсяцамъ.

2. Naissances par mois.

ГУБЕРНИИ и УѢЗДЫ. Gouvernements et districts.	Январь. Janvier.		Февраль. Février.		Мартъ. Mars.		Апрѣль. Avril.		Май. Mai.		Юнь. Juin.		Юль. Juillet.		Августъ. Août.		Сентябрь. Septembre.		Октябрь. Octobre.		Ноябрь. Novembre.		Декабрь. Décembre.		В С Е Г О. T O T A L.		Въ томъ числѣ незаконнорожд. De ce nombre enfants natu- rels.				
	мальч. garçons.	дѣвочк. filles.	мальч. garçons.	дѣвочк. filles.	мальч. garçons.	дѣвочк. filles.	мальч. garçons.	дѣвочк. filles.	мальч. garçons.	дѣвочк. filles.	мальч. garçons.	дѣвочк. filles.	мальч. garçons.	дѣвочк. filles.	мальч. garçons.	дѣвочк. filles.	мальч. garçons.	дѣвочк. filles.	мальч. garçons.	дѣвочк. filles.	мальч. garçons.	дѣвочк. filles.	мальч. garçons.	дѣвочк. filles.	мальч. garçons.	дѣвочк. filles.	мальч. garçons.	дѣвочк. filles.			
	2.	3.	4.	5.	6.	7.	8.	9.	10.	11.	12.	13.	14.	15.	16.	17.	18.	19.	20.	21.	22.	23.	24.	25.	26.	27.	28.	29.			
30. Пензенская.	1. Пензенскій	473	440	398	403	363	377	290	302	360	353	447	413	452	457	376	382	363	388	433	486	321	279	371	332	4647	4612	153	157	1	
	2. Городищенскій	519	551	403	389	401	339	340	321	397	358	443	443	486	415	439	398	435	413	437	418	327	333	384	338	5011	4716	47	36	2	
	3. Инсарскій	602	557	385	364	330	289	298	265	442	432	551	545	624	558	511	494	430	399	510	485	365	355	396	419	5444	5162	27	40	3	
	4. Керенскій	241	245	188	202	199	182	187	156	219	220	300	288	331	288	302	292	256	259	301	303	179	200	245	239	2948	2874	17	24	4	
	5. Краснослободскій	531	522	421	394	365	317	285	298	436	347	512	488	575	492	425	443	376	337	444	429	295	268	441	384	5106	4719	24	25	5	
	6. Мокшанскій	390	376	299	319	274	252	204	216	254	256	333	329	363	381	349	314	297	272	353	347	212	186	266	268	3594	3516	32	23	6	
	7. Наровчатскій	397	335	253	269	178	175	188	158	236	248	408	328	414	390	363	362	334	286	376	349	179	175	274	277	3600	3352	27	29	7	
	8. Нижнеомовскій	421	443	379	359	297	260	238	229	355	349	396	384	457	430	415	350	337	344	404	435	263	219	326	293	4288	4095	65	57	8	
	9. Саранскій	416	391	288	270	256	257	224	194	305	299	349	335	426	430	400	380	336	352	422	417	288	262	357	326	4067	3913	29	27	9	
	10. Чембарскій	447	450	400	333	361	325	266	281	385	351	499	399	503	529	448	443	383	375	449	467	271	254	351	350	4763	4562	28	26	10	
	Итого	4437	4310	3414	3302	3024	2773	2520	2420	3339	3213	4233	3952	4631	4370	4028	3863	3547	3425	4129	4136	2700	2531	3411	3226	43468	41521	449	444		
	Въ томъ числѣ:																														
	православныхъ	4248	4129	3274	3164	2853	2623	2388	2300	3248	3070	4092	3824	4482	4242	3867	3722	3398	3288	3995	3993	2532	2391	3211	3059	41588	39805	418	418		
	магометанъ	148	152	122	125	146	129	100	71	112	113	104	97	118	96	131	113	116	91	105	111	138	112	166	140	1506	1350	1	2		
	въ г. Пензѣ	111	87	104	113	109	119	75	78	102	87	99	95	93	109	99	105	105	93	88	127	83	80	113	89	1181	1182	118	124		
	» проч. городахъ	242	242	190	183	178	147	149	142	211	171	226	217	208	226	220	227	187	176	234	233	136	133	186	171	2367	2268	31	39		
	» уѣздахъ	4084	3981	3120	3006	2737	2507	2296	2200	3076	2955	3913	3640	4330	4035	3709	3531	3255	3156	3807	3776	2481	2318	3112	2966	39920	38071	300	281		
	незаконнорожденныхъ	46	39	37	39	41	41	37	22	33	36	40	47	26	34	32	44	48	41	36	39	29	34	44	28	449	444	—	—		
31. Пермская.	1. Пермскій	757	689	665	633	682	704	634	598	640	567	744	651	622	641	621	568	532	520	640	653	566	511	719	624	7822	7359	446	394	1	
	2. Верхотурскій	682	702	589	597	646	620	584	514	579	593	577	607	561	523	564	576	512	498	594	580	480	434	671	596	7039	6840	395	361	2	
	3. Екатеринбургскій	1125	1034	1002	977	1133	1041	942	959	931	922	1043	984	964	906	950	873	880	816	1009	967	813	739	1175	1039	11967	11257	579	555	3	
	4. Ирбитскій	413	396	382	365	379	358	316	325	335	346	419	396	468	406	414	368	350	354	398	370	291	311	363	367	4528	4362	119	126	4	
	5. Камышловскій	732	636	587	568	666	592	591	610	622	601	706	728	688	698	683	576	552	551	629	619	537	522	677	615	7670	7316	229	221	5	
	6. Красноуфимскій	728	748	607	573	616	585	527	517	544	548	620	596	699	627	633	580	553	517	618	608	513	465	636	647	7294	7011	173	156	6	
	7. Кунгурскій	510	494	430	400	406	380	304	290	347	321	412	386	330	314	292	311	282	240	357	322	247	253	389	351	4306	4062	124	126	7	
	8. Осинскій	935	884	772	722	742	722	609	581	658	639	819	803	797	785	762	787	712	678	728	662	650	572	737	719	8921	8554	711	636	8	
	9. Оханскій	754	657	601	614	644	560	491	449	510	466	716	656	600	543	608	563	501	530	582	564	510	506	630	586	7147	6694	775	775	9	
	10. Соликамскій	634	656	539	547	583	584	528	483	546	551	638	610	620	528	564	563	432	426	557	541	502	426	575	561	6768	6481	337	336	10	
	11. Чердынскій	274	254	271	282	291	259	213	206	247	243	284	275	252	265	259	248	205	209	219	198	247	233	286	273	3048	2945	113	115	11	
	12. Шадринскій	926	810	722	723	783	778	672	642	734	734	909	840	944	905	860	815	723	750	772	783	702	619	814	785	9561	9184	236	246	12	
	Итого	8470	7960	7167	7001	7571	7183	6411	6174	6693	6331	7887	7532	7545	7141	7210	6333	6284	6089	7103	6867	6058	5591	7672	7163	86071	82065	4237	4047		
	Въ томъ числѣ:																														
	православныхъ	7626	7178	6459	6363	6846	6484	5333	5658	6200	5989	7337	6997	7035	6687	6685	6334	5752	5525	6530	6317	5416	5005	7165	6642	78884	75179	3224	3051		
	магометанъ	500	471	395	347	364	398	270	268	273	296	243	230	270	236	276	239	255	266	283	260	327	294	243	264	3699	3569	23	14		
	въ г. Перми	95	72	81	73	80	85	75	80	96	76	72	78	77	80	90	58	69	75	81	89	70	69	95	73	981	908	131	118		
	» Екатеринбургѣ	89	69	82	79	101	78	72	79	79	69	79	76	54	60	69	67	60	54	81	72	63	52	94	56	923	811	176	160		
	» проч. городахъ	173	146	149	160	135	152	138	104	152	128	134	138	177	139	129	119	157	128	161	153	126	103	126	138	1757	1603	112	119		
	» уѣздахъ	8113	7673	6855	6689	7255	6868	6126	5911	6366	6258	7602	7240	7237	6862	6922	6589	5993	5832	6780	6553	5799	5367	7357	6896	82410	78738	3318	3650		
	незаконнорожденныхъ	406	391	378	337	434	375	326	318	310	285	342	336	309	314	307	304	315	346	362	368	332	291	416	332	4237	4047	—	—		
32. Подольская.	1. Каменецъ-Подольскій	556	533	420	385	513	520</																								

2. Родившіеся по мѣсяцамъ.

2. Naissances par mois.

ГУБЕРНИИ и УѢЗДЫ. Gouvernements et districts.	Январь. Janvier.		Февраль. Février.		Мартъ. Mars.		Апрѣль. Avril.		Май. Mai.		Іюнь. Juin.		Іюль. Juillet.		Августъ. Août.		Сентябрь. Septembre.		Октябрь. Octobre.		Ноябрь. Novembre.		Декабрь. Décembre.		В С Е Г О. T O T A L.		Въ томъ числѣ незаконнорожд. De ce nombre enfants natu- rels.					
	мальчик. garçons.	дѣвочки. filles.	мальчик. garçons.	дѣвочки. filles.	мальчик. garçons.	дѣвочки. filles.	мальчик. garçons.	дѣвочки. filles.	мальчик. garçons.	дѣвочки. filles.	мальчик. garçons.	дѣвочки. filles.	мальчик. garçons.	дѣвочки. filles.	мальчик. garçons.	дѣвочки. filles.	мальчик. garçons.	дѣвочки. filles.	мальчик. garçons.	дѣвочки. filles.	мальчик. garçons.	дѣвочки. filles.	мальчик. garçons.	дѣвочки. filles.	мальчик. garçons.	дѣвочки. filles.	мальчик. garçons.	дѣвочки. filles.				
	1.	2.	3.	4.	5.	6.	7.	8.	9.	10.	11.	12.	13.	14.	15.	16.	17.	18.	19.	20.	21.	22.	23.	24.	25.	26.	27.	28.	29.			
32. Подольская.	Въ томъ числѣ:		православныхъ		5820	5582	4331	4024	4981	4995	3701	3780	4440	4044	5042	4890	4530	4323	4064	3939	4871	4586	5177	5010	4195	4062	4858	4501	56010	53736	1333	1181
	Въ томъ числѣ:		римско-католиковъ		491	529	389	443	521	492	392	368	394	383	395	429	409	400	397	423	455	499	512	476	379	368	424	489	5158	5299	71	61
	Въ томъ числѣ:		евреевъ		814	560	753	512	752	552	721	503	678	528	663	504	619	445	663	470	616	387	622	457	680	492	738	552	8319	5962	29	8
	Въ томъ числѣ:		въ г. Кам.-Подольскѣ		39	33	35	34	56	30	34	30	41	49	45	45	31	27	34	23	51	32	42	48	33	29	38	29	479	409	37	43
	Въ томъ числѣ:		» проч. городахъ		375	350	342	305	404	321	303	258	349	280	349	312	295	263	294	275	335	272	370	293	327	261	387	344	4130	3534	172	135
	Въ томъ числѣ:		» уѣздахъ		6746	6326	5127	4666	5848	5724	4519	4398	5158	4668	5738	5495	5273	4912	4836	4564	5607	5209	5948	5653	4932	4656	5638	5212	65370	61483	1227	1077
	Въ томъ числѣ:		незаконнорожденныхъ		128	117	120	105	116	105	119	108	120	77	121	103	94	83	90	93	126	100	119	115	115	107	168	142	1436	1255	—	—
33. Полтавская.	Въ томъ числѣ:		1. Полтавскій		428	404	436	411	329	315	288	268	323	305	368	358	392	340	303	308	369	318	334	370	305	308	390	383	4235	4088	156	168
	Въ томъ числѣ:		2. Гадячскій		339	379	308	297	240	251	239	223	268	249	301	313	378	348	285	242	372	319	341	342	298	303	398	334	3767	3600	58	49
	Въ томъ числѣ:		3. Зеньковский		244	236	297	290	201	214	226	193	234	211	311	303	226	215	280	262	305	330	293	303	254	226	288	339	3159	3122	47	56
	Въ томъ числѣ:		4. Золотоношскій		567	546	506	439	397	346	407	400	516	469	610	489	580	575	528	462	533	517	583	593	484	431	486	517	6197	5784	145	132
	Въ томъ числѣ:		5. Кобелякскій		584	527	497	503	396	390	379	347	391	412	468	419	509	471	450	404	476	425	477	450	371	332	482	461	5480	5141	175	142
	Въ томъ числѣ:		6. Константиноградскій		713	660	586	500	485	452	456	521	516	446	566	505	694	601	515	468	549	499	517	532	508	435	676	533	6781	6152	108	96
	Въ томъ числѣ:		7. Кременчугскій		579	514	505	500	431	441	410	424	442	447	545	559	549	516	491	461	560	488	521	549	429	435	515	523	5977	5857	198	188
	Въ томъ числѣ:		8. Лохвицкій		341	316	272	267	191	175	219	206	236	249	339	323	377	358	300	302	353	291	314	302	274	237	348	307	3564	3333	64	67
	Въ томъ числѣ:		9. Лубенскій		332	330	317	300	219	213	252	228	280	299	346	293	337	376	283	270	296	352	339	319	300	252	315	289	3616	3521	73	81
	Въ томъ числѣ:		10. Миргородскій		350	327	335	313	261	239	240	252	272	248	307	287	327	334	275	282	340	308	331	341	260	271	366	313	3664	3515	66	66
	Въ томъ числѣ:		11. Переяславскій		353	356	537	351	468	460	374	516	331	274	378	347	537	396	368	351	371	391	396	423	360	335	414	395	4887	4595	108	161
	Въ томъ числѣ:		12. Пирятинскій		417	410	341	354	260	259	252	258	327	291	343	359	397	386	366	355	397	367	383	385	331	315	397	393	4211	4132	106	94
	Въ томъ числѣ:		13. Прилукскій		405	366	494	433	344	322	410	506	339	329	410	374	436	440	399	404	481	416	477	438	355	345	427	413	4977	4786	119	115
	Въ томъ числѣ:		14. Ромненскій		373	368	297	307	222	230	232	179	237	220	273	282	338	373	313	297	356	340	353	323	273	253	387	300	3654	3472	86	96
	Въ томъ числѣ:		15. Хорольскій		443	394	388	373	304	289	337	295	318	316	368	361	390	371	347	358	407	363	372	359	334	301	400	355	4448	4135	81	71
	Въ томъ числѣ:		Итого		6468	6133	6116	5638	4748	4596	4721	4816	5030	4765	5933	5572	6467	6100	5503	5226	6165	5724	6031	6029	5136	4779	6329	5855	68647	65233	1590	1532
	Въ томъ числѣ:		православныхъ		6238	5928	5898	5476	4552	4417	4526	4622	4828	4565	5738	5396	6239	5935	5321	5053	5998	5562	5836	5876	4966	4609	6123	5644	66263	63083	1555	1564
	Въ томъ числѣ:		евреевъ		221	186	203	147	187	171	189	188	196	195	191	171	225	158	175	158	163	155	190	150	163	193	201	2298	2043	32	13	
	Въ томъ числѣ:		въ г. Полтавѣ		86	83	96	74	82	83	68	65	65	64	82	74	77	69	82	62	76	70	73	81	79	57	104	96	970	879	89	91
	Въ томъ числѣ:		» » Кременчугъ		161	144	147	128	123	140	127	136	134	130	159	155	166	150	147	136	172	118	138	142	131	145	138	148	1743	1672	102	74
	Въ томъ числѣ:		» проч. городахъ		358	367	345	333	290	291	311	264	290	285	308	274	356	323	291	284	318	299	306	308	238	259	353	312	3764	3599	131	153
	Въ томъ числѣ:		» уѣздахъ		5863	5539	5528	5103	4253	4082	4215	4350	4541	4286	5384	5069	5868	5558	4983	4744	5599	5237	5514	5498	4688	4318	5734	5299	62170	59083	1268	1264
	Въ томъ числѣ:		незаконнорожденныхъ		177	141	133	142	105	125	98	111	116	107	110	114	110	127	123	122	131	123	152	161	153	126	182	183	1590	1582	—	—
34. Псковская.	Въ томъ числѣ:		1. Псковскій		508	492	494	481	475	420	358	326	376	338	485	445	477	476	464	467	377	344	516	424	269	275	383	340	5182	4828	188	181
	Въ томъ числѣ:		2. Великолуцкій		299	283	289	287	233	243	194	181	238	196	313	265	277	239	223	213	219	191	268	228	150	163	185	216	2888	2705	115	93
	Въ томъ числѣ:		3. Новоржевскій		285	261	258	209	230	236	159	144	199	199	256	254	243	211	208	184	212	185	234	243	132	132	185	151	2601	2409	127	106
	Въ томъ числѣ:		4. Опочецкій		322	290	292	271	249	246	206	206	231	179	295	287	253	255	267	207	246	207	256	210	154	150	242	239	3013	2747	108	79
	Въ томъ числѣ:		5. Островскій		443	353	383	325	337	329	276	238	305	293	426	390	342	329	315	298	328	299	369	376	189	186	281	254	3994	3670	140	101
	Въ томъ числѣ:		6. Порховскій		393	401	326	337	352	304	210	240	292	294	330	366	361	313	339	338	285	289	344	330	217	238	293	289	3742	3739	500	514
	Въ томъ числѣ:		7. Торопецкій		206	212	187	203	204	153	154	145	168	127	209	210	227	193	204	186	169	178	186	172	131	108	177	181	2222	2068	104	91
	Въ томъ числѣ:		8. Холмскій		198	188	154	172	161	163	142	146	186	174	225	182	181	202	178	161	185	183	188	175	131	100	161	150	2090	1996	59	58
	Въ томъ числѣ:		Итого		2654	2480	2333	2285	2241	2094	1699	1626	1995	1800	2539	2399	2361	2														

2. Родившіеся по мѣсяцамъ.

2. Naissances par mois.

ГУБЕРНИИ и УѢЗДЫ. Gouvernements et districts.	Январь. Janvier.		Февраль. Février.		Мартъ. Mars.		Апрѣль. Avril.		Май. Mai.		Юнь. Juin.		Юль. Juillet.		Августъ. Août.		Сентябрь. Septembre.		Октябрь. Octobre.		Ноябрь. Novembre.		Декабрь. Décembre.		В С Е Г О. T O T A L.		Въ томъ числѣ незаконнорожд. De ce nombre enfants natu- rels.		№		
	мальчики. garçons.	дѣвочки. filles.	мальчики. garçons.	дѣвочки. filles.	мальчики. garçons.	дѣвочки. filles.	мальчики. garçons.	дѣвочки. filles.	мальчики. garçons.	дѣвочки. filles.	мальчики. garçons.	дѣвочки. filles.	мальчики. garçons.	дѣвочки. filles.	мальчики. garçons.	дѣвочки. filles.	мальчики. garçons.	дѣвочки. filles.	мальчики. garçons.	дѣвочки. filles.	мальчики. garçons.	дѣвочки. filles.	мальчики. garçons.	дѣвочки. filles.	мальчики. garçons.	дѣвочки. filles.	мальчики. garçons.	дѣвочки. filles.			
	1.	2.	3.	4.	5.	6.	7.	8.	9.	10.	11.	12.	13.	14.	15.	16.	17.	18.	19.	20.	21.	22.	23.	24.	25.	26.	27.	28.		29.	
35. Рязанскій	7. Пронскій	363	372	275	260	211	194	155	163	210	200	257	265	284	284	255	255	265	247	292	327	213	232	264	277	3044	3076	19	22	7	
	8. Рязанбургскій	480	449	349	306	288	273	256	249	374	331	491	423	540	489	466	429	451	395	463	466	250	260	355	325	4763	4395	25	31	8	
	9. Рязскій	411	389	283	309	276	289	218	206	320	339	441	426	468	396	411	366	370	379	426	210	218	351	311	4185	4054	44	33	9		
	10. Сапожковскій	551	493	376	379	305	294	234	206	355	321	483	458	482	434	438	410	413	395	480	412	216	189	352	321	4685	4312	39	31	10	
	11. Скопинскій	487	553	314	313	309	285	244	241	376	299	473	476	597	580	552	550	492	457	499	562	354	351	451	419	5148	5086	30	35	11	
	12. Спасскій	372	377	241	214	192	201	188	170	244	252	346	359	505	448	539	523	444	416	487	501	336	286	351	311	4245	4058	34	20	12	
	Итого	4994	4908	3640	3458	3346	3240	2940	2798	3740	3478	4722	4508	5335	4939	5223	4948	4839	4567	5272	5351	3087	2939	4285	3950	51423	49134	561	468		
	въ томъ числѣ:																														
	православныхъ	4941	4855	3600	3414	3303	3187	2886	2759	3687	3423	4684	4462	5275	4906	5172	4909	4804	4536	5221	5296	3054	2952	4229	3910	50856	48609	558	467		
	въ г. Рязани	81	78	56	51	62	79	48	57	67	53	67	69	62	60	71	54	66	55	67	61	56	52	58	54	761	723	191	154		
	» прочихъ городахъ	256	272	224	215	222	218	165	144	211	200	229	209	256	199	228	227	213	162	226	248	161	156	233	198	2624	2448	65	62		
	» уѣздахъ	4657	4558	3360	3192	3062	2943	2727	2597	3162	3225	4426	4230	5017	4680	4924	4667	4560	4350	4979	5042	2870	2781	3994	3698	48038	45963	305	252		
	незаконнорожденныхъ	46	48	42	36	40	33	41	35	46	31	53	39	47	45	51	39	48	36	54	44	45	39	48	43	561	468	—	—		
36. Самарскій	1. Самарскій	1040	949	797	828	926	936	715	689	736	721	919	837	926	840	862	819	1015	911	971	1007	676	720	955	912	10538	10169	296	291	1	
	2. Бугульминскій	874	843	561	621	603	557	491	426	555	479	642	574	640	737	693	707	640	620	788	689	646	672	918	883	8051	7808	86	104	2	
	3. Бугурусланскій	1276	1200	1115	997	1119	987	814	828	928	819	1183	1069	1138	1060	1152	1115	1113	1120	1263	1226	907	838	1330	1247	13338	12506	182	149	3	
	4. Бузулукскій	1607	1497	1253	1179	1162	1180	1098	1036	1150	1067	1494	1374	1473	1368	1473	1417	1485	1478	1574	1631	1003	968	1634	1492	16406	15687	96	93	4	
	5. Николаевскій	1573	1545	1449	1453	1489	1426	1063	1035	1239	1075	1401	1287	1320	1289	1401	1272	1249	1202	1129	1178	894	894	1376	1233	15583	14889	121	95	5	
	6. Новоузенскій	1276	1265	1176	1168	1139	1100	831	862	978	862	1121	1066	1210	1087	1143	1110	1066	1002	1087	1025	769	774	959	943	12755	12264	129	137	6	
	7. Ставропольскій	860	776	685	677	713	696	529	533	607	535	764	740	811	719	705	733	764	734	818	801	587	594	782	772	8625	8310	107	122	7	
	Итого	8506	8075	7036	6923	7151	6822	5541	5409	6193	5558	7524	6947	7518	7100	7429	7173	7332	7067	7630	7557	5482	5460	7954	7482	85296	81633	1017	991		
	въ томъ числѣ:																														
	православныхъ	6846	6504	5745	5653	5775	5574	4594	4476	5110	4567	6330	5882	6317	5877	6074	5924	6086	5831	6285	6264	4148	4120	6459	6059	69769	66731	815	789		
	римско-католиковъ	120	115	106	114	100	102	79	86	85	104	103	91	102	87	107	97	108	100	79	93	69	78	92	76	1150	1143	12	8		
	протестантовъ	533	517	459	435	479	489	313	319	359	357	441	378	449	417	454	387	380	374	407	363	371	360	329	305	4974	4701	81	86		
	магометанъ	785	747	538	546	633	524	424	390	461	386	497	422	497	553	603	607	583	572	664	619	715	729	880	818	7280	6913	2	6		
	въ г. Самарѣ	201	192	181	177	209	200	156	139	158	162	183	178	180	169	171	147	186	183	182	181	133	173	180	149	2120	2050	148	141		
	» прочихъ городахъ	200	189	201	213	190	160	144	139	166	142	170	156	187	159	190	163	173	181	193	198	143	136	192	169	2154	2005	54	46		
	» уѣздахъ	8105	7694	6654	6533	6752	6522	5241	5131	5869	5254	7171	6613	7151	6772	7068	6863	6973	6703	7250	7178	5206	5151	7582	7164	81022	77578	815	804		
	незаконнорожденныхъ	118	94	86	88	73	83	60	64	86	83	99	88	86	88	80	80	82	81	91	76	65	65	91	101	1017	991	—	—		
37. С.-Петербургскій	1. С.-Петербургскій	1793	1704	1722	1689	1928	1910	1552	1498	1704	1575	1744	1660	1615	1466	1526	1444	1537	1494	1741	1625	1419	1334	1556	1488	19837	18887	4699	4438	1	
	2. Гдовскій	309	316	175	157	189	190	169	160	235	226	207	190	230	209	200	218	226	206	260	245	243	200	294	297	2737	2674	32	39	2	
	3. Лужскій	240	260	278	222	224	217	174	176	227	165	201	186	159	167	141	140	127	130	144	128	67	86	116	95	2098	1972	71	95	3	
	4. Новоладожскій	141	148	147	138	173	151	167	135	173	144	181	147	175	136	140	140	99	121	142	124	108	105	109	102	1755	1591	51	46	4	
	5. Петергофскій	160	154	149	139	129	149	118	121	113	122	126	123	128	145	116	110	98	90	116	118	96	84	115	99	1464	1454	59	64	5	
	6. Царскосельскій	332	271	252	276	276	275	203	226	205	267	286	280	248	238	195	209	190	199	230	196	182	170	179	201	2778	2808	172	209	6	
	7. Шлиссельбургскій	103	97	118	125	104	101	109	116	99	88	102	84	104	108	92	97	94	89	111	97	114	97	104	118	1254	1217	43	32	7	
	8. Ямбургскій	167	149	164	169	165	167	123	129	124	138	175	162	131	130	123	101	103	105	116	111	130	138	121	118	1647	1617	56	79	8	
	9. Кроншт. воен. градъ	62	57	49	46	49	46	37	42	51	52	49	49	54	35	62	47	57	47	45	40	53	46	39	53	606	566	73	88	9	
	Итого	3307	3156	3054	2964	3234	3209	2652	2603	2931	2777	3073	2881	2844	2634	2595	2506	2536	2481	2905	2684	2412	2320								

2. Родившіеся по мѣсяцамъ.

2. Naissances par mois.

ГУБЕРНИИ и УѢЗДЫ. Gouvernements et districts.	Январь. Janvier.		Февраль. Février.		Мартъ. Mars.		Апрѣль. Avril.		Май. Mai.		Юнь. Juin.		
	мальчики. garçons.	дѣвочки. filles.	мальчики. garçons.	дѣвочки. filles.	мальчики. garçons.	дѣвочки. filles.	мальчики. garçons.	дѣвочки. filles.	мальчики. garçons.	дѣвочки. filles.	мальчики. garçons.	дѣвочки. filles.	
	1.	2.	3.	4.	5.	6.	7.	8.	9.	10.	11.	12.	13.
38. Саратовская.	6. Кузнецкій	558	517	439	448	447	412	361	344	375	365	519	475
	7. Петровский	695	722	622	530	566	573	400	396	476	467	604	571
	8. Сердобскій	760	718	622	597	568	578	468	434	564	502	699	625
	9. Хвалынский	606	501	485	448	480	511	355	333	418	349	530	502
	10. Царицынскій	421	426	433	370	449	447	320	325	344	353	453	450
	Итого	7216	6801	6223	5896	6221	6162	4713	4459	5293	4954	6617	6327
	Въ томъ числѣ:												
	православныхъ	6328	5998	5431	5171	5418	5336	4105	3874	4629	4325	5883	5616
	римско-католиковъ	96	86	100	97	103	106	75	76	72	85	91	83
	протестантовъ	359	336	323	308	322	315	255	248	295	251	306	289
	магометанъ	285	245	247	213	226	238	166	153	176	137	196	194
	въ г. Саратовѣ	297	261	284	217	286	305	236	234	250	262	285	265
	» » Вольскѣ	64	49	57	52	71	61	41	37	63	48	54	56
	» проч. городахъ	477	459	430	415	477	441	346	329	412	369	482	460
	» уѣздахъ	6378	6032	5452	5182	5387	5355	4090	3859	4568	4275	5796	5546
	незаконнорожденныхъ	156	122	113	104	138	130	120	112	121	127	131	124
39. Симбирская.	1. Симбирскій	627	624	461	473	450	431	358	379	442	406	572	547
	2. Алатырскій	360	341	283	296	241	290	266	211	271	268	397	351
	3. Ардамовскій	540	493	314	351	303	293	235	224	385	317	528	516
	4. Буинскій	548	483	423	459	472	453	279	281	335	378	477	459
	5. Корсунскій	594	567	488	450	412	390	332	348	410	363	504	515
	6. Курмышскій	407	475	323	307	331	308	230	250	310	287	454	369
	7. Сенгилеевскій	482	415	358	348	358	343	287	322	307	306	455	383
	8. Сызранскій	676	605	544	508	633	532	415	420	519	500	685	593
	Итого	4234	4003	3194	3192	3200	3040	2452	2435	3029	2325	4072	3733
	Въ томъ числѣ:												
	православныхъ	3776	3615	2856	2858	2846	2708	2221	2203	2722	2552	3764	3450
	магометанъ	407	345	298	302	330	301	202	213	264	245	280	251
	въ г. Симбирскѣ	94	88	80	72	77	52	46	52	77	77	85	88
	» » Сызрани	82	60	65	54	91	76	45	75	68	66	62	62
	» проч. городахъ	80	95	71	70	78	70	50	58	64	52	87	69
	» уѣздахъ	3978	3760	2978	2996	2954	2842	2311	2250	2813	2628	3834	3514
	незаконнорожденныхъ	52	62	46	37	61	46	24	36	50	35	48	47
40. Смоленская.	1. Смоленскій	330	305	331	317	278	276	246	220	270	280	320	304
	2. Бѣльскій	349	346	361	340	329	304	264	259	381	354	427	376
	3. Вяземскій	270	293	201	247	220	247	213	184	206	224	265	284
	4. Гжатскій	288	264	258	204	222	235	233	212	221	188	212	205
	5. Дорогобужскій	253	265	201	201	258	226	189	204	235	206	268	237
	6. Духовщинскій	300	277	288	281	249	275	224	196	252	263	232	248
	7. Ельнинскій	318	309	259	263	375	280	243	207	335	252	370	337
	8. Краснинскій	282	243	210	230	234	195	140	162	177	156	244	216
	9. Порѣчскій	350	354	323	313	301	297	219	222	277	275	338	343
	10. Рославльскій	431	522	347	453	373	366	363	291	399	313	475	425
	11. Сычевскій	237	239	219	201	224	249	207	205	225	209	251	248
	12. Юхновскій	282	288	193	170	230	189	217	195	252	223	268	267
	Итого	3693	3705	3191	3220	3293	3139	2758	2557	3230	2943	3670	3490
	Въ томъ числѣ:												
	православныхъ	3632	3646	3134	3162	3239	3070	2704	2490	3167	2888	3619	3441
	въ г. Смоленскѣ	78	55	57	77	57	61	60	43	61	70	62	73
	» проч. городахъ	111	98	114	84	105	110	90	99	106	85	101	116
	» уѣздахъ	3504	3552	3020	3059	3131	2968	2608	2415	3063	2788	3507	3301
	незаконнорожденныхъ	85	75	70	72	69	63	72	52	92	84	69	66

Губернии и уѣзды. Gouvernements et districts.	Юль. Juillet.		Августъ. Août.		Сентябрь. Septembre.		Октябрь. Octobre.		Ноябрь. Novembre.		Декабрь. Décembre.		В С Е Г О . T O T A L .		Въ томъ числѣ незаконнорожд. De ce nombre enfants natu- rels.		№
	мальчики. garçons.	дѣвочки. filles.	мальчики. garçons.	дѣвочки. filles.	мальчики. garçons.	дѣвочки. filles.	мальчики. garçons.	дѣвочки. filles.	мальчики. garçons.	дѣвочки. filles.	мальчики. garçons.	дѣвочки. filles.	мальчики. garçons.	дѣвочки. filles.	№		
	14.	15.	16.	17.	18.	19.	20.	21.	22.	23.	24.	25.	26.	27.	28.	29.	
38. Саратовская.	467	449	442	402	354	373	401	376	343	304	415	378	5121	4843	51	43	6
	631	631	529	549	485	464	556	552	315	308	466	401	6345	6164	42	40	7
	612	655	550	568	530	477	617	597	361	325	514	403	6865	6479	83	56	8
	478	460	515	479	457	375	471	469	380	382	493	465	5668	5274	403	368	9
	420	428	412	376	385	357	376	392	237	214	410	340	4660	4478	45	70	10
	6377	6208	6041	5884	5515	5401	5973	5795	3974	3702	5493	4950	69656	66539	1527	1503	
	5644	5486	5296	5130	4760	4686	5284	5147	3244	3028	4862	4325	60884	58122	850	842	
	91	71	88	88	96	87	81	84	50	65	64	62	1007	990	12	16	
	338	318	301	323	322	311	293	254	307	275	267	286	3688	3514	78	81	
	163	180	187	184	168	177	150	159	223	194	195	172	2332	2246	1	1	
	289	244	253	225	232	231	289	300	221	219	278	258	3200	3051	333	347	
	52	35	39	47	42	35	56	42	29	30	48	51	616	543	13	15	
	437	446	426	411	429	388	456	424	311	289	434	383	5117	4814	83	100	
	5599	5483	5323	5201	4812	4747	5172	5029	3413	3164	4733	4258	60723	58131	1098	1041	
	126	148	120	139	124	124	140	139	122	122	116	112	1527	1503	—	—	
39. Симбирская.	581	569	498	509	506	528	577	550	445	405	517	519	6034	5940	135	108	1
	465	426	427	460	408	389	487	426	316	271	309	273	4230	4002	36	22	2
	571	560	559	589	475	415	588	541	343	349	388	337	5229	4985	49	51	3
	468	425	389	419	518	442	484	458	390	350	464	433	5297	5040	48	55	4
	574	561	612	570	558	571	705	637	482	411	562	507	6283	5890	79	72	5
	487	422	393	392	373	372	414	389	286	259	369	307	4377	4137	26	21	6
	374	344	368	345	392	383	444	455	281	258	391	326	4497	4228	49	58	7
	637	640	621	587	621	617	726	644	469	456	557	544	7103	6646	113	87	8
	4157	3947	3867	3871	3851	3717	4425	4100	3012	2759	3557	3246	43050	40868	535	474	
	3807	3630	3554	3557	3449	3413	4087	3814	2714	2499	3198	2908	38994	37207	528		

2. Родившіеся по мѣсяцамъ.

2. Naissances par mois.

ГУБЕРНИИ и УѢЗДЫ. Gouvernements et districts.	Январь. Janvier.		Февраль. Février.		Мартъ. Mars.		Апрѣль. Avril.		Май. Mai.		Юнь. Juin.		Юль. Juillet.		Августъ. Août.		Сентябрь. Septembre.		Октябрь. Octobre.		Ноябрь. Novembre.		Декабрь. Décembre.		В С Е Г О. T O T A L.		Въ томъ числѣ незаконнорожд. De ce nombre enfants natu- rels.		№		
	мальчики. garçons.	дѣвочки. filles.	мальчики. garçons.	дѣвочки. filles.	мальчики. garçons.	дѣвочки. filles.	мальчики. garçons.	дѣвочки. filles.	мальчики. garçons.	дѣвочки. filles.	мальчики. garçons.	дѣвочки. filles.	мальчики. garçons.	дѣвочки. filles.	мальчики. garçons.	дѣвочки. filles.	мальчики. garçons.	дѣвочки. filles.	мальчики. garçons.	дѣвочки. filles.	мальчики. garçons.	дѣвочки. filles.	мальчики. garçons.	дѣвочки. filles.	мальчики. garçons.	дѣвочки. filles.	мальчики. garçons.	дѣвочки. filles.			
	1.	2.	3.	4.	5.	6.	7.	8.	9.	10.	11.	12.	13.	14.	15.	16.	17.	18.	19.	20.	21.	22.	23.	24.	25.	26.	27.	28.		29.	
41. Таврическая.	1. Симферопольскій	328	306	275	278	278	276	191	193	211	189	213	204	233	202	245	207	235	230	254	233	218	214	258	229	2939	2761	99	68	1	
	2. Бердянскій	310	740	637	587	665	590	472	463	506	420	564	504	562	485	543	518	591	547	664	621	491	449	554	561	7059	6485	71	68	2	
	3. Днѣпровскій	503	476	475	415	474	436	351	357	417	395	426	452	416	406	446	439	469	414	501	519	371	327	419	385	5268	5021	79	82	3	
	4. Евпаторійскій	86	99	72	68	92	92	57	66	54	59	73	58	68	60	67	77	68	72	83	69	59	58	70	51	849	829	35	35	4	
	5. Мелитопольскій	1383	1343	1258	1172	1322	1189	955	869	938	925	1090	1037	1187	1098	1151	1039	1214	1100	1298	1259	852	851	1117	1048	13765	12930	168	166	5	
	6. Перекопскій	111	92	100	88	106	100	80	79	54	77	62	65	64	62	79	71	93	76	95	102	89	74	72	72	1005	958	32	31	6	
	7. Ялтинскій	199	196	193	190	189	183	192	166	182	165	201	181	183	122	183	129	195	166	129	174	145	148	145	118	2136	1938	43	37	7	
	8. Феодосійскій	257	189	202	201	205	205	158	140	132	144	147	150	159	135	178	169	175	166	173	191	143	124	146	153	2075	1967	53	37	8	
	9. Керчь-Еникольское гр.	111	84	81	99	106	86	71	66	73	71	67	83	84	62	70	78	79	81	104	72	74	81	81	89	1001	952	27	20	9	
	10. Севастопольское град.	100	104	68	84	107	88	59	51	74	55	69	78	92	69	73	81	69	74	91	76	73	104	91	979	924	71	64	10		
	Итого	3888	3629	3361	3182	3544	3245	2586	2450	2641	2500	2912	2812	3048	2701	3035	2808	3188	2926	3392	3316	2515	2399	2966	2797	37076	34765	678	608		
	Въ томъ числѣ:																														
	православныхъ	3108	2956	2661	2500	2807	2591	1970	1896	2116	1964	2373	2311	2481	2266	2399	2251	2558	2392	2839	2727	1874	1845	2323	2263	29509	27962	613	558		
	римско-католиковъ	57	39	33	52	44	51	60	49	35	26	35	27	34	35	56	61	44	50	57	48	54	64	95	61	604	563	24	13		
	протестантовъ	174	150	151	136	178	150	148	146	106	146	131	130	142	117	152	120	144	136	137	137	170	139	159	152	1792	1659	19	20		
	магометанъ	365	320	355	340	326	296	245	226	235	236	215	200	248	172	248	213	295	228	199	257	236	197	198	170	3165	2855	5	5		
	въ г. Симферополѣ	117	124	81	92	105	108	91	67	95	83	94	85	84	75	91	78	93	82	101	86	76	73	95	94	1123	1047	68	51		
	„ „ Керчи	111	84	81	99	106	86	71	66	73	71	67	83	84	62	70	78	79	81	104	72	74	81	81	89	1001	952	27	20		
	„ проч. городахъ	452	449	364	379	464	416	312	306	321	267	364	354	394	329	375	344	341	315	408	386	340	311	407	353	4542	4209	221	201		
	„ уѣздахъ	3208	2972	2835	2612	2869	2635	2112	2011	2152	2079	2387	2290	2486	2235	2499	2308	2675	2448	2779	2772	2025	1934	2383	2261	30410	28557	362	336		
	незаконнорожденныхъ	85	61	45	53	51	51	52	41	57	36	58	62	53	50	58	52	64	61	56	44	51	40	48	57	678	608	—	—		
42. Тамбовская.	1. Тамбовскій	1093	1097	954	890	857	910	704	641	963	928	1373	1214	1258	1212	1133	1101	1000	806	1136	1112	646	644	933	848	12050	11403	238	218	1	
	2. Борисоглѣбскій	723	703	537	528	531	459	445	409	523	508	675	686	657	626	625	579	622	569	642	597	292	323	589	510	6861	6497	50	34	2	
	3. Елатомскій	322	277	279	243	220	211	185	179	270	216	326	351	456	374	422	423	415	362	445	412	237	242	247	252	3324	3542	30	27	3	
	4. Кирсановскій	760	788	663	618	554	551	440	403	623	592	830	767	830	808	785	721	661	695	787	732	410	375	557	522	7900	7572	57	47	4	
	5. Козловскій	935	938	791	724	676	674	551	549	783	740	1007	930	1067	960	949	926	841	874	987	1000	528	512	853	805	9968	9632	83	71	5	
	6. Лебедянскій	381	394	259	255	272	229	221	241	279	263	409	362	412	360	396	387	378	334	362	337	214	214	301	307	3884	3683	33	31	6	
	7. Липецкій	433	441	340	380	336	318	300	232	354	308	499	450	489	477	499	443	457	436	428	449	290	268	388	381	4813	4583	24	32	7	
	8. Моршанскій	607	754	497	592	405	442	353	429	493	532	576	705	610	716	539	673	565	615	599	692	325	440	579	585	6148	7175	72	72	8	
	9. Спасскій	382	343	285	239	225	192	225	211	248	270	368	354	385	372	274	285	289	306	354	332	186	178	282	242	3503	3324	17	13	9	
	10. Темниковскій	359	335	311	298	269	239	237	225	309	321	393	405	389	357	366	323	321	250	334	353	207	216	316	289	3811	3611	26	28	10	
	11. Уманскій	636	616	450	451	390	409	338	452	502	516	676	595	605	594	638	659	566	570	610	583	337	327	519	462	6267	6234	45	44	11	
	12. Шацкій	424	439	350	329	318	286	203	214	315	261	348	300	407	399	394	379	442	415	602	560	300	313	389	317	4492	4212	37	26	12	
	Итого	7055	7125	5716	5547	5053	4920	4202	4185	5662	5455	7480	7119	7565	7255	7020	6899	6557	6232	7286	7159	3972	4052	5953	5520	73521	71468	712	643		
	Въ томъ числѣ:																														
	православныхъ	6978	7061	5652	5493	4989	4850	4154	4130	5603	5401	7422	7069	7499	7195	6966	6837	6506	6175	7213	7102	3904	3998	5874	5453	72760	70764	702	637		
	магометанъ	41	33	37	29	37	38	22	26	28	25	28	22	32	33	31	33	29	37	36	35	36	27	45	41	402	379	2	1		
	въ г. Тамбовѣ	82	87	78	69	88	72	57	57	95	68	79	88	110	61	77	81	69	62	86	81	67	76	75	76	963	878	158	145		
	„ „ Козловѣ	79	73	69	55	64	74	58	67	61	64	68	57	67	61	53	52	39	56	88	83	43	45	53	65	742	752	40	35		
	„ „ Моршанскѣ	21	24	17	17	25	13	21	26	25	20	27	30	27	22	15	16	21	15	28	18	9	16	27	17	263	234	18	18		
	„ проч. городахъ	361																													

2. Родившіеся по мѣсяцамъ.

2. Naissances par mois.

ГУБЕРНИИ и УѢЗДЫ. Gouvernements et districts.	Январь. Janvier.		Февраль. Février.		Мартъ. Mars.		Апрѣль. Avril.		Май. Mai.		Іюнь. Juin.		Іюль. Juillet.		Августъ. Août.		Сентябрь. Septembre.		Октябрь. Octobre.		Ноябрь. Novembre.		Декабрь. Décembre.		В С Е Г О. T O T A L.		Въ томъ числѣ незаконнорожд. De ce nombre enfants natu- rels.		№			
	мальчики. garçons.	дѣвочки. filles.	мальчики. garçons.	дѣвочки. filles.	мальчики. garçons.	дѣвочки. filles.	мальчики. garçons.	дѣвочки. filles.	мальчики. garçons.	дѣвочки. filles.	мальчики. garçons.	дѣвочки. filles.	мальчики. garçons.	дѣвочки. filles.	мальчики. garçons.	дѣвочки. filles.	мальчики. garçons.	дѣвочки. filles.	мальчики. garçons.	дѣвочки. filles.	мальчики. garçons.	дѣвочки. filles.	мальчики. garçons.	дѣвочки. filles.	мальчики. garçons.	дѣвочки. filles.	мальчики. garçons.	дѣвочки. filles.		№		
	1.	2.	3.	4.	5.	6.	7.	8.	9.	10.	11.	12.	13.	14.	15.	16.	17.	18.	19.	20.	21.	22.	23.	24.	25.	26.	27.	28.		29.	№	
43. Тверская.	9. Новоторжскій	337	343	265	251	265	289	250	222	224	265	293	24	352	334	319	317	278	276	318	319	220	246	286	257	3407	3359	53	47	9		
	10. Осташковскій	252	262	223	200	291	280	273	220	240	246	298	27	332	356	331	340	284	293	310	267	170	196	259	225	3263	3164	72	74	10		
	11. Ржевскій	285	297	290	223	272	289	302	276	291	291	322	29	427	391	396	407	377	382	394	407	225	209	267	242	3848	3716	81	75	11		
	12. Старицкій	300	282	175	198	163	196	185	187	197	168	287	20	490	408	500	498	473	429	467	455	314	304	338	310	3839	3643	20	27	12		
	Итого	4105	4114	3453	3093	3603	3425	3046	2988	3237	3182	3735	350	4672	4298	4278	4339	4022	3841	4516	4361	2854	2812	3577	3362	45153	43320	761	781			
	Въ томъ числѣ:																															
	православныхъ	4102	4111	3453	3085	3598	3417	3041	2982	3231	3176	3784	349	4666	4294	4273	4336	4020	3837	4510	4358	2851	2811	3575	3361	45104	43267	761	781			
	въ г. Твери	67	72	55	64	56	48	56	49	48	38	51	6	66	58	55	58	54	46	49	63	45	50	38	52	640	658	31	30			
	" " Ржевѣ	28	32	34	23	33	23	38	18	29	24	30	3	35	25	19	15	32	19	25	24	20	27	17	30	340	290	7	5			
	" проч. городахъ	124	99	94	93	96	115	76	73	92	79	104	8	96	80	97	95	78	81	105	82	68	68	90	68	1120	1015	53	52			
" уѣздахъ	3886	3911	3275	2913	3418	3239	2876	2848	3068	3041	3600	333	4475	4135	4107	4171	3858	3695	4337	4192	2721	2667	3432	3212	43053	41357	670	694				
незаконнорожденныхъ	71	65	55	67	66	68	48	49	69	54	58	6	85	87	62	60	54	64	69	73	49	57	75	71	761	781	—	—				
44. Тульская.	1. Тульскій	550	501	444	447	461	447	375	365	427	409	533	48	456	452	412	381	444	409	510	482	276	327	475	429	5363	5136	208	200	1		
	2. Алексинскій	218	235	203	197	187	176	142	156	167	151	186	20	208	184	165	150	214	198	198	193	105	105	202	235	2195	2180	30	24	2		
	3. Богородицкій	544	514	411	368	359	324	273	234	389	349	523	46	570	530	491	484	419	471	493	459	318	253	469	396	5259	4847	20	28	3		
	4. Бѣлевскій	192	208	171	158	143	130	132	107	131	122	198	17	213	194	230	203	216	184	191	186	133	144	206	167	2156	1977	13	15	4		
	5. Веневскій	291	332	249	248	252	214	177	169	227	211	282	27	310	271	228	240	230	238	283	220	136	166	263	267	2928	2854	11	15	5		
	6. Епифановскій	333	350	254	236	240	208	179	197	227	245	322	32	437	442	326	333	313	309	356	329	215	210	303	289	3505	3474	15	15	6		
	7. Ефремовскій	555	488	418	436	410	410	269	280	445	398	542	51	458	428	414	399	415	412	504	436	266	261	421	411	5117	4877	48	45	7		
	8. Каширскій	193	198	167	167	168	153	124	108	182	157	203	18	185	190	146	176	177	158	175	182	83	94	201	176	2004	1945	28	22	8		
	9. Крапивенскій	357	355	271	276	276	268	176	185	249	243	308	29	320	303	249	278	303	251	274	288	167	173	290	261	3240	3180	25	40	9		
	10. Новосильскій	437	402	357	292	318	289	208	210	398	309	425	46	475	454	420	382	386	385	422	407	255	264	405	358	4506	4214	24	19	10		
	11. Одоевскій	270	261	260	215	250	208	164	137	201	185	284	26	278	254	257	236	231	191	279	269	168	139	269	277	2911	2637	24	23	11		
	12. Чернскій	313	318	269	227	232	238	197	167	224	246	371	28	319	322	267	245	278	256	303	301	237	193	339	300	3349	3097	25	23	12		
Итого	4253	4162	3474	3267	3296	3065	2416	2315	3267	3025	4177	394	4222	4013	3592	3500	3616	3450	3983	3735	2351	2320	3830	3560	42432	40303	470	469				
Въ томъ числѣ:																																
православныхъ	4240	4150	3470	3260	3290	3056	2402	2309	3265	3020	4171	3930	4222	4013	3592	3500	3616	3450	3983	3735	2351	2320	3830	3560	42432	40303	470	469				
въ г. Тульѣ	226	198	183	177	208	177	142	162	189	189	196	197	177	157	161	137	187	158	228	221	130	160	205	174	2232	2107	195	186				
" проч. городахъ	184	170	154	145	136	139	127	120	129	104	172	158	147	165	124	131	128	140	154	161	105	73	139	158	1699	1664	49	39				
" уѣздахъ	3843	3794	3137	2945	2952	2749	2147	2033	2949	2732	3809	3589	3905	3702	3320	3239	3311	3164	3606	3370	2124	2096	3499	3234	38602	36647	227	244				
незаконнорожденныхъ	43	48	45	36	44	41	27	35	38	30	51	50	45	32	36	42	32	28	46	46	33	40	31	41	471	469	—	—				
45. Уфимская.	1. Уфимскій	1005	911	817	778	879	807	740	665	710	669	893	792	897	853	902	864	833	764	918	934	762	797	986	986	10342	9820	193	206	1		
	2. Белебеевскій	1290	1175	949	931	963	975	798	734	820	714	917	922	1041	975	1098	996	1003	940	937	1004	1014	968	1256	1220	12086	11554	80	87	2		
	3. Бирскій	1385	1277	1043	1037	1090	990	835	784	763	747	1006	898	1064	917	1036	1022	1062	976	1086	1024	1080	1067	1265	1223	12715	11962	140	123	3		
	4. Златоустовскій	597	545	416	435	526	480	414	406	420	408	437	420	438	460	406	410	438	377	432	407	389	355	487	464	5400	5172	118	115	4		
	5. Мензелинскій	1065	1005	750	706	762	751	560	523	612	561	850	840	1015	951	925	907	812	797	954	853	841	881	1079	1037	10225	9812	73	66	5		
	6. Стерлитамакскій	1037	936	688	636	769	751	607	568	655	606	863	752	801	719	750	735	771	664	781	755	636	645	950	877	9368	8645	96	107	6		
Итого	6379	5849	4663	4523	4939	4754	3964	3680	3980	3705	4966	463	5256	4875	5117	4934	4919	4518	5108	4977	4772	4713	6023	5807	60136	56965	700	704				
Въ томъ числѣ:																																
православныхъ	2698	2487	2130	2043	2229	2026	1862	1707	1998	1879	2749	2496	2580	2382	2594	2451	2291	2140	2344	2312	2580	2516	3091	2966	29509	28133	19	18				
магометанъ	3410	3115	2289	2229	2519	2520	1907	1800	1841	1702	2063	2000	89	93	79	86	113	104	109	104	90	100	103	106	1164	1086	96	100				
въ г. Уфѣ	92	95	105	79	107	92	88	71	74	77	115	74	124	99	99	102	122	97	120	118	98	88	147	129	1470	1338	60	55				
" проч. городахъ	129	141	124	97	125	10	113	116	124	122	145	122	5043	4683	4939	4746	4684	4317	4879	4755	4584	4525	5773	5572	57502	54541	544	549				
" уѣздахъ	6158	5613	4434	4347	4757	4555	3763	3493	3782	3506	4706	442	49	56	53	48	59	53	56	66	63	67	69	70	700	704	—	—				
незаконнорожденныхъ	80	83	55	46	70	60	49	46	45	48	52	61	767	705	709																	

2. Родившіеся по мѣсяцамъ.

2. Naissances par mois.

ГУБЕРНИИ и УѢЗДЫ. Gouvernements et districts.	Январь. Февраль. Мартъ. Апрель. Май. Июнь.												Юль. Августъ. Сентябрь. Октябрь. Ноябрь. Декабрь.												В С Е Г О . T O T A L .		Въ томъ числѣ незаконнорожд. De ce nombre enfants natu- rels.		№		
	Январь.		Февраль.		Мартъ.		Апрѣль.		Май.		Юнь.		Юль.		Августъ.		Сентябрь.		Октябрь.		Ноябрь.		Декабрь.		В С Е Г О .		Въ томъ числѣ				
	мальчики. garçons.	дѣвочки. filles.	мальчики. garçons.	дѣвочки. filles.	мальчики. garçons.	дѣвочки. filles.	мальчики. garçons.	дѣвочки. filles.	мальчики. garçons.	дѣвочки. filles.	мальчики. garçons.	дѣвочки. filles.	мальчики. garçons.	дѣвочки. filles.	мальчики. garçons.	дѣвочки. filles.	мальчики. garçons.	дѣвочки. filles.	мальчики. garçons.	дѣвочки. filles.	мальчики. garçons.	дѣвочки. filles.	мальчики. garçons.	дѣвочки. filles.	мальчики. garçons.	дѣвочки. filles.	мальчики. garçons.	дѣвочки. filles.			
46. Харьковская.	1.	2.	3.	4.	5.	6.	7.	8.	9.	10.	11.	12.	13.	14.	15.	16.	17.	18.	19.	20.	21.	22.	23.	24.	25.	26.	27.	28.	29.		
8. Купянский	634	663	685	491	419	513	492	530	497	553	595	715		525	411	462	438	587	649	617	678	551	508	695	656	6759	6805	80	89	8	
9. Лебединскій	415	425	381	377	293	306	274	249	289	231	390	366		494	447	442	422	465	444	489	501	344	333	473	427	4749	4578	70	58	9	
10. Старобѣльскій	1175	1204	983	967	832	821	773	731	865	792	962	888		1017	1059	921	992	1132	967	1003	1013	833	776	1157	1071	11653	11281	59	52	10	
11. Сумскій	562	538	465	381	440	405	321	295	382	410	505	447		652	534	499	530	603	508	622	601	415	418	583	569	6049	5636	150	122	11	
Итого	6713	6686	6000	5657	5131	4825	4566	4324	4975	4818	5969	5815		6509	6114	5726	5594	6571	6181	6708	6557	5206	4809	6853	6445	70934	67825	1428	1341		
Въ томъ числѣ:																															
православныхъ	6663	6650	5957	5617	5078	4783	4524	4281	4933	4774	5930	5777		6464	6074	5687	5545	6533	6144	6672	6522	5172	4781	6802	6401	70413	67349	1420	1332		
въ г. Харьковѣ	279	247	265	322	304	254	201	203	215	196	265	221		256	185	224	219	248	211	253	262	206	201	254	240	2970	2761	319	307		
„ проч. городахъ	502	500	448	413	393	360	321	312	384	295	454	378		471	449	421	415	432	425	478	432	325	314	484	460	5113	4753	200	154		
„ уѣздахъ	5932	5939	5287	4922	4434	4211	4044	3809	4376	4327	5250	5216		5782	5480	5081	4960	5898	5545	5977	5863	4675	4294	6115	5745	62851	60311	909	880		
незаконнорожденныхъ	145	126	129	94	109	107	115	120	118	99	112	101		112	113	102	114	126	135	122	138	122	88	116	106	1428	1341	—	—		
47. Херсонская.	1.	2.	3.	4.	5.	6.	7.	8.	9.	10.	11.	12.	13.	14.	15.	16.	17.	18.	19.	20.	21.	22.	23.	24.	25.	26.	27.	28.	29.		
1. Херсонскій	1194	1181	1129	1111	1151	1080	1221	1115	1180	1101	1131	1065		1115	1110	1156	1157	1161	1061	1222	1097	1131	1062	1158	1093	13949	13233	449	451	1	
2. Александрійскій	1173	1019	1071	973	861	897	928	847	909	938	943	870		983	931	969	907	986	874	994	954	905	908	994	916	11716	11034	176	187	2	
3. Ананьевскій	537	523	583	516	490	476	551	497	557	511	501	462		518	531	531	508	582	508	479	496	568	535	594	576	6491	6139	175	177	3	
4. Елисаветградскій	1376	1352	1319	1285	1405	1306	1378	1229	1330	1346	1230	1326		1245	1226	1342	1186	1456	1271	1417	1264	1264	1313	1403	1219	16165	15323	446	412	4	
5. Одесскій	552	516	510	489	519	551	433	371	444	400	494	423		458	424	500	393	476	462	479	484	398	395	431	405	5694	5313	133	134	5	
6. Тираспольскій	593	498	490	483	504	429	463	498	532	499	498	396		475	457	476	476	509	488	443	485	437	437	498	490	5918	5636	89	96	6	
7. Николаевск. воен. губ.	177	158	165	160	187	168	140	105	118	141	156	146		159	141	147	136	141	125	145	161	131	115	153	143	1819	1699	117	122	7	
8. Одесское градоначал.	599	521	510	501	638	609	463	394	468	497	566	517		482	463	470	426	490	466	518	532	450	442	568	522	6222	5890	479	486	8	
Итого	6201	5768	5777	5518	5755	5516	5577	5056	5538	5433	5519	5205		5435	5283	5591	5189	5801	5255	5697	5473	5284	5207	5799	5364	67974	64267	2064	2065		
Въ томъ числѣ:																															
православныхъ	5287	4898	4935	4764	4868	4721	4736	4344	4730	4608	4685	4428		4616	4511	4722	4480	4971	4516	4878	4710	4518	4476	4922	4560	57868	55016	1941	1954		
римско-католиковъ	138	152	148	147	129	121	144	137	150	169	165	152		129	125	150	147	165	149	135	161	140	124	150	143	1743	1727	32	30		
протестантовъ	134	133	119	113	114	129	129	115	129	110	116	107		122	126	151	107	131	133	116	98	80	116	106	110	1447	1397	28	51		
евреевъ	565	520	496	445	569	478	510	415	473	492	498	473		514	463	500	403	468	405	495	439	489	432	561	503	6138	5468	59	22		
въ г. Херсонѣ	138	125	120	122	148	121	142	119	133	124	132	127		127	135	136	132	123	109	130	125	131	134	129	132	1589	1505	256	242		
„ „ Елисаветградѣ	111	126	105	100	119	109	105	112	110	106	95	109		112	108	112	99	114	106	102	100	105	99	118	107	1308	1281	121	102		
„ „ Николаевѣ	167	147	152	147	174	156	133	98	111	129	146	133		148	127	137	125	125	115	134	150	126	110	144	131	1697	1568	116	119		
„ „ Одессѣ	599	521	510	501	638	609	463	394	468	497	566	517		482	463	470	426	490	466	518	532	450	442	568	522	6222	5890	479	486		
„ проч. городахъ	447	432	438	407	419	394	377	304	374	374	411	369		392	348	372	310	392	320	423	418	364	286	370	334	4779	4296	156	139		
„ уѣздахъ	4739	4417	4452	4241	4257	4127	4357	4029	4342	4203	4169	3950		4174	4102	4364	4097	4557	4139	4390	4148	4108	4136	4470	4138	52379	49727	936	977		
незаконнорожденныхъ	197	188	179	178	158	193	175	148	163	161	181	176		145	168	190	151	176	193	185	197	140	145	175	162	2064	2065	—	—		
48. Черниговская.	1.	2.	3.	4.	5.	6.	7.	8.	9.	10.	11.	12.	13.	14.	15.	16.	17.	18.	19.	20.	21.	22.	23.	24.	25.	26.	27.	28.	29.		
1. Черниговскій	365	335	276	280	207	192	263	221	262	270	375	328		352	335	345	313	375	334	416	396	300	325	437	424	3973	3753	70	89	1	
2. Борзенскій	384	381	308	277	253	208	193	173	248	228	332	271		372	353	330	279	315	312	408	353	250	271	377	362	3770	3468	66	65	2	
3. Глуховскій	365	369	301	281	210	226	214	180	192	212	238	227		326	309	335	291	329	299	360	312	250	261	362	301	3482	3268	90	96	3	
4. Городнянскій	336	338	280	264	220	247	248	224	272	242	284	338		365	359	336	310	396	392	393	386	327	315	366	368	3823	3813	78	72	4	
5. Козелецкій	300	301	252	230	182	189	164	173	239	200	294	273		309	305	260	260	339	307	320	329	258	237	322	313	3239	3117				

2. Родившіеся по мѣсяцамъ.

2. Naissances par mois.

ГУБЕРНИИ и УѢЗДЫ. Gouvernements et districts.	Январь. Janvier.		Февраль. Février.		Мартъ. Mars.		Апрѣль. Avril.		Май. Mai.		Юнь. Juin.	
	мальчики. garçons.	дѣвочки. filles.	мальчики. garçons.	дѣвочки. filles.	мальчики. garçons.	дѣвочки. filles.	мальчики. garçons.	дѣвочки. filles.	мальчики. garçons.	дѣвочки. filles.	мальчики. garçons.	дѣвочки. filles.
	1.	2.	3.	4.	5.	6.	7.	8.	9.	10.	11.	12.
49. Югладская.												
Въ томъ числѣ:												
1. Ревельскій . . .	250	204	183	182	195	180	161	161	184	176	160	182
2. Везенбергскій . . .	182	165	191	170	171	147	134	131	152	148	171	161
3. Вейсенштейнскій . . .	80	70	76	54	59	70	70	61	56	56	62	55
4. Гапсальскій . . .	104	100	106	105	108	106	72	81	97	87	118	95
Итого . . .	616	539	556	511	533	503	437	434	489	467	511	493
православныхъ . . .	43	45	38	46	61	40	43	31	44	43	50	41
протестантовъ . . .	570	492	517	463	468	461	392	400	443	420	460	448
въ г. Ревелѣ . . .	79	77	63	72	85	77	70	47	66	61	62	65
„ проч. городъ . . .	6	14	19	15	26	9	14	9	13	12	18	16
„ уѣздахъ . . .	531	448	474	424	422	417	353	378	410	394	431	412
незаконнорожд. . .	29	30	32	19	27	20	24	23	26	29	20	24
50. Ярославская.												
Въ томъ числѣ:												
1. Ярославскій . . .	449	436	393	364	378	370	314	310	364	334	414	400
2. Даниловскій . . .	94	109	86	76	81	73	67	60	61	71	113	120
3. Любимскій . . .	98	101	100	88	94	80	77	71	79	80	93	99
4. Мологскій . . .	277	269	233	210	232	244	197	182	204	200	297	262
5. Мышкинскій . . .	200	212	201	194	186	183	133	130	145	136	184	178
6. Пошехонскій . . .	233	201	202	173	188	170	167	147	203	186	216	224
7. Роман.-Борисогл. . .	157	134	129	135	115	141	102	100	119	116	161	158
8. Ростовскій . . .	332	320	271	250	305	263	231	214	331	269	376	360
9. Рыбинскій . . .	173	164	160	150	173	163	138	140	159	117	179	193
10. Угличскій . . .	197	194	211	193	172	185	144	102	130	134	175	147
Итого . . .	2210	2140	1986	1833	1924	1872	1570	1456	1795	1643	2008	2141
православныхъ . . .	2210	2140	1985	1833	1924	1871	1569	1456	1794	1643	2208	2141
въ г. Ярославлѣ . . .	124	137	120	123	130	112	100	107	143	112	129	135
„ „ Рыбинскѣ . . .	38	45	44	36	47	35	38	48	43	32	45	56
„ проч. городъ . . .	99	105	111	78	80	90	84	73	69	78	93	98
„ уѣздахъ . . .	1949	1853	1711	1596	1667	1635	1348	1228	1540	1421	1941	1852
незаконнорожд. . .	79	89	78	58	78	77	68	56	99	66	89	112
В С Е Г О . . .	232398	221608	193468	184573	190939	182933	157457	150443	176023	165463	210038	197552
православныхъ . . .	199519	192451	166823	160015	162265	156276	134218	129129	151945	143550	184829	174825
раскольниковъ . . .	2538	2245	2131	2041	2229	2180	1949	1842	2055	1955	2080	2035
римско-католикъ . . .	8701	8166	7039	6954	7949	7748	5921	5737	6604	6433	6928	6656
протестантовъ . . .	5062	4879	4655	4415	4720	4581	3949	3914	4013	3908	4298	3923
армяно-грегоріанъ . . .	99	70	61	65	63	74	59	62	67	51	53	68
евреевъ	6691	4936	5799	4293	5940	4569	5638	4308	5651	4305	5864	4455
магометанъ	9426	8556	6613	6475	7406	7207	5420	5202	5473	5038	5746	5375
идолопоклонникъ . . .	362	305	347	315	367	298	303	249	215	223	240	215
въ главн. городахъ . . .	11950	10945	10900	10448	11947	11377	9646	9043	10463	9615	11149	10555
„ проч. „	10043	9267	8895	8241	9007	8242	7641	6975	8223	7340	9096	8250
„ уѣздахъ	210375	201396	173673	165884	169985	163314	140170	134425	157337	148508	189793	178747
незаконнорожден. . .	6286	5933	5452	5233	5593	5447	4809	4613	5048	4724	5554	5303

Примѣчаніе. Общій итогъ числа родившихся римско-католическаго и другихъ исповѣданій, кромѣ родившихся сказанныхъ исповѣданій по нѣкоторымъ губерніямъ въ итогахъ не печаталось, по незначительному

Въ томъ числѣ незаконнорожд. De ce nombre enfants natu- rels.	Юль. Juillet.		Августъ. Août.		Сентябрь. Septembre.		Октябрь. Octobre.		Ноябрь. Novembre.		Декабрь. Décembre.		В С Е Г О . T O T A L .		№	
	мальчики. garçons.	дѣвочки. filles.	мальчики. garçons.	дѣвочки. filles.	мальчики. garçons.	дѣвочки. filles.	мальчики. garçons.	дѣвочки. filles.	мальчики. garçons.	дѣвочки. filles.	мальчики. garçons.	дѣвочки. filles.	№			
	14.	15.	16.	17.	18.	19.	20.	21.	22.	23.	24.	25.	26.	27.		28.
	173	171	190	173	208	170	156	168	189	183	174	173	2223	2123	102	111
	134	158	207	178	183	157	192	143	134	138	156	155	2007	1851	93	85
	56	74	86	62	67	64	54	66	64	68	72	63	802	763	44	48
	117	111	89	93	118	124	124	106	97	105	103	92	1253	1205	65	40
	480	514	572	506	576	515	526	483	484	494	505	483	6285	5942	304	284
	53	41	54	56	49	51	48	45	42	40	36	45	561	524	34	34
	427	471	516	449	526	463	475	435	440	451	465	436	5699	5389	270	249
	58	60	75	72	76	59	60	54	68	70	65	59	827	773	63	67
	13	8	25	20	18	12	13	14	19	12	12	14	196	155	11	8
	409	446	472	414	482	444	453	415	397	412	428	410	5262	5014	230	209
	21	14	27	35	35	19	21	21	24	18	18	32	304	284	—	—
	442	406	430	426	377	369	402	422	291	274	396	354	4650	4465	298	308
	157	140	187	157	161	139	175	164	124	119	97	121	1403	1349	64	57
	127	161	128	132	111	111	123	139	100	71	94	107	1224	1240	50	43
	300	327	287	273	252	227	261	264	192	162	224	241	2956	2861	43	36
	206	177	188	170	162	154	204	178	114	126	171	142	2094	1980	36	43
	231	255	190	172	151	134	231	193	159	117	151	145	2322	2117	118	117
	127	142	142	137	131	143	158	158	95	86	116	104	1552	1554	114	113
	395	366	385	320	298	285	374	349	199	230	238	246	3735	3472	59	82
	175	168	160	140	146	131	193	174	124	126	160	137	1940	1803	101	76
	210	174	190	179	150	161	205	189	128	134	141	141	2053	1933	42	43
	2370	2316	2287	2106	1939	1854	2326	2230	1526	1445	1788	1738	23929	22774	925	918
	2370	2316	2287	2106	1939	1853	2326	2230	1526	1445	1788	1737	23926	22771	925	918
	125	130	126	96	111	103	110	99	105	98	130	118	1453	1370	203	208
	43	50	44	27	33	28	57	38	25	38	40	38	497	471	74	53
	83	76	89	67	84	71	80	90	89	63	68	81	1029	970	71	106
	2119	2060	2028	1916	1711	1652	2079	2003	1307	1246	1550	1501	20950	19963	577	551
	82	105	103	85	56	73	80	78	53	61	60	58	925	918	—	—
	216131	204095	204004	196143	203885	192353	220155	211418	164761	158242	207124	193603	2376383	2258426	64445	61858
	190940	181494	178582	172699	177872	168857	194080	187271	138424	133944	178840	167297	2058337	1967808	54499	52169
	2052	1964	2141	2113	2129	2108	2255	2273	2085	2068	1941	2080	25585	24904	4392	4393
	6224	5982	6406	6299	7263	7061	6988	6815	6498	6384	6720	6767	83211	81002	3056	3053
	4283	4157	4534	4186	4546	4250	4275	4083	4237	4101	4269	4179	52841	50576	2000	2001
	79	72	73	86	83	66	89	83	68	53	41	59	835	809	8	6
	5691	4129	5394	3966	5274	3750	5575	4165	5912	4490	6648	5034	70077	52400	387	155
	6631	6123	6607	6562	6358	5934	6601	6430	7198	6847	8305	7824	81784	77573	82	63
	231	174	267	232	360	327	322	298	339	355	360	363	3713	3354		

3. Accouchements multiples et métrés.

Année	Métrés		Accouchements multiples	
	Nombre	Pourcentage	Nombre	Pourcentage
1900	100	0.1	100	0.1
1901	100	0.1	100	0.1
1902	100	0.1	100	0.1
1903	100	0.1	100	0.1
1904	100	0.1	100	0.1
1905	100	0.1	100	0.1
1906	100	0.1	100	0.1
1907	100	0.1	100	0.1
1908	100	0.1	100	0.1
1909	100	0.1	100	0.1
1910	100	0.1	100	0.1
1911	100	0.1	100	0.1
1912	100	0.1	100	0.1
1913	100	0.1	100	0.1
1914	100	0.1	100	0.1
1915	100	0.1	100	0.1
1916	100	0.1	100	0.1
1917	100	0.1	100	0.1
1918	100	0.1	100	0.1
1919	100	0.1	100	0.1
1920	100	0.1	100	0.1
1921	100	0.1	100	0.1
1922	100	0.1	100	0.1
1923	100	0.1	100	0.1
1924	100	0.1	100	0.1
1925	100	0.1	100	0.1
1926	100	0.1	100	0.1
1927	100	0.1	100	0.1
1928	100	0.1	100	0.1
1929	100	0.1	100	0.1
1930	100	0.1	100	0.1
1931	100	0.1	100	0.1
1932	100	0.1	100	0.1
1933	100	0.1	100	0.1
1934	100	0.1	100	0.1
1935	100	0.1	100	0.1
1936	100	0.1	100	0.1
1937	100	0.1	100	0.1
1938	100	0.1	100	0.1
1939	100	0.1	100	0.1
1940	100	0.1	100	0.1
1941	100	0.1	100	0.1
1942	100	0.1	100	0.1
1943	100	0.1	100	0.1
1944	100	0.1	100	0.1
1945	100	0.1	100	0.1
1946	100	0.1	100	0.1
1947	100	0.1	100	0.1
1948	100	0.1	100	0.1
1949	100	0.1	100	0.1
1950	100	0.1	100	0.1
1951	100	0.1	100	0.1
1952	100	0.1	100	0.1
1953	100	0.1	100	0.1
1954	100	0.1	100	0.1
1955	100	0.1	100	0.1
1956	100	0.1	100	0.1
1957	100	0.1	100	0.1
1958	100	0.1	100	0.1
1959	100	0.1	100	0.1
1960	100	0.1	100	0.1
1961	100	0.1	100	0.1
1962	100	0.1	100	0.1
1963	100	0.1	100	0.1
1964	100	0.1	100	0.1
1965	100	0.1	100	0.1
1966	100	0.1	100	0.1
1967	100	0.1	100	0.1
1968	100	0.1	100	0.1
1969	100	0.1	100	0.1
1970	100	0.1	100	0.1
1971	100	0.1	100	0.1
1972	100	0.1	100	0.1
1973	100	0.1	100	0.1
1974	100	0.1	100	0.1
1975	100	0.1	100	0.1
1976	100	0.1	100	0.1
1977	100	0.1	100	0.1
1978	100	0.1	100	0.1
1979	100	0.1	100	0.1
1980	100	0.1	100	0.1
1981	100	0.1	100	0.1
1982	100	0.1	100	0.1
1983	100	0.1	100	0.1
1984	100	0.1	100	0.1
1985	100	0.1	100	0.1
1986	100	0.1	100	0.1
1987	100	0.1	100	0.1
1988	100	0.1	100	0.1
1989	100	0.1	100	0.1
1990	100	0.1	100	0.1
1991	100	0.1	100	0.1
1992	100	0.1	100	0.1
1993	100	0.1	100	0.1
1994	100	0.1	100	0.1
1995	100	0.1	100	0.1
1996	100	0.1	100	0.1
1997	100	0.1	100	0.1
1998	100	0.1	100	0.1
1999	100	0.1	100	0.1
2000	100	0.1	100	0.1

II. БРАЦИ.—MARIAGES.

1. Браки по вѣроисповѣданіямъ.—1. Mariages d'après les cultes.

№ №	ГУБЕРНИИ. Gouvernements.	Православ- ные (съ еди- новѣрцами) Orthodoxes.	Раскольни- ки. Schismati- ques.	Римско-като- лики. Catholiques- romains.	Протестанты Protestants.	Армяно-Гре- горіане. Arm.-Grigor.	Евреи. Israélites.	Магометане. Musulmans.	Идолопоклон- ники. Idolâtres.	ВСЕГО. TOTAL.
1.	2.	3.	4.	5.	6.	7.	8.	9.	10.	11.
1	Архангельская . . .	3042	—	1	—	—	—	—	—	3043
2	Астраханская . . .	5344	85	8	20	28	18	541	—	6044
3	Бессарабская . . .	12035	175	89	444	—	1813	—	—	14556
4	Виленская	3385	74	7608	47	—	1295	25	—	12434
5	Витебская	5739	156	2268	241	—	1278	—	—	9682
6	Владимірская . . .	13517	—	—	—	—	—	—	—	13517
7	Вологодская	10973	1	2	2	—	1	—	—	10979
8	Волынская	19950	29	2424	1415	—	3185	3	—	27006
9	Воронежская	24026	141	—	—	—	33	—	—	24200
10	Вятская	28089	346	—	—	—	—	1637	115	30187
11	Гродненская	7930	—	2871	91	—	2081	11	—	12984
12	Донскаго войска обл	19107	792	55	127	191	134	11	150	20567
13	Екатеринославская	17737	65	292	518	—	891	—	—	19503
14	Казанская	14364	132	6	3	—	24	8225	93	22847
15	Калужская	10580	162	7	—	—	3	—	—	10752
16	Кіевская	26475	62	689	94	—	3803	1	—	31124
17	Ковенская	278	117	8433	447	—	1424	3	—	10702
18	Костромская	10896	—	2	3	—	—	6	—	10907
19	Курляндская	220	—	604	3942	—	255	—	—	5021
20	Курская	20743	30	9	6	—	2	—	—	20790
21	Лифляндская	1755	100	348	7317	—	138	—	—	9658
22	Минская	13141	61	1409	22	—	2133	35	—	16801
23	Могилевская	10331	99	332	17	—	1293	—	—	12072
24	Московская	17143	397	59	131	6	50	16	—	17802
25	Нижегородская . . .	14166	231	4	2	—	27	586	—	15016
26	Новгородская	9403	—	4	32	—	—	—	—	9489
27	Олонецкая	3433	1	3	25	—	1	—	—	3463
28	Оренбургская	11604	246	7	36	—	16	4079	—	15988
29	Орловская	18978	45	6	9	—	28	—	—	19066
30	Пензенская	14261	101	—	5	—	—	745	—	15112
31	Пермская	25581	918	4	4	—	29	1618	193	28347
32	Подольская	22883	136	2270	17	—	3512	—	—	28818
33	Полтавская	21607	7	7	12	—	972	—	—	22605
34	Псковская	6918	129	12	156	—	35	—	—	7250
35	Рязанская	18794	191	1	—	—	10	55	—	19051
36	Самарская	22680	613	538	1557	—	18	3527	33	28966
37	С.-Петербургская . .	10175	—	535	1757	6	93	15	—	12581
38	Саратовская	18228	466	451	1404	—	7	927	—	21483
39	Симбирская	12901	127	—	14	—	—	1608	5	14655
40	Смоленская	11729	136	21	21	—	50	—	—	11957
41	Таврическая	9004	308	238	730	34	424	1721	—	12459
42	Тамбовская	25412	123	3	—	—	7	242	—	25787
43	Тверская	14392	21	5	16	—	6	—	—	14440
44	Тульская	13811	13	3	—	—	28	—	—	13855
45	Уфимская	9090	131	2	1	—	—	14057	854	24135
46	Харьковская	21998	39	27	23	—	65	1	—	22153
47	Херсонская	16608	215	591	487	8	2753	3	—	20665
48	Черниговская	17410	331	14	36	—	764	—	—	18555
49	Эстляндская	274	—	5	2510	—	7	—	—	2796
50	Ярославская	7975	—	—	2	—	—	—	—	7977
	ВСЕГО	676115	7552	32267	23793	273	28706	39698	1443	809847

2. Браки по мѣсяцамъ, семейному состоянію и возрасту брачующихся.

2. Mariages par mois, état civil et par âges des mariés.

ГУБЕРНИИ и УѢЗДЫ. Gouvernement et districts.		Всего браковъ. Total des mariages.	Браки по мѣсяцамъ. Mariages par mois.												Брачующихся по возрастамъ. Mariés par âges.														№						
			Браки по семейному состоянію. Mariages par état civil.												Брачующихся по возрастамъ. Mariés par âges.																				
			Холодныхъ Garçons				Вдовыхъ Veufs				20 л. и мо- ложе. 20 ans et au dessous.				Отъ 21 до 25 лѣтъ. De 21 à 25 ans.		Отъ 26 до 30 лѣтъ. De 26 à 30 ans.		Отъ 31 до 35 лѣтъ. De 31 à 35 ans.		Отъ 36 до 40 лѣтъ. De 36 à 40 ans.		Отъ 41 до 45 лѣтъ. De 41 à 45 ans.		Отъ 46 до 50 лѣтъ. De 46 à 50 ans.		51 г. и выше. 51 ans et au dessus.								
			сѣдвцами et filles.		со вдовами et veuves.		сѣдвцами et filles.		со вдовами et veuves.		м. h.		ж. f.		м. h.		ж. f.		м. h.		ж. f.		м. h.		ж. f.		м. h.			ж. f.					
1.	2.	3.	4.	5.	6.	7.	8.	9.	10.	11.	12.	13.	14.	15.	16.	17.	18.	19.	20.	21.	22.	23.	24.	25.	26.	27.	28.	29.	30.	31.	32.	33.	34.	№	
1. Архангельская.																																			
1. Архангельскій	498	183	—	5	92	20	5	36	12	29	59	57	—	432	20	41	5	24	143	187	223	180	82	63	29	27	17	10	3	6	—	1	1	1	
2. Кемскій	318	144	—	—	77	3	7	29	11	17	13	17	—	278	3	34	3	38	107	129	140	76	39	34	14	12	10	16	5	7	2	6	1	2	
3. Кольскій	88	48	—	1	3	2	1	8	6	5	6	8	—	72	5	10	1	11	47	39	36	25	4	7	—	2	—	—	1	4	—	—	—	3	
4. Мезенскій	213	91	—	4	39	14	5	32	1	6	6	15	—	174	5	27	7	48	129	86	68	45	11	9	3	8	1	9	—	4	1	4	—	4	
5. Онежскій	343	207	—	14	33	19	8	16	1	10	13	22	—	289	8	34	12	66	160	162	152	66	20	26	5	6	6	7	—	4	—	6	—	5	
6. Печорскій	294	127	—	4	76	16	8	27	2	9	6	19	—	245	8	32	9	86	183	119	78	51	21	11	7	8	1	14	4	2	—	3	—	6	
7. Пинежскій	195	53	—	—	41	11	1	58	2	5	6	18	—	156	5	29	5	22	127	84	54	44	4	19	6	2	10	1	6	1	4	—	7		
8. Холмогорскій	377	147	—	—	70	14	3	81	—	7	27	28	—	315	10	43	9	40	181	172	146	105	30	26	11	14	3	11	3	3	2	6	1	8	
9. Шенкурскій	717	338	—	1	116	46	5	96	2	20	44	49	—	615	12	78	12	166	406	324	257	143	31	35	8	20	12	15	2	8	1	6	—	9	
Итого	3043	1338	—	29	547	145	43	383	37	108	180	233	—	2576	76	328	63	501	1483	1302	1154	735	242	30	83	103	52	92	19	44	7	36	3	9	
Въ томъ числѣ:	3042	1337	—	29	547	145	43	383	37	108	180	233	—	2575	76	328	63	501	1482	1302	1154	735	242	229	83	103	52	92	19	44	7	36	3	3	
» православныхъ въ г. Архангельскѣ	156	42	—	—	24	6	2	17	10	8	22	25	—	130	10	15	1	8	55	65	53	47	26	24	10	6	9	4	2	—	—	—	1	—	
» проч. городахъ	93	42	—	3	8	5	3	11	1	5	6	9	—	73	—	—	—	9	41	42	35	21	10	8	2	4	3	1	3	—	—	5	—	—	
» уѣздахъ	2794	1254	—	26	515	134	38	355	26	95	152	199	—	2373	65	299	57	484	1387	1195	1066	667	206	198	71	95	39	85	16	39	7	31	2	2	
2. Астраханская.																																			
1. Астраханскій	1988	493	15	24	125	100	58	385	161	167	168	251	41	1571	77	148	192	238	1205	788	463	537	142	170	84	96	57	75	25	39	5	45	7	1	
2. Еностаевскій	747	359	—	8	12	35	27	41	10	11	47	197	—	649	9	39	50	389	601	228	90	62	14	17	4	17	21	14	6	13	9	7	2	2	
3. Красноярскій	420	116	13	8	6	16	8	133	10	24	19	55	12	351	3	26	40	60	326	175	63	121	14	19	8	19	3	11	1	10	5	5	—	3	
4. Царевскій	1754	716	16	43	72	73	24	37	18	38	256	454	7	1427	38	112	177	948	1423	438	163	171	67	71	32	44	20	29	24	21	15	32	10	4	
5. Черноярскій	1135	366	1	17	43	38	14	16	8	15	195	418	4	1007	10	52	66	694	964	282	109	87	17	19	23	22	5	13	9	10	6	8	2	5	
Итого	6044	2050	45	100	258	262	131	612	207	255	685	1375	64	5005	137	377	525	2329	4519	1941	888	978	254	296	151	193	106	142	65	93	40	97	21	16	
Въ томъ числѣ:	5344	1933	—	52	224	226	91	568	150	189	618	1293	—	4535	116	330	363	2247	4070	1666	766	817	203	229	113	149	88	104	55	70	33	62	16	16	
» православныхъ	541	90	33	44	23	23	30	33	42	51	43	70	59	324	17	41	159	37	354	190	78	138	42	55	35	38	16	32	5	20	7	31	4	4	
» магометанъ	1063	227	9	14	110	66	36	150	94	106	112	127	12	816	57	87	103	85	585	380	265	326	95	108	56	70	38	42	18	25	2	27	4	—	
» въ г. Астрахани	246	85	1	9	5	6	1	56	5	10	22	43	3	226	2	13	5	39	177	117	61	70	4	7	3	8	—	1	—	3	1	1	—	—	
» проч. городахъ	4735	1738	35	77	143	190	94	406	108	139	551	1205	49	3963	78	277	417	2205	3757	1414	562	582	155	181	92	120	68	99	47	65	37	69	17	17	
» уѣздахъ	1990	127	161	207	340	1576	1053	532	663	141	162	87	116	68	57	35	47	26	47	20	1	1	1	1	1	1	1	1	1	1	1	1	1	1	1
3. Бессарабская.																																			
1. Кишиневскій	2485	629	30	5	85	141	73	147	90	190	555	502	38	1990	127	161	207	340	1576	1053	532	663	141	162	87	116	68	57	35	47	26	47	20	1	
2. Аккерманскій	2148	430	66	26	84	105	48	51	33	148	576	548	33	1755	42	142	209	557	1254	844	617	454	112	103	54	69	27	35	35	38	21	48	28	2	
3. Бендерскій	1458	288	27	7	48	60	22	33	27	89	483	366	8	1159	56	90	153	399	859	554	339	269	87	75	51	64	42	39	30	30	31	28	19	3	
4. Бѣлецкій	1389	391	19	6	66	106	22	58	35	133	299	242	12	1141	46	70	132	218	887	620	300	358	84	82	39	45	31	27	22	17	15	22	11	4	
5. Измаильскій	1952	415	96	2	33	63	29	45	40	108	608	510	3	1680	29	85	158	338	1205	892	525	442	106	95	40	64	41	31	18	22	12	18	5	5	
6. Оргѣвскій	1935	564	66	2	66	107	30	91	52	102	407	426	22	1574	96	154	111	159	1067	875	598	588	123	136	54	74	44	49	25	26	13	28	11	6	
7. Сорокскій	1533	541	10	7	68	117	35	73	58	126	266	226	6	1208	71	121	133	234	849	645	407	368	117	111	62	65	38	40	31	30	15	40	14	7	
8. Хотинскій	1656	455	48	9	71	119	51	81	75	151	309	266	21	1344	43	107	162	254	1036	749	378	420	108	85	41	50	40	37	25	28	18	33	10	8	
Итого	14556	3713	362	64	521	818	310	579	410	1047	3503	3086	143	11551	510	930	1265	2549	8733	6232	3696	3562	878	849	428	547	331	315	221	238	151	264	118	104	
Въ томъ числѣ:	12035	3405	150	2	407	618	62	355	142	881	3193	2820	—	9917	363	721	1034	2338	7650	5218	2745	2733	611	648	327	428	271	251	189	200	138	219	104	—	
» православныхъ	444	79	71	24	18	33	25	8	12	23	51	70	30	346	17	38	43	15	157	196	205	155	34	26	12	16	8	10	12	8	6	18	10	—	
» протестантовъ	1813	176	129	36	81	155	210	205																											

2. Браки по мѣсяцамъ, семейному состоянію и возрасту брачившихся.

ГУБЕРНИИ и УѢЗДЫ. Gouvernements et districts.	Всего браковъ. Total des mariages.	Браки по мѣсяцамъ. Mariages par mois.															
		Январь.	Февраль.	Мартъ.	Апрѣль.	Май.	Іюнь.	Іюль.	Августъ.	Сентябрь.	Октябрь.	Ноябрь.	Декабрь.				
		Janvier.	Février.	Mars.	Avril.	Mai.	Juin.	Juillet.	Août.	Septembre.	Octobre.	Novembre.	Décembre.				
		1.	2.	3.	4.	5.	6.	7.	8.	9.	10.	11.	12.	13.	14.		
5. Витебская.	1273	376	55	26	77	136	43	99	57	72	164	146	22				
1. Витебскій	1273	376	55	26	77	136	43	99	57	72	164	146	22				
2. Велижскій	782	204	13	8	37	82	15	44	11	23	194	143	8				
3. Городокскій	716	148	6	6	70	113	15	92	15	28	136	81	6				
4. Двинскій	1428	405	193	18	79	120	102	71	71	73	98	152	46				
5. Дриссенскій	623	145	42	7	23	60	49	61	31	40	80	80	5				
6. Лепельскій	1129	306	29	3	27	131	121	89	24	56	200	132	11				
7. Люцинскій	779	252	80	6	51	52	39	31	24	34	60	148	2				
8. Невельскій	685	204	13	4	49	68	8	62	22	40	114	100	1				
9. Полоцкій	1002	276	49	8	28	82	76	100	42	35	161	137	8				
10. Рѣжницкій	681	222	57	10	41	66	44	20	10	23	58	119	11				
11. Себежскій	584	250	7	2	44	50	15	38	19	21	67	70	1				
Итого	9682	2788	544	98	526	960	527	707	326	445	1332	1308	121				
Въ томъ числѣ:																	
православныхъ	5739	1808	—	12	340	649	255	488	88	254	1048	797	—				
римско-католиковъ	2268	772	309	2	116	157	147	68	58	84	167	388	—				
протестантовъ	241	31	42	11	21	29	34	11	11	9	3	15	24				
евреевъ	1278	122	173	72	45	114	86	134	166	81	101	98	86				
въ г. Витебскѣ	486	78	42	24	34	31	18	57	47	40	52	44	19				
» Двинскѣ	449	66	54	13	24	32	23	36	48	45	42	42	21				
» проч. городахъ	567	110	67	22	27	40	33	50	52	41	50	53	22				
» уѣздахъ	8180	2534	381	39	441	857	453	564	179	319	1185	1169	59				
6. Владимирская.	1261	831	—	20	75	26	12	42	19	39	95	102	—				
1. Владимирскій	1261	831	—	20	75	26	12	42	19	39	95	102	—				
2. Александровскій	811	258	—	12	63	74	14	24	12	70	164	120	—				
3. Вязниковскій	778	143	—	6	107	121	75	63	20	50	128	65	—				
4. Горохолецкій	970	349	—	10	79	69	38	53	13	74	154	131	—				
5. Ковровскій	1049	300	—	11	85	131	71	58	25	84	172	112	—				
6. Меленковскій	1371	301	—	28	130	96	12	48	20	87	294	355	—				
7. Муромскій	1233	360	—	30	99	54	17	29	19	99	305	221	—				
8. Переяславскій	759	224	—	41	76	80	8	26	10	41	164	89	—				
9. Покровскій	1398	599	—	50	118	74	33	156	37	90	141	100	—				
10. Судогодскій	965	385	—	13	153	77	18	33	15	53	101	117	—				
11. Суздальскій	1014	524	—	22	37	40	11	16	4	19	116	225	—				
12. Шуйскій	1166	376	—	7	88	72	36	70	27	110	240	140	—				
13. Юрьевскій	742	260	—	23	49	38	11	15	6	59	143	138	—				
Итого	13517	4910	—	273	1159	952	356	633	227	875	2217	1915	—				
Въ томъ числѣ:																	
православныхъ	13517	4910	—	273	1159	952	356	633	227	875	2217	1915	—				
въ г. Владимирѣ	200	41	—	1	25	12	6	25	12	36	24	—	—				
» проч. городахъ	1178	282	—	9	115	80	29	95	44	145	217	162	—				
» уѣздахъ	12139	4587	—	263	1019	860	321	513	171	712	1964	1729	—				
7. Вологодская.	1121	667	1	7	135	39	16	42	10	42	65	97	—				
1. Вологодскій	1121	667	1	7	135	39	16	42	10	42	65	97	—				
2. Вельскій	783	189	—	12	194	119	16	35	6	25	79	108	—				
3. Грязовецкій	717	457	—	2	71	39	12	30	4	18	35	49	—				
4. Кадниковскій	1434	843	1	11	185	107	15	34	15	29	58	136	—				
5. Никольскій	2042	913	1	31	355	92	32	35	3	31	249	300	—				
6. Сольвычегодскій	1044	431	—	5	230	72	14	165	7	21	41	58	—				
7. Тотемскій	1237	638	—	22	201	105	40	30	9	26	72	94	—				
8. Устюжскій	932	249	6	2	246	104	63	170	11	32	16	33	—				
9. Устюжскій	1244	527	2	15	226	109	38	67	7	25	122	107	—				
10. Яренскій	425	117	—	1	127	43	20	60	9	11	16	21	—				
Итого	10979	5031	11	108	1969	829	266	668	81	260	753	1003	—				
Въ томъ числѣ:																	
православныхъ	10973	5029	11	107	1969	828	266	668	81	259	752	1003	—				
въ г. Вологдѣ	175	47	—	3	26	8	1	18	7	23	21	21	—				
» проч. городахъ	247	56	—	4	35	18	8	30	6	20	32	38	—				
» уѣздахъ	10557	4928	11	101	1908	803	257	620	68	217	700	944	—				

2. Mariages par mois, état civil et par âges des mariés.

Браки по семейному состоянію. Mariages par état civil.				Брачившихся по возрастамъ. Mariés par âges.																
Холостыхъ. Garçons		Вдовыхъ. Veufs		20 л. и ниже. 20 ans au dessous.		Отъ 21 до 25 лѣтъ. De 21 à 25 ans.		Отъ 26 до 30 лѣтъ. De 26 à 30 ans.		Отъ 31 до 35 лѣтъ. De 31 à 35 ans.		Отъ 36 до 40 лѣтъ. De 36 à 40 ans.		Отъ 41 до 45 лѣтъ. De 41 à 45 ans.		Отъ 46 до 50 лѣтъ. De 46 à 50 ans.		51 г. и выше. 51 ans et au dessus.		
съ дѣвками et filles.	со вдовами et veuves.	съ дѣвками et filles.	со вдовами et veuves.	м. h.	ж. f.	м. h.	ж. f.	м. h.	ж. f.	м. h.	ж. f.	м. h.	ж. f.	м. h.	ж. f.	м. h.	ж. f.	м. h.	ж. f.	
15.	16.	17.	18.	19.	20.	21.	22.	23.	24.	25.	26.	27.	28.	29.	30.	31.	32.	33.	34.	
1052	31	123	67	69	393	504	608	438	177	114	49	58	26	25	6	24	9	41	5	1
650	13	74	45	187	355	297	304	176	73	52	21	22	9	18	9	14	5	16	6	2
551	28	107	30	38	229	277	340	265	96	66	26	33	12	16	8	12	4	9	1	3
1163	57	133	75	28	396	408	642	549	235	221	79	89	36	36	13	43	11	54	16	4
483	21	74	45	11	143	182	326	238	87	91	27	37	17	17	7	22	7	25	9	5
960	20	104	45	120	454	489	503	329	117	86	28	36	13	28	8	19	2	22	4	6
650	26	82	21	13	191	211	414	337	108	117	40	44	12	26	5	12	8	19	1	7
596	13	54	22	48	232	305	344	241	83	51	17	16	4	11	—	5	1	8	4	8
815	21	121	45	41	300	395	512	351	100	97	42	35	28	24	13	25	2	34	5	9
565	25	77	14	12	178	169	336	296	120	118	24	46	13	18	8	8	1	14	1	10
510	6	55	13	47	199	275	315	192	44	29	17	12	3	13	3	3	1	13	2	11
795	26	1004	422	614	3070	3512	4644	3412	1240	1042	370	428	173	232	80	187	51	255	54	—
4765	130	609	235	536	2083	2340	2618	1800	661	498	199	204	87	125	41	102	22	134	28	—
1857	95	251	65	26	715	489	1057	1001	313	405	97	168	48	76	19	45	14	58	5	—
191	9	27	14	5	52	62	101	76	38	41	24	15	11	15	8	12	6	15	1	—
1048	18	106	106	37	171	565	793	470	205	79	44	36	25	16	12	27	8	48	20	—
395	12	41	38	9	102	185	241	189	90	43	30	20	13	8	3	11	5	21	2	—
342	15	47	45	11	81	162	210	135	93	62	32	25	11	9	5	16	4	29	13	—
476	6	54	31	15	86	244	350	207	75	42	25	14	13	14	7	8	3	23	8	—
6782	228	862	308	579	2801	2921	3843	2881	982	895	283	369	136	201	65	152	39	182	31	—
1082	17	109	53	244	588	663	540	215	80	59	31	32	10	21	6	7	2	20	4	1
676	19	81	35	213	370	349	345	143	52	40	25	34	12	17	4					

2. Браки по мѣсяцамъ, семейному состоянію и возрасту брачившихся.

2. Mariages par mois, état civil et par âges des mariés.

ГУБЕРНИИ И УѢЗДЫ. Gouvernements et districts.		Всего браковъ. Total des mariages.	Браки по мѣсяцамъ. Mariages par mois.														Брачившихся по возрастамъ. Mariés par âges.																					
			Январь. Janvier.	Февраль. Février.	Мартъ. Mars.	Апрѣль. Avril.	Май. Mai.	Іюнь. Jun.	Іюль. Juillet.	Августъ. Août.	Сентябрь. Septembre.	Октябрь. Octobre.	Ноябрь. Novembre.	Декабрь. Décembre.	Холостыхъ Garçons		Вдовыхъ Veufs		20 л. и мо- ложе. 20 ans et au dessous.		Отъ 21 до 25 лѣтъ. De 21 à 25 ans.		Отъ 26 до 30 лѣтъ. De 26 à 30 ans.		Отъ 31 до 35 лѣтъ. De 31 à 35 ans.		Отъ 36 до 40 лѣтъ. De 36 à 40 ans.		Отъ 41 до 45 лѣтъ. De 41 à 45 ans.		Отъ 46 до 50 лѣтъ. De 46 à 50 ans.		51 г. и выше. 51 ans et au dessus.					
															съ дѣвцами et filles.	со вдовами et veuves.	съ дѣвцами et filles.	со вдовами et veuves.	м. h.	ж. f.	м. h.	ж. f.	м. h.	ж. f.	м. h.	ж. f.	м. h.	ж. f.	м. h.	ж. f.	м. h.	ж. f.	м. h.	ж. f.	м. h.	ж. f.	м. h.	ж. f.
1.	2.	3.	4.	5.	6.	7.	8.	9.	10.	11.	12.	13.	14.	15.	16.	17.	18.	19.	20.	21.	22.	23.	24.	25.	26.	27.	28.	29.	30.	31.	32.	33.	34.	№				
10. Вятск.	Въ томъ числѣ: православныхъ . . . магометанъ . . . въ г. Вяткѣ . . . » проч. городахъ . . . » уѣздахъ . . .	28089 1637 135 395 29657	13196 293 35 102 13514	3 64 — — 119	183 285 18 54 486	2270 161 10 33 2376	2069 97 10 33 2153	744 181 1 4 942	1362 109 21 45 1423	221 42 5 24 244	1097 55 11 36 1124	3617 112 14 59 3723	3326 118 20 38 3425	1 120 — — 128	23601 1008 114 318 24563	638 137 5 20 775	2801 224 9 46 3008	1049 268 7 11 1311	11084 95 11 57 11331	12450 668 54 194 13117	10295 729 50 156 10987	12635 660 46 138 13268	3405 393 41 109 3685	1673 138 13 30 1806	1278 165 13 30 1422	743 71 12 18 797	703 77 6 16 766	291 42 5 7 324	638 74 2 16 697	194 22 5 6 206	352 35 6 5 376	74 11 — 1 85	334 69 6 6 393	29 25 — 1 54	№			
11. Гродненская.	1. Гродненскій . . . 2. Брестскій . . . 3. Бѣлостокскій . . . 4. Бѣльскій . . . 5. Волковыскій . . . 6. Кобринскій . . . 7. Пружанскій . . . 8. Слонимскій . . . 9. Сокольскій . . . Итого . . . Въ томъ числѣ: православныхъ . . . римско-католиковъ . . . протестантовъ . . . евреевъ . . . въ г. Гроднѣ . . . » Брестѣ . . . » проч. городахъ . . . » уѣздахъ . . .	1585 1863 1447 1410 1204 1733 1152 1786 804 12984 7930 2871 91 2081 275 379 1094 11236	365 274 293 369 286 365 369 606 133 3060 2167 636 17 240 50 39 164 2807	77 64 173 155 46 37 12 36 89 689 — 391 7 291 27 42 138 482	19 13 24 11 7 8 5 23 4 114 7 — 6 111 12 21 32 57	248 231 135 138 256 181 173 342 92 1796 1334 262 6 194 31 39 102 1624	217 56 116 30 180 32 22 159 162 974 399 434 4 136 17 19 72 866	114 85 80 67 87 45 30 53 67 672 332 148 1 191 21 41 90 512	57 66 65 26 30 27 21 53 30 375 79 80 6 206 18 17 72 241	67 62 62 48 58 61 47 58 40 503 307 115 5 75 18 33 59 409	124 545 135 179 88 611 216 162 65 2125 1712 209 14 190 25 41 115 1952	176 332 265 293 77 244 140 94 91 1712 1006 504 — 189 23 27 59 1516	20 31 38 17 7 13 7 25 6 164 — — 161 3 16 27 59 62	1310 1501 1216 1107 981 1364 910 1453 627 10460 6342 2302 72 1743 240 301 934 8994	28 55 40 49 34 40 31 75 39 391 238 93 2 58 6 18 19 348	182 197 134 187 119 182 131 181 108 1421 896 355 10 159 22 35 86 1278	65 110 57 67 70 147 80 77 30 703 454 121 7 121 7 25 55 616	82 383 35 95 75 417 149 141 28 1405 1220 93 4 682 95 137 18 4536	588 748 501 495 471 669 512 799 322 4923 3125 767 32 994 110 151 432 4230	730 627 667 565 391 658 414 552 328 5335 3118 1124 38 1050 134 150 529 4522	553 437 594 478 161 376 271 552 128 3980 2120 1137 28 693 101 145 432 3302	226 179 192 163 161 129 110 108 164 1570 961 373 6 219 24 54 143 1055	174 54 45 74 39 57 110 45 41 455 315 424 113 46 145 34 27 505	71 77 12 13 16 58 45 28 570 197 197 2 46 7 12 8 213	30 33 28 29 18 29 35 28 250 136 75 84 32 27 4 5 18 237	27 36 31 14 16 37 23 13 267 155 84 27 17 17 4 4 5 98	21 15 21 11 33 9 10 19 110 65 113 1 32 3 3 10 239	36 36 33 23 16 37 23 35 257 159 75 84 27 22 16 8 67 239	7 16 7 11 10 42 5 5 82 42 23 72 16 22 16 8 302	51 49 41 60 37 30 23 30 361 159 42 193 97 4 10 34 302	6 11 11 5 6 13 5 2 68 193 23 97 19 1 1 10 55	№						
12. Донскаго войска обл.	1. Черкасскій округъ . . . 2. Донецкій . . . 3. Донской 1-й . . . 4. Донской 2-й . . . 5. Ростовскій . . . 6. Сальскій . . . 7. Таганрогскій . . . 8. Усть-Медвѣдицкій . . . 9. Хоперскій . . . Итого . . . Въ томъ числѣ: православныхъ . . . въ г. Новочеркасскѣ . . . » » Ростовѣ-на-Дону . . . » » Таганрогѣ . . . » проч. городахъ . . . » округахъ . . .	1808 4088 2179 1782 3287 462 3585 1708 1668 20567 19107 406 1165 511 604 17881	733 1521 936 671 906 125 951 585 496 6924 6620 100 295 102 145 6282	2 5 4 21 27 10 3 8 — 80 211 — 16 3 5 56	13 1 26 32 18 7 7 44 80 228 1223 6 17 4 35 199	150 268 95 99 222 26 138 121 174 1581 1457 49 88 60 37 1007	123 375 38 72 52 16 30 61 81 538 1027 465 7 31 9 12 479	56 132 80 82 220 29 11 116 135 1104 287 1027 287 62 119 59 801	109 211 51 35 75 41 40 38 20 340 651 107 22 44 57 23 226	43 93 20 54 212 11 41 57 46 781 2706 34 113 69 95 518	77 525 186 186 622 96 962 136 122 2911 2706 35 154 69 95 2558	167 901 607 375 696 18 1002 326 382 4715 4460 62 142 99 116 4296	5 5 — — 47 18 6 — — 81 — — 13 2 12 54	1518 3456 1836 1480 2736 394 3083 1399 1321 17223 15998 329 944 430 484 15036	68 69 47 38 142 7 76 30 28 505 475 25 76 24 35 345	126 232 147 133 213 26 203 110 138 1328 1216 38 88 36 45 1121	96 331 149 131 196 35 223 169 181 1511 1418 14 57 21 40 1379	563 2742 1368 1207 1005 287 1565 1260 1142 15756 14676 62 193 87 332 10694	1170 3442 1668 1470 2086 389 2730 1426 1375 4675 2608 148 426 168 218 14362	593 742 378 252 1049 98 1169 183 211 2332 2608 125 341 177 167 2022	419 345 323 164 766 40 547 114 114 232 2610 727 115 313 107 158 3715	400 269 82 61 205 15 519 91 56 4675 2376 364 51 121 45 543	102 96 67 49 230 13 128 56 52 796 733 36 43 21 52 304	110 56 33 24 111 11 122 26 34 496 733 17 50 17 26 381	49 92 48 24 67 84 51 34 45 496 303 36 28 12 20 249	55 58 31 32 79 51 52 24 32 496 303 11 50 12 63 269	35 66 29 17 67 52 52 24 32 311 184 19 32 22 167	37 38 17 14 79 51 52 20 21 347 311 11 28 20 167	18 41 22 35 37 32 35 20 13 199 184 4 16 7 167	23 44 13 17 40 35 22 9 20 154 148 5 5 10 139	9 44 27 17 17 35 22 47 46 300 280 3 3 4 12 248	27 40 11 40 17 17 9 20 20 154 148 3 5 10 139	6 11 8 5 8 9 31 300 280 10 1 1 3 12 248	№				
13. Екатериносл.	1. Екатеринославскій . . . 2. Александровскій . . . 3. Бахмутскій . . . 4. Верхнеднепровскій . . . 5. Мариупольскій . . . 6. Новомосковскій . . . 7. Павлоградскій . . . 8. Славяносербскій . . . Итого . . .	3190 2495 2925 1865 2383 2622 2403 1620 19503	595 516 642 386 497 549 536 299 4020	70 14 12 2 20 8 5 4 135	34 7 18 — 10 7 7 — 83	213 123 189 121 95 217 103 79 1157	211 25 47 34 60 12 12 16 1141	76 92 131 24 136 54 59 53 260	196 18 116 106 94 141 70 64 755	109 147 116 778 30 1124 908 549 1020	282 1111 965 778 94 754 323 589 7167	978 306 549 284 528 323 589 441 3395	51 11 15 7 8 2 6 1 101	2664 2138 2446 1557 1992 2260 2055 1396 16508	122 55 106 42 52 53 62 33 525	212 136 163 134 141 141 155 78 1160	192 166 210 132 198 168 131 113 1310	694 1045 1062 585 1439 1548 1737 592 6366	1700 832 2151 1142 1059 848 860 629 12620	1271 535 476 541 630 375 489 289 7613	1018 390 485 298 488 156 342 246 4826	765 94 485 72 156 375 70 85 3389	262 80 119 64 109 73 87 36 931	209 47 100 33 69 55 60 29 530	99 53 65 49 83 37 57 29 39	104 33 71 36 49 36 38 29 530	54 39 50 30 55 23 29 16 302	63 27 29 18 23 26 14 13 178	20 9 29 11 22 11 22 6 208	35 26 33 18 25 16 12 6 108	22 9 18 11 16 12 14 13 265	49 30 39 42 32 23 23 6 265	15 9 15 12 13 6 5 13 86	№				

2. Браки по мѣсяцамъ, семейному состоянію и возрасту брачавшихся.

2. Mariages par mois, état civil et par âges des mariés.

ГУБЕРНИИ и УѢЗДЫ. Gouvernements et districts.		Браки по мѣсяцамъ. Mariages par mois.													
Всего браковъ. Total des mariages.		Январь. Janvier.	Февраль. Février.	Мартъ. Mars.	Апрѣль. Avril.	Май. Mai.	Июнь. Juin.	Июль. Juillet.	Августъ. Août.	Сентябрь. Septembre.	Октябрь. Octobre.	Ноябрь. Novembre.	Декабрь. Décembre.		
16. Кіевская.	1. 7. Радомысльскій	2822	1002	57	11	246	383	69	149	77	103	388	310	27	
	2. 8. Сквирскій	2342	434	29	8	437	397	100	104	61	119	373	260	20	
	3. 9. Таращанскій	2274	461	28	2	357	250	47	86	38	130	503	336	6	
	4. 10. Уманскій	3249	474	39	4	364	338	72	127	51	267	958	531	21	
	5. 11. Черкасскій	2334	807	32	13	328	202	36	120	58	136	364	221	17	
	6. 12. Чигиринскій	1709	461	19	9	249	138	23	81	64	108	317	232	8	
	7. Итого	31124	7364	437	129	4380	3536	741	1454	823	1795	6118	4107	240	
	8. Въ томъ числѣ: 9. православныхъ	26475	6766	30	10	4170	3046	337	883	241	1569	5634	3788	1	
	10. римско-католиковъ	689	144	35	—	60	78	67	37	36	60	87	84	1	
	11. евреевъ	3803	413	364	110	146	399	326	527	538	149	381	220	230	
	12. въ г. Кіевѣ	1536	259	27	18	178	117	46	178	91	188	231	175	28	
	13. » » Бердичевѣ	480	63	40	20	39	42	25	55	52	30	55	37	22	
	14. » проч. городахъ	1507	297	86	19	102	131	69	153	124	84	243	151	48	
	15. » уѣздахъ	27601	6745	284	72	4061	3246	601	1068	556	1493	5589	3744	142	
17. Ковенская.	1. 1. Ковенскій	1640	331	270	34	90	134	78	74	84	102	164	247	32	
	2. 2. Вилькомирскій	1626	413	299	23	66	127	91	55	67	80	139	251	15	
	3. 3. Ново-Александровск.	1414	429	296	12	51	123	73	41	56	50	77	184	22	
	4. 4. Поневѣжскій	1452	405	285	20	86	113	83	38	45	57	105	194	21	
	5. 5. Россіенскій	1457	352	316	25	86	110	129	51	49	61	98	157	23	
	6. 6. Тельшевскій	1407	406	326	11	82	100	76	47	63	53	76	156	11	
	7. 7. Шавельскій	1706	493	367	22	103	111	91	54	62	78	111	199	15	
	8. Итого	10702	2329	2159	147	564	818	621	360	426	481	770	1358	139	
	9. Въ томъ числѣ: 10. православныхъ	278	72	—	4	31	25	14	35	8	36	29	24	—	
	11. римско-католиковъ	8433	2495	1876	—	432	613	479	187	224	330	587	1207	3	
	12. протестантовъ	447	63	74	22	43	39	44	15	13	19	34	48	33	
	13. евреевъ	1424	154	191	120	55	127	81	123	177	84	108	104	100	
	14. въ г. Ковнѣ	445	53	38	14	31	48	30	39	32	46	50	44	20	
	15. » проч. городахъ	478	73	60	23	35	32	33	32	48	37	37	48	20	
16. » уѣздахъ	9779	2703	2061	110	498	738	558	289	346	398	683	1296	99		
18. Костромская.	1. 1. Костромскій	1296	817	—	5	85	62	10	51	16	58	103	88	1	
	2. 2. Буйскій	493	400	—	4	28	10	3	4	3	15	20	11	—	
	3. 3. Варнавинскій	856	503	—	30	55	34	15	20	6	35	86	72	—	
	4. 4. Ветлужскій	1043	353	—	26	56	33	10	23	2	47	255	238	—	
	5. 5. Галичскій	738	663	—	9	32	12	5	13	—	12	13	29	—	
	6. 6. Кинешемскій	1060	691	—	3	54	45	10	31	11	29	113	73	—	
	7. 7. Кологривскій	886	509	—	31	113	99	40	12	4	11	24	43	—	
	8. 8. Макарьевскій	1165	706	—	20	124	67	32	30	21	20	68	77	—	
	9. 9. Нерехотскій	1186	765	—	15	50	45	23	29	14	27	109	109	—	
	10. 10. Солигаличскій	494	399	—	11	26	9	6	3	4	9	8	19	—	
	11. 11. Чухломскій	471	413	—	6	16	10	4	2	2	7	7	4	—	
	12. 12. Юрьевецкій	1164	520	—	8	185	80	20	32	9	61	164	85	—	
	13. Итого	10907	6739	—	168	824	506	178	250	92	331	970	848	1	
	14. Въ томъ числѣ: 15. православныхъ	10896	6733	—	168	824	505	178	250	91	331	968	848	—	
16. въ г. Костромѣ	230	49	—	3	23	1	20	4	36	41	30	—	—		
17. » проч. городахъ	354	160	—	4	34	19	6	25	10	17	44	34	1		
18. » уѣздахъ	10323	6530	—	161	767	464	171	205	78	278	885	784	—		
19. Курля.	1. 1. Добленскій	759	56	65	53	99	74	63	32	38	61	54	67	97	
	2. 2. Баусскій	391	44	56	26	62	38	36	16	18	17	23	21	34	
	3. 3. Виндавскій	357	30	34	5	53	53	39	12	12	12	44	29	34	
	4. 4. Газенпотскій	431	45	43	35	54	46	34	17	14	31	41	43	28	
	5. 5. Гольдингенскій	468	43	56	31	57	34	34	17	21	28	44	46	57	
	6. 6. Гробинскій	933	76	71	56	111	81	102	50	49	88	78	94	77	
	7. 7. Идукетскій	451	120	60	13	38	45	32	23	17	25	24	49	5	

Браки по семейному состоянію. Mariages par état civil.				Брачавшихся по возрастамъ. Mariés par âges.														№		
Холостыхъ Garçons		Вдовыхъ Veufs		20 л. и мо- ложе. 20 ans et au dessous.		Отъ 21 до 25 лѣтъ. De 21 à 25 ans.		Отъ 26 до 30 лѣтъ. De 26 à 30 ans.		Отъ 31 до 35 лѣтъ. De 31 à 35 ans.		Отъ 36 до 40 лѣтъ. De 36 à 40 ans.		Отъ 41 до 45 лѣтъ. De 41 à 45 ans.		Отъ 46 до 50 лѣтъ. De 46 à 50 ans.			51 г. и выше. 51 ans et au dessus.	
съ дѣвцами et filles.	со вдовами et veuves.	съ дѣвцами et filles.	со вдовами et veuves.	м. h.	ж. f.	м. h.	ж. f.	м. h.	ж. f.	м. h.	ж. f.	м. h.	ж. f.	м. h.	ж. f.	м. h.	ж. f.		м. h.	ж. f.
2309	72	245	196	784	1647	1176	820	511	191	112	61	79	34	70	35	34	16	56	18	7
1889	54	232	167	497	1340	1004	696	515	161	118	51	68	32	51	25	40	20	49	17	8
1783	59	262	170	359	1219	972	744	560	152	121	59	78	30	69	26	54	20	61	24	9
2556	99	323	271	422	1687	1432	1049	814	266	173	94	121	49	94	39	68	36	125	29	10
1843	57	234	200	329	1135	1043	804	565	205	123	65	75	37	78	33	32	24	89	31	11
1361	56	142	150	239	906	785	526	412	114	82	59	61	31	38	36	40	15	52	22	12
24951	817	2967	2389	5427	15851	13281	10499	7296	2454	1732	860	1067	493	847	387	588	286	886	294	
21384	726	2558	1807	4998	13986	11258	8688	5948	1873	1434	711	897	413	726	337	514	233	700	234	
577	22	52	38	29	365	223	194	239	74	86	18	52	16	26	13	13	7	21	2	
2867	64	339	533	382	1428	1737	1566	1070	495	196	123	110	57	92	35	60	45	156	54	
1285	92	98	61	59	460	530	609	555	271	201	112	90	44	44	20	15	7	42	13	
347	9	56	68	16	145	179	187	161	85	47	22	21	19	22	7	13	8	21	7	
1164	35	126	182	150	633	622	566	467	184	93	52	51	21	34	15	32	18	58	18	
22155	681	2687	2078	5202	14613	11950	9137	6113	1914	1391	674	905	409	747	345	528	253	765	256	
1319	71	172	78	30	356	454	716	616	365	233	84	129	59	57	25	51	20	70	15	1
1275	48	239	64	22	404	343	814	623	283	287	61	171	33	68	13	47	7	65	11	2
1171	32	169	42	10	281	285	746	588	283	280	65	126	29	52	6	31	3	42	1	3
1157	65	183	47	17	338	292	721	521	248	274	61	160	45	71	20	56	13	61	6	4
1079	84	217	77	42	311	366	656	495	297	210	73	126	62	66	19	55	29	97	10	5
1015	84	232	76	16	291	263	665	507	24											

2. Браки по мѣсяцамъ, семейному состоянію и возрасту брачившихся.

2. Mariages par mois, état civil et par âges des mariés.

ГУБЕРНИИ и УѢЗДЫ. Gouvernements et districts.		Всего браковъ. Total des mariages.	Браки по мѣсяцамъ. Mariages par mois.													
			Январь. Janvier.	Февраль. Février.	Мартъ. Mars.	Апрѣль. Avril.	Май. Mai.	Іюнь. Juin.	Іюль. Juillet.	Августъ. Aout.	Сентябрь. Septembre.	Октябрь. Octobre.	Ноябрь. Novembre.	Декабрь. Décembre.		
			1.	2.	3.	4.	5.	6.	7.	8.	9.	10.	11.	12.	13.	14.
19. Курляндская.	8. Тальсенскій	443	45	45	24	78	34	21	13	6	26	43	62	46		
	9. Туккумскій	318	20	40	21	51	26	18	6	16	15	42	27	36		
	10. Фридрихштадтскій	470	34	56	30	65	62	32	23	16	26	39	39	48		
	Итого	5021	513	526	294	668	493	411	209	207	329	432	477	462		
	Въ томъ числѣ:															
	православныхъ	220	69	—	2	28	16	11	23	6	16	21	28	—		
	римско-католиковъ	604	144	79	—	48	67	49	23	33	36	35	85	—		
	протестантовъ	3942	276	415	270	582	383	330	137	136	265	359	348	441		
	евреевъ	255	24	32	22	10	27	21	21	32	12	17	16	21		
	въ г. Митавѣ	251	20	15	10	25	25	24	17	23	24	19	22	27		
„ „ Либавѣ	544	46	41	31	49	42	48	36	31	61	52	66	41			
„ проч. городахъ	320	32	25	19	20	34	33	19	28	21	32	26	31			
„ уѣздахъ	3906	415	445	234	574	392	306	137	125	223	329	363	363			
20. Курская.	1. Курскій	1973	681	2	48	115	80	39	133	29	210	337	298	1		
	2. Бѣлгородскій	1566	498	—	14	105	54	24	76	18	28	269	479	1		
	3. Грайворонскій	1410	395	1	4	97	66	8	40	8	30	287	474	—		
	4. Дмитріевскій	1207	554	3	19	98	92	43	51	27	39	102	179	—		
	5. Корочанскій	1569	451	1	6	57	58	10	56	13	13	321	583	—		
	6. Львовскій	965	231	4	19	66	60	24	35	7	28	179	312	—		
	7. Новооскольскій	1401	298	2	11	70	69	12	34	4	67	277	557	—		
	8. Обоянскій	1564	700	2	7	74	63	8	40	10	41	207	412	—		
	9. Путивльскій	1427	638	—	23	83	67	7	20	8	17	218	341	—		
	10. Рыльскій	1382	603	—	9	64	64	35	37	42	44	170	314	—		
	11. Старооскольскій	1380	584	9	17	60	59	14	36	5	24	171	401	—		
	12. Суджанскій	1329	623	—	19	63	59	19	34	7	29	191	285	—		
	13. Тимскій	1244	617	—	18	69	52	10	63	9	23	95	288	—		
	14. Фатежскій	1052	627	—	8	42	43	13	42	17	31	87	142	—		
	15. Щигровскій	1321	745	—	15	65	69	19	61	27	25	119	176	—		
Итого	20790	8245	24	242	1123	955	235	758	231	649	3030	5241	2			
Въ томъ числѣ:																
православныхъ	20743	8230	24	242	1125	953	283	750	229	646	3028	5233	—			
въ г. Курскѣ	674	176	—	24	37	17	7	44	11	142	159	56	1			
„ проч. городахъ	1076	371	—	26	93	45	43	62	23	58	146	208	1			
„ уѣздахъ	19040	7698	24	192	998	893	235	652	197	449	2725	4977	—			
21. Лифляндская.	1. Рижскій	3179	262	205	209	318	297	239	189	213	329	338	316	264		
	2. Валкскій	827	61	82	77	139	83	72	23	21	42	58	85	84		
	3. Венденскій	882	87	64	74	164	101	84	30	32	28	55	72	91		
	4. Верроскій	723	60	89	97	107	80	57	31	16	46	50	46	44		
	5. Вольмарскій	795	58	52	57	152	78	70	29	41	51	69	72	66		
	6. Перновскій	701	142	122	77	65	44	45	27	18	30	42	34	55		
	7. Феллинскій	707	91	106	123	82	52	48	18	20	27	32	41	67		
	8. Эзельскій	430	77	49	68	41	51	26	14	6	9	20	36	33		
	9. Юрьевскій	1414	185	169	251	140	113	117	48	40	58	70	78	145		
	Итого	9658	1023	938	1033	1208	899	753	409	407	620	734	780	849		
Въ томъ числѣ:																
православныхъ	1755	482	1	99	285	197	73	123	62	97	165	171	—			
протестантовъ	7317	471	888	913	885	654	637	249	276	455	510	546	833			
въ г. Ригѣ	2280	190	136	147	162	196	158	154	172	263	260	245	197			
„ „ Юрьевѣ	349	29	24	36	21	46	37	21	15	30	29	31	30			
„ проч. городахъ	346	40	20	21	27	51	24	23	26	26	33	21	34			
„ уѣздахъ	6683	764	758	829	998	606	539	211	194	301	412	483	588			
22. Минск.	1. Минскій	2095	465	111	42	119	244	249	205	102	136	201	172	49		
	2. Бобруйскій	1833	581	69	27	216	365	108	143	51	60	107	87	19		
	3. Борисовскій	1792	461	45	6	82	223	204	246	49	91	200	168	17		
	4. Игуменскій	1931	455	36	20	136	508	230	172	29	85	146	104	10		
	5. Мозырскій	1528	644	33	15	114	229	47	72	28	42	178	111	15		

Браки по семейному состоянію. Mariages par état civil.		Брачившихся по возрастамъ. Mariés par âges.																		
Холостыхъ Garçons		Вдовыхъ Veufs		20 л. и мо- ложе. Au des- sous de 20 ans.		Отъ 21 до 25 лѣтъ. De 21 à 25 ans.		Отъ 26 до 30 лѣтъ. De 26 à 30 ans.		Отъ 31 до 35 лѣтъ. De 31 à 35 ans.		Отъ 36 до 40 лѣтъ. De 36 à 40 ans.		Отъ 41 до 45 лѣтъ. De 41 à 45 ans.		Отъ 46 до 50 лѣтъ. De 46 à 50 ans.		51 г. и выше. 51 ans et au dessus.		№
съ дѣвцами. et filles.	со вдовами. et veuves.	м. h.	ж. f.	м. h.	ж. f.	м. h.	ж. f.	м. h.	ж. f.	м. h.	ж. f.	м. h.	ж. f.	м. h.	ж. f.	м. h.	ж. f.	м. h.	ж. f.	
15.	16.	17.	18.	19.	20.	21.	22.	23.	24.	25.	26.	27.	28.	29.	30.	31.	32.	33.	34.	№
379	8	42	14	28	114	153	186	133	78	93	29	19	15	16	7	9	8	22	6	8
276	8	30	4	13	68	109	143	101	61	43	18	15	17	11	4	8	4	18	3	9
387	18	49	16	14	80	115	215	174	102	77	35	34	17	19	12	10	3	27	6	10
4180	154	509	178	167	992	1468	2099	1687	1012	781	435	336	227	177	106	127	90	278	60	
187	8	20	5	6	51	72	85	83	45	26	26	17	5	5	5	7	3	4	—	
520	20	51	13	5	122	149	252	229	141	123	53	53	25	25	3	5	7	15	1	
3254	124	421	143	150	800	1183	1603	1260	773	599	346	253	195	142	95	111	76	244	54	
219	2	17	17	6	19	64	159	115	53	33	10	13	2	5	3	4	4	15	5	
205	8	23	15	10	39	61	103	74	38	46	30	21	17	11	10	4	4	24	10	
467	19	44	14	4	95	120	211	218	133	115	47	36	31	18	13	18	9	15	5	
260	13	28	19	5	43	70	139	119	64	49	33	23	17	14	5	16	12	24	7	
3248	114	414	130	148	815	1217	1646	1276	777	571	325	256	162	134	78	89	65	215	38	
1705	50	122	96	842	1302	526	456	384	132	93	30	53	28	33	17	27	4	15	4	1
1298	33	111	124	485	1054	640	363	240	63	75	40	60	29	41	7	13	8	12	2	2
1113	30	136	131	582	1043	455	228	194	59	63	28	51	23	37	13	16	10	12	6	3
1014	18	82	93	662	909	258	186	140	58	42	15	36	12	31	15	19	7	19	5	4
1290	22	140	117	736	1259	448	180	202	65	84	22	34	25	37	12	18	5	10	1	5
762	16	107	80	392	650	244	212	179	55	49	17	35	12							

2. Браки по мѣсяцамъ, семейному состоянію и возрасту брачившихся.

2. Mariages par mois, état civil et par âges des mariés.

ГУБЕРНИИ и УѢЗДЫ. Gouvernements et districts.		Браки по мѣсяцамъ. Mariages par mois.															
		Всего браковъ. Total des mariages.															
		Январь. Janvier.	Февраль. Février.	Мартъ. Mars.	Апрѣль. Avril.	Май. Mai.	Июнь. Juin.	Июль. Juillet.	Августъ. Août.	Сентябрь. Septembre.	Октябрь. Octobre.	Ноябрь. Novembre.	Декабрь. Décembre.				
1.		2.	3.	4.	5.	6.	7.	8.	9.	10.	11.	12.	13.	14.			
22. Минская.	6. Новогрудскій	1900	430	30	5	159	410	161	106	39	72	279	200	9			
	7. Пинскій	2000	803	49	11	128	169	51	81	68	35	404	168	33			
	8. Рѣчицкій	1658	702	28	10	179	252	46	79	25	52	144	131	10			
	9. Слуцкій	2064	319	71	24	126	697	231	104	47	75	229	122	19			
	Итого	16801	4860	472	160	1259	3097	1327	1208	438	648	1888	1263	181			
	Въ томъ числѣ:																
	православныхъ	13141	4228	53	—	1119	2721	897	908	154	481	1607	973	—			
	римско-католиковъ	1409	329	106	—	61	174	265	102	42	78	117	135	—			
	евреевъ	2133	273	304	154	76	185	159	189	233	86	153	147	174			
	въ г. Минскѣ	671	117	57	33	30	47	41	67	50	51	78	58	42			
» » Бобруйскѣ	296	53	35	13	17	33	17	18	24	18	30	27	11				
» » Пинскѣ	282	39	28	8	13	25	23	32	36	11	27	15	25				
» проч. городахъ	573	101	71	22	23	57	41	49	41	43	48	45	32				
» уѣздахъ	14979	4550	281	84	1176	2935	1205	1042	287	525	1705	1118	71				
23. Могилевская.	1. Могилевскій	1215	257	35	15	65	222	122	158	53	73	113	79	23			
	2. Быховскій	764	342	14	3	43	133	56	49	10	18	37	53	6			
	3. Гомельскій	1764	861	55	11	140	187	69	107	37	54	103	116	24			
	4. Горецкій	932	168	18	5	48	234	175	91	17	31	76	56	13			
	5. Климовичскій	1012	505	17	4	111	149	17	64	9	36	45	47	8			
	6. Мстиславльскій	734	252	19	11	43	131	34	73	12	22	73	49	15			
	7. Оршанскій	1486	315	33	10	75	237	148	175	48	83	226	125	11			
	8. Рогачевскій	1523	736	32	10	139	212	52	96	29	45	71	83	18			
	9. Сѣннинскій	1042	283	10	—	48	161	128	134	19	41	125	89	4			
	10. Чаусскій	572	197	8	1	42	101	43	82	15	17	34	28	4			
	11. Чериковскій	1028	496	14	7	85	109	11	95	15	32	79	76	9			
Итого	12072	4412	255	77	839	1876	855	1124	264	452	982	801	135				
Въ томъ числѣ:																	
православныхъ	10331	4135	4	9	787	1702	697	975	114	351	881	676	—				
римско-католиковъ	332	93	44	—	15	36	39	27	17	16	21	24	—				
евреевъ	1293	118	186	68	36	133	116	119	127	76	79	100	135				
въ г. Могилевѣ	306	50	18	10	16	29	17	35	21	30	35	27	18				
» проч. городахъ	688	129	60	31	35	62	36	59	54	48	59	66	49				
» уѣздахъ	11078	4233	177	36	788	1785	802	1030	189	374	888	708	68				
24. Московская.	1. Московскій	7010	1653	18	171	942	411	185	725	311	686	976	914	18			
	2. Богородскій	1762	415	2	26	196	207	69	151	64	199	258	175	—			
	3. Бронницкій	1251	248	1	43	141	166	65	91	30	101	174	191	—			
	4. Верейскій	512	185	—	13	62	35	15	42	13	29	58	60	—			
	5. Волоколамскій	657	388	—	25	69	16	6	24	10	32	35	52	—			
	6. Дмитровскій	1115	329	—	49	84	111	41	40	19	55	223	164	—			
	7. Звенигородскій	788	289	—	13	33	80	26	49	14	43	137	104	—			
	8. Клинскій	953	362	—	18	84	99	42	28	13	37	126	144	—			
	9. Коломенскій	890	187	—	44	94	98	49	93	32	73	131	89	—			
	10. Можайскій	525	158	—	38	126	18	4	47	23	41	31	39	—			
	11. Подольскій	809	219	—	13	47	81	43	40	17	57	146	146	—			
	12. Рузскій	580	180	—	32	95	62	22	49	14	29	60	37	—			
	13. Серпуховскій	950	236	—	53	93	72	50	71	39	121	125	90	—			
	Итого	17802	4849	21	538	2066	1456	617	1450	599	1503	2480	2205	18			
Въ томъ числѣ:																	
православныхъ	17143	4771	—	512	1948	1372	585	1401	571	1453	2399	2131	—				
протестантовъ	131	11	5	17	15	6	16	7	7	10	13	14	10				
въ г. Москвѣ	5415	1277	17	156	833	321	141	586	259	546	607	654	18				
» » Коломнѣ	106	27	—	4	8	6	5	14	8	14	11	9	—				
» проч. городахъ	603	150	2	17	52	41	26	83	43	70	67	52	—				
» уѣздахъ	11678	3395	2	361	1173	1088	445	767	289	873	1795	1490	—				

Браки по семейному состоянію. Mariages par état civil.				Брачившихся по возрастамъ. Mariés par âges.																
Холосныхъ Garçons		Вдовыхъ Veufs		20 л. и мо- ложе.		Отъ 21 до 25 лѣтъ.		Отъ 26 до 30 лѣтъ.		Отъ 31 до 35 лѣтъ.		Отъ 36 до 40 лѣтъ.		Отъ 41 до 45 лѣтъ.		Отъ 46 до 50 лѣтъ.		51 г. и выше.		
съ дѣвцами. et filles.	со вдовами. et veuves.	съ дѣвцами. et filles.	со вдовами. et veuves.	Au des- sous de 20 ans.		De 21 à 25 ans.		De 26 à 30 ans.		De 31 à 35 ans.		De 36 à 40 ans.		De 41 à 45 ans.		De 46 à 50 ans.		51 ans et au dessus.		
				m. h. ж. f.		m. h. ж. f.		m. h. ж. f.		m. h. ж. f.		m. h. ж. f.		m. h. ж. f.		m. h. ж. f.		m. h. ж. f.		
15.	16.	17.	18.	19.	20.	21.	22.	23.	24.	25.	26.	27.	28.	29.	30.	31.	32.	33.	34.	
1545	46	203	106	114	510	676	910	668	290	207	107	104	40	46	18	29	15	56	10	6
1612	62	158	168	597	943	706	673	376	221	133	75	69	39	40	22	42	14	37	13	7
1380	42	121	115	514	843	678	608	258	124	99	41	51	18	19	9	17	7	22	8	8
1665	47	231	121	207	614	844	962	570	301	202	101	88	46	76	22	38	5	39	13	9
13909	427	1507	958	2796	6292	6595	7267	4421	1958	1380	658	649	275	351	156	258	92	351	103	
10828	342	1214	757	2605	5155	5037	5447	3257	1513	1034	541	486	218	279	123	200	76	243	68	
1193	40	135	41	39	610	418	544	542	154	210	50	107	19	38	19	26	6	29	7	
1792	38	145	158	139	478	1086	1229	592	279	128	59	48	36	30	14	32	10	78	28	
558	24	52	37	18	107	245	335	259	144	73	43	23	21	12	9	12	4	29	8	
253	5	23	15	10	106	147	153	77	20	26	6	14	3	6	3	7	2	9	3	
245	5	13	19	14	72	112	139	112	48	16	6	6	8	3	2	3	1	16	6	
475	10	45	43	36	103	248	331	170	89	53	25	21	8	11	3	8	4	26	10	
12378	383	1374	844	2718	5904	5843	6309	3803	1657	1212	578	585	235	319	139	228	81	271	76	
1047	25	82	61	161	476	570	557	311	116	75	35	25	9	32	8	19	8	22	6	1
634	15	68	47	175	325	326	354	164	45	31	22	2	7	14	5	12	3	14	3	2
1464	38	132	130	632	1003	604	510	298	128	103	53	45	25	24	23	24	12	34	10	3
794	18	89	31	153	322	479	512	204	64	38	20	28	3	10	6	7	2	13	3	4
844	31	103	34	205	415	455	458	214	87	50	23	30	9	23	13	16				

2. Браки по мѣсяцамъ, семейному состоянію и возрасту брачившихся.

2. Mariages par mois, état civil et par âges des mariés.

ГУБЕРНИИ и УѢЗДЫ. Gouvernements et districts.	Всего браковъ. Total des mariages.	Браки по мѣсяцамъ. Mariages par mois.												Браки по семейному состоянію. Mariages par état civil.		Брачившихся по возрастамъ. Mariés par âges.														№										
		Январь. Janvier.	Февраль. Février.	Мартъ. Mars.	Апрѣль. Avril.	Май. Mai.	Іюнь. Juin.	Іюль. Juillet.	Августъ. Aout.	Сентябрь. Septembre.	Октябрь. Octobre.	Ноябрь. Novembre.	Декабрь. Décembre.	Холостныхъ Garçons		Вдовыхъ Veufs		20 л. и мо- ложе. Au des- sous de 20 ans.		Отъ 21 до 25 лѣтъ. De 21 à 25 ans.		Отъ 26 до 30 лѣтъ. De 26 à 30 ans.		Отъ 31 до 35 лѣтъ. De 31 à 35 ans.		Отъ 36 до 40 лѣтъ. De 36 à 40 ans.		Отъ 41 до 45 лѣтъ. De 41 à 45 ans.			Отъ 46 до 50 лѣтъ. De 46 à 50 ans.		51 г. и выше. 51 ans et au dessus.							
														сѣ дѣвцами. et filles.	со вдовами. et veuves.	сѣ дѣвцами. et filles.	со вдовами. et veuves.	м. h.	ж. f.	м. h.	ж. f.	м. h.	ж. f.	м. h.	ж. f.	м. h.	ж. f.	м. h.	ж. f.		м. h.	ж. f.	м. h.	ж. f.	м. h.	ж. f.	м. h.	ж. f.	м. h.	ж. f.
25. Нижегородская.		1.	2.	3.	4.	5.	6.	7.	8.	9.	10.	11.	12.	13.	14.	15.	16.	17.	18.	19.	20.	21.	22.	23.	24.	25.	26.	27.	28.	29.	30.	31.	32.	33.	34.					
1. Нижегородскій	2000	676	5	52	201	99	41	86	35	88	376	340	1	1656	57	153	134	1004	1358	482	408	233	89	102	62	71	37	33	24	30	18	45	4	1						
2. Ардатовскій	1293	267	—	70	114	95	38	53	16	83	310	247	—	1080	27	77	109	840	1028	230	135	88	41	37	34	47	31	18	11	15	10	18	3	2						
3. Арзамасскій	1341	386	12	62	91	64	22	40	10	34	282	344	—	1150	16	81	94	910	1057	213	180	96	37	38	24	30	23	27	13	12	5	15	2	3						
4. Балахнинскій	1147	550	5	17	102	65	23	63	19	59	119	125	—	928	34	122	63	198	622	518	348	237	94	64	39	38	17	39	18	22	8	31	1	4						
5. Васильскій	1342	363	5	21	114	108	55	53	15	81	256	266	5	1122	18	103	99	848	988	291	245	90	46	43	38	21	11	23	8	10	4	16	2	5						
6. Горбатовскій	1207	397	1	11	77	75	24	27	22	95	308	170	—	998	17	94	98	551	748	385	339	129	50	48	32	34	13	29	13	20	6	11	6	6						
7. Княгининскій	1059	326	5	33	98	61	40	21	12	39	231	192	1	888	22	66	83	704	803	176	160	67	35	33	28	33	12	22	12	10	7	14	2	7						
8. Лукояновскій	1868	407	2	90	115	78	43	43	9	44	454	583	—	1591	32	120	125	1221	1497	362	230	122	41	44	34	39	27	38	23	21	11	21	5	8						
9. Макарьевскій	1106	435	—	14	78	76	27	38	9	48	185	196	—	928	15	100	63	595	738	292	265	98	51	31	12	25	14	19	16	20	4	26	6	9						
10. Семеновскій	898	513	7	7	69	53	10	52	12	44	78	53	—	747	17	92	42	228	434	388	352	164	53	36	23	33	19	18	5	17	9	14	3	10						
11. Сергачскій	1755	345	16	49	111	92	83	66	23	62	412	460	36	1489	25	93	148	1141	1284	366	319	101	63	51	36	30	20	28	16	18	7	20	10	11						
Итого	15016	4659	58	426	1170	866	406	542	182	677	3011	2976	43	12577	280	1101	1058	8240	10557	3703	2931	1425	600	527	362	401	224	294	159	195	89	231	44							
Въ томъ числѣ: православныхъ	14166	4552	9	361	1104	792	296	468	163	608	2893	2920	—	11908	245	1039	974	7825	10100	3426	2721	1349	531	487	325	381	212	236	153	191	87	221	37							
магометанъ	586	47	24	54	45	58	95	63	12	48	61	36	43	463	21	31	71	326	334	174	171	39	39	24	23	9	8	6	4	—	—	8	7							
въ г. Н.-Новгородѣ	576	160	3	18	72	26	13	53	29	54	86	61	1	454	43	46	33	79	293	205	157	155	56	68	36	32	19	8	7	10	8	19	—							
» проч. городахъ	244	81	1	1	28	12	10	22	11	14	43	20	1	198	7	29	10	60	139	98	67	44	13	14	17	11	5	1	7	1	5	—	1							
» уѣздахъ	14196	4418	54	407	1070	828	383	467	142	609	2882	2895	41	11925	230	1026	1015	8101	10125	3400	2757	1226	531	445	309	358	200	281	151	178	80	207	43							
26. Новгородская.		1.	2.	3.	4.	5.	6.	7.	8.	9.	10.	11.	12.	13.	14.	15.	16.	17.	18.	19.	20.	21.	22.	23.	24.	25.	26.	27.	28.	29.	30.	31.	32.	33.	34.					
1. Новгородскій	1069	539	10	11	115	73	21	74	40	42	76	58	10	946	22	78	23	79	264	463	559	343	167	97	43	38	16	23	13	8	3	18	4	1						
2. Боровичскій	1029	667	1	5	136	55	14	30	16	26	47	32	—	895	31	82	21	96	268	479	577	326	124	62	35	27	14	24	6	7	3	8	2	2						
3. Вѣлзевскій	773	299	—	30	136	53	13	21	10	21	58	132	—	678	15	69	11	70	230	357	410	241	93	43	24	20	9	24	5	10	1	8	1	3						
4. Валдайскій	592	364	2	4	68	30	5	30	13	27	23	26	—	519	12	47	14	92	209	267	292	161	67	35	6	18	8	11	4	4	2	4	4	4						
5. Демянскій	532	388	1	2	61	35	7	7	10	3	12	6	—	473	18	33	8	92	171	245	278	146	66	24	9	11	5	5	3	2	—	7	—	5						
6. Кирилловскій	1096	434	—	18	273	166	12	33	6	15	51	88	—	957	18	101	20	149	385	547	565	273	107	53	24	25	6	29	6	9	2	11	1	6						
7. Крестецкій	615	350	—	5	62	50	9	44	11	23	29	31	1	560	10	37	8	50	220	311	293	186	76	35	11	16	8	7	3	5	3	5	1	7						
8. Старорусскій	1034	739	9	5	67	39	6	56	16	35	36	26	—	929	21	68	16	160	276	167	524	416	158	189	50	49	16	26	6	14	3	13	1	8						
9. Тихвинскій	803	491	—	7	103	52	6	24	13	25	42	40	—	717	21	54	11	72	255	354	437	257	78	68	21	23	5	14	5	6	1	9	1	9						
10. Устюженскій	779	513	—	8	80	41	8	19	12	10	26	62	—	681	20	59	19	90	220	377	418	206	102	49	22	28	12	18	—	3	3	8	2	10						
11. Череповецкій	1167	734	1	20	87	71	53	43	27	17	50	64	—	1037	26	84	20	167	441	614	575	281	104	55	29	18	9	10	5	12	3	10	1	11						
Итого	9489	5518	24	115	1188	665	154	381	174	244	450	565	11	8392	214	712	171	1117	2939	4181	4928	2836	1142	710	274	273	108	191	56	80	24	101	18							
Въ томъ числѣ: православныхъ	9403	5510	11	103	1185	659	149	370	167	243	444	562	—	8324	210	702	167	1115	2905	4151	4896	2809	1134	701	270	266	106	188	52	76	23	97	17							
въ г. Новгородѣ	124	33	—	2	10	9	1	18	6	9	20	16	—	104	7	9	4	7	41	44	33	42	31	11	9	5	4	7	2	—	2	8	2							
» проч. городахъ	354	150	2	7	37	16	1	36	15	34	25	31	—	282	30	31	11	26	101	127	141	105	67	43	29	26	12	12	3	6	1	9	—							
» уѣздахъ	9011	5335	22	106	1141	640	152	327	153	201	405	518	11	8006	177	672	156	1084	2797	4010	4754	2639	1044	656	236	242	92	172	51	74	21	84	16							
27. Олонекская.		1.	2.	3.	4.	5.	6.	7.	8.	9.	10.	11.	12.	13.	14.	15.	16.	17.	18.	19.	20.	21.	22.	23.	24.	25.	26.	27.	28.	29.	30.	31.	32.	33.	34.					

2. Браки по мѣсяцамъ, семейному состоянію и возрасту брачившихся.

2. Mariages par mois, état civil et par âges des mariés.

ГУБЕРНИИ и УѢЗДЫ. Gouvernements et districts.		Всего браковъ. Total des mariages.	Браки по мѣсяцамъ. Mariages par mois.											
			Январь. Janvier.	Февраль. Février.	Мартъ. Mars.	Апрѣль. Avril.	Май. Mai.	Июнь. Jun.	Июль. Juillet.	Августъ. Août.	Сентябрь. Septembre.	Октябрь. Octobre.	Ноябрь. Novembre.	Декабрь. Décembre.
			1.	2.	3.	4.	5.	6.	7.	8.	9.	10.	11.	12.
31. Пермск.	Въ томъ числѣ:	25581	11233	2	95	3250	1898	746	1902	322	1170	2557	2406	—
	православныхъ	1618	377	131	211	123	95	86	53	37	75	145	151	134
	магометанъ	424	91	1	10	62	36	6	51	27	51	58	28	3
	въ г. Перми	312	73	—	1	43	14	3	51	15	41	40	31	—
	» » Екатеринбургъ	598	181	1	4	101	44	14	64	19	41	68	58	3
	» проч. городахъ	27013	11579	267	331	3336	1996	846	1342	325	1186	2635	2517	153
	» уѣздахъ													
	1. Каменецъ-Подольскій	2371	371	38	2	271	353	84	107	73	201	476	361	34
	2. Балтскій	3750	711	44	8	387	383	117	152	115	259	829	721	24
	3. Брацлавскій	2283	457	41	9	292	222	77	99	53	175	410	429	19
	4. Винницкій	2370	533	61	9	361	249	102	127	62	169	397	283	17
	5. Гайсинскій	2590	430	19	5	301	260	56	107	40	238	637	486	11
	6. Летичевскій	1672	458	26	4	199	200	44	84	41	59	293	219	15
	7. Литинскій	2019	514	43	2	317	270	80	84	38	105	318	227	21
	8. Могилевскій	2347	421	47	2	308	328	126	108	87	172	391	339	18
9. Новоушицкій	2033	396	39	2	202	200	84	74	55	181	382	404	14	
10. Ольгопольскій	2739	444	33	4	357	289	84	88	84	214	545	587	10	
11. Проскуровскій	2183	407	43	13	247	364	100	131	89	103	388	289	9	
12. Ямпольскій	2461	492	25	4	381	275	100	101	64	192	411	401	15	
Итого	28818	5634	459	64	3623	3393	1054	1262	801	2098	5477	4746	207	
32. Подольская.	Въ томъ числѣ:	22883	4522	29	—	3331	2686	538	726	227	1809	4855	4160	—
	православныхъ	2270	574	86	—	187	340	179	80	47	163	274	340	—
	римско-католиковъ	3512	430	341	64	100	361	336	454	521	120	340	239	206
	евреевъ	232	28	15	1	15	32	11	24	19	25	29	19	14
	въ г. Кам.-Подольскѣ	1664	302	98	15	121	153	118	158	139	100	233	181	46
	» проч. городахъ	26922	5304	346	48	3487	3208	925	1080	643	1973	5215	4546	147
	» уѣздахъ													
	1. Полтавскій	1504	147	27	14	240	192	13	77	29	119	443	189	14
	2. Гадячскій	1180	393	3	—	216	150	24	72	14	27	125	154	2
	3. Зеньковскій	1030	227	1	—	224	120	10	43	14	47	215	129	—
	4. Золотоношскій	1818	735	271	4	9	210	17	71	31	44	191	234	1
	5. Кобелякскій	2051	341	6	1	171	256	27	42	19	59	675	448	6
	6. Константиноградскій	2310	336	12	20	270	274	19	32	10	169	753	414	1
	7. Кременчугскій	2054	502	38	15	224	172	39	80	65	96	441	354	28
	8. Лохвицкій	1157	419	—	3	245	132	11	30	8	30	140	137	2
9. Лубенскій	1082	350	4	—	184	161	8	37	6	24	125	179	4	
10. Миргородскій	1267	365	1	1	233	210	34	52	6	32	123	209	1	
11. Переяславскій	1621	491	8	5	209	171	128	27	138	20	191	230	3	
12. Приютинскій	1243	400	2	2	229	239	17	33	8	21	142	146	4	
13. Прилукскій	1681	509	37	2	193	182	18	107	82	77	244	226	4	
14. Роменскій	1286	504	6	7	178	120	8	36	17	28	187	194	1	
15. Хорольскій	1321	379	2	—	180	179	19	37	9	21	219	273	3	
Итого	22605	6098	418	74	3005	2768	392	776	456	814	4214	3516	74	
33. Полтавская.	Въ томъ числѣ:	21607	6022	323	26	2956	2668	301	673	323	761	4106	3448	—
	православныхъ	972	67	94	48	44	97	90	102	131	52	106	67	74
	евреевъ	347	38	12	11	28	24	6	32	18	53	67	46	12
	въ г. Полтавѣ	708	116	38	15	61	61	29	66	50	51	102	91	28
	» » Кременчугъ	1187	230	26	15	128	105	46	84	76	88	206	160	23
	» проч. городахъ	20363	5714	342	33	2788	2578	311	594	312	622	3839	3219	11
	» уѣздахъ													
	1. Псковскій	1540	800	9	23	91	60	24	126	40	84	112	157	14
	2. Великолукскій	771	297	1	7	73	52	14	75	21	47	89	94	1
	3. Новоржевскій	723	410	—	11	45	59	11	55	25	26	39	42	—
	4. Опочекскій	814	374	2	14	54	63	12	66	17	29	83	99	1

Браки по семейному состоянію. Mariages par état civil.				Брачившихся по возрастамъ. Mariés par âges.																			
				Холостыхъ Garçons		Вдовыхъ Veufs		20 л. и мо- ложе. 20 ans et au dessous.		Отъ 21 до 25 лѣтъ. De 21 à 25 ans.		Отъ 26 до 30 лѣтъ. De 26 à 30 ans.		Отъ 31 до 35 лѣтъ. De 31 à 35 ans.		Отъ 36 до 40 лѣтъ. De 36 à 40 ans.		Отъ 41 до 45 лѣтъ. De 41 à 45 ans.		Отъ 46 до 50 лѣтъ. De 46 à 50 ans.		51 г. и выше. 51 ans et au dessus.	
				съ дѣвцами et filles.	со вдовами et veuves.	съ дѣвцами et filles.	со вдовами et veuves.	м. h.	ж. f.	м. h.	ж. f.	м. h.	ж. f.	м. h.	ж. f.	м. h.	ж. f.	м. h.	ж. f.	м. h.	ж. f.	м. h.	ж. f.
20764	629	2884	1304	7063	14169	10214	8585	4432	1381	1198	650	919	347	654	240	510	134	591	75				
1028	120	242	228	156	1036	735	360	421	99	108	44	77	32	52	18	23	10	46	19				
335	34	40	15	30	154	161	166	132	47	43	28	33	21	13	5	6	2	6	1				
237	23	32	20	33	121	118	110	74	33	29	22	30	12	14	8	6	2	8	—				
498	17	60	23	95	319	265	200	128	40	40	26	28	5	21	5	10	3	11	—				
21590	741	3130	1552	7484	15181	10796	8836	4671	1462	1272	662	953	373	691	256	526	147	620	96				
1860	77	235	199	192	1106	977	839	741	213	151	79	81	43	66	38	53	25	110	28	1			
2970	118	406	256	225	1584	1492	1529	1254	331	326	126	173	57	86	48	66	34	128	41	2			
1800	72	231	180	211	1009	862	832	775	240	157	80	66	41	68	42	43	19	81	20	3			
1907	85	215	163	316	1207	991	815	637	174	179	70	77	43	67	27	50	21	53	13	4			
2097	69	261	163	248	1134	1044	1052	836	219	180	69	88	38	61	30	47	32	86	16	5			
1296	54	175	147	233	880	729	517	418	141	92	54	68	31	36	15	37	15	56	19	6			
1646	49	206	118	318	1054	862	685	506	151	122	47	73	35	46	19	33	15	59	13	7			
1874	57	219	197	215	1135	1011	789	695	207	146	106	82	40	73	25	43	17	82	28	8			
1603	68	233	129	231	1069	829	666	616	160	125	53	76	27	48	20	46	20	62	18	9			
2142	65	306	226	281	1318	1059	962	862	242	193	75	102	52	81	27	52	37	109	26	10			
1730	64	238	151	384	1141	896	755	551	128	113	56	64	30	63	31	35	20	77	22	11			
1972	63	235	191	229	1212	1098	850	682	213	153	72	92	46	72	23	54	23	81	22	12			
22897	841	2960	2120	3083	13849	11850	10291	8573	2419	1937	887	1062	483	770	345	559	278	984	266				
18291	693	2366	1533	2495	11076	9516	8144	6649	1871	1511	702	843	376	613	282	451	631	805	201				
1818	77																						

2. Браки по мѣсяцамъ, семейному состоянію и возрасту брачившихся.

ГУБЕРНИИ и УѢЗДЫ. Gouvernements et districts.	Всего браковъ. Total des mariages.	Браки по мѣсяцамъ. Mariages par mois.														
		Январь. Janvier.	Февраль. Février.	Мартъ. Mars.	Апрѣль. Avril.	Май. Mai.	Іюнь. Juin.	Іюль. Juillet.	Августъ. Août.	Сентябрь. Septembre.	Октябрь. Octobre.	Ноябрь. Novembre.	Декабрь. Décembre.			
		1.	2.	3.	4.	5.	6.	7.	8.	9.	10.	11.	12.	13.	14.	
34. Псковская.	5. Островскій	1067	675	9	14	67	36	15	38	14	22	78	98	1		
	6. Порховскій	1014	612	4	16	96	39	8	58	29	59	53	39	1		
	7. Торопедскій	719	358	4	17	35	21	8	18	7	10	85	154	2		
	8. Холмскій	602	333	5	8	44	22	7	16	3	17	57	86	4		
	Итого	7250	3859	34	110	505	352	99	452	156	294	596	769	24		
Въ томъ числѣ:	православныхъ	6918	3772	6	84	480	337	85	438	136	255	564	761	—		
	въ г. Псковѣ	184	58	3	3	19	5	3	17	10	25	16	20	5		
	> проч. городахъ	275	102	4	5	29	12	3	31	11	24	30	21	3		
	> уѣздахъ	6791	3699	27	102	457	335	93	404	135	245	550	728	16		
35. Рязанская.	1. Рязанскій	2114	531	2	109	123	107	57	98	53	238	449	345	2		
	2. Данковскій	1021	235	—	29	26	44	36	48	6	63	254	280	—		
	3. Егорьевскій	1603	427	3	65	209	172	49	102	59	111	248	158	—		
	4. Зарайскій	1244	290	—	50	56	52	33	48	24	131	348	212	—		
	5. Касимовскій	1906	694	2	61	155	94	48	62	36	102	399	251	2		
	6. Михайловскій	1660	387	1	83	65	47	39	33	11	148	491	355	—		
	7. Пронскій	1256	303	—	115	96	73	74	37	20	112	237	189	—		
	8. Рязанбургскій	1596	260	1	20	34	43	18	28	8	34	448	702	—		
	9. Рязскій	1481	283	—	28	57	58	30	35	18	103	587	282	—		
	10. Сапожковскій	1641	365	—	38	55	57	40	33	11	108	597	337	—		
	11. Скопинскій	1869	341	—	76	49	44	25	37	15	183	537	562	—		
	12. Спасскій	1660	734	—	98	110	51	70	20	38	43	251	245	—		
	Итого	19051	4850	9	772	1035	842	519	581	299	1376	4846	3918	4		
Въ томъ числѣ:	православныхъ	18794	4793	2	763	1018	817	504	564	287	1349	4814	3883	—		
	въ г. Рязани	189	46	2	6	16	17	11	28	10	20	13	18	2		
	> прочихъ городахъ	958	267	1	23	79	63	38	69	27	60	183	148	—		
> уѣздахъ	17904	4537	6	743	940	762	470	484	262	1296	4650	3752	2			
36. Самарская.	1. Самарскій	3601	1302	20	96	245	214	78	162	55	137	548	729	15		
	2. Бугульминскій	3527	1243	98	471	331	236	117	99	18	57	277	348	232		
	3. Бугурусланскій	4656	1604	73	220	363	414	102	148	29	54	620	980	49		
	4. Бузулукскій	5784	1915	27	128	247	245	62	153	38	79	1129	1739	22		
	5. Николаевскій	4601	1586	137	157	210	71	85	129	499	76	242	1288	121		
	6. Новоузенскій	3838	903	197	127	117	99	100	97	24	81	729	1111	253		
	7. Ставропольскій	2959	1024	32	165	267	173	89	97	20	61	502	501	28		
	Итого	28966	9577	584	1364	1780	1452	633	885	683	545	4047	6696	720		
Въ томъ числѣ:	православныхъ	22680	8220	1	484	1353	1168	335	748	605	388	3599	5779	—		
	римско-католиковъ	538	64	26	1	7	16	26	14	5	8	75	296	—		
	протестантовъ	1557	251	241	74	35	64	110	43	17	32	87	264	339		
	магометанъ	3527	829	237	800	367	157	150	69	47	74	168	255	374		
	въ г. Самарѣ	823	193	3	10	86	69	27	88	34	76	113	119	5		
	> прочихъ городахъ	724	229	13	12	49	34	22	33	19	30	149	132	2		
> уѣздахъ	27419	9155	568	1342	1645	1349	584	764	630	439	3785	6445	713			
37. С.-Петербургская.	1. С.-Петербургскій	7738	1832	86	166	1370	641	225	709	336	695	768	832	78		
	2. Гдовскій	814	544	—	3	81	47	16	29	16	17	28	33	—		
	3. Лужскій	563	276	—	2	62	47	9	36	24	40	47	20	—		
	4. Новолодожскій	599	358	—	9	61	41	8	27	11	22	29	33	—		
	5. Петергофскій	452	112	13	21	34	34	34	25	19	40	69	37	14		
	6. Царскосельскій	1097	248	32	60	103	77	92	88	56	109	107	85	40		
	7. Шлиссельбургскій	536	134	5	12	83	47	46	37	20	33	44	45	30		
	8. Ямбургскій	520	114	13	28	58	89	51	36	13	30	41	34	13		
	9. Кроншт. воен. град	262	65	—	7	28	19	6	22	11	37	43	24	—		
Итого	12581	3653	149	308	1830	1042	487	1009	506	1023	1176	1143	175			

2. Mariages par mois, état civil et par âges des mariés.

Браки по семейному состоянію. Mariages par état civil.				Брачившихся по возрастамъ. Mariés par âges.																			
Холостыхъ Garçons		Вдовыхъ Veufs		20 л. и мо- ложе.		Отъ 21 до 25 лѣтъ.		Отъ 26 до 30 лѣтъ.		Отъ 31 до 35 лѣтъ.		Отъ 36 до 40 лѣтъ.		Отъ 41 до 45 лѣтъ.		Отъ 46 до 50 лѣтъ.		51 г. и выше.		№			
Au des- sous de 20 ans.		De 21 à 25 ans.		De 26 à 30 ans.		De 31 à 35 ans.		De 36 à 40 ans.		De 41 à 45 ans.		De 46 à 50 ans.		51 ans et au dessus.									
м. h.	ж. f.	м. h.	ж. f.	м. h.	ж. f.	м. h.	ж. f.	м. h.	ж. f.	м. h.	ж. f.	м. h.	ж. f.	м. h.	ж. f.	м. h.	ж. f.	м. h.	ж. f.				
съ дѣвцами. et filles.	со вдовами. et veuves.	съ дѣвцами. et filles.	со вдовами. et veuves.	15.	16.	17.	18.	19.	20.	21.	22.	23.	24.	25.	26.	27.	28.	29.	30.	31.	32.	33.	34.
944	26	78	19	124	288	458	580	335	139	91	51	30	7	17	1	8	1	4	—	5	6	7	8
867	30	96	21	115	254	450	510	273	163	81	55	34	17	26	7	13	5	22	3	17	2	3	4
612	12	76	19	97	236	325	382	194	68	44	19	20	4	12	5	10	3	17	2	11	3	4	5
506	7	63	26	127	208	269	319	121	44	23	6	21	11	15	9	10	2	11	3	10	10	10	10
6238	143	699	170	926	2074	3123	3787	2084	968	560	260	236	89	144	44	76	18	101	9	94	9	9	9
5948	137	676	157	894	1978	2980	3626	1994	922	524	245	222	81	138	40	72	17	94	9	94	9	9	9
162	8	13	1	12	34	63	85	64	38	24	16	7	10	9	1	1	—	4	—	4	—	—	—
226	9	32	8	18	74	104	125	85	41	25	20	14	8	13	6	10	1	6	—	6	—	—	—
5850	126	654	161	896	1966	2956	3577	1935	889	511	224	215	71	122	37	65	17	91	10	91	10	10	10
1880	18	123	93	1235	1692	531	291	176	51	60	38	37	20	34	15	27	7	14	—	14	—	1	1
897	10	68	46	451	664	370	295	104	33	41	10	16	6	13	5	14	5	12	3	12	3	2	2
1405	9	113	76	696	1082	610	429	157	37	59	25	29	11	27	9	11	5	14	5	14	5	3	3
1117	8	85	34	569	1010	457	191	141	20	24	8	28	6	10	5	7	3	8	1	4	1	4	4
1652	24	114	116	1016	1371	553	404	171	64	63	26	39	18	25	12	21	6	18	5	5	5	5	5
1488	10	92	70	970	1363	430	219	139	33	43	21	37	15	17	5	17	2	7	2	7	2	6	6
1113	10	82	51	696	1005	366	189	91	26	40	15	22	10	21	4	8	6	12	1	7	1	7	7
1379	22	109	86	818	1200	465	305	166	40	63	24	31	14	23	5	15	5	15	3	8	3	8	8
1291	10	105	75																				

2. Браки по мѣсяцамъ, семейному состоянію и возрасту брачившихся.

Губерніи и уѣзды. Gouvernements et districts.	Всего браковъ. Total des mariages.	Браки по мѣсяцамъ. Mariages par mois.															
		Январь. Janvier.	Февраль. Février.	Мартъ. Mars.	Апрѣль. Avril.	Май. Mai.	Июнь. Juin.	Юль. Juillet.	Августъ. Août.	Сентябрь. Septembre.	Октябрь. Octobre.	Ноябрь. Novembre.	Декабрь. Décembre.				
		1.	2.	3.	4.	5.	6.	7.	8.	9.	10.	11.	12.	13.	14.		
																№	№
40. Смоленская.	10. Рославльскій	1567	588	4	3	145	287	18	106	14	62	117	223	—			
	11. Сычевскій	776	462	16	3	103	43	8	21	12	15	41	52	—			
	12. Юхновскій	1071	649	—	3	110	55	16	45	16	25	72	80	—			
	Итого	11957	5005	43	37	1249	1369	193	601	150	306	1400	1598	6			
	Въ томъ числѣ: православныхъ	11729	4907	16	25	1238	1357	184	591	137	299	1390	1585	—			
41. Таврическая.	1. Симферопольскій	1159	196	4	52	106	59	44	109	52	71	138	226	102			
	2. Бердянскій	2138	515	54	12	89	116	25	77	32	76	722	387	33			
	3. Днѣпровскій	1611	493	4	—	61	49	3	41	13	49	570	327	1			
	4. Евпаторійскій	262	41	3	3	25	20	6	20	8	37	44	48	7			
	5. Мелитопольскій	4061	938	32	13	148	198	21	142	19	163	1499	880	8			
	6. Перекопскій	436	58	12	6	30	29	25	23	26	35	88	92	12			
	7. Ялтинскій	1084	138	27	82	102	94	61	91	84	98	119	114	74			
	8. Феодосійскій	965	120	1	19	46	47	35	37	25	45	176	291	123			
	9. Керчь-Еникольское гр.	368	94	5	3	31	33	10	33	17	30	45	57	10			
	10. Севастопольское град.	375	70	4	4	55	27	10	46	18	40	42	56	3			
	Итого	12459	2663	146	194	693	672	240	619	294	644	3443	2478	373			
	Въ томъ числѣ: православныхъ	9004	2296	—	3	460	423	8	381	98	384	3024	1927	—			
	римско-католиковъ	238	35	18	—	27	19	20	6	16	23	19	55	—			
протестантовъ	730	61	41	48	42	56	43	44	33	58	85	149	70				
евреевъ	424	38	36	13	28	40	35	56	36	35	32	47	28				
магометанъ	1721	170	—	123	117	99	109	124	105	121	242	269	242				
въ г. Симферополь	369	65	1	5	46	20	18	39	24	30	56	50	15				
„ „ Керчи	368	94	5	3	31	33	10	33	17	30	45	57	10				
„ проч. городахъ	1653	370	23	31	152	97	45	165	73	129	212	283	73				
„ уѣздахъ	1069	2134	117	155	464	522	167	382	80	455	3130	2088	275				
42. Тамбовская.	1. Тамбовскій	4105	664	5	97	123	136	54	131	32	203	1642	1017	1			
	2. Борисоглѣбскій	2292	444	2	44	114	99	33	58	18	51	580	848	1			
	3. Елатомскій	1400	443	4	35	84	52	23	35	27	87	323	277	5			
	4. Кирсановскій	2761	394	1	64	71	68	44	41	7	105	1114	851	1			
	5. Козловскій	3213	698	2	52	93	76	45	75	35	164	1006	967	—			
	6. Лебедянскій	1231	294	—	23	25	30	12	21	18	100	353	355	—			
	7. Липецкій	1439	231	—	40	39	69	30	39	12	99	441	439	—			
	8. Моршанскій	2755	385	25	106	175	162	36	53	40	182	839	752	—			
	9. Спасскій	1312	389	4	41	95	54	13	55	17	58	200	385	1			
	10. Темниковскій	1426	265	1	55	69	78	44	34	43	65	481	285	6			
	11. Уманскій	2275	482	1	43	55	53	25	50	6	65	645	850	—			
	12. Шацкій	1578	514	2	162	78	49	17	25	12	69	337	312	1			
	Итого	25737	5203	47	762	1021	926	376	617	267	1248	7966	7338	16			
Въ томъ числѣ: православныхъ	25412	5155	31	727	993	902	353	592	254	1209	7909	7287	—				
магометанъ	242	26	9	32	24	19	17	12	6	19	34	30	14				
въ г. Тамбовѣ	351	87	—	10	36	23	6	40	13	35	55	46	—				
„ „ Козловѣ	232	70	2	2	23	10	4	26	12	23	25	35	—				
„ „ Моршанскѣ	92	25	—	4	15	3	3	10	2	8	11	11	—				
„ проч. городахъ	1439	338	—	42	125	77	30	69	27	97	296	337	1				
„ уѣздахъ	23673	4683	45	704	822	813	333	472	213	1085	7579	6909	15				
43. Твер.	1. Тверскій	1509	760	2	6	116	138	33	41	16	95	162	140	—			
	2. Вѣжецкій	1982	1401	—	6	201	188	24	29	11	24	37	61	—			
	3. Весьегонскій	1207	740	—	3	198	119	19	34	12	22	25	35	—			
	4. Вышневолоцкій	1337	815	2	13	164	102	32	62	23	44	39	40	—			

2. Mariages par mois, état civil et par âges des mariés.

Браки по семейному состоянію. Mariages par état civil.	Брачившихся по возрастамъ. Mariés par âges.														№	№								
	Холостыхъ. Garçons		Вдовыхъ. Veufs		20 л. и мо- ложе. 20 ans et au dessous.		Отъ 21 до 25 лѣтъ. De 21 à 25 ans.		Отъ 26 до 30 лѣтъ. De 26 à 30 ans.		Отъ 31 до 35 лѣтъ. De 31 à 35 ans.		Отъ 36 до 40 лѣтъ. De 36 à 40 ans.				Отъ 41 до 45 лѣтъ. De 41 à 45 ans.		Отъ 46 до 50 лѣтъ. De 46 à 50 ans.		51 г. и выше. 51 ans et au dessus.			
	съ дѣвцами et filles.	со вдовами et veuves.	съ дѣвцами et filles.	со вдовами et veuves.	м. h.	ж. f.	м. h.	ж. f.	м. h.	ж. f.	м. h.	ж. f.	м. h.	ж. f.			м. h.	ж. f.	м. h.	ж. f.	м. h.	ж. f.	м. h.	ж. f.
1351	22	123	71	561	866	653	577	188	62	66	29	39	16	29	9	14	4	17	4	10				
654	13	64	45	279	370	292	304	123	57	27	23	19	6	19	13	11	1	6	2	11				
891	15	98	67	350	481	453	483	151	60	46	17	28	10	18	10	9	8	16	2	12				
10055	302	933	617	4280	6321	4754	4376	1596	646	520	287	327	141	238	100	119	51	123	35					
9852	300	974	603	4251	6218	4641	4299	1546	615	504	275	321	140	231	99	116	50	119	33					
204	14	13	3	47	87	110	110	87	52	30	20	11	7	9	1	7	1	5	1					
357	14	21	11	17	116	178	191	129	61	46	17	21	8	9	7	1	2	2	1					
9494	274	949	598	4260	6158	4489	4075	1380	533	444	250	295	126	220	92	111	48	116	33					
822	82	137	118	44	579	325	304	393	124	155	77	104	38	62	20	40	7	36	10	1				
1776	53	142	167	894	1393	677	485	301	113	99	58	62	44	48	22	27	12	30	11	2				
1409	24	72	106	635	1122	609	358	208	54	56	26	37	17	32	14	16	16	18	4	3				
214	18	20	10	33	162	86	69	95	14	30	9	8	3	5	4	1	—	4	1	4				
3373	138	263	287	2269	2957	893	703	475	198	169	83	106	48	76	38	39	20	34	14	5				
359	11	37	29	51	241	173	132	139	25	36	17	14	13	9	4	8	3	6	1	6				
839	115	73	57	218	495	314	253	258	153	145	83	68	48	41	28	26	19	14	5	7				
803	18	48	96	61	564	268	282	404	54	135	24	39	16	15	10	16	9	27	6	8				
288	26	23	31	12	180	115	117	141	28	48	18	24	9	11	6	4	3	13	7	9				
308	31	24	12	5	154	94	130	184	51	54	16	17	10	11	10	5	1	5	3	10				
10191	516	839	913	4222	7847	3554	2833	2598	814	927	411	479	246	310	156	182	90	187	62					
7631	239	565	569	3826																				

2. Браки по мѣсяцамъ, семейному состоянію и возрасту брачившихся.

ГУБЕРНИИ и УѢЗДЫ. Gouvernements et districts.	Всего браковъ. Total des mariages.	Браки по мѣсяцамъ. Mariages par mois.												
		Январь. Janvier.	Февраль. Février.	Мартъ. Mars.	Апрѣль. Avril.	Май. Mai.	Июнь. Juin.	Июль. Juillet.	Августъ. Août.	Сентябрь. Septembre.	Октябрь. Octobre.	Ноябрь. Novembre.	Декабрь. Décembre.	
		1.	2.	3.	4.	5.	6.	7.	8.	9.	10.	11.	12.	13.
43. Тверская.														
5. Зубцовскій	735	583	—	1	38	17	3	10	4	15	27	37	—	
6. Калязинскій	1091	514	—	27	186	141	42	44	17	34	55	31	—	
7. Кашинскій	1037	715	—	5	100	90	24	23	8	23	32	47	—	
8. Корчевскій	969	725	—	4	53	40	11	20	27	11	46	32	—	
9. Новоторжскій	1139	665	—	20	130	75	39	49	10	38	54	59	—	
10. Осташковскій	1065	675	3	16	84	38	8	35	13	18	50	125	—	
11. Ржевскій	1028	726	13	4	68	53	9	23	9	19	52	52	—	
12. Старицкій	1311	1074	—	9	81	40	10	8	5	9	31	44	—	
Итого	14440	9393	20	114	1419	1041	254	378	155	352	610	703	1	
Въ томъ числѣ: православныхъ	14392	9383	2	112	1417	1041	250	375	154	347	609	702	—	
въ г. Твери	242	90	2	3	26	15	6	23	6	20	28	23	—	
„ „ Ржевѣ	104	37	12	—	6	5	3	8	2	4	17	10	—	
„ проч. городахъ	385	146	—	5	52	25	3	38	11	31	43	31	—	
„ уѣздахъ	13709	9120	6	106	1335	996	242	307	136	297	522	639	1	
44. Тульская.														
1. Тульскій	1719	359	1	70	149	141	51	121	79	188	352	208	—	
2. Алексинскій	849	163	—	41	34	73	60	54	22	91	178	133	—	
3. Богородицкій	1652	307	—	51	60	125	60	108	10	61	495	375	—	
4. Бѣлевскій	800	339	—	13	62	45	14	36	11	23	95	162	—	
5. Веневскій	944	143	—	80	59	36	28	38	17	53	223	262	—	
6. Епифановскій	1095	189	—	36	37	42	25	30	12	92	313	319	—	
7. Ефремовскій	1594	409	—	35	62	174	81	139	33	116	209	336	—	
8. Каширскій	753	145	—	48	45	57	45	41	37	88	142	105	—	
9. Крапивенскій	938	190	—	44	47	77	65	53	14	73	159	216	—	
10. Новосильскій	1522	390	—	19	76	85	71	139	13	47	336	346	—	
11. Одоевскій	982	229	—	45	54	69	37	46	32	53	204	213	—	
12. Чернскій	1007	251	—	44	44	49	51	82	14	108	199	165	—	
Итого	13855	3114	1	526	729	973	533	887	294	995	2905	2340	—	
Въ томъ числѣ: православныхъ	13811	3104	—	525	720	970	532	884	293	995	2900	2338	—	
въ г. Тульѣ	778	188	—	16	89	40	12	89	44	100	110	90	—	
„ проч. городахъ	568	188	—	10	44	22	11	32	12	20	114	115	—	
„ уѣздахъ	12509	2738	1	500	596	911	565	766	238	878	2681	2635	—	
45. Уфимская.														
1. Уфимскій	3777	1515	112	168	223	160	76	164	78	140	413	448	280	
2. Белебеевскій	5237	1510	213	496	332	234	206	156	47	133	389	707	814	
3. Бирскій	5158	1628	355	383	316	163	227	181	63	229	467	559	587	
4. Златоустовскій	1742	803	66	73	178	104	49	104	28	51	110	121	55	
5. Мензелинскій	4723	1521	123	425	264	164	144	144	33	110	550	631	609	
6. Стерлитамакскій	3498	1201	181	261	226	183	104	112	65	130	331	465	239	
Итого	24135	8178	1055	1806	1539	1008	806	861	314	793	2260	2931	2534	
Въ томъ числѣ: православныхъ	9090	4558	—	110	646	501	132	421	82	267	1144	1229	—	
магометанъ	14057	3444	924	1599	813	468	598	368	208	482	1054	1614	2485	
въ г. Уфѣ	445	100	4	12	37	29	12	60	25	43	60	56	7	
„ проч. городахъ	535	179	6	11	67	44	13	44	14	42	60	52	3	
„ уѣздахъ	23155	7899	1045	1783	1435	935	781	757	275	708	2140	2823	2574	
46. Харьков.														
1. Харьковскій	3219	838	10	7	419	169	39	294	104	213	533	586	7	
2. Ахтырскій	1165	397	—	—	172	89	3	30	7	35	142	290	—	
3. Богодуховскій	1322	475	11	—	159	96	7	28	10	31	208	297	—	
4. Валковскій	1134	492	2	—	97	87	3	34	16	25	160	218	—	
5. Волчанскій	1603	383	1	2	111	96	1	37	7	18	394	551	2	
6. Змиевскій	2132	561	8	7	151	135	18	38	13	47	473	681	—	

2. Mariages par mois, état civil et par âges des mariés.

Браки по семейному состоянію. Mariages par état civil.						Брачившихся по возрастамъ. Mariés par âges.														№			
Холостыхъ Garçons			Вдовыхъ Veufs			20 л. и мо- ложе.		Отъ 21 до 25 лѣтъ.		Отъ 26 до 30 лѣтъ.		Отъ 31 до 35 лѣтъ.		Отъ 36 до 40 лѣтъ.		Отъ 41 до 45 лѣтъ.		Отъ 46 до 50 лѣтъ.			51 г. и выше.		
съ дѣвцами. et filles.	со вдовами. et veuves.	et veuves.	съ дѣвцами. et filles.	со вдовами. et veuves.	et veuves.	Au des- sous de 20 ans.		De 21 à 25 ans.		De 26 à 30 ans.		De 31 à 35 ans.		De 36 à 40 ans.		De 41 à 45 ans.		De 46 à 50 ans.			51 ans et au dessus.		
м. h.	ж. f.	м. h.	ж. f.	м. h.	ж. f.	м. h.	ж. f.	м. h.	ж. f.	м. h.	ж. f.	м. h.	ж. f.	м. h.	ж. f.	м. h.	ж. f.	м. h.	ж. f.	м. h.	ж. f.	м. h.	ж. f.
15.	16.	17.	18.	19.	20.	21.	22.	23.	24.	25.	26.	27.	28.	29.	30.	31.	32.	33.	34.	35.	36.	37.	38.
640	11	58	26	338	445	218	237	109	27	27	10	17	8	10	6	8	—	8	2	5			
976	3	82	30	435	705	435	319	137	38	26	16	25	5	19	5	6	2	8	1	6			
928	9	95	35	566	800	278	307	116	31	34	15	22	6	17	2	16	3	18	3	7			
867	4	62	36	497	684	305	236	86	22	30	9	20	8	13	8	9	1	9	1	8			
1006	14	86	33	341	693	470	354	197	47	58	18	35	16	16	5	8	3	14	3	9			
930	16	90	29	291	505	441	449	215	76	36	17	26	11	27	5	17	1	12	1	10			
882	11	84	51	383	583	359	355	160	49	45	17	29	8	30	9	8	2	14	5	11			
1156	11	101	43	696	886	398	347	117	44	38	13	26	9	16	7	9	4	11	1	12			
12819	146	1065	407	5267	8614	5576	4712	2245	668	508	204	343	115	233	79	115	26	153	22				
12778	145	1066	405	5265	8597	5553	4692	2227	662	506	202	342	112	232	79	115	26	152	22				
212	14	10	6	25	114	101	86	79	26	14	8	12	6	5	—	3	1	3	1				
93	1	7	3	8	41	43	49	35	12	10	2	5	—	1	—	—	—	2	—				
323	8	42	12	30	165	171	160	108	33	33	14	17	8	8	3	12	1	6	1				
12191	123	1009	386	5204	8294	5261	4417	2023	597	451	180	309	101	219	76	100	24	142	20				
1460	59	114	86	687	1093	506	393	298	133	121	43	26	29	37	11	20	9	24	8	1			
740	5	66	38	474	621	201	166	90	24	36	19	17	6	15	5	10	2	6	6	2			
1434	12	103	103	1056	1289	314	258	133	24	42	35	40	14	39	23	15	6	13	3	3			
572	52	102	74	328	366	243	307	73	32	74	36	29	16	24	25	19	11	10	7	4			
804	22	64	54	529	700	248	134	47	58	51	20	35	7	13	17	17	6	4	2	5			
952	19	61	63	494	708	348																	

2. Браки по мѣсяцамъ, семейному состоянію и возрасту брачившихся.

2. Mariages par mois, état civil et par âges des mariés.

ГУБЕРНИИ и УѢЗДЫ. Gouvernements et districts.		Всего браковъ. Total des mariages.	Браки по мѣсяцамъ. Mariages par mois.												Браки по семейному состоянію. Mariages par état civil.		Брачившихся по возрастамъ. Mariés par âges.																		
			Инварь. Janvier.	Февраль. Février.	Мартъ. Mars.	Апрѣль. Avril.	Май. Mai.	Іюнь. Juin.	Іюль. Juillet.	Августъ. Août.	Сентябрь. Septembre.	Октябрь. Octobre.	Ноябрь. Novembre.	Декабрь. Décembre.			Холодныхъ Garçons		Вдовыхъ Veufs		20 л. и мо- ложе. Au des- sous de 20 ans.		Отъ 21 до 25 лѣтъ. De 21 à 25 ans.		Отъ 26 до 30 лѣтъ. De 26 à 30 ans.		Отъ 31 до 35 лѣтъ. De 31 à 35 ans.		Отъ 36 до 40 лѣтъ. De 36 à 40 ans.		Отъ 41 до 45 лѣтъ. De 41 à 45 ans.		Отъ 46 до 50 лѣтъ. De 46 à 50 ans.		51 г. и выше. 51 ans et au dessus.
															сѣ дѣвцами. et filles.	со вдовами. et veuves.	м. h.	ж. f.	м. h.	ж. f.	м. h.	ж. f.	м. h.	ж. f.	м. h.	ж. f.	м. h.	ж. f.	м. h.	ж. f.	м. h.	ж. f.	м. h.	ж. f.	м. h.
			1.	2.	3.	4.	5.	6.	7.	8.	9.	10.	11.	12.	13.	14.	15.	16.	17.	18.	19.	20.	21.	22.	23.	24.	25.	26.	27.	28.	29.	30.	31.	32.	33.
46. Харьковская.	7. Изюмскій	2877	624	3	—	151	84	13	50	10	66	902	974	—	2421	57	155	244	860	1643	1278	871	451	219	142	86	71	29	40	20	22	8	13	1	7
	8. Купянскій	1693	401	—	—	133	101	13	19	22	22	489	493	—	1441	29	70	153	413	558	707	795	364	246	132	62	67	26	3	6	—	1	—	8	
	9. Лебединскій	1498	700	11	—	152	109	5	39	12	29	182	257	—	1234	28	105	131	489	922	618	424	215	56	54	37	48	34	43	14	18	9	13	2	9
	10. Старобѣльскій	3587	875	4	—	142	214	14	75	15	48	1029	1164	—	3003	48	201	335	1844	2906	1013	343	365	108	141	88	90	54	61	46	33	21	40	21	10
	11. Сумскій	1923	767	—	—	175	163	15	80	23	65	233	402	—	1637	36	157	93	577	1122	946	624	253	120	88	38	36	18	15	1	7	—	1	—	11
	Итого	22153	6513	50	25	1862	1343	131	724	239	599	4745	5913	9	18478	495	1432	1748	6976	13302	9328	6120	3465	1492	1054	576	601	310	333	190	203	95	193	68	
	Въ томъ числѣ: православныхъ	21998	6487	39	17	1851	1325	117	712	226	591	4732	5901	—	18344	493	1421	1740	6952	13238	9266	6059	3424	1473	1040	572	595	305	328	190	202	95	191	66	
	въ г. Харьковѣ	1310	255	10	7	203	74	24	184	63	140	184	159	7	1090	89	80	51	117	465	484	482	429	218	141	78	63	39	29	17	21	5	26	6	
	» проч. городахъ	1579	469	—	1	167	86	23	68	57	100	281	327	—	1348	46	113	72	271	825	737	539	380	120	88	49	41	27	28	9	20	5	14	5	
	» уѣздахъ	19264	5789	40	17	1492	1183	84	472	119	359	4280	5427	2	16040	360	1239	1625	6588	12012	8107	5099	2656	1154	825	449	497	244	276	164	162	85	153	57	
	47. Херсонская.	1. Херсонскій	3873	771	42	22	277	275	76	161	80	176	1237	720	36	2891	167	519	296	311	688	1689	1360	839	964	504	487	196	159	130	89	105	59	99	67
2. Александрійскій		2968	639	15	7	215	193	31	84	33	109	1104	534	4	2131	150	444	243	253	455	1357	1106	702	791	384	402	118	84	41	50	44	63	45	2	
3. Ананьевскій		1993	585	17	7	160	205	42	98	34	138	377	322	8	1553	111	225	104	177	345	831	684	526	607	204	165	108	93	72	48	36	27	39	24	3
4. Елисаветградскій		4976	1262	65	30	346	509	113	195	80	255	1284	794	43	3755	212	689	320	296	800	1950	1787	1302	1220	614	519	409	351	180	141	132	96	93	62	4
5. Одесскій		1351	255	41	24	91	123	50	59	54	100	259	277	18	1070	53	136	92	88	485	499	505	410	162	125	72	100	42	45	40	46	33	38	12	5
6. Тираспольскій		1858	479	42	13	105	132	38	86	51	121	375	395	21	1527	70	152	109	139	378	740	669	566	440	192	183	114	109	59	40	28	26	20	13	6
7. Николаевск. воен. губ.		566	83	11	7	69	44	15	77	29	53	85	78	15	454	31	32	49	29	212	183	203	218	61	55	45	28	20	17	9	13	6	23	10	7
8. Одесское градоначал.		3080	441	152	63	283	230	141	356	235	279	421	350	129	2516	154	225	185	129	835	943	1300	1067	540	497	207	216	109	100	43	64	24	64	22	8
Итого		20665	4515	385	173	1546	1711	506	1116	596	1231	5142	3470	274	15397	948	2422	1398	1422	4198	8192	7614	5630	4785	2575	2080	1289	967	644	451	474	315	439	255	
Въ томъ числѣ: православныхъ		16608	3996	14	7	1333	1372	186	753	258	1048	4674	2967	—	12654	776	2088	1090	1263	3130	6727	5821	4324	4144	2062	1819	1037	841	498	371	361	263	336	219	
римско-католик.		591	108	34	1	25	49	48	20	18	35	87	165	1	483	23	48	37	31	173	162	202	164	91	94	56	49	31	40	20	36	13	15	5	
протестантовъ	487	63	41	29	32	35	37	24	19	33	58	83	33	405	14	47	21	7	188	189	156	116	70	81	41	41	16	28	12	19	4	6	—		
евреевъ	2753	275	279	134	154	233	227	315	298	109	282	213	234	2162	126	221	244	48	589	1053	1372	984	454	318	157	152	75	68	45	51	32	79	29		
въ г. Херсонѣ	482	89	10	8	37	33	12	65	32	40	76	69	11	390	15	42	35	26	77	201	204	127	90	44	44	26	29	21	20	17	10	20	8		
» „ Елисаветградѣ	435	62	24	11	23	34	25	48	32	43	67	51	15	367	8	29	31	23	97	177	201	118	70	42	28	25	15	16	11	10	8	19	5		
» „ Николаевѣ	547	77	11	7	64	42	14	77	29	53	84	74	15	440	30	31	46	28	200	171	199	217	61	53	43	26	19	17	9	12	6	23	10		
» „ Одессѣ	3080	441	152	63	283	230	141	356	235	279	421	350	129	2516	154	225	185	129	835	943	1300	1067	540	497	207	216	109	100	43	64	24	64	22		
» проч. городахъ	1456	376	43	23	100	113	45	110	85	63	256	222	20	1192	43	99	122	109	427	528	601	447	194	164	87	72	59	47	36	49	34	40	18		
» уѣздахъ	14665	3470	145	61	1039	1259	269	460	183	753	4238	2704	84	10992	698	1996	979	1102	2562	6172	5109	3654	3830	1775	1671	924	736	443	332	322	233	273	192		
48. Черниговская.	1. Черниговскій	1210	514	8	2	148	181	34	60	20	24	103	111	5	1030	28	82	70	295	558	547	509	206	70	84	34	23	11	25	13	14	9	16	6	1
	2. Борзенскій	1149	504	5	2	202	109	11	35	8	36	139	96	2	954	23	103	69	234	471	521	522	217	82	73	37	35	13	34	10	12	8	23	6	2
	3. Глуховскій	1098	368	7	9	126	128	13	44	18	23	136	222	4	926	12	90	70	154	366	548	589	245	67	61	40	19	17	36	10	15	4	20	5	3
	4. Городнянскій	1300	582	31	6	136	215	12	62	11	33	85	126	1	1070	27	113	90	279	613	582	493	235	89	91	47	46	31	39	16	16	5	12	6	4
	5. Козелецкій	1027	425	3	4	164	139	9	26	5	19	109	124	—	838	19	88	82	231	431	485	456	165	68	46	35	29	10	28	8	25	9	18	10	5
	6. Конотопскій	1364	528	7	9	232	110	16	53	15	30	224	138	2	1144	29	110	81	356	645	634	573	199	76	67										

№	Имя	Родился		Умер		Возраст
		Год	Число	Год	Число	
1	Александров	1871	11	1901	11	30
2	Александров	1871	11	1901	11	30
3	Александров	1871	11	1901	11	30
4	Александров	1871	11	1901	11	30
5	Александров	1871	11	1901	11	30
6	Александров	1871	11	1901	11	30
7	Александров	1871	11	1901	11	30
8	Александров	1871	11	1901	11	30
9	Александров	1871	11	1901	11	30
10	Александров	1871	11	1901	11	30
11	Александров	1871	11	1901	11	30
12	Александров	1871	11	1901	11	30
13	Александров	1871	11	1901	11	30
14	Александров	1871	11	1901	11	30
15	Александров	1871	11	1901	11	30
16	Александров	1871	11	1901	11	30
17	Александров	1871	11	1901	11	30
18	Александров	1871	11	1901	11	30
19	Александров	1871	11	1901	11	30
20	Александров	1871	11	1901	11	30
21	Александров	1871	11	1901	11	30
22	Александров	1871	11	1901	11	30
23	Александров	1871	11	1901	11	30
24	Александров	1871	11	1901	11	30
25	Александров	1871	11	1901	11	30
26	Александров	1871	11	1901	11	30
27	Александров	1871	11	1901	11	30
28	Александров	1871	11	1901	11	30
29	Александров	1871	11	1901	11	30
30	Александров	1871	11	1901	11	30
31	Александров	1871	11	1901	11	30
32	Александров	1871	11	1901	11	30
33	Александров	1871	11	1901	11	30
34	Александров	1871	11	1901	11	30
35	Александров	1871	11	1901	11	30
36	Александров	1871	11	1901	11	30
37	Александров	1871	11	1901	11	30
38	Александров	1871	11	1901	11	30
39	Александров	1871	11	1901	11	30
40	Александров	1871	11	1901	11	30
41	Александров	1871	11	1901	11	30
42	Александров	1871	11	1901	11	30
43	Александров	1871	11	1901	11	30
44	Александров	1871	11	1901	11	30
45	Александров	1871	11	1901	11	30
46	Александров	1871	11	1901	11	30
47	Александров	1871	11	1901	11	30
48	Александров	1871	11	1901	11	30
49	Александров	1871	11	1901	11	30
50	Александров	1871	11	1901	11	30

III.

У М Е Р Ш И Е.

Д É C È S.

1. Умершіе по вѣроисповѣданіямъ.

№	Вѣроисповѣданіи. Cultes.	Православные (съ единовѣрцами). Orthodoxes.			Раскольники. Schismatiques.			Римско-католики. Catholiques-romains.			Протестанты. Protestants.			№
		м. h.	ж. f.	ИТОГО. total.	м. h.	ж. f.	ИТОГО. total.	м. h.	ж. f.	ИТОГО. total.	м. h.	ж. f.	ИТОГО. total.	
1.	2.	3.	4.	5.	6.	7.	8.	9.	10.	11.	12.	13.	14.	
1	Архангельская	4981	4774	9755	—	—	—	4	—	4	—	3	3	
2	Астраханская	11156	9859	21015	137	119	256	18	17	35	31	24	55	
3	Бессарабская	22859	21417	44276	352	303	655	100	104	204	750	711	1461	
4	Виленская	4908	4465	9373	197	165	362	11816	11022	22838	49	46	95	
5	Витебская	11940	11223	23163	665	610	1275	4232	3978	8210	362	311	673	
6	Владимирская	31470	30719	62189	—	—	—	—	—	—	—	—	—	
7	Вологодская	22501	21550	44051	31	68	99	2	4	6	1	—	1	
8	Волынская	30832	28268	59100	77	49	126	2950	2928	5878	1597	1528	3125	
9	Воронежская	56303	54020	110323	237	216	453	1	—	1	—	—	—	
10	Вятская	62075	61042	123117	1540	1552	3092	—	—	—	—	—	—	
11	Гродненская	14752	13993	28745	—	—	—	4318	4557	8875	110	118	228	
12	Донск. войск. обл.	41850	37995	79845	1280	1246	2526	56	37	93	215	168	383	
13	Екатеринославская	27722	24808	52530	175	178	353	207	185	392	508	498	1006	
14	Казанская	27691	26948	54639	248	271	519	21	19	40	13	9	22	
15	Калужская	23868	22752	46620	718	826	1544	12	8	20	—	—	—	
16	Кіевская	49701	45981	95682	122	101	223	1238	1098	2336	123	105	228	
17	Ковенская	462	295	757	177	150	327	13577	13363	26940	762	690	1452	
18	Костромская	24519	24030	48549	—	—	—	5	1	6	—	—	—	
19	Курляндская	231	177	408	—	—	—	773	716	1489	4816	4477	9293	
20	Курская	43078	40645	83723	76	67	143	11	4	15	5	5	10	
21	Лифляндская	2235	1883	4118	253	304	557	387	350	737	10376	10083	20459	
22	Минская	24424	22647	47071	110	80	190	1587	1268	2855	41	34	75	
23	Могилевская	21540	19846	41386	187	188	375	576	436	1012	65	57	122	
24	Московская	44632	39890	84522	986	890	1876	150	95	245	176	170	346	
25	Нижегородская	31500	29990	61490	711	739	1450	10	7	17	15	3	18	
26	Новгородская	22295	20076	42371	8	18	26	17	10	27	130	111	241	
27	Олонеккая	6402	5979	12381	1	1	2	1	4	5	62	34	96	
28	Оренбургская	25126	23067	48193	433	428	861	28	9	37	10	1	11	
29	Орловская	38878	36350	75228	55	50	105	17	8	25	13	7	20	
30	Пензенская	29148	27825	56973	200	173	373	—	—	—	5	7	12	
31	Пермская	63858	60531	124389	2445	2277	4722	22	8	30	2	1	3	
32	Подольская	36431	34670	71101	296	248	544	3340	3195	6535	17	15	32	
33	Полтавская	39629	36645	76274	8	14	22	25	31	56	30	32	62	
34	Псковская	18111	16671	34782	303	335	638	33	31	64	275	237	512	
35	Рязанская	33534	31652	65186	148	144	292	7	4	11	2	1	3	
36	Самарская	45583	43147	88730	1850	1772	3622	707	641	1348	2873	2602	5475	
37	С.-Петербургская	27599	22798	50397	92	94	186	680	436	1116	3138	2823	5961	
38	Саратовская	44018	42412	86430	1286	1217	2503	615	537	1152	2390	2252	4642	
39	Симбирская	25997	24794	50791	203	212	415	7	4	11	26	26	52	
40	Смоленская	32013	29868	61881	258	290	548	72	38	110	9	5	14	
41	Таврическая	13222	11761	24983	301	293	594	258	182	440	1005	957	1962	
42	Тамбовская	47723	45155	92878	215	189	404	2	2	4	6	5	11	
43	Тверская	34381	32233	66614	53	55	108	12	7	19	18	12	30	
44	Тульская	30423	27885	58108	13	20	33	7	5	12	—	3	3	
45	Уфимская	17472	16495	33967	197	184	381	1	7	8	2	2	4	
46	Харьковская	42382	39656	82038	92	89	181	69	62	131	35	20	55	
47	Херсонская	30455	27936	58391	294	271	565	844	641	1485	679	568	1247	
48	Черниговская	34310	32365	66675	724	778	1502	35	42	77	43	34	77	
49	Эстляндская	348	235	583	—	—	—	15	8	23	3968	3619	7587	
50	Ярославская	18546	18686	37232	—	—	—	—	—	—	4	5	9	
	ВСЕГО.	1395114	1307909	2703023	17754	17274	35028	48865	46109	94974	34757	32419	67176	

1. Naissances d'après les cultes.

№	Губерніи. Gouvernements.	Армяно-Григоріане. Arm.-grigor.			Евреи. Israélites.			Магометане. Musulmans.			Идолопоклонники. Idolâtres.			ВСЕГО. TOTAL.			№														
		м. h.	ж. f.	ИТОГО. total.	м. h.	ж. f.	ИТОГО. total.	м. h.	ж. f.	ИТОГО. total.	м. h.	ж. f.	ИТОГО. total.	м. h.	ж. f.	ИТОГО. total.															
																		27.	28.	29.											
1.	2.	3.	4.	5.	6.	7.	8.	9.	10.	11.	12.	13.	14.	15.	16.	17.	18.	19.	20.	21.	22.	23.	24.	25.	26.	27.	28.	29.			
1	Архангельская	—	—	—	—	—	—	—	—	—	—	—	—	—	—	—	3	1	4	—	—	—	—	—	—	—	4988	4778	9766	1	
2	Астраханская	56	58	114	—	—	—	—	—	—	—	—	—	—	—	21	16	37	798	727	1525	—	—	—	—	—	12217	10820	23037	2	
3	Бессарабская	—	—	—	—	—	—	—	—	—	—	—	—	—	—	2491	1926	4417	—	—	—	—	—	—	—	—	26552	24461	51013	3	
4	Виленская	—	—	—	—	—	—	—	—	—	—	—	—	—	—	1900	1479	3379	52	42	94	—	—	—	—	—	18922	17219	36141	4	
5	Витебская	—	—	—	—	—	—	—	—	—	—	—	—	—	—	1422	1115	2537	—	—	—	—	—	—	—	—	18621	17237	35858	5	
6	Владимирская	—	—	—	—	—	—	—	—	—	—	—	—	—	—	—	—	—	—	—	—	—	—	—	—	—	31470	30719	62189	6	
7	Вологодская	—	—	—	—	—	—	—	—	—	—	—	—	—	—	—	3	5	8	—	—	—	—	—	—	—	22538	21627	44165	7	
8	Волынская	—	—	—	—	—	—	—	—	—	—	—	—	—	—	3596	2610	6206	4	4	8	—	—	—	—	—	39056	35387	74443	8	
9	Воронежская	—	—	—	—	—	—	—	—	—	—	—	—	—	—	66	48	114	—	—	—	—	—	—	—	—	56607	54284	110891	9	
10	Вятская	—	—	—	—	—	—	—	—	—	—	—	—	—	—	5	4	9	1773	1797	3570	188	168	356	—	—	65581	64563	130144	10	
11	Гродненская	—	—	—	—	—	—	—	—	—	—	—	—	—	—	—	—	—	—	—	—	—	—	—	—	—	21762	20744	42506	11	
12	Донск. войск. обл.	365	309	674	—	—	—	—	—	—	—	—	—	—	—	106	104	210	19	22	41	365	427	792	—	—	44256	40308	84564	12	
13	Екатеринославская	—	—	—	—	—	—	—	—	—	—	—	—	—	—	829	644	1473	—	—	—	—	—	—	—	—	—	29441	26313	55754	13
14	Казанская	—	—	—	—	—	—	—	—	—	—	—	—	—	—	5	9	14	8843	8702	17545	121	116	237	—	—	36942	36074	73016	14	
15	Калужская	—	—	—	—	—	—	—	—	—	—	—	—	—	—	2	1	3	—	—	—	—	—	—	—	—	24600	23587	48187	15	
16	Кіевская	—	—	—	—	—	—	—	—	—	—	—	—	—	—	4493	3565	8058	1	—	1	—	—	—	—	—	55678	50850	106528		

2. Умершіе по мѣсяцамъ.

ГУБЕРНИИ и УѢЗДЫ. ouvernemens et districts.	Январь. Janvier.		Февраль. Février.		Мартъ. Mars.		Апрѣль. Avril.		Май. Mai.		Юнь. Juin.	
	м. h.	ж. f.	м. h.	ж. f.	м. h.	ж. f.	м. h.	ж. f.	м. h.	ж. f.	м. h.	ж. f.
	2.	3.	4.	5.	6.	7.	8.	9.	10.	11.	12.	13.
1. Архангельскій	70	58	59	49	71	67	55	55	81	68	91	56
2. Кемскій	42	35	23	19	23	24	22	24	29	24	34	25
3. Кольскій	11	8	3	7	13	6	10	12	2	10	14	6
4. Мезенскій	40	33	29	33	38	40	41	35	25	28	29	16
5. Онежскій	34	53	35	44	45	38	30	31	43	35	41	40
6. Печорскій	22	23	28	22	44	41	35	28	35	39	41	45
7. Пинежскій	38	47	39	35	36	43	39	37	36	35	38	39
8. Холмогорскій	40	34	45	35	48	54	51	33	42	39	44	40
9. Шенкурскій	86	97	104	92	126	124	112	102	90	100	84	84
Итого	333	388	365	336	444	437	395	357	383	378	416	351
Въ томъ числѣ: православныхъ	382	388	365	335	444	437	394	357	382	377	416	351
въ г. Архангельскѣ	27	20	31	19	30	26	21	22	28	28	40	20
» проч. городахъ	19	22	12	23	15	21	17	16	17	17	20	18
» уѣздахъ	337	346	322	294	399	390	357	319	338	333	356	318
1. Астраханскій	277	218	244	190	283	205	305	247	298	226	488	424
2. Енотаевскій	56	79	72	50	73	61	62	58	76	50	213	172
3. Красноярскій	58	36	37	42	59	36	37	46	75	47	51	52
4. Царевскій	524	520	370	383	423	418	353	308	294	255	370	329
5. Черноярскій	197	153	160	150	190	153	117	119	85	70	182	135
Итого	1112	1006	883	815	1028	873	874	778	828	648	1304	1112
Въ томъ числѣ: православныхъ	1006	934	790	718	935	776	791	699	734	577	1208	1008
магометанъ	88	62	63	79	77	76	71	61	70	60	66	72
въ г. Астрахани	143	125	149	113	156	107	173	118	169	124	309	238
» проч. городахъ	42	24	20	17	29	24	26	24	18	8	40	20
» уѣздахъ	927	857	714	685	843	742	675	636	641	516	955	854
1. Кишиневскій	449	404	471	352	472	364	424	378	313	275	295	275
2. Аккерманскій	326	308	319	314	355	335	305	269	242	246	237	201
3. Бендерскій	310	335	364	367	334	373	277	275	223	211	207	190
4. Вѣлецкій	194	172	173	167	145	156	136	103	126	113	92	91
5. Измайлскій	351	316	347	317	386	326	286	287	230	215	173	141
6. Оргѣвскій	358	305	308	334	323	268	299	255	255	219	211	207
7. Сорокскій	309	251	264	213	221	208	202	170	213	163	162	123
8. Хотинскій	401	381	382	340	383	333	312	287	251	240	225	234
Итого	2758	2472	2628	2404	2619	2363	2241	2024	1853	1682	1602	1462
Въ томъ числѣ: православныхъ	2403	2177	2308	2131	2283	2127	1928	1784	1651	1506	1371	1285
протестантовъ	71	80	66	75	73	55	54	49	27	39	55	27
евреевъ	252	172	209	169	215	148	237	160	146	108	154	127
въ г. Кишиневѣ	142	116	150	122	161	102	140	124	110	88	128	110
» проч. городахъ	230	186	206	161	230	152	199	148	171	114	153	120
» уѣздахъ	2386	2170	2272	2121	2228	2109	1902	1752	1572	1480	1321	1232
1. Виленскій	399	343	359	344	386	394	412	247	384	368	375	320
2. Вилейскій	196	229	246	224	248	194	220	169	197	142	172	135
3. Дисненскій	218	182	207	215	226	224	265	196	181	168	124	143
4. Лидскій	265	276	264	246	226	181	175	139	168	157	138	127
5. Ошмянскій	264	235	240	195	218	177	219	212	204	159	182	177
6. Свѣндянскій	236	209	244	206	217	214	162	160	152	162	155	142
7. Троцкскій	343	337	294	323	267	241	255	190	251	219	206	188
Итого	1921	1811	1854	1753	1788	1625	1708	1413	1537	1375	1352	1232
Въ томъ числѣ: православныхъ	476	440	496	440	476	412	459	377	399	326	364	325
римско-католиковъ	1236	1204	1174	1155	1134	1072	1059	888	946	894	814	768
евреевъ	178	142	156	134	151	116	167	128	154	128	148	121
въ г. Вильнѣ	153	131	137	141	199	191	197	177	154	179	179	154
» проч. городахъ	50	56	47	49	39	34	41	38	44	37	34	28
» уѣздахъ	1718	1624	1670	1563	1550	1400	1470	1198	1339	1159	1139	1050

2. Décès par mois.

ГУБЕРНИИ и УѢЗДЫ. ouvernemens et districts.	Июль. Juillet.		Августъ. Août.		Сентябрь. Septembre.		Октябрь. Octobre.		Ноябрь. Novembre.		Декабрь. Décembre.		ВСЕГО. TOTAL.		Итого. Total.
	м. h.	ж. f.	м. h.	ж. f.	м. h.	ж. f.	м. h.	ж. f.	м. h.	ж. f.	м. h.	ж. f.	м. h.	ж. f.	
	14.	15.	16.	17.	18.	19.	20.	21.	22.	23.	24.	25.	26.	27.	
1. Архангельскій	94	74	85	83	66	53	60	63	70	64	120	92	92	782	1704
2. Кемскій	26	27	30	22	27	15	19	26	20	18	20	24	315	283	598
3. Кольскій	7	7	8	3	6	6	5	4	6	5	4	6	89	80	169
4. Мезенскій	40	34	37	31	25	14	24	23	25	23	23	24	376	334	710
5. Онежскій	64	47	56	63	34	45	23	33	41	35	50	44	496	508	1004
6. Печорскій	128	189	180	173	45	50	29	35	41	34	32	26	660	705	1365
7. Пинежскій	59	50	59	74	30	23	26	24	31	20	36	35	467	462	929
8. Холмогорскій	47	53	70	61	32	35	32	32	35	39	52	65	538	520	1058
9. Шенкурскій	94	99	136	102	63	53	73	81	84	76	73	94	1125	1104	2229
Итого	559	580	661	612	328	294	291	321	353	314	410	410	4988	4778	9766
Въ томъ числѣ: православныхъ	557	578	661	612	328	294	291	321	352	314	409	410	4981	4774	9755
въ г. Архангельскѣ	41	34	30	35	20	26	17	18	22	31	52	33	359	312	671
» проч. городахъ	18	21	15	20	12	11	17	14	16	13	13	18	191	209	400
» уѣздахъ	500	525	616	557	296	257	257	289	315	270	345	359	4438	4257	8695
1. Астраханскій	505	437	435	349	288	268	266	211	301	255	305	278	3995	3308	7303
2. Енотаевскій	238	286	154	151	89	72	87	113	159	145	121	127	1400	1364	2764
3. Красноярскій	77	74	56	50	46	48	39	41	48	33	41	41	624	546	1170
4. Царевскій	426	358	303	282	235	207	252	218	232	228	274	245	4056	3751	7807
5. Черноярскій	180	186	192	155	171	144	203	185	254	209	211	192	2142	1851	3993
Итого	1426	1341	1140	987	829	739	847	768	994	870	952	883	12217	10820	23037
Въ томъ числѣ: православныхъ	1329	1241	1052	907	758	667	773	709	904	805	876	818	11156	9859	21015
магометанъ	64	69	67	61	51	53	57	42	68	49	56	43	798	727	1525
въ г. Астрахани	293	255	260	201	154	156	148	119	145	135	161	134	2260	1825	4085
» проч. городахъ	36	47	35	26	21	14	27	22	39	36	30	28	363	290	653
» уѣздахъ	1097	1039	845	760	654	569	672	627	810	699	761	721	9594	8705	18299
1. Кишиневскій	350	284	374	337	358	340	430	405	505	458	423	374	4864	4246	9110
2. Аккерманскій	225	221	301	271	336	302	491	394	495	502	401	423	4033	3786	7819
3. Бендерскій	212	182	190	164	185	145	190	220	253	216	187				

2. Умершіе по мѣсяцамъ.

2. Décès par mois.

ГУБЕРНИИ и УѢЗДЫ. Gouvernements et districts.	Январь. Janvier.		Февраль. Février.		Мартъ. Mars.		Апрѣль. Avril.		Май. Mai.		Іюнь. Juin.		Іюль. Juillet.		Августъ. Août.		Сентябрь. Septembre.		Октябрь. Octobre.		Ноябрь. Novembre.		Декабрь. Décembre.		В С Е Г О. T O T A L.		Итого. Total.		
	м. h.	ж. f.	м. h.	ж. f.	м. h.	ж. f.	м. h.	ж. f.	м. h.	ж. f.	м. h.	ж. f.	м. h.	ж. f.	м. h.	ж. f.	м. h.	ж. f.	м. h.	ж. f.	м. h.	ж. f.	м. h.	ж. f.	м. h.	ж. f.		Итого. Total.	
	1.	2.	3.	4.	5.	6.	7.	8.	9.	10.	11.	12.	13.	14.	15.	16.	17.	18.	19.	20.	21.	22.	23.	24.	25.	26.			27.
5. В и т е б с к а я.																													
1. Витебскій	168	147	168	187	205	159	200	157	189	161	174	182	178	199	161	145	143	124	129	95	137	161	150	160	2002	1877	3879	1	
2. Велижскій	177	108	183	183	255	240	162	205	140	156	163	151	176	146	151	126	102	101	112	115	134	134	106	125	1861	1795	3656	2	
3. Городокскій	143	129	142	113	160	140	119	113	121	96	107	112	114	102	113	108	118	88	81	88	131	115	127	120	1476	1324	2800	3	
4. Двинскій	190	177	217	203	204	153	190	137	188	145	188	155	199	197	182	156	155	139	179	157	210	201	202	196	2304	2016	4320	4	
5. Дриссенскій	126	102	109	158	150	112	127	113	128	96	106	97	135	92	120	109	88	74	89	88	105	107	125	123	1408	1271	2679	5	
6. Лепельскій	179	165	188	197	193	190	153	151	160	131	125	108	158	139	164	169	167	132	167	149	172	190	190	165	2016	1886	3902	6	
7. Люцинскій	129	125	137	124	142	113	147	131	118	108	100	89	104	95	110	109	121	105	109	105	135	145	117	137	1469	1386	2855	7	
8. Невельскій	136	139	137	138	153	132	141	116	113	115	114	98	125	142	120	100	123	91	116	95	143	141	171	162	1592	1469	3061	8	
9. Полоцкій	134	124	188	171	152	140	148	143	133	101	139	114	140	113	140	131	105	104	112	121	170	151	185	164	1746	1577	3323	9	
10. Рѣжницкій	118	134	124	134	124	128	124	109	142	111	114	129	155	129	145	134	108	133	96	92	141	124	109	97	1500	1454	2954	10	
11. Себежскій	101	108	101	112	130	99	113	113	101	86	91	85	89	99	102	91	89	85	81	72	111	103	138	129	1247	1182	2429	11	
Итого	1601	1453	1694	1725	1868	1606	1624	1488	1533	1306	1421	1320	1573	1453	1508	1378	1319	1176	1271	1177	1589	1572	1620	1578	18621	17237	35858		
Въ томъ числѣ:																													
православныхъ	1008	904	1096	1119	1266	1100	1037	1006	957	853	912	868	1016	957	956	886	836	738	803	741	989	1020	1064	1031	11940	11223	23163		
римско-католиковъ	350	359	412	420	396	325	382	320	374	301	303	282	344	324	355	342	297	284	309	290	370	364	340	367	4232	3978	8210		
протестантовъ	35	25	36	31	35	36	38	26	34	25	32	27	27	34	21	22	21	19	18	19	31	24	34	23	362	311	673		
евреевъ	133	108	99	105	112	105	123	85	112	85	118	81	120	81	122	82	110	78	101	86	135	115	137	104	1422	1115	2537		
въ г. Витебскѣ	52	47	45	47	65	44	73	46	62	54	52	56	50	37	60	34	36	35	32	28	43	49	58	51	628	528	1156		
» » Двинскѣ	47	48	43	45	51	42	50	49	59	39	80	66	97	81	78	66	58	51	60	49	59	49	46	54	728	639	1367		
» проч. городахъ	89	76	71	79	78	82	81	63	87	81	83	63	81	71	65	80	72	53	68	60	104	79	89	79	968	866	1834		
» уѣздахъ	1413	1287	1535	1554	1674	1438	1420	1330	1325	1132	1206	1135	1345	1264	1305	1198	1153	1037	1111	1040	1383	1395	1427	1394	16297	15204	31501		
6. В л а д и м і р с к а я.																													
1. Владимірскій	297	240	206	224	274	269	248	214	186	187	206	191	314	262	327	297	195	193	179	177	204	207	247	220	2883	2681	5564	1	
2. Александровскій	206	205	144	150	166	173	144	156	164	173	240	197	286	255	237	256	144	141	128	110	140	144	152	161	2151	2121	4272	2	
3. Вязниковскій	162	169	165	148	162	153	130	150	151	151	146	154	192	153	254	230	156	173	111	146	109	87	122	105	1860	1819	3679	3	
4. Гороховецкій	147	163	104	132	155	171	120	131	111	121	118	142	205	191	263	241	145	160	126	131	118	109	126	130	1738	1822	3560	4	
5. Ковровскій	208	221	198	193	232	217	187	174	150	153	165	169	233	198	268	278	189	170	158	143	138	149	165	151	2291	2221	4512	5	
6. Меленковскій	246	269	246	212	211	193	186	215	172	166	197	173	314	266	324	302	207	201	201	220	213	239	201	218	2718	2674	5392	6	
7. Муромскій	253	264	204	193	217	191	180	170	204	202	188	175	315	266	338	322	211	246	192	212	174	191	170	197	2646	2629	5275	7	
8. Переяславскій	185	175	139	167	152	136	142	113	111	120	163	130	332	305	319	339	122	133	151	134	139	139	117	124	2072	2015	4087	8	
9. Покровскій	252	288	243	251	274	263	285	302	340	265	365	318	432	352	354	348	223	212	221	214	258	249	287	260	3534	3322	6856	9	
10. Судогодскій	185	185	150	154	181	178	172	174	183	140	169	156	225	195	237	259	154	142	129	134	150	143	177	154	2112	2014	4126	10	
11. Суздальскій	227	237	185	190	245	230	194	206	140	134	138	171	258	244	350	305	164	160	112	116	134	125	150	177	2297	2295	4592	11	
12. Шуйскій	264	255	238	245	268	303	269	226	220	222	263	267	395	325	403	389	263	216	187	175	159	144	173	193	3102	2960	6062	12	
13. Юрьевскій	202	235	141	172	155	168	156	164	135	140	162	162	291	266	347	317	128	135	98	106	114	134	137	147	2056	2146	4202	13	
Итого	2834	2906	2363	2431	2692	2645	2413	2395	2267	2174	2520	2405	3792	3278	4021	3883	2301	2282	1993	2023	2050	2060	2224	2237	31470	30719	62189		
Въ томъ числѣ:																													
православныхъ	2834	2906	2363	2431	2692	2645	2413	2395	2267	2174	2520	2405	3792	3278	4021	3883	2301	2282	1993	2023	2050	2060	2224	2237	31470	30719	62189		
въ г. Владимірѣ	49	31	42	34	61	44	49	40	43	40	52	44	55	35	50	33	26	28	33	26	34	32	34	45	528	432	960		
» проч. городахъ	301	283	258	249	317	298	260	234	255	238	307	264	453	358	407	358	266	215	172	184	209	164	228	229	3433	3074	6507		
» уѣздахъ	2484	2592	2063	2148	2314	2303	2104	2121	1969	1896	2161	2097	3238	2885	3564	3492	2009	2039	1788	1813	1807	1864	1962	1963	27509	27213	54722		
7. В о л о г о д с к а я.																													
1. Вологодскій	218	199	209	187	280	283	306	272	187	190	219	197	379	340	288	337	158	141	166	135	150	145	149	180	2709	2606	5315	1	
2. Вельскій	131	129	148	147	173	196	140	134	112	119	102	96	133	159	126	12													

2. Умершіе по мѣсяцамъ.

2. Décès par mois.

ГУБЕРНИИ и УѢЗДЫ. Gouvernements et districts.	Январь. Janvier.		Февраль. Février.		Мартъ. Mars.		Апрѣль. Avril.		Май. Mai.		Іюнь. Juin.		Іюль. Juillet.		Августъ. Août.		Сентябрь. Septembre.		Октябрь. Octobre.		Ноябрь. Novembre.		Декабрь. Décembre.		ВСЕГО. TOTAL.		№		
	м. h.	ж. f.	м. h.	ж. f.	м. h.	ж. f.	м. h.	ж. f.	м. h.	ж. f.	м. h.	ж. f.	м. h.	ж. f.	м. h.	ж. f.	м. h.	ж. f.	м. h.	ж. f.	м. h.	ж. f.	м. h.	ж. f.	м. h.	ж. f.		Итого. Total.	
1.	2.	3.	4.	5.	6.	7.	8.	9.	10.	11.	12.	13.	14.	15.	16.	17.	18.	19.	20.	21.	22.	23.	24.	25.	26.	27.	28.		
8. Волынская.	1. Житомирскій	594	520	543	530	528	449	471	428	371	327	267	279	311	277	375	346	353	307	350	341	355	368	322	304	4840	4476	9316	1
	2. Владимирволянскій	435	429	345	372	345	339	274	248	244	166	191	146	202	170	276	212	253	198	255	241	439	373	411	355	3670	3239	6909	2
	3. Дубенскій	350	272	330	278	268	240	219	187	168	146	159	150	196	184	239	210	204	160	214	187	245	253	228	249	2820	2516	5336	3
	4. Заславскій	308	273	379	344	345	288	236	225	227	176	177	150	204	134	259	225	266	221	243	215	210	214	198	196	3052	2661	5713	4
	5. Ковельскій	333	344	294	289	316	284	256	235	215	231	176	148	199	151	240	213	232	203	243	252	283	286	311	282	3098	2918	6016	5
	6. Кременецкій	341	322	297	289	286	294	239	240	183	173	137	123	192	121	205	185	204	177	180	168	202	207	178	181	2644	2480	5124	6
	7. Луцкій	332	321	345	356	351	261	303	244	230	221	178	167	218	202	216	192	250	196	250	245	316	317	309	3336	3030	6366	7	
	8. Новоградволянскій	512	502	459	412	426	357	323	324	313	234	271	212	281	218	370	304	368	350	423	378	394	402	303	336	4443	4029	8472	8
	9. Овручскій	273	273	281	308	277	270	259	215	151	143	134	100	121	111	140	114	141	116	184	176	170	184	183	165	2314	2175	4489	9
	10. Острожскій	277	255	270	264	241	182	200	162	147	124	132	98	154	153	213	203	204	193	174	174	194	182	195	158	2401	2148	4549	10
	11. Ровенскій	381	346	427	350	386	336	312	254	209	188	228	175	226	206	257	253	295	274	300	276	302	262	259	254	3582	3174	6756	11
	12. Староконстантиновск.	339	310	323	272	302	274	273	226	199	176	148	149	173	137	213	178	245	186	225	219	204	235	212	179	2856	2541	5397	12
	Итого	4475	4167	4293	4064	4071	3574	3365	2988	2657	2295	2198	1897	2477	2064	3003	2635	3015	2581	3041	2572	3344	3282	3117	2968	39056	35387	74443	
	Въ томъ числѣ:																												
	православныхъ	3611	3346	3483	3335	3297	2911	2663	2375	2062	1823	1703	1493	1926	1639	2320	2059	2282	2044	2325	2246	2640	2609	2520	2388	30832	28268	59101	
	римско-католиковъ	326	373	339	322	297	287	260	254	218	183	160	159	165	183	226	193	239	193	240	254	258	287	222	240	2950	2928	5878	
	протестантовъ	180	160	148	156	125	125	117	128	94	104	84	85	101	71	105	124	147	131	194	170	169	152	133	122	1597	1528	3125	
	евреевъ	350	284	316	246	342	246	321	226	276	182	246	156	279	163	342	249	341	212	277	200	274	231	232	215	3596	2610	6206	
	въ г. Житомирѣ	54	56	61	66	65	53	63	47	68	48	59	44	69	49	48	60	61	50	46	48	59	52	55	48	708	621	1329	
	„ проч. городахъ	176	142	154	129	171	152	154	139	142	108	120	97	147	96	184	158	148	138	126	112	116	119	113	110	1751	1500	3251	
	„ уѣздахъ	4245	3969	4078	3869	3835	3369	3148	2802	2447	2139	2019	1756	2261	1919	2771	2417	2806	2393	2869	2712	3169	3111	2949	2810	36597	33266	69863	
	9. Воронежская.	1. Воронежскій	554	566	473	459	539	487	569	507	473	486	593	631	575	555	478	395	396	386	412	464	414	405	391	6141	5764	11905	1
	2. Бирюченскій	644	633	455	487	561	518	466	448	370	338	405	388	477	455	420	355	301	306	319	321	374	351	345	323	5137	4923	10060	2
	3. Бобровскій	731	703	576	536	564	584	501	442	421	393	676	644	785	715	646	587	420	482	505	466	498	485	463	495	6786	6532	13318	3
	4. Богучарскій	548	540	489	493	599	542	462	497	384	366	525	492	891	807	714	692	432	404	369	363	432	399	435	413	6280	6008	12288	4
	5. Валуйскій	404	384	348	333	470	366	312	294	246	244	269	253	503	462	538	409	253	211	222	183	208	209	192	201	3965	3549	7514	5
	6. Задонскій	231	262	196	200	175	182	205	199	225	172	218	202	259	227	220	207	137	139	143	144	154	201	197	204	2360	2339	4699	6
	7. Землянскій	418	428	350	343	401	361	388	353	306	308	490	421	482	431	350	362	267	245	302	290	383	376	322	304	4459	4222	8681	7
	8. Коротояскій	404	460	360	318	377	342	249	211	243	207	299	311	332	326	250	280	208	221	244	241	242	227	259	253	3467	3397	6864	8
	9. Нижнедѣвицкий	459	485	297	292	374	340	438	424	326	310	491	477	468	429	292	314	238	232	289	238	352	370	403	355	4427	4266	8693	9
	10. Новохоперскій	482	459	312	299	304	277	256	288	232	246	409	409	419	397	316	324	286	321	339	356	448	472	368	394	4171	4242	8413	10
	11. Острогожскій	592	545	511	484	655	618	614	592	438	412	537	513	780	697	619	560	392	279	425	421	479	465	486	470	6528	6156	12684	11
	12. Павловскій	293	315	234	240	240	257	208	206	174	193	270	245	332	318	283	250	212	195	174	204	228	231	238	232	2886	2886	5772	12
	Итого	5760	5780	4601	4484	5259	4874	4668	4461	3838	3675	5286	4948	6359	5839	5203	4818	3541	3531	3717	3639	4262	4200	4113	4035	56607	54284	110891	
	Въ томъ числѣ:																												
	православныхъ	5725	5758	4578	4471	5240	4853	4638	4445	3820	3651	5253	4922	6331	5820	5169	4777	3515	3506	3696	3613	4244	4183	4094	4021	56303	54020	110323	
	въ г. Воронежѣ	96	93	79	57	94	81	110	93	86	84	120	92	100	93	85	92	80	73	77	79	83	69	85	78	1095	984	2079	
	„ проч. городахъ	67	65	76	81	65	63	67	72	72	67	105	77	103	105	70	64	51	68	74	54	88	93	68	53	906	862	1768	
	„ уѣздахъ	5597	5622	4446	4346	5100	4730	4491	4296	3680	3524	5061	4779	6156	5641	5048	4662	3410	3390	3566	3506	4091	4038	3960	3904	54606	52438	107044	
	10. Вятская.	1. Вятскій	371	380	334	317	369	373	322	337	318	294	339	523	481	688	640	310	323	259	245	313	277	281	279	4496	4285	8781	1
	2. Глазовскій	642	723	500	610	610	645	715	698	567	553	752	686	1035	925	907	878	435											

2. Умершіе по мѣсяцамъ.

2. Décès par mois.

ГУБЕРНИИ и УѢЗДЫ. Gouvernements et districts.	Январь. Janvier.		Февраль. Février.		Мартъ. Mars.		Апрѣль. Avril.		Маѣ. Mai.		Іюнь. Juin.		Іюль. Juillet.		Августъ. Août.		Сентябрь. Septembre.		Октябрь. Octobre.		Ноябрь. Novembre.		Декабрь. Décembre.		В С Е Г О. T O T A L.		№		
	м. h.	ж. f.	м. h.	ж. f.	м. h.	ж. f.	м. h.	ж. f.	м. h.	ж. f.	м. h.	ж. f.	м. h.	ж. f.	м. h.	ж. f.	м. h.	ж. f.	м. h.	ж. f.	м. h.	ж. f.	м. h.	ж. f.	Итого. Total.				
14. Казанская.	1.	2.	3.	4.	5.	6.	7.	8.	9.	10.	11.	12.	13.	14.	15.	16.	17.	18.	19.	20.	21.	22.	23.	24.	25.	26.	27.	28.	
1. Казанскій	497	471	400	442	499	488	521	447	447	365	497	468	607	533	573	522	385	335	338	371	393	383	471	432	5628	5257	10885	1	
2. Козьмодемьянскій	199	191	148	149	171	146	138	147	122	116	104	79	119	100	182	200	104	102	87	88	134	107	155	139	1663	1564	3227	2	
3. Лаишевскій	287	277	256	263	252	210	216	237	224	177	263	240	326	330	352	344	237	231	215	228	224	229	238	240	3090	3006	6096	3	
4. Мамадышскій	275	326	287	313	274	264	231	251	187	193	206	217	258	197	301	241	152	157	147	145	175	172	200	157	2693	2633	5326	4	
5. Свияжскій	258	285	231	226	230	229	172	182	169	177	234	217	265	197	301	241	152	157	147	145	175	172	200	157	2502	2506	5008	5	
6. Спасскій	293	301	286	276	267	278	232	237	216	176	231	197	265	220	297	322	181	194	150	159	161	148	154	147	3281	3178	6459	6	
7. Тетюшскій	231	264	255	226	295	256	241	250	208	225	208	247	287	273	349	370	240	237	290	289	302	267	288	277	3026	3002	6028	7	
8. Паревокочайскій	208	178	160	171	166	152	176	165	138	149	142	143	285	284	325	308	235	231	225	232	253	232	265	247	3026	3002	6028	8	
9. Цивильскій	262	272	241	265	272	297	267	271	207	240	201	206	160	171	219	197	128	114	112	107	112	107	131	133	1852	1787	3639	9	
10. Чебоксарскій	219	247	196	205	235	236	217	209	210	199	134	142	218	251	317	292	260	246	204	217	235	216	219	190	2903	2963	5866	10	
11. Чистопольскій	507	522	487	504	463	465	479	485	460	454	456	470	142	127	155	133	133	113	114	122	119	117	144	139	2018	1989	4007	11	
12. Ядринскій	321	314	378	400	280	316	248	236	202	201	148	134	442	465	468	427	420	416	432	398	457	403	447	461	5518	5470	10988	12	
Итого	3557	3648	3325	3440	3404	3337	3138	3117	2790	2672	2824	2760	174	163	223	218	179	158	176	167	230	220	209	192	2768	2719	5487		
Въ томъ числѣ: православныхъ	2558	2635	2417	2536	2524	2472	2330	2291	2089	1985	2122	2066	3283	3114	3761	3574	2654	2534	2490	2523	2795	2601	2921	2754	36942	36074	73016		
магометанъ	964	971	882	864	843	835	781	786	663	657	663	661	2564	2434	2973	2786	2045	1942	1900	1883	2085	1920	2084	1998	27691	26948	54639		
въ г. Казани	184	168	181	176	216	230	217	182	207	141	226	179	678	646	759	745	577	550	555	606	679	645	799	736	8843	8702	17545		
» проч. городахъ	90	87	96	92	104	86	117	87	91	91	105	92	203	174	153	163	166	131	130	142	164	155	183	157	2230	1998	4228		
» уѣздахъ	3283	3393	3048	3172	3084	3021	2804	2848	2492	2440	2493	2489	100	88	96	98	77	65	75	66	93	74	68	80	1112	1006	2118		
15. Калужская.	1.	2.	3.	4.	5.	6.	7.	8.	9.	10.	11.	12.	13.	14.	15.	16.	17.	18.	19.	20.	21.	22.	23.	24.	25.	26.	27.	28.	
1. Калужскій	216	207	161	168	184	160	194	178	181	144	198	185	166	187	155	132	98	86	89	105	134	130	158	137	1934	1819	3753	1	
2. Боровскій	128	108	87	98	116	114	102	102	114	119	161	188	131	139	94	103	75	90	98	96	82	104	99	105	1287	1366	2653	2	
3. Жиздринскій	541	475	489	443	456	462	476	412	474	399	516	482	547	521	466	447	371	374	310	324	402	384	422	372	5470	5095	10565	3	
4. Козельскій	239	212	221	182	219	198	182	169	196	146	234	179	285	234	240	248	184	175	168	184	189	210	263	231	2620	2368	4988	4	
5. Лихвинскій	181	173	168	168	116	139	128	123	140	112	152	143	182	190	164	171	132	112	143	113	159	168	140	153	1805	1765	3570	5	
6. Малоярославецкій	121	109	87	79	85	89	81	100	103	95	120	126	119	96	66	97	82	59	76	65	74	96	102	98	1116	1109	2225	6	
7. Медыньскій	266	255	261	224	245	247	206	190	220	213	347	292	293	299	214	243	146	141	144	161	163	178	189	213	2694	2656	5350	7	
8. Мещовскій	164	198	171	174	140	148	132	111	130	147	195	189	207	173	172	149	103	138	105	111	102	138	152	148	1773	1824	3597	8	
9. Мосальскій	267	257	279	256	264	261	265	258	260	220	377	336	344	303	300	244	224	222	193	179	257	237	275	257	3305	3030	6335	9	
10. Перемышльскій	120	142	108	100	109	93	115	105	93	94	115	106	117	111	106	111	78	79	92	100	89	85	90	104	1232	1230	2462	10	
11. Тарусскій	121	124	84	93	107	94	107	116	120	122	172	129	178	169	125	97	81	79	81	88	97	112	91	102	1364	1325	2689	11	
Итого	2364	2260	2116	1985	2041	2005	1988	1864	2031	1811	2587	2355	178	169	125	97	81	79	81	88	97	112	91	102	1364	1325	2689		
Въ томъ числѣ: православныхъ	2296	2185	2056	1915	1987	1931	1923	1791	1977	1758	2515	2274	2569	2422	2102	2042	1574	1555	1499	1526	1748	1842	1981	1920	24600	23587	48187		
въ г. Калугѣ	71	67	62	57	77	60	62	57	67	51	54	45	2506	2355	2057	1981	1513	1465	1450	1451	1666	1787	1922	1859	23868	22752	46620		
» проч. городахъ	81	75	68	75	82	59	71	56	64	51	77	69	51	50	49	46	38	33	34	39	46	45	65	59	676	609	1285		
» уѣздахъ	2212	2118	1986	1853	1882	1886	1855	1751	1900	1709	2456	2241	94	75	58	67	57	62	53	51	70	60	64	74	839	774	1613		
16. Киевская.	1.	2.	3.	4.	5.	6.	7.	8.	9.	10.	11.	12.	13.	14.	15.	16.	17.	18.	19.	20.	21.	22.	23.	24.	25.	26.	27.	28.	
1. Киевскій	734	674	652	593	753	655	757	658	707	590	746	669	749	628	853	664	680	613	578	584	681	625	580	548	8470	7501	15971	1	
2. Бердичевскій	377	379	388	315	550	424	453	426	347	257	230	244	284	254	365	323	355	302	358	345	350	316	297	306	4354	3891	8245	2	
3. Васильковскій	609	578	493	472	566	516	479	468	435	418	371	353	388	368	496	420	373	367	418	380	448	386	406	389	5482	5115	10597	3	
4. Звенигородскій	359	376	399	322	396	351	307	289	278	268	270	238	322	265	434	408	427	374	374	376	363	345	326	323	4255	3935	8190	4	
5. Каневскій	404	343	352	337	406	332	335	301	267	270	249	227	312	246	328	304	299	241	325	342	338	347	322	324	3937	3614	7551	5	
6. Липове																													

2. Умершіе по мѣсяцамъ.

2. Décès par mois.

ГУБЕРНИИ и УѢЗДЫ. Gouvernements et districts.	Январь. Janvier.		Февраль. Février.		Мартъ. Mars.		Апрѣль. Avril.		Май. Mai.		Юнь. Juin.		Юль. Juillet.		Августъ. Août.		Сентябрь. Septembre.		Октябрь. Octobre.		Ноябрь. Novembre.		Декабрь. Décembre.		В С Е Г О. T O T A L.		№ № Итого. Total.	
	м. h.	ж. f.	м. h.	ж. f.	м. h.	ж. f.	м. h.	ж. f.	м. h.	ж. f.	м. h.	ж. f.	м. h.	ж. f.	м. h.	ж. f.	м. h.	ж. f.	м. h.	ж. f.	м. h.	ж. f.	м. h.	ж. f.	м. h.	ж. f.		Итого. Total.
	1.	2.	3.	4.	5.	6.	7.	8.	9.	10.	11.	12.	13.	14.	15.	16.	17.	18.	19.	20.	21.	22.	23.	24.	25.	26.		
17. Ковенская.	266	281	241	203	238	216	224	175	203	208	191	189	222	181	220	171	168	154	175	164	200	191	206	197	2554	2330	4884	1
2. Вилькомирскій	282	292	273	278	205	254	264	179	190	163	192	168	243	198	214	206	184	157	178	175	189	204	223	199	2637	2473	5110	2
3. Ново-Александровск.	270	227	244	240	196	186	157	178	164	129	138	124	160	137	164	131	151	140	163	150	176	207	208	189	2191	2038	4229	3
4. Поневѣжскій	215	223	241	202	188	206	171	152	166	150	151	146	170	147	164	149	147	124	174	165	187	181	213	196	2187	2041	4228	4
5. Россіенскій	221	252	229	250	251	222	297	269	232	235	167	176	200	182	192	187	163	184	185	167	220	213	207	208	2564	2545	5109	5
6. Тельшевскій	188	197	202	209	207	200	181	195	174	153	132	133	166	173	223	202	165	153	165	137	180	165	145	155	2128	2072	4200	6
7. Шавельскій	263	234	253	226	216	213	205	184	197	212	188	173	219	194	202	182	178	168	195	170	205	228	201	213	2522	2397	4919	7
Итого	1705	1706	1683	1608	1501	1497	1499	1332	1326	1250	1159	1109	1380	1212	1379	1228	1156	1080	1235	1128	1357	1389	1403	1357	16783	15896	32679	
Въ томъ числѣ: православныхъ	43	33	34	25	49	16	54	27	41	21	35	22	44	37	44	25	28	25	34	22	24	19	32	23	462	295	757	
римско-католиковъ	1402	1443	1401	1373	1198	1243	1195	1121	1064	1052	928	920	1112	991	1096	1043	919	896	1001	956	1117	1173	1144	1152	13577	13363	26940	
протестантовъ	75	70	61	60	71	69	74	56	60	53	58	59	71	58	66	65	46	43	47	43	64	53	69	61	762	690	1452	
евреевъ	168	148	163	138	166	152	155	116	144	112	124	93	127	107	163	82	148	105	145	101	144	134	151	106	1798	1394	3192	
въ г. Ковнѣ	57	72	56	50	70	60	90	50	57	66	53	49	63	55	65	42	49	32	39	45	45	45	61	43	705	609	1314	
» проч. городахъ	85	80	80	69	93	75	71	68	83	60	66	49	70	68	68	69	79	54	59	57	76	68	74	63	904	780	1684	
» уѣздахъ	1563	1554	1547	1489	1338	1362	1338	1214	1186	1124	1040	1011	1247	1089	1246	1117	1028	994	1137	1026	1236	1276	1268	1251	15174	14507	29681	
18. Костромская.	258	259	231	227	220	222	256	227	189	201	256	235	364	325	408	462	283	279	220	210	228	224	234	252	3147	3123	6270	1
2. Буйскій	108	111	78	102	100	99	94	99	87	77	94	114	149	124	156	151	92	93	101	111	91	97	112	100	1262	1278	2540	2
3. Варнавинскій	155	152	131	135	153	141	136	118	116	104	125	129	195	191	234	282	133	128	175	132	128	118	107	114	1788	1744	3532	3
4. Ветлужскій	181	183	175	162	199	151	155	195	173	152	164	144	269	241	291	264	154	159	166	150	136	158	130	140	2193	2099	4292	4
5. Галичскій	131	118	110	113	131	160	126	122	110	128	107	108	125	138	158	171	99	90	110	107	133	132	112	128	1452	1515	2967	5
6. Кинешемскій	233	233	187	226	240	264	260	213	242	214	228	210	280	239	363	334	193	218	160	144	151	131	131	132	2668	2558	5226	6
7. Кологривскій	158	153	123	107	139	139	116	116	133	111	155	134	158	135	133	135	101	95	107	117	117	123	101	103	1541	1468	3009	7
8. Макарьевскій	249	224	177	234	221	206	190	158	178	166	203	181	292	290	364	347	202	158	147	152	150	153	139	159	2512	2428	4940	8
9. Нерехотскій	300	318	285	281	348	342	270	272	269	245	240	271	350	343	542	448	283	281	233	230	221	203	212	216	3553	3450	7003	9
10. Солигаличскій	72	76	59	80	75	69	66	63	60	60	63	67	84	85	106	79	70	67	73	63	79	69	93	83	900	861	1761	10
11. Чухломскій	70	90	70	83	61	74	68	61	61	43	62	54	67	61	75	94	67	63	73	84	68	83	61	81	803	871	1674	11
12. Юрьевскій	232	259	195	196	262	259	220	232	222	211	206	200	315	286	391	356	202	201	180	163	141	135	146	142	2712	2640	5352	12
Итого	2147	2176	1821	1946	2149	2126	1957	1876	1840	1712	1903	1847	2648	2458	3221	3123	1879	1832	1745	1663	1643	1626	1578	1650	24531	24035	48566	
Въ томъ числѣ: православныхъ	2146	2176	1819	1946	2149	2125	1955	1875	1840	1712	1903	1847	2647	2458	3217	3123	1879	1832	1745	1663	1641	1624	1578	1649	24519	24030	48549	
въ г. Костромѣ	61	67	56	48	56	55	60	62	44	49	56	41	104	85	60	85	56	60	41	48	46	45	44	59	684	704	1388	
» проч. городахъ	68	66	80	59	75	72	67	77	64	57	93	75	88	76	102	77	61	53	52	62	42	48	52	59	844	781	1625	
» уѣздахъ	2018	2043	1685	1839	2018	1999	1830	1737	1732	1606	1754	1731	2456	2297	3059	2961	1762	1719	1652	1553	1555	1533	1482	1532	23003	22550	45553	
19. Курляндская.	69	74	64	75	65	74	78	60	82	58	80	48	85	62	93	83	112	78	81	59	97	81	107	94	1013	846	1859	1
2. Баусскій	57	62	40	41	39	36	35	31	34	35	41	21	39	29	46	33	47	31	32	34	53	47	33	32	496	432	928	2
3. Виндавскій	42	34	47	42	40	52	43	24	29	28	30		33	35	36	29	47	27	31	19	41	36	23	43	446	412	858	3
4. Газенпотскій	40	43	36	36	38	41	26	39	43	41	27	23	35	21	38	33	31	35	31	28	43	36	44	23	432	399	831	4
5. Гольдингенскій	43	64	49	42	38	44	55	37	51	32	49	31	33	31	45	42	34	34	44	34	53	40	55	52	549	483	1032	5
6. Гробинскій	90	86	99	60	82	89	94	68	86	71	77	80	131	123	105	133	104	105	112	72	102	85	90	104	1172	1076	2248	6
7. Илукстскій	72	53	52	69	59	60	50	47	54	40	43	44	69	59	68	62	56	47	40	49	36	51	50	69	649	650	1299	7
8. Тальсенскій	43	55	51	46	38	50	41	55	41	30	32	29	29	28	24	29	42	29	25	37	50	48	48	35	464	471	935	8
9. Туккумскій	48	37	41	32	27	43	34	48	35	39	18	24	34	24	32	22	28	23	34	26	37	21	39	34	407	373	780	9
10. Фридрихштадтскій	61	58	48	51	51	52	44	45	52	45	30	35	46	16	47	42	42	40	36	36	42	49	32	45	531	514	1045	10
Итого	565	566	557	499	479	5																						

2. Умершіе по мѣсяцамъ.

2. Décès par mois.

ГУБЕРНИИ и УѢЗДЫ. Gouvernements et districts.	Январь. Janvier.		Февраль. Février.		Мартъ. Mars.		Апрѣль. Avril.		Май. Mai.		Іюнь. Juin.		Іюль. Juillet.		Августъ. Août.		Сентябрь. Septembre.		Октябрь. Octobre.		Ноябрь. Novembre.		Декабрь. Décembre.		В С Е Г О. T O T A L.		№ № Итого. Total.		
	м. h.	ж. f.	м. h.	ж. f.	м. h.	ж. f.	м. h.	ж. f.	м. h.	ж. f.	м. h.	ж. f.	м. h.	ж. f.	м. h.	ж. f.	м. h.	ж. f.	м. h.	ж. f.	м. h.	ж. f.	м. h.	ж. f.	м. h.	ж. f.			
	2.	3.	4.	5.	6.	7.	8.	9.	10.	11.	12.	13.	14.	15.	16.	17.	18.	19.	20.	21.	22.	23.	24.	25.	26.	27.		28.	
20. Курская.	1. Курскій	494	495	421	412	441	404	449	378	341	337	420	358	379	316	440	288	301	294	332	269	371	391	393	403	4782	4446	9228	1
	2. Бѣлгородскій	374	330	260	250	291	268	266	233	184	181	222	188	334	296	277	250	214	181	211	246	261	228	246	254	3140	2906	6046	2
	3. Грайворонскій	366	339	272	282	285	280	238	213	177	200	219	198	236	200	256	193	160	155	189	169	226	228	220	182	2844	2637	5481	3
	4. Дмитріевскій	253	243	230	189	197	200	168	194	146	164	250	222	227	199	207	190	153	136	199	166	246	230	244	255	2520	2388	4908	4
	5. Корочанскій	267	235	223	262	288	266	256	201	190	157	229	202	272	237	220	243	196	219	188	195	232	193	210	200	2771	2610	5381	5
	6. Львовскій	232	250	193	240	177	175	171	170	166	151	173	192	205	170	208	195	183	146	166	176	207	192	226	189	2307	2245	4552	6
	7. Новооскольскій	342	303	314	231	326	397	325	250	251	292	333	300	352	358	296	259	231	222	188	207	304	239	344	236	3606	3296	6902	7
	8. Обоянскій	269	301	311	286	253	253	235	228	202	175	257	200	214	242	224	210	273	209	254	242	293	287	293	297	3078	2934	6012	8
	9. Путивльскій	302	329	303	313	282	230	250	188	155	155	171	188	205	184	184	188	189	164	227	196	239	250	228	223	2735	2581	5316	9
	10. Рыльскій	292	288	241	244	231	211	192	212	172	169	191	177	222	188	212	191	151	146	166	182	269	242	249	262	2588	2508	5096	10
	11. Старооскольскій	271	289	243	244	248	262	261	226	171	171	293	244	284	256	273	244	210	201	236	236	269	286	235	260	2994	2919	5913	11
	12. Суджанскій	234	218	245	230	213	199	171	178	170	120	172	177	213	170	196	177	198	158	198	206	240	233	215	201	2465	2264	4729	12
	13. Тимскій	276	284	232	190	207	196	190	138	160	134	291	238	224	188	199	185	156	147	169	157	185	192	174	211	2483	2256	4739	13
	14. Фатежскій	232	249	183	200	168	161	152	123	118	121	224	178	176	174	155	164	131	114	151	138	175	169	177	168	2042	1956	3998	14
	15. Щигровскій	420	334	246	248	227	222	221	221	192	209	294	299	265	277	257	244	168	161	169	164	178	204	182	200	2819	2777	5596	15
	Итого	4624	4487	3917	3321	3834	3724	3545	3153	2795	2736	3739	3311	3808	3445	3604	3221	2914	2653	3043	3049	3695	3564	3656	3546	43174	40723	83897	
	Въ томъ числѣ: православныхъ	4613	4482	3910	3815	3824	3715	3526	3137	2788	2733	3732	3311	3808	3445	3600	3214	2908	2648	3037	3043	3685	3560	3652	3541	43078	40645	83723	
	» въ г. Курскѣ	164	168	134	138	158	110	134	121	121	109	136	111	86	113	142	101	119	130	121	128	123	114	111	127	1549	1472	3021	
	» проч. городахъ	333	294	201	222	218	196	206	169	156	159	223	198	241	224	219	182	210	145	175	196	198	183	212	178	2592	2346	4938	
	» уѣздахъ	4127	4025	3582	3461	3458	3418	3205	2863	2518	2468	3380	3000	3481	3118	3243	2938	2585	2378	2747	2725	3374	3267	3333	3241	39033	36905	75938	
21. Лифляндская.	1. Рижскій	350	303	319	312	376	319	363	325	406	348	433	366	492	456	522	440	430	365	319	337	380	363	425	390	4815	4320	9135	1
	2. Валкскій	88	92	93	101	91	125	109	104	84	83	70	60	76	67	86	85	74	77	70	81	105	92	135	106	1081	1078	2159	2
	3. Венденскій	95	90	92	94	106	99	82	87	66	62	80	77	73	80	82	64	75	72	78	66	85	94	110	77	1024	957	1981	3
	4. Верроскій	95	112	90	103	83	102	71	79	87	67	68	60	64	64	70	57	48	64	61	50	62	63	86	88	885	915	1800	4
	5. Вольмарскій	87	86	88	85	89	92	108	100	108	90	63	77	95	65	62	72	81	69	72	68	96	89	110	102	1059	988	2047	5
	6. Перновскій	92	84	96	88	87	82	61	66	79	79	58	58	67	54	69	61	73	63	54	66	60	61	62	66	858	822	1680	6
	7. Феллинскій	92	78	101	101	99	95	82	102	75	85	47	44	61	63	60	54	81	63	63	62	66	91	83	98	910	950	1860	7
	8. Эзельскій	84	96	71	94	71	82	65	73	54	56	44	38	51	69	95	105	92	86	67	80	63	57	65	68	822	905	1727	8
	9. Юрьевскій	220	193	175	193	187	171	173	157	156	134	150	100	163	139	180	157	155	131	128	136	170	172	175	183	2032	1875	3907	9
	Итого	1203	1134	1125	1171	1189	1167	1114	1093	1115	1004	1013	888	1142	1057	1226	1095	1109	990	912	956	1087	1082	1251	1178	13486	12810	26296	
	Въ томъ числѣ: православныхъ	238	194	185	186	208	153	177	167	190	151	165	111	173	165	216	157	194	154	149	158	157	133	183	147	2235	1883	4118	
	протестантовъ	911	880	876	933	920	954	882	872	854	777	748	666	864	768	915	859	855	786	709	744	856	882	986	960	10376	10083	20459	
	» въ г. Ригѣ	213	216	208	193	267	215	246	214	287	256	341	294	398	353	402	325	315	262	229	228	265	250	288	270	3459	3074	6533	
	» Юрьевѣ	45	46	35	34	45	47	42	26	37	24	42	29	56	36	46	47	42	27	38	35	42	36	34	41	504	428	932	
	» проч. городахъ	34	38	56	45	50	41	55	39	52	41	37	29	42	35	49	62	60	44	40	34	54	33	51	45	580	482	1062	
	» уѣздахъ	911	834	826	899	827	864	771	814	739	683	593	584	646	633	729	661	692	657	605	659	726	763	878	822	8943	8826	17769	
22. Минская.	1. Минскій	270	196	229	220	250	196	262	184	228	186	203	199	264	199	228	225	216	190	225	194	276	256	262	249	2913	2487	5400	1
	2. Бобруйскій	396	336	340	301	308	283	309	243	299	230	206	199	276	191	257	208	257	210	240	191	297	287	333	301	3518	2979	6497	2
	3. Борисовскій	251	227	230	225	248	177	213	198	218	209	155	177	223	181	203	179	214	179	213	205	291	261	281	265	2740	2476	5216	3
	4. Игуменскій	271	272	243	242	256	249	211	206	182	195	165	188	220	191	255	248	183	182	214	204	280	241	285	266	2765	2679	5444	4
	5. Мозырскій	360	271	309	280	289	243	257	237	227	187	235	177	206	186	258	223	210	173	226	158								

2. Умершіе по мѣсяцамъ.

2. Décès par mois.

ГУБЕРНИИ и УѢЗДЫ. Gouvernements et districts.	Январь. Janvier.		Февраль. Février.		Мартъ. Mars.		Апрѣль. Avril.		Май. Mai.		Іюнь. Juin.		Іюль. Juillet.		Августъ. Août.		Сентябрь. Septembre.		Октябрь. Octobre.		Ноябрь. Novembre.		Декабрь. Décembre.		В С Е Г О. T O T A L.		№ № Итого. Total.		
	м. н.	ж. ф.	м. н.	ж. ф.	м. н.	ж. ф.	м. н.	ж. ф.	м. н.	ж. ф.	м. н.	ж. ф.	м. н.	ж. ф.	м. н.	ж. ф.	м. н.	ж. ф.	м. н.	ж. ф.	м. н.	ж. ф.	м. н.	ж. ф.	м. н.	ж. ф.			
	2.	3.	4.	5.	6.	7.	8.	9.	10.	11.	12.	13.	14.	15.	16.	17.	18.	19.	20.	21.	22.	23.	24.	25.	26.	27.		28.	
23. Могилевская.	1. Могилевскій	200	219	154	151	133	147	140	138	122	112	128	122	150	123	156	121	147	111	136	109	187	173	186	170	1839	1697	3536	1
	2. Быховскій	205	180	182	178	147	174	144	131	127	114	104	81	116	89	134	109	78	87	114	99	153	145	128	129	1632	1516	3148	2
	3. Гомельскій	383	346	330	292	300	281	259	224	242	208	275	208	348	293	312	309	263	212	288	255	347	330	313	305	3660	3258	6918	3
	4. Горецкій	178	136	129	133	151	126	133	102	128	103	120	117	158	130	172	145	118	97	131	95	154	131	177	175	1749	1490	3239	4
	5. Климовичскій	223	224	229	181	194	173	165	121	158	133	157	131	199	160	202	177	140	122	166	138	205	211	179	207	2217	1978	4195	5
	6. Мстиславльскій	138	152	131	130	138	142	185	158	182	153	167	168	149	174	176	168	164	115	119	115	149	121	140	132	1838	1728	3566	6
	7. Оршанскій	216	167	230	191	211	184	176	174	191	162	237	174	210	189	194	219	168	148	178	147	224	202	234	198	2469	2155	4624	7
	8. Рогачевскій	370	310	295	264	290	254	240	207	244	218	175	188	235	191	227	175	216	178	212	202	259	294	249	234	3012	2710	5722	8
	9. Сѣнинскій	168	165	185	175	193	202	181	138	143	141	160	138	205	155	199	173	167	184	176	148	181	179	170	184	2128	1979	4107	9
	10. Чаусскій	99	97	113	99	117	90	110	82	96	97	94	100	92	86	100	103	92	84	91	99	128	143	142	149	1274	1229	2503	10
	11. Чериковскій	221	201	230	251	209	185	193	136	168	145	164	118	166	152	207	155	169	140	146	159	231	224	214	209	2318	2075	4393	11
	Итого	2401	2197	2208	2045	2083	1958	1926	1611	1801	1536	1781	1538	2028	1742	2079	1854	1722	1478	1757	1566	2218	2153	2132	2092	24136	21815	45951	
	Въ томъ числѣ:	2120	1970	2004	1908	1880	1803	1717	1456	1596	1446	1589	1408	1832	1598	1865	1689	1508	1325	1538	1394	1987	1948	1904	1903	21540	19846	41386	
	православныхъ	78	57	48	34	66	36	44	31	42	29	35	28	45	37	48	38	34	28	43	39	53	44	40	35	576	436	1012	
	римско-католиковъ	182	148	140	92	118	107	146	100	144	94	142	78	127	85	142	101	154	102	161	117	148	132	164	135	1768	1288	3056	
	евреевъ	41	59	37	35	38	36	33	30	28	40	43	31	43	36	32	30	39	33	30	29	43	44	44	43	451	446	897	
	въ г. Могилевѣ	110	96	97	76	94	85	116	72	128	80	109	80	107	81	92	92	103	72	98	79	111	103	130	106	1295	1028	2323	
	» проч. городахъ	2250	2042	2074	1934	1951	1837	1777	1509	1645	1466	1629	1416	1878	1625	1955	1732	1580	1373	1629	1458	2064	2006	1958	1943	22390	20341	42731	
	» уѣздахъ																												
24. Московская.	1. Московскій	1514	1286	1484	1182	1632	1351	1696	1443	1938	1603	2282	1808	2279	2051	1856	1606	1312	1220	1319	1122	1299	1159	1389	1263	20000	17091	37091	1
	2. Богородскій	321	322	291	302	376	369	283	255	375	307	368	288	518	433	442	426	262	260	257	218	277	240	311	277	4081	3698	7779	2
	3. Бронницкій	237	197	206	168	191	208	212	181	193	159	258	220	374	283	295	253	191	167	178	183	222	184	224	217	2781	2420	5201	3
	4. Верейскій	115	129	80	88	110	97	107	105	129	108	139	149	159	103	119	114	91	70	84	56	70	56	79	88	1282	1163	2445	4
	5. Волоколамскій	159	181	127	127	138	137	117	125	161	130	133	117	219	199	216	206	145	118	101	89	90	114	115	127	1721	1670	3391	5
	6. Дмитровскій	261	238	237	232	236	218	204	195	229	211	290	271	389	325	287	263	197	162	158	150	180	148	214	202	2882	2615	5497	6
	7. Звенигородскій	164	152	150	124	168	148	166	136	174	170	180	162	243	212	212	202	121	120	101	98	139	120	174	124	1992	1768	3760	7
	8. Клинскій	241	223	190	187	203	206	194	178	204	188	210	154	309	283	309	283	176	160	140	161	151	173	226	203	2553	2404	4957	8
	9. Коломенскій	174	170	148	140	149	165	182	186	183	157	191	194	217	261	164	167	142	120	111	130	137	139	161	128	1959	1957	3916	9
	10. Можайскій	114	131	120	99	98	105	124	113	130	97	137	140	170	153	149	107	93	82	83	92	76	84	92	75	1386	1278	2664	10
	11. Подольскій	159	160	132	123	145	141	152	113	184	117	180	174	219	187	146	148	113	103	106	93	122	88	107	124	1765	1571	3336	11
	12. Рузскій	165	157	114	135	135	125	129	125	152	133	134	118	187	187	194	165	107	92	86	80	77	89	111	97	1591	1503	3094	12
	13. Серпуховскій	219	210	168	178	184	146	143	133	196	172	178	160	244	245	201	190	140	113	113	137	136	144	177	147	2099	1981	4080	13
	Итого	3843	3556	3447	3085	3765	3416	3709	3288	4248	3552	4680	3952	5527	4927	4590	4130	3090	2787	2837	2609	2976	2738	3380	3072	46092	41119	87211	
	Въ томъ числѣ:	3750	3459	3335	3000	3613	3299	3579	3194	4071	3423	4573	3856	5344	4789	4464	4014	2995	2704	2746	2541	2883	2657	3279	2954	44632	39890	84522	
	православныхъ	15	13	14	14	12	15	16	11	17	11	18	15	15	25	13	16	13	15	14	16	9	20	9	176	170	346		
	протестантовъ	1205	1013	1177	928	1313	1041	1376	1138	1566	1260	1878	1449	1700	1526	1420	1216	1066	954	1076	887	1055	904	1144	979	15976	13295	29271	
	въ г. Москвѣ	32	28	25	15	24	24	15	32	27	16	24	24	24	33	18	15	19	12	21	14	17	21	23	18	266	246	512	
	» » Коломнѣ	148	141	123	115	149	134	110	112	148	137	141	124	201	148	160	144	112	102	124	123	97	98	150	131	1663	1509	3172	
	» проч. городахъ	2458	2374	2122	2027	2288	2217	2199	2023	2502	2128	2645	2362	3602	3220	2992	2755	1893	1719	1616	1585	1807	1715	2063	1944	28187	26069	54256	
	» уѣздахъ																												
25. Нижегородская.	1. Нижегородскій	379	397	323	346	419	374	386	362	329	279	415	307	618	518	584	522	361	344	332	252	279	263	262	281	4687	4245	8932	1
	2. Ардатовскій	301	316	246																									

2. Умершіе по мѣсяцамъ.

2. Décès par mois.

ГУБЕРНИИ и УѢЗДЫ. Gouvernements et districts.	Январь. Janvier.		Февраль. Février.		Мартъ. Mars.		Апрѣль. Avril.		Май. Mai.		Юнь. Juin.		Юль. Juillet.		Августъ. Août.		Сентябрь. Septembre.		Октябрь. Octobre.		Ноябрь. Novembre.		Декабрь. Décembre.		В С Е Г О. T O T A L.		Итого. Total.		
	м. h.	ж. f.	м. h.	ж. f.	м. h.	ж. f.	м. h.	ж. f.	м. h.	ж. f.	м. h.	ж. f.	м. h.	ж. f.	м. h.	ж. f.	м. h.	ж. f.	м. h.	ж. f.	м. h.	ж. f.	м. h.	ж. f.	м. h.	ж. f.			
	2.	3.	4.	5.	6.	7.	8.	9.	10.	11.	12.	13.	14.	15.	16.	17.	18.	19.	20.	21.	22.	23.	24.	25.	26.	27.		28.	
26. Новгородская.	1. Новгородский	260	263	279	251	286	251	261	211	223	199	262	188	308	278	287	234	186	149	144	157	189	185	203	198	2888	2564	5452	1
	2. Боровичский	262	239	231	217	246	214	229	186	238	217	204	189	222	203	237	172	181	153	155	139	184	185	239	207	2628	2314	4942	2
	3. Вѣлзевский	100	87	104	105	104	105	101	92	88	84	88	81	107	89	110	88	69	65	75	64	80	89	88	87	1114	1036	2150	3
	4. Валдайский	154	94	127	111	136	138	151	130	152	134	134	132	186	141	178	137	110	77	108	107	132	114	138	131	1706	1446	3152	4
	5. Демянский	136	122	110	105	108	106	91	78	72	92	124	93	189	154	166	126	108	100	110	84	110	107	128	114	1452	1281	2733	5
	6. Кирилловский	153	139	167	120	177	190	172	177	162	144	175	149	275	265	223	203	111	136	105	117	118	111	115	142	1953	1893	3846	6
	7. Крестецкий	169	165	145	144	160	134	165	123	173	119	130	121	195	178	203	164	120	116	120	115	126	120	166	158	1872	1657	3529	7
	8. Старорусский	280	234	226	230	269	233	245	187	218	231	245	218	334	260	318	326	237	219	155	170	236	201	222	246	2985	2752	5737	8
	9. Тихвинский	123	105	129	137	143	121	122	118	123	96	115	102	221	194	159	139	106	105	94	97	125	92	139	132	1599	1438	3037	9
	10. Устюженский	134	143	143	135	165	146	145	146	142	123	109	110	191	160	151	159	111	115	109	85	124	127	131	132	1655	1581	3236	10
	11. Череповецкий	202	167	159	148	195	156	170	170	189	138	222	192	388	360	349	263	192	196	173	131	195	158	164	174	2598	2253	4851	11
	Итого	1973	1758	1820	1703	1959	1794	1852	1618	1780	1577	1808	1567	2616	2282	2331	2011	1531	1431	1348	1266	1619	1489	1733	1721	22450	20215	42665	
	Въ томъ числѣ: православныхъ	1959	1747	1805	1685	1967	1777	1841	1604	1768	1570	1799	1560	2607	2273	2371	2004	1522	1419	1332	1254	1608	1479	1716	1704	22295	22076	44371	
	» въ г. Новгородѣ	26	31	40	31	29	39	34	35	29	19	39	24	34	29	20	15	20	24	15	18	26	24	26	31	338	320	658	
	» проч. городахъ	85	66	92	74	104	102	81	82	75	79	85	67	102	79	92	66	72	63	72	59	56	78	86	85	1002	900	1902	
	» уѣздахъ	1862	1661	1688	1598	1856	1653	1737	1501	1676	1479	1684	1474	2480	2174	2269	1930	1439	1344	1261	1189	1537	1387	1621	1605	21110	18995	40105	
27. Олонечкая.	1. Петрозаводский	107	115	115	129	128	107	82	95	116	109	114	104	176	126	143	155	127	101	109	83	159	129	178	161	1554	1414	2968	1
	2. Вытегорский	83	88	68	64	61	70	82	72	58	66	72	53	104	93	95	92	77	52	65	63	76	65	66	64	907	842	1749	2
	3. Каргопольский	100	90	78	104	90	91	87	87	91	99	109	100	213	193	221	204	115	126	89	81	84	86	104	120	1381	1387	2768	3
	4. Лодейнопольский	46	59	57	54	56	50	58	54	64	45	72	53	109	66	71	66	67	55	53	55	52	76	81	90	786	723	1509	4
	5. Олонечский	52	45	54	51	59	48	45	43	53	51	53	53	95	65	67	56	50	42	53	39	68	58	58	46	707	599	1306	5
	6. Повѣнецкий	37	31	30	41	36	40	43	41	34	28	40	31	44	49	38	41	28	24	31	26	20	26	33	28	414	406	820	6
	7. Пудожский	72	53	42	43	47	46	46	45	50	43	62	49	99	85	83	81	48	44	49	47	54	46	70	69	722	651	1373	7
	Итого	497	481	444	486	477	452	443	437	466	441	522	450	840	677	718	695	512	444	449	394	513	486	590	578	6471	6022	12493	
	Въ томъ числѣ: православныхъ	490	477	436	484	474	449	439	435	462	433	519	448	830	672	704	693	508	442	444	393	510	482	586	571	6402	5979	12381	
	» въ г. Петрозаводскѣ	21	9	15	6	29	12	9	14	21	14	13	14	44	14	16	21	19	14	20	10	16	21	15	9	238	158	396	
	» проч. городахъ	22	17	13	16	27	8	20	20	20	20	21	15	32	29	25	27	14	17	22	19	18	18	19	20	253	226	479	
	» уѣздахъ	454	455	416	464	421	432	414	403	425	407	488	425	764	634	677	647	479	413	407	365	479	447	556	549	5980	5638	11618	
28. Оренбургская.	1. Оренбургский	1027	934	894	784	1000	904	932	793	815	777	1133	1033	1185	1040	778	688	622	590	689	693	818	817	942	793	10785	9844	20629	1
	2. Верхнеуральский	338	351	290	253	350	329	312	257	300	234	419	400	443	422	273	239	228	182	194	188	224	253	200	235	3571	3349	6920	2
	3. Орский	284	251	306	282	384	312	285	278	235	212	326	300	298	276	197	193	203	162	189	161	170	166	193	154	3070	2755	5825	3
	4. Троицкий	311	281	263	249	369	364	343	333	314	302	383	300	472	408	478	409	365	344	372	326	393	398	439	375	4502	4092	8594	4
	5. Челябинский	822	748	811	722	899	821	760	718	636	616	750	743	1210	1189	1267	1214	779	677	598	477	488	515	447	451	9467	8896	18363	5
	Итого	2782	2565	2564	2290	3002	2730	2632	2379	2300	2141	3011	2790	3558	3335	2993	2743	2197	1955	2042	1345	2093	2149	2221	2008	31395	28936	60331	
	Въ томъ числѣ: православныхъ	2163	1939	1935	1720	2262	2062	1987	1785	1729	1599	2446	2260	3065	2864	2616	2381	1843	1633	1660	1498	1695	1724	1725	1593	25126	23067	48193	
	магометанъ	567	578	592	532	697	626	609	557	524	505	521	480	459	433	330	324	319	292	341	309	359	391	469	390	5787	5420	11207	
	» въ г. Оренбургѣ	129	117	102	89	110	86	84	72	102	76	132	111	137	126	117	105	97	75	93	92	95	91	94	85	1292	1132	2424	
	» проч. городахъ	177	156	160	142	184	147	123	119	149	155	214	143	217	184	142	141	121	97	162	129	177	174	221	199	2047	1785	3832	
	» уѣздахъ	2476	2292	2302	2059	2708	2497	2425	2188	2049	1910	2665	2539	3204	3025	2734	2497	1979	1783	1787	1624	1821	1884	1906	1724	28056	26019	54075	
29. Орловская.	1. Орловский	496	258	385	223	307	219	394	255	337	218	374	240	391	241	274	356	203	330	169	300	197	361	233	441	3760	3444	7204	1
	2. Болховский	242	225	231	231	227	204	244	196	198	184	254	211	300	264	274	283	227	207	234	234	250	246	254	276	2935	2767</		

2. Умершіе по мѣсяцамъ.

2. Décès par mois.

ГУБЕРНИИ и УѢЗДЫ. Gouvernements et districts.	Январь. Janvier.		Февраль. Février.		Мартъ. Mars.		Апрѣль. Avril.		Май. Mai.		Іюнь. Juin.		Іюль. Juillet.		Августъ. Août.		Сентябрь. Septembre.		Октябрь. Octobre.		Ноябрь. Novembre.		Декабрь. Décembre.		В С Е Г О. T O T A L.		№		
	м. h.	ж. f.	м. h.	ж. f.	м. h.	ж. f.	м. h.	ж. f.	м. h.	ж. f.	м. h.	ж. f.	м. h.	ж. f.	м. h.	ж. f.	м. h.	ж. f.	м. h.	ж. f.	м. h.	ж. f.	м. h.	ж. f.	Итого. Total.				
	1.	2.	3.	4.	5.	6.	7.	8.	9.	10.	11.	12.	13.	14.	15.	16.	17.	18.	19.	20.	21.	22.	23.	24.	25.	26.		27.	28.
35. Рязанская.	11. Скопинскій	367	289	244	250	227	231	260	235	208	206	265	217	350	317	284	288	250	202	311	278	411	423	374	330	3551	3266	6817	11
	12. Спасскій	268	267	179	194	197	223	203	185	179	186	212	201	275	263	271	259	191	178	220	213	241	245	232	225	2668	2639	5307	12
	Итого	3347	3194	2433	2521	2576	2434	2459	2340	2284	2124	2379	2541	3731	3440	3366	3091	2191	2122	2533	2341	2983	2858	2965	2873	33774	31872	65646	
	Въ томъ числѣ: православныхъ	3347	3164	2414	2499	2552	2411	2435	2319	2264	2109	2864	2528	3712	3421	3349	3077	2175	2104	2510	2326	2967	2841	2945	2853	33534	31652	65186	
	въ г. Рязани	66	53	59	43	47	40	60	50	64	52	70	69	79	71	89	60	59	60	63	49	59	60	61	58	786	665	1451	
» прочіихъ городахъ	178	180	122	151	185	142	164	137	158	125	181	169	183	180	179	161	133	120	146	121	174	151	169	135	1972	1772	3744		
» уѣздахъ	3130	2951	2252	2327	2344	2252	2235	2153	2062	1947	2628	2306	3469	3189	3098	2870	1999	1942	2324	2171	2740	2647	2735	2680	31016	29435	60451		
36. Самарская.	1. Самарскій	620	559	556	528	599	526	545	501	520	428	727	749	765	662	672	587	516	499	563	507	516	458	557	508	7156	6512	13668	1
	2. Бугульминскій	502	514	542	469	631	596	547	608	558	553	474	484	556	553	539	468	345	348	368	380	421	408	408	395	5891	5776	11667	2
	3. Бугурусланскій	677	683	563	558	673	638	689	655	545	550	749	656	796	696	585	575	519	440	497	523	577	594	689	661	7559	7229	14788	3
	4. Бузулукскій	1163	1165	912	850	978	962	908	872	700	706	1224	1114	1327	1163	802	826	671	607	783	707	815	709	822	823	11105	10504	21609	4
	5. Николаевскій	932	921	812	774	856	773	729	670	711	646	1381	1180	1214	1091	810	688	612	524	697	650	746	660	714	697	10214	9274	19488	5
	6. Новоузенскій	773	762	705	717	760	659	577	573	588	571	941	920	930	888	704	648	564	508	630	719	960	920	913	889	9045	8774	17819	6
	7. Ставропольскій	450	482	476	463	510	507	387	415	362	348	454	446	602	525	570	571	368	333	362	350	361	349	324	314	5226	5153	10379	7
	Итого	5117	5086	4566	4359	5007	4661	4382	4294	3984	3802	5950	5549	6190	5578	4682	4363	3595	3309	3900	3836	4396	4098	4427	4287	56196	53222	109418	
	Въ томъ числѣ: православныхъ	3943	4023	3546	3393	3802	3550	3386	3242	3036	2904	5108	4718	5317	4724	3888	3673	2986	2767	3244	3188	3626	3404	3701	3561	45583	43147	88730	
	римско-католиковъ	75	44	66	35	61	62	56	55	51	35	55	58	55	53	57	80	59	51	63	57	61	52	48	59	707	641	1348	
протестантовъ	353	320	279	254	333	318	241	252	249	222	188	170	188	202	226	166	183	152	184	206	240	167	209	173	2873	2602	5475		
магометанъ	575	561	516	513	654	588	556	596	522	531	415	410	472	420	352	306	236	228	244	217	277	307	304	328	5123	5005	10128		
въ г. Самарѣ	152	103	117	91	134	111	164	116	192	137	262	226	185	164	169	144	172	131	149	132	125	102	139	115	1960	1572	3532		
» прочіихъ городахъ	141	148	130	129	129	130	147	130	122	137	235	228	232	192	155	119	104	88	102	119	136	120	131	136	1764	1674	3438		
» уѣздахъ	4824	4835	4319	4139	4744	4420	4071	4048	3670	3528	5453	5097	5773	5222	4358	4100	3319	3090	3649	3585	4135	3876	4157	4036	52472	49976	102448		
37. С.-Петербургская.	1. С.-Петербургскій	1873	1532	1743	1433	1919	1539	1934	1495	1854	1497	1680	1312	1768	1391	1389	1098	1262	951	1313	883	1404	1129	1647	1231	19786	15491	35277	1
	2. Гдовскій	297	272	188	195	221	185	167	160	171	167	145	139	184	169	174	170	159	148	177	167	185	182	178	194	2246	2148	4394	2
	3. Лужскій	191	160	203	175	212	185	193	182	177	163	146	132	189	157	178	166	126	87	112	101	97	74	105	88	1929	1670	3599	3
	4. Новоладожскій	145	129	157	131	186	150	150	142	147	119	131	92	164	157	126	128	87	83	81	77	74	86	117	101	1565	1395	2960	4
	5. Петергофскій	105	98	85	84	105	85	107	95	119	90	79	91	113	101	94	96	80	76	79	75	78	69	103	93	1147	1053	2200	5
	6. Царскоевскій	198	180	195	165	205	175	211	194	202	190	199	185	212	189	186	170	149	136	139	128	140	131	153	156	2189	1999	4188	6
	7. Шлиссельбургскій	107	108	123	117	121	105	102	85	91	91	101	91	115	106	83	80	85	88	98	72	93	72	88	81	1207	1096	2303	7
	8. Ямбургскій	114	116	89	82	104	101	80	94	95	96	86	74	100	103	86	93	97	97	88	86	102	95	86	95	1127	1132	2259	8
	9. Кроншт. воен. град	36	24	59	26	53	33	67	32	71	31	47	33	40	24	37	25	30	21	34	12	31	17	38	30	543	308	851	9
	Итого	3066	2619	2342	2408	3126	2553	3011	2479	2927	2444	2614	2149	2385	2397	2353	2026	2075	1687	2121	1601	2204	1855	2515	2069	31739	26292	58031	
Въ томъ числѣ: православныхъ	2662	2257	2478	2072	2713	2221	2597	2147	2532	2128	2309	1884	2541	2101	2087	1771	1786	1451	1850	1397	1878	1591	2166	1778	27599	22798	50397		
римско-католиковъ	55	48	65	38	59	44	80	42	68	31	47	36	62	42	43	32	39	39	44	24	55	30	63	30	680	436	1116		
протестантовъ	317	296	268	271	323	276	291	261	290	266	237	212	265	229	209	206	228	180	204	170	251	219	255	237	3138	2823	5961		
въ г. С.-Петербургѣ	1780	1459	1672	1370	1846	1484	1856	1423	1762	1417	1609	1257	1631	1287	1323	1027	1195	907	1258	847	1346	1079	1590	1182	18868	14739	33607		
» » Кронштадтѣ	36	24	59	26	53	33	67	32	71	31	47	33	40	24	37	25	30	21	34	12	31	17	38	30	543	308	851		
» проч. городахъ	169	137	145	112	173	121	141	129	178	131	155	148	150	138	132	123	123	110	134	108	126	102	129	113	1754	1472	3226		
» уѣздахъ	1081	999	966	900	1054	920	947	895	916	865	803	711	1064	948	861	851	727	649	695	634	701	657	759	744	10574	9773	20347		
38. Саратовская.	1. Саратовскій	645	565	533	495	638	514	540	504	495	432	807	801	689	583	647	568	466	469	487	501	540	586	629	566	7114	6584	13698	1
	2. Аткарскій	507	503	423	459	457	430	407	409	348	357	649	623	681	657	550	491	400											

2. Умершіе по мѣсяцамъ.

2. Décès par mois.

ГУБЕРНИИ и УѢЗДЫ. Gouvernements et districts.	Январь. Janvier.		Февраль. Février.		Мартъ. Mars.		Апрѣль. Avril.		Май. Mai.		Іюнь. Juin.		Іюль. Juillet.		Августъ. Août.		Сентябрь. Septembre.		Октябрь. Octobre.		Ноябрь. Novembre.		Декабрь. Décembre.		В С Е Г О. T O T A L.		№					
	м. h.	ж. f.	м. h.	ж. f.	м. h.	ж. f.	м. h.	ж. f.	м. h.	ж. f.	м. h.	ж. f.	м. h.	ж. f.	м. h.	ж. f.	м. h.	ж. f.	м. h.	ж. f.	м. h.	ж. f.	м. h.	ж. f.	Итого. Total.							
	1.	2.	3.	4.	5.	6.	7.	8.	9.	10.	11.	12.	13.	14.	15.	16.	17.	18.	19.	20.	21.	22.	23.	24.	25.	26.		27.	28.			
38. Саратовская.	Въ томъ числѣ:		православныхъ		3735	3789	3253	3217	3704	3583	3395	3226	2882	2881	4784	4424	4748	4399	4112	3819	2960	2789	3104	3134	3646	3650	3695	3501	44018	42412	86430	
			римско-католиковъ		67	53	54	48	66	55	51	59	44	40	39	38	51	36	57	49	38	36	49	41	41	47	58	35	615	537	652	
			протестантовъ		278	251	246	217	269	229	211	186	180	173	142	134	158	137	170	156	143	139	162	183	216	229	215	218	2390	2252	4642	
			магометанъ		186	169	135	123	134	134	149	144	122	144	121	118	101	103	105	80	85	105	116	121	173	172	163	166	1590	1574	3164	
			въ г. Саратовѣ		232	169	173	130	204	134	163	137	213	148	441	422	287	234	247	223	187	171	181	174	144	174	180	140	2652	2256	4908	
			» » Вольскѣ		26	48	35	49	28	45	31	23	36	29	58	46	50	35	34	38	19	26	31	22	31	20	28	29	407	410	817	
			» проч. городахъ		266	243	241	212	287	260	271	251	259	259	457	388	454	386	350	344	272	224	261	243	315	319	296	257	3729	3384	7113	
			» уѣздахъ		3857	3896	3324	3311	3755	3653	3425	3296	2829	2912	4253	3985	4389	4115	3943	3603	2866	2765	3072	3156	3689	3667	3717	3591	43119	41950	85069	
39. Симбирская.	Въ томъ числѣ:		православныхъ		299	345	311	308	359	337	254	246	277	232	371	316	446	441	493	441	307	327	313	307	325	339	303	296	4058	3935	7993	1
			магометанъ		197	218	183	207	204	215	211	200	156	158	196	148	238	212	377	342	198	200	185	179	237	224	177	182	2559	2485	5044	2
			въ г. Симбирскѣ		355	382	230	298	272	275	290	272	231	216	252	206	398	349	564	492	248	246	236	224	273	238	264	217	3613	3415	7028	3
			» » Сызрани		217	220	218	224	235	262	224	218	181	188	193	178	244	225	278	278	226	188	186	182	231	224	225	220	2658	2602	5260	4
			» пр. городахъ		384	365	311	323	425	407	370	363	265	277	304	284	447	381	487	372	283	264	291	265	333	306	303	288	4203	3895	8098	5
			» уѣздахъ		251	282	258	280	278	283	294	262	232	232	222	222	348	303	439	418	221	239	202	209	240	239	192	233	3187	3202	6389	6
			Итого		274	303	239	261	252	229	212	183	211	179	259	226	334	322	341	293	204	231	199	206	200	195	187	191	2912	2819	5731	7
			Итого		460	460	404	297	365	357	346	326	352	323	478	401	554	465	619	541	377	343	360	361	362	355	342	310	5019	4539	9558	8
			Итого		2437	2575	2154	2198	2390	2365	2201	2070	1905	1805	2235	1970	3009	2698	3598	3177	2064	2038	1972	1933	2201	2120	1993	1937	28209	26892	55101	
40. Смоленская.	Въ томъ числѣ:		православныхъ		2255	2411	1937	2002	2165	2139	2027	1895	1761	1644	2091	1813	2791	2481	3382	2981	1885	1908	1850	1790	2025	1960	1828	1770	25997	24794	50791	
			магометанъ		159	143	190	177	202	194	164	157	132	148	156	146	208	206	190	180	158	111	103	121	165	131	145	138	1972	1852	3824	
			въ г. Смоленскѣ		51	69	67	60	86	65	74	58	96	77	111	96	102	96	84	64	57	62	55	48	59	50	42	61	884	806	1690	
			» пр. городахъ		63	55	46	33	44	44	45	29	52	44	79	73	102	91	77	73	59	48	49	54	56	50	63	43	735	637	1372	
			» уѣздахъ		38	40	38	45	47	51	48	36	51	32	55	44	77	42	52	44	36	41	38	27	42	47	37	40	559	489	1048	
			Итого		2285	2411	2003	2060	2213	2205	2034	1947	1706	1652	2040	1763	2728	2469	3385	2996	1912	1887	1830	1804	2044	1973	1851	1793	26031	24960	50991	
41. Таврическая.	Въ томъ числѣ:		православныхъ		244	227	280	281	334	325	379	317	311	289	331	291	276	238	265	240	173	198	168	171	187	189	200	172	3148	2938	6086	1
			въ г. Симбирскѣ		300	296	306	286	316	310	301	298	283	249	379	400	456	431	310	361	201	188	196	199	231	226	212	196	3491	3440	6931	2
			» пр. городахъ		193	215	207	198	190	190	169	207	203	158	223	234	299	263	213	205	171	161	141	146	156	181	151	142	2316	2300	4616	3
			» уѣздахъ		231	221	189	177	187	217	206	133	209	169	290	256	355	290	239	256	172	166	169	175	169	132	162	164	2578	2405	4983	4
			Итого		218	213	198	200	223	194	193	148	186	163	270	220	247	197	199	200	164	176	153	158	195	146	193	144	2439	2159	4598	5
			Итого		211	195	236	218	266	289	346	280	265	244	318	279	255	227	204	209	162	171	192	174	194	171	188	176	2837	2633	5470	6
			Итого		205	209	208	220	279	270	203	265	216	196	327	253	282	290	251	219	133	165	151	158	203	198	219	200	2727	2643	5370	7
			Итого		159	177	155	132	193	150	182	126	157	132	171	172	187	161	188	162	123	104	124	99	149	107	146	132	1934	1654	3588	8
			Итого		211	199	208	216	287	248	262	220	228	197	320	279	269	248	244	231	168	178	179	153	224	182	205	186	2805	2537	5342	9
			Итого		298	274	268	255	338	323	286	243	260	244	331	286	306	257	248	239	222	204	200	168	189	215	248	218	3194	2926	6120	10
			Итого		176	210	189	164	177	155	149	152	176	153	227	219	279	283	256	268	143	164	148	134	161	135	153	134	2234	2171	4405	11
			Итого		267	255	247	203	253	214	225	174	235	184	257	227	282	261	248	221	158	198	165	144	175	174	205	191	2717	2446	5163	12
			Итого		2713	2691	2691	2550	3043	2885	2901	2613	2729	2378	3444	3115	3493	3146	2865	2811	2040	2073	1986	1879	2233	2056	2282	2055	32420	30252	62672	
			въ г. Смоленскѣ		2662	2659	2655	2514	3004	2849	2859	2572	2699	2343	3407	3075	3453	3115	2841	2781	2020	2046	1958	1851	2204	2032	2251	2031	32013	29868	61881	
			» пр. городахъ		73	73	65	61	82	75	79	51	52	51	74	68	54	53	64	48	37	44	53	41	43	46	47	35	723	646	1369	
			» уѣздахъ		98	98	86	85	102	103	104	82	78	83	101	66	95	81	66	92	66	69	74	65	94	78	89	87	1053	989	2042	

2. Умершіе по мѣсяцамъ.

2. Décès par mois.

ГУБЕРНИИ и УѢЗДЫ. Gouvernements et districts.	Январь. Janvier.		Февраль. Février.		Мартъ. Mars.		Апрѣль. Avril.		Май. Mai.		Іюнь. Juin.		Іюль. Juillet.		Августъ. Août.		Сентябрь. Septembre.		Октябрь. Octobre.		Ноябрь. Novembre.		Декабрь. Décembre.		В С Е Г О. T O T A L.		№							
	м. h.	ж. f.	м. h.	ж. f.	м. h.	ж. f.	м. h.	ж. f.	м. h.	ж. f.	м. h.	ж. f.	м. h.	ж. f.	м. h.	ж. f.	м. h.	ж. f.	м. h.	ж. f.	м. h.	ж. f.	м. h.	ж. f.	Итого. Total.									
	1.	2.	3.	4.	5.	6.	7.	8.	9.	10.	11.	12.	13.	14.	15.	16.	17.	18.	19.	20.	21.	22.	23.	24.	25.	26.		27.	28.					
41. Таврическая.	Въ томъ числѣ:		православныхъ		1298	1159	1100	991	1184	968	1115	940	906	801	908	825	1213	1012	1213	1097	951	895	1084	981	1132	1064	1118	1028	13222	11761	24983			
			римско-католиковъ		65	32	35	15	20	11	21	24	9	12	18	7	9	11	12	9	12	9	17	11	20	17	20	24	258	182	440			
			протестантовъ		110	86	84	79	77	86	85	89	75	71	88	70	62	57	76	86	69	77	89	90	92	78	98	88	1005	957	1962			
			евреевъ		66	37	43	49	35	22	30	18	27	15	25	25	38	29	43	31	17	24	39	28	28	45	50	445	356	801				
			магометанъ		356	304	294	282	227	239	162	187	175	167	117	146	111	130	125	119	130	142	160	172	168	190	184	166	2209	2244	4453			
			въ г. Симферополь		99	70	104	86	70	76	69	53	66	57	70	58	96	85	101	58	54	62	69	70	56	60	81	67	935	802	1737			
			" " Керчи		60	45	53	40	58	43	48	41	47	30	45	42	91	47	58	63	43	44	42	42	50	42	50	34	645	518	1163			
			" проч. городахъ		278	186	242	189	239	215	235	150	178	137	188	174	250	205	245	195	174	147	225	163	217	170	232	167	2703	2098	4801			
			" уѣздахъ		1541	1364	1198	1135	1203	1030	1082	1037	926	869	818	1008	918	1091	1032	929	916	1083	1035	1162	1145	1137	1137	13229	12422	25651				
42. Тамбовская.	Въ томъ числѣ:		1. Тамбовскій		705	636	605	593	574	552	538	546	531	514	775	660	918	788	786	674	529	463	510	483	579	579	536	544	7586	7032	14618	1		
			2. Борисоглѣбскій		382	382	382	325	302	330	267	313	278	249	540	531	562	518	391	334	265	261	286	278	348	361	361	382	4364	4264	8628	2		
			3. Елатомскій		226	209	191	162	169	171	192	161	156	137	158	151	238	209	256	225	166	153	173	192	190	195	193	200	2308	2163	4471	3		
			4. Кирсановскій		474	448	421	435	453	433	366	330	303	340	401	426	544	484	498	511	294	294	353	315	363	414	432	392	4902	4822	9724	4		
			5. Козловскій		565	543	539	508	441	473	507	435	422	417	640	596	751	685	621	588	420	382	475	456	535	453	502	458	6418	5994	12412	5		
			6. Лебедянскій		244	264	179	163	180	174	213	167	131	144	194	186	224	222	196	178	149	132	151	154	212	198	219	221	2292	2203	4495	6		
			7. Липецкій		323	299	226	241	250	239	222	199	224	206	341	270	325	321	296	241	198	172	228	214	234	246	295	263	3162	2911	6073	7		
			8. Моршанскій		555	507	443	446	490	442	362	388	331	358	411	336	448	387	455	429	340	325	409	337	462	483	473	445	5179	4883	10062	8		
			9. Спасскій		234	179	162	181	168	148	137	140	127	130	154	147	293	278	296	262	154	143	165	153	225	209	167	181	2282	2151	4433	9		
			10. Темниковскій		257	224	220	222	222	200	179	163	132	162	168	150	262	223	279	238	193	142	173	170	168	161	222	185	2475	2240	4715	10		
			11. Усманскій		569	505	390	394	363	330	352	386	296	301	509	492	508	497	410	389	287	247	322	300	416	405	375	394	4797	4640	9437	11		
			12. Шацкій		184	218	213	226	198	169	194	144	161	155	171	167	232	209	258	226	165	142	186	203	201	199	228	247	2441	2305	4746	12		
			Итого		4718	4414	3971	3896	3810	3661	3529	3372	3092	3113	4462	4112	5355	4821	4742	4293	3160	2856	3431	3255	3933	3903	4003	3912	48206	45608	93814			
			Въ томъ числѣ:		православныхъ		4655	4370	3925	3854	3755	3616	3492	3333	3056	3083	4433	4033	5328	4786	4697	4260	3125	2822	3393	3214	3901	3869	3963	3865	47723	45155	92878	
			магометанъ		31	25	23	19	28	28	19	20	17	14	15	18	25	20	19	22	16	17	28	18	20	23	22	253	254	507				
			въ г. Тамбовѣ		85	57	57	77	62	41	68	61	58	67	92	56	101	77	85	68	68	56	57	38	71	68	77	79	881	745	1626			
			" " Козловѣ		51	34	49	34	56	34	62	42	38	44	61	60	68	49	60	45	45	42	47	44	49	32	52	33	638	493	1131			
			" " Моршанскѣ		19	18	20	20	26	16	23	17	26	26	22	25	18	24	20	12	12	20	12	13	16	28	17	262	214	476				
			" проч. городахъ		315	278	239	206	218	219	217	209	219	219	287	238	341	268	265	230	202	180	239	215	239	230	245	240	3026	2732	5758			
			" уѣздахъ		4248	4027	3606	3559	3448	3351	3159	3043	2751	2757	3996	3736	4820	4409	4308	3930	2833	2566	3068	2946	3561	3557	3601	3543	43399	41424	84823			
43. Тверская.	Въ томъ числѣ:		1. Тверскій		369	357	324	283	348	326	341	295	292	254	260	198	369	299	338	321	243	260	182	185	238	243	240	252	3544	3273	6817	1		
			2. Бѣжецкій		445	466	356	378	391	383	379	369	337	367	326	300	624	622	688	587	337	304	295	272	381	322	357	359	4916	4729	9645	2		
			3. Весьегонскій		238	236	207	201	228	212	214	179	186	181	208	189	311	269	301	274	173	160	171	142	169	188	211	201	2617	2432	5049	3		
			4. Вышневолоцкій		309	265	238	237	273	243	246	228	235	217	195	275	243	243	179	186	188	167	150	204	220	254	259	2847	2642	5489	4			
			5. Зубцовскій		176	155	175	134	154	140	146	133	157	121	146	108	205	207	222	193	125	118	115	104	133	125	175	163	1929	1701	3630	5		
			6. Калязинскій		276	251	195	214	263	213	193	169	198	140	245	187	389	345	299	305	184	178	160	144	184	144	186	221	2772	2511	5283	6		
			7. Кашинскій		273	271	185	185	196	169	182	156	165	150	168	161	287	248	403	327	188	183	174	171	199	162	205	222	2625	2405	5030	7		
			8. Корчевскій		222	243	200	217	228	196	185	174	198	171	234	190	356	306	332	301	170	165	163	144	197	157	187	192	2672	2456	5128	8		
			9. Новоторжскій		259	285	203	224	218	229	248	234	283	226	191	150	281	241	289	253	191	184	169	144	208	216	203	216	2743	2602	5345	9		
			10. Осташковскій		210	216	160	182	183	198	186	152	186	149	189	173	264	234	232	221	152	148	124	132	205	208	191	199	2282	2212	4494	10		
			11. Ржевскій		262	284	202	234	211	219	220	202																						

2. Умершіе по мѣсяцамъ.

2. Décès par mois.

ГУБЕРНИИ и УѢЗДЫ. Gouvernements et districts.	Январь. Janvier.		Февраль. Février.		Мартъ. Mars.		Апрѣль. Avril.		Май. Mai.		Іюнь. Juin.		Іюль. Juillet.		Августъ. Août.		Сентябрь. Septembre.		Октябрь. Octobre.		Ноябрь. Novembre.		Декабрь. Décembre.		В С Е Г О. T O T A L.		№ № Итого. Total.			
	м. л.	ж. ф.	м. л.	ж. ф.	м. л.	ж. ф.	м. л.	ж. ф.	м. л.	ж. ф.	м. л.	ж. ф.	м. л.	ж. ф.	м. л.	ж. ф.	м. л.	ж. ф.	м. л.	ж. ф.	м. л.	ж. ф.	м. л.	ж. ф.	м. л.	ж. ф.				
	1.	2.	3.	4.	5.	6.	7.	8.	9.	10.	11.	12.	13.	14.	15.	16.	17.	18.	19.	20.	21.	22.	23.	24.	25.	26.		27.	28.	
44. Тульская я.	5. Веневскій	245	221	185	170	193	184	206	148	173	153	165	164	249	217	204	169	121	98	124	99	135	123	137	156	2137	1902	4039	5	
	6. Епифановскій	270	251	212	194	194	180	200	145	150	159	251	231	334	254	303	291	153	174	175	157	223	229	235	220	2700	2485	5185	6	
	7. Ефремовскій	352	299	283	287	243	238	254	205	272	237	382	348	340	335	324	264	209	201	261	235	304	325	298	337	3522	3311	6833	7	
	8. Каширскій	170	136	139	123	136	152	145	98	179	145	181	159	235	207	166	160	95	74	98	94	123	119	133	120	1800	1587	3387	8	
	9. Крапивенскій	216	210	165	159	181	151	183	145	157	142	199	167	244	200	158	149	112	99	179	132	149	133	186	168	2129	1855	3984	9	
	10. Новосильскій	313	306	288	238	219	195	190	169	197	177	305	268	294	269	300	259	179	169	181	199	239	248	216	227	2921	2719	5640	10	
	11. Одоевскій	206	197	177	169	137	134	172	139	137	128	188	165	233	196	192	168	131	109	110	121	123	154	171	181	1977	1861	3838	11	
	12. Чернскій	276	249	235	213	189	180	165	167	154	159	223	220	236	173	178	162	134	130	133	138	179	164	187	202	2289	2157	4446	12	
	Итого	3109	2846	2503	2320	2338	2169	2341	1939	2269	1999	2893	2300	3310	2832	2812	2561	1917	1738	2046	1903	2413	2331	2513	2501	30464	27738	58202		
	Въ томъ числѣ:																													
	православныхъ	3106	2846	2499	2318	2333	2166	2336	1934	2268	1993	2892	2595	3307	2822	2806	2558	1916	1733	2043	1898	2409	2328	2508	2494	30423	27685	58108		
	въ г. Тулѣ	157	130	160	121	146	116	158	112	173	123	144	132	180	148	133	142	153	110	154	113	132	128	156	111	1846	1486	3332		
	» проч. городахъ	145	153	138	111	135	100	114	94	121	86	145	106	137	104	107	102	78	84	101	78	104	92	107	105	1432	1215	2647		
	» уѣздахъ	2807	2563	2205	2088	2057	1953	2069	1733	1975	1790	2604	2361	2993	2580	2572	2317	1686	1544	1791	1712	2177	2111	2250	2285	27186	25037	52223		
45. Уфимская я.	1. Уфимскій	547	577	525	512	617	564	560	530	523	464	583	556	700	615	589	543	379	392	381	359	363	363	462	408	6229	5882	12111	1	
	2. Белебеовскій	768	701	674	669	679	701	645	584	538	519	477	420	575	526	526	505	369	355	318	316	461	401	437	463	6467	6169	12636	2	
	3. Бирскій	708	759	644	661	686	674	606	662	588	579	621	534	793	704	773	721	529	508	455	462	519	503	539	544	7461	7311	14772	3	
	4. Златоустовскій	320	307	308	307	314	300	305	273	262	272	305	303	409	363	369	368	245	242	181	180	191	199	253	225	3462	3339	6801	4	
	5. Мензелинскій	644	679	549	514	572	535	518	525	469	522	498	536	714	745	772	824	472	478	492	496	514	543	562	575	6776	6972	13748	5	
	6. Стерлитамакскій	483	469	386	364	441	396	504	519	418	401	625	578	668	560	408	389	327	314	308	274	328	325	393	375	5289	4964	10253	6	
	Итого	3470	3492	3056	3027	3309	3170	3138	3093	2798	2757	3109	2933	3859	3513	3437	3350	2321	2289	2135	2087	2376	2334	2646	2590	35684	34637	70321		
	Въ томъ числѣ:																													
	православныхъ	1445	1436	1322	1280	1469	1367	1412	1336	1255	1193	1746	1591	2215	2010	1958	1824	1149	1116	1094	1007	1110	1115	1297	1215	17472	16495	33967		
	магометанъ	1924	1956	1653	1626	1719	1699	1597	1635	1439	1473	1261	1248	1559	1447	1376	1456	1065	1069	948	977	1162	1127	1256	1275	16959	16988	33947		
	въ г. Уфѣ	74	58	78	59	82	70	107	70	82	63	82	89	102	88	48	50	53	46	51	49	38	50	62	63	859	755	1614		
	» проч. городахъ	121	104	105	90	117	93	110	116	106	92	157	160	154	136	94	84	46	54	61	66	71	87	95	82	1237	1164	2401		
	» уѣздахъ	3275	3330	2903	2878	3110	3007	2921	2907	2610	2602	2870	2686	3603	3289	3295	3216	2222	2189	2023	1972	2267	2197	2489	2445	33588	32718	66306		
46. Харьковская я.	1. Харьковскій	444	343	487	323	551	445	364	310	358	329	385	321	445	396	356	344	351	353	383	409	383	403	379	430	4886	4406	9292	1	
	2. Ахтырскій	270	246	248	203	223	225	214	155	161	132	161	150	222	155	205	174	164	155	171	168	209	202	203	182	2451	2153	4604	2	
	3. Богодуховскій	258	249	235	188	240	223	207	208	175	145	136	122	185	163	256	191	211	200	201	178	219	241	252	258	2575	2366	4941	3	
	4. Валковский	213	204	208	172	207	191	171	178	173	135	136	119	184	196	239	213	169	144	188	157	136	153	154	157	2178	2019	4197	4	
	5. Волчанскій	374	351	325	315	337	316	288	294	223	226	264	220	430	355	392	399	276	291	234	242	259	246	287	260	3739	3521	7260	5	
	6. Змиевскій	402	399	337	330	346	350	289	278	245	240	239	228	430	366	405	368	283	265	296	283	293	334	308	313	3873	3754	7627	6	
	7. Изюмскій	400	295	487	323	376	322	388	407	397	401	371	352	375	368	399	386	392	342	405	416	361	380	390	377	4741	4369	9110	7	
	8. Купянскій	359	336	446	331	402	370	423	339	393	347	388	369	368	355	358	368	371	389	362	370	336	409	367	374	4573	4357	8930	8	
	9. Лебединскій	302	297	243	244	268	248	215	198	185	179	170	160	258	183	259	223	196	183	220	164	198	231	202	179	2716	2489	5205	9	
	10. Старобѣльскій	953	894	654	686	692	661	618	576	483	458	521	440	816	674	787	700	474	450	510	433	595	570	516	514	7619	7056	14675	10	
	11. Сумскій	337	288	312	277	293	301	229	239	226	235	236	337	308	277	299	287	258	275	254	278	307	295	299	313	3358	3402	6760	11	
	Итого	4312	3902	3982	3392	3985	3652	3406	3182	3019	2827	3007	2830	4021	3488	3955	3653	3145	3047	3224	3098	3296	3464	3357	3357	42709	39892	82601		
	Въ томъ числѣ:																													
	православныхъ	4283	3879	3958	3373	3957	3640	3382	3170	2983	2805	2983	2820	3995	3464	3928	3626	3123	3025	3191	3067	3270	3452	3329	3335	42382	39656	82038		
	въ г. Харьковѣ	196	144	216	132	260	166	160	121	158	134	180	120	194	173	165	144</													

2. Умершіе по мѣсяцамъ.

2. Décès par mois.

ГУБЕРНИИ и УѢЗДЫ. Gouvernements et districts.	Январь. Janvier.		Февраль. Février.		Мартъ. Mars.		Апрѣль. Avril.		Май. Mai.		Іюнь. Juin.		Іюль. Juillet.		Августъ. Août.		Сентябрь. Septembre.		Октябрь. Octobre.		Ноябрь. Novembre.		Декабрь. Décembre.		В С Е Г О. T O T A L.		№					
	м. h.	ж. f.	м. h.	ж. f.	м. h.	ж. f.	м. h.	ж. f.	м. h.	ж. f.	м. h.	ж. f.	м. h.	ж. f.	м. h.	ж. f.	м. h.	ж. f.	м. h.	ж. f.	м. h.	ж. f.	м. h.	ж. f.	Итого. Total.							
	2.	3.	4.	5.	6.	7.	8.	9.	10.	11.	12.	13.	14.	15.	16.	17.	18.	19.	20.	21.	22.	23.	24.	25.	26.	27.		28.				
47. Херсонская.	Въ томъ числѣ:		православныхъ		2459	2199	2472	2232	2530	2167	2467	2335	2533	2252	2519	2279	2642	2394	2493	2461	2664	2412	2624	2411	2598	2528	2454	2266	30455	27936	58391	
	Въ томъ числѣ:		римско-католик.		56	31	68	45	77	40	67	47	57	45	74	56	80	70	82	84	69	61	83	60	69	61	62	41	844	641	1485	
	Въ томъ числѣ:		протестантовъ		42	20	44	27	61	28	61	26	48	45	57	35	77	52	60	64	85	77	62	80	49	65	33	49	679	568	1247	
	Въ томъ числѣ:		евреевъ		260	161	219	162	237	175	218	151	200	145	230	195	311	284	334	263	334	271	328	251	263	240	233	202	3167	2500	5667	
	Въ томъ числѣ:		въ г. Херсонѣ		81	56	80	52	93	60	73	55	88	73	88	66	71	66	76	66	67	68	77	64	63	69	85	57	942	752	1694	
	Въ томъ числѣ:		» » Елисаветградѣ		56	47	60	41	60	51	63	48	53	53	72	55	68	68	82	68	66	51	68	58	53	57	54	46	755	643	1398	
	Въ томъ числѣ:		» » Николаевѣ		83	57	105	70	82	61	89	54	84	78	152	117	188	159	133	116	127	108	141	101	116	91	99	53	1404	1067	2471	
	Въ томъ числѣ:		» » Одессѣ		419	280	391	315	429	336	402	313	360	265	404	324	528	468	519	445	543	443	566	448	468	431	420	309	5449	4377	9826	
	Въ томъ числѣ:		» проч. городахъ		244	215	245	191	242	181	269	224	249	194	233	246	248	224	258	272	250	207	245	231	232	217	171	185	2886	2587	5473	
	Въ томъ числѣ:		» уѣздахъ		1951	1774	1935	1819	2029	1742	1944	1882	2029	1842	1957	1775	2043	1853	1930	1945	2121	1968	2028	1925	2080	2055	1933	1939	24030	22519	46549	
48. Черниговская.	1.	Черниговскій	294	300	215	213	216	201	162	153	165	146	172	148	236	207	239	199	196	181	207	193	189	204	230	210	2521	2355	4876	1		
	2.	Борзенскій	273	266	209	225	203	227	192	159	169	146	156	142	183	155	212	209	191	171	197	201	220	205	174	181	2379	2287	4666	2		
	3.	Глуховскій	244	282	227	214	185	187	164	150	122	121	137	105	153	139	152	150	148	150	181	161	201	201	242	185	2156	2045	4201	3		
	4.	Городнянскій	256	258	210	230	196	199	193	157	189	158	144	133	188	156	194	178	163	160	204	161	194	193	201	174	2332	2157	4489	4		
	5.	Козелецкій	246	282	205	213	200	198	173	193	171	137	133	141	234	187	244	209	190	188	169	160	197	176	169	161	2331	2245	4576	5		
	6.	Конотопскій	294	297	282	265	268	244	221	188	189	161	161	171	189	185	203	191	187	173	223	188	242	225	202	185	2661	2473	5134	6		
	7.	Кролевецкій	261	251	242	246	177	222	156	145	117	112	126	114	135	124	148	129	145	102	138	155	156	140	151	135	1952	1875	3827	7		
	8.	Мглинскій	257	247	169	198	169	164	157	159	144	120	167	162	147	122	150	154	140	141	134	148	182	166	172	175	1988	1956	3944	8		
	9.	Новгородъ-Сѣверскій	287	330	213	223	192	160	168	137	149	145	140	125	162	160	132	175	159	150	166	149	175	158	186	198	2179	2110	4289	9		
	10.	Новозыбковскій	310	289	222	257	256	285	239	191	216	174	162	161	205	174	243	191	172	187	177	207	254	257	253	234	2709	2607	5316	10		
	11.	Нѣжинскій	217	249	197	207	209	188	172	169	187	161	149	150	251	194	245	216	191	198	255	238	281	264	232	222	2586	2456	5042	11		
	12.	Остерскій	274	253	226	227	225	179	216	171	176	138	192	178	200	182	261	221	203	223	212	186	221	167	201	205	2607	2330	4937	12		
	13.	Сосницкій	344	337	259	224	211	191	196	149	198	164	160	128	184	145	167	150	147	130	162	136	206	171	200	218	2434	2143	4577	13		
	14.	Стародубскій	271	290	232	228	212	188	194	162	158	145	155	143	175	175	172	167	139	146	162	153	169	190	179	184	2218	2171	4389	14		
	15.	Суражскій	323	295	271	240	246	232	229	211	215	196	215	197	246	188	268	206	228	174	207	198	233	222	240	216	2921	2575	5496	15		
		Итого		4151	4226	3379	3410	3165	3065	2332	2494	2565	2224	2369	2198	2888	2493	3080	2745	2599	2474	2794	2634	3120	2939	3032	2883	35974	33785	69759		
	Въ томъ числѣ:		православныхъ		3977	4073	3246	3279	3026	2951	2715	2388	2434	2119	2748	2378	2948	2632	2474	2355	2658	2501	2945	2794	2836	2776	34310	32365	66675			
	Въ томъ числѣ:		евреевъ		87	67	77	61	64	44	58	47	72	45	74	43	75	46	66	41	77	52	80	53	73	41	862	566	1428			
	Въ томъ числѣ:		въ г. Черниговѣ		26	28	22	18	30	33	18	24	28	25	30	28	18	23	29	19	27	17	28	28	26	27	307	289	596			
	Въ томъ числѣ:		» » Нѣжинѣ		44	45	30	31	45	40	38	33	32	40	27	50	39	39	32	35	43	47	32	36	38	471	410	881				
	Въ томъ числѣ:		» проч. городахъ		260	265	213	189	209	169	182	136	213	144	194	141	182	143	162	118	166	169	218	212	193	187	2333	1983	4316			
	Въ томъ числѣ:		» уѣздахъ		3821	3887	3114	3172	2881	2823	2594	2301	2292	2168	2624	2297	2830	2540	2369	2305	2566	2405	2827	2667	2777	2631	32863	31103	63966			
49. Эстляндская.	1.	Ревельскій	130	144	116	133	132	95	151	125	115	118	117	129	117	136	96	112	101	109	114	124	96	154	120	1525	1336	2861	1			
	2.	Везенбергскій	145	91	119	83	137	122	99	85	116	85	105	111	109	103	110	113	101	112	115	153	123	147	157	1460	1274	2734	2			
	3.	Вейсенштейнскій	41	45	59	51	59	47	38	47	42	35	34	39	24	39	38	40	24	41	39	51	38	37	46	520	460	980	3			
	4.	Галсальскій	87	71	95	85	72	90	74	73	63	61	40	59	70	52	63	52	57	66	62	67	65	52	84	68	832	796	1628	4		
		Итого		403	351	389	352	400	354	362	330	336	299	296	349	302	341	296	322	292	324	335	393	309	422	391	4337	3866	8203			
	Въ томъ числѣ:		православныхъ		39	24	34	15	36	22	25	13	23	29	28	30	22	25	20	25	23	28	12	28	19	348	235	583				
	Въ томъ числѣ:		протестантовъ		361	326	353	337	362	330	335	316	308	281	271	310	274	296	271	298	312	364	295	392	372	3968	3619	7587				
	Въ томъ числѣ:		въ г. Ревелѣ		43	48	49	40	57	45	64	67	59	57	55	57	49	51	35	51	47	45	41	70	40	663	552	1215				
	Въ томъ числѣ:		» проч. город.		19	15	14	11	18	14	13	19	10	21	17	1																

2. Умершіе по мѣсяцамъ.

2. Décès par mois.

ГУБЕРНИИ и УѢЗДЫ. Gouvernements et districts.		Январь.		Февраль.		Мартъ.		Апрѣль.		Май.		Юнь.		Юль.		Августъ.		Сентябрь.		Октябрь.		Ноябрь.		Декабрь.		В С Е Г О.		Итого. Total.		
		Janvier.		Février.		Mars.		Avril.		Mai.		Juin.		Juillet.		Août.		Septembre.		Octobre.		Novembre.		Décembre.		T O T A L.				
		м. h.	ж. f.	м. h.	ж. f.	м. h.	ж. f.	м. h.	ж. f.	м. h.	ж. f.	м. h.	ж. f.	м. h.	ж. f.	м. h.	ж. f.	м. h.	ж. f.	м. h.	ж. f.	м. h.	ж. f.	м. h.	ж. f.	м. h.	ж. f.		м. h.	ж. f.
1.		2.	3.	4.	5.	6.	7.	8.	9.	10.	11.	12.	13.	14.	15.	16.	17.	18.	19.	20.	21.	22.	23.	24.	25.	26.	27.	28.	№	
50. Ярославская.	9. Рыбинскій . . .	124	108	114	107	145	124	105	110	142	97	146	148	178	159	124	140	115	96	109	105	116	87	96	97	1514	1375	2889		9
	10. Угличскій . . .	171	161	124	140	136	150	111	118	105	101	102	113	165	145	192	193	111	108	107	87	112	114	145	162	1581	1592	3173		10
	Итого . . .	1764	1851	1414	1474	1566	1656	1420	1399	1443	1407	1486	1428	2124	1983	2192	2124	1360	1314	1157	1219	1222	1306	1402	1535	18550	18691	37241		
	Въ томъ числѣ:																													
	православныхъ . . .	1764	1851	1414	1474	1565	1656	1420	1399	1443	1405	1484	1421	2124	1983	2192	2123	1359	1314	1157	1219	1222	1306	1402	1535	18546	18686	37232		
	въ г. Ярославль . . .	131	100	96	111	126	119	133	111	131	136	117	114	129	124	140	115	89	86	73	85	86	69	126	107	1377	1277	2654		
	„ „ Рыбинскѣ . . .	42	25	37	27	42	30	35	31	44	39	61	56	44	38	36	31	42	28	37	27	36	24	22	20	478	375	853		
	„ проч. город. . .	104	91	93	79	80	89	82	79	75	78	79	78	107	81	104	62	52	57	48	51	79	62	87	70	990	872	1862		
	„ уѣздахъ . . .	1487	1635	1188	1257	1318	1418	1170	1178	1193	1154	1229	1181	1844	1740	1912	1916	1177	1143	999	1056	1021	1151	1167	1338	15705	16167	31872		
	ВСЕГО . . .	149489	143526	132367	126795	140156	130943	128780	118257	115894	106326	132475	120357	161968	145655	155207	142209	111557	104204	110234	104828	122362	119052	122020	118386	1582509	1480538	3063047		
Въ томъ числѣ:																														
православныхъ . . .	130514	125795	115047	110552	122649	114800	112589	103396	101054	92842	118909	107860	146581	131939	139685	128299	97990	91957	96480	92067	106890	104321	106726	104081	1395114	1307909	2703023			
раскольниковъ . . .	1628	1479	1456	1382	1566	1468	1353	1367	1385	1273	1534	1529	1704	1654	1545	1512	1330	1352	1354	1359	1497	1463	1402	1436	17754	17274	35028			
римско-католик. . .	5037	4919	4877	4654	4493	4269	4250	3810	3845	3450	3257	3120	3856	3476	3885	3570	3369	3143	3759	3480	4302	4369	3935	3843	48865	46109	94974			
протестантовъ . . .	3368	3156	3075	3008	3208	3105	2951	2780	2749	2523	2440	2113	2745	2417	2805	2592	2690	2422	2579	2541	3037	2816	3110	2946	34757	32419	67176			
армяно-грегоріан. . .	60	51	49	41	40	43	54	45	49	35	30	28	52	33	45	43	36	35	47	32	36	23	35	34	533	443	976			
евреевъ	3273	2525	2837	2212	2848	2116	2776	2022	2483	1833	2429	1810	2751	2048	3215	2324	2975	2189	2985	2227	2921	2445	2860	2252	34353	26009	60362			
магометанъ	5421	5414	4847	4733	5126	4949	4595	4635	4156	4200	3725	3728	4157	3971	3858	3741	2995	2923	2880	2951	3504	3465	3792	3645	49056	48360	97416			
идолопоклонник. . .	188	187	179	208	226	193	212	202	173	170	151	157	122	117	169	128	172	183	150	171	175	150	160	149	2077	2015	4092			
въ главн. городахъ . . .	9047	7611	8486	6995	9561	7613	9392	7417	9322	7618	10667	8700	11015	9238	9695	8297	8035	6861	7893	6689	7981	7067	8401	7115	109495	91221	200716			
„ проч. „	6951	6208	6145	5439	6513	5494	6117	5220	5895	4964	6503	5623	7489	6268	6654	5918	5294	4630	5379	4879	5880	5485	5786	5324	74606	65452	140058			
„ уѣздахъ	133491	129707	117736	114361	124082	117836	113271	105620	100677	93744	115305	106033	143464	130149	138858	127994	98228	92713	96962	93260	108501	106500	107833	105947	1398408	1323865	2722273			

3. Умершіе по возрастамъ.

Table with columns for ages (1-2, 2-3, 3-4, 4-5, 5-10, 10-15, 15-20) and rows for gubernias (Vitebsk, Vladimirsk, Volgodsk, Volynsk) and their districts. Includes sub-rows for religious groups and total counts.

3. Décès par âge.

Table with columns for ages (20-25, 25-30, 30-35, 35-40, 40-45, 45-50, 50-55, 55-60, 60-65, 65-70, 70-75, 75-80) and rows for gubernias and districts. Includes sub-rows for religious groups and total counts.

3. Умершіе по возрастамъ.

Table with columns for ages (1-20), gubernias (11-15), and counts. Includes sub-sections for 11. Гр., 12. Обл. Войска Донскаго, 13. Екатеринославская, 14. К а в а н с к а я, and 15. Кал.

3. Décès par âge.

Table with columns for ages (20-80+), gubernias, and counts. Includes sub-sections for 11. Гр., 12. Обл. Войска Донскаго, 13. Екатеринославская, 14. К а в а н с к а я, and 15. Кал.

3. Умершие по возрастамъ.

Губерніи и уѣзды. Gouvernements et districts.	Возрасты. Ages.		До 1 мѣсяца. Au-dessous d'un mois.		1—3 м.		3—6 м.		отъ 6 м. до 1 г. de 6 m. à 1 a.		1—2		2—3		3—4		4—5		5—10		10—15		15—20			
	М.	Ж.	М.	Ж.	М.	Ж.	М.	Ж.	М.	Ж.	М.	Ж.	М.	Ж.	М.	Ж.	М.	Ж.	М.	Ж.	М.	Ж.	М.	Ж.		
	м.	ф.	м.	ф.	м.	ф.	м.	ф.	м.	ф.	м.	ф.	м.	ф.	м.	ф.	м.	ф.	м.	ф.	м.	ф.	м.	ф.		
29. Орловская.	10. Мценскій	306	277	258	176	219	168	240	206	182	177	94	78	59	51	24	28	78	101	21	23	26	41			
	11. Сѣвскій	369	262	234	219	293	204	334	267	277	243	129	128	57	67	39	41	78	73	42	34	28	31			
	12. Трубчевскій	265	184	242	165	255	213	290	271	235	191	103	103	57	62	42	29	85	103	23	18	34	32			
	Итого	5376	4296	4366	3646	4550	3815	5232	4632	3821	3549	1867	1727	942	1024	616	571	1232	1330	484	494	493	643			
	Въ томъ числѣ:																									
	православныхъ	5375	4296	4359	3639	4549	3814	5223	4624	3816	3545	1865	1727	940	1024	599	557	1279	1326	484	492	492	647			
	въ г. Орлѣ	93	68	81	80	75	80	80	59	46	56	20	21	10	12	4	8	10	26	6	8	15	13			
	» Ельцѣ	63	49	78	51	71	50	79	58	30	35	10	13	5	3	6	4	10	6	4	6	13	15			
	» проч. городахъ	185	118	139	115	127	107	183	160	138	146	69	49	35	29	25	13	59	51	25	22	16	21			
	» уѣздахъ	5035	4061	4068	3400	4277	3578	4890	4355	3607	3312	1768	1644	892	980	581	546	1203	1247	449	458	449	599			
30. Пензенская.	1. Пензенскій	515	480	420	316	355	359	425	398	308	290	169	154	112	105	85	87	204	196	67	62	41	44			
	2. Городищенскій	452	335	362	272	407	297	422	469	394	382	287	207	186	199	144	124	256	234	83	86	49	46			
	3. Инсарскій	485	384	399	319	385	320	502	487	313	324	187	161	100	128	59	67	167	176	65	63	40	58			
	4. Керенскій	371	268	234	213	197	178	270	233	156	192	60	87	54	68	44	36	108	122	55	41	35	51			
	5. Краснослободскій	458	393	414	334	420	315	566	450	413	401	210	215	111	114	76	60	135	118	38	50	21	36			
	6. Мокшанскій	459	346	341	274	246	258	237	249	182	156	69	102	52	53	47	45	134	137	45	67	38	55			
	7. Наровчатскій	345	282	197	210	269	215	329	265	253	251	142	118	70	80	37	79	149	168	80	83	77	65			
	8. Нижнеомовскій	447	405	324	316	318	230	370	354	270	291	153	161	131	119	80	80	230	242	50	84	34	58			
	9. Саранскій	390	281	281	236	287	200	378	363	253	216	91	78	62	66	65	68	156	175	46	58	35	40			
	10. Чембарскій	505	394	383	314	325	312	367	313	266	280	158	144	87	92	88	65	205	222	74	88	38	60			
	Итого	4427	3568	3355	2804	3209	2684	3866	3586	2808	2783	1526	1427	965	1024	725	711	1744	1790	603	682	408	513			
	Въ томъ числѣ:																									
	православныхъ	4350	3524	3308	2767	3143	2630	3742	3492	2683	2672	1460	1368	894	957	697	684	1660	1706	587	660	391	493			
	магометанъ	55	32	42	31	56	39	108	78	111	99	54	52	21	33	24	25	55	57	16	22	15	19			
	въ г. Пензѣ	89	81	84	75	76	89	110	100	93	67	44	39	32	27	18	19	63	64	20	20	17	17			
	» проч. городахъ	220	185	159	171	149	136	216	183	141	139	73	70	35	45	30	28	105	96	28	39	35	29			
	» уѣздахъ	4118	3302	3112	2558	2984	2459	3540	3303	2574	2577	1409	1318	898	952	677	664	1576	1630	555	623	356	467			
31. Пермская.	1. Пермскій	1090	907	1161	928	1021	899	891	770	389	372	151	152	102	92	65	78	152	127	77	59	71	57			
	2. Верхотурскій	899	694	776	629	698	617	830	709	476	453	232	260	156	164	94	101	264	304	94	87	97	100			
	3. Екатеринбургскій	1474	1156	1277	1060	1174	1106	1241	1165	678	674	345	318	177	174	133	150	291	306	117	109	107	153			
	4. Ирбитскій	748	552	662	575	579	589	615	530	215	243	115	97	50	66	53	42	111	104	33	51	43	50			
	5. Камышловскій	1164	960	1116	1033	905	794	862	727	313	292	127	141	59	68	38	50	106	90	47	62	53	110			
	6. Красноуфимскій	835	653	743	659	683	619	682	656	390	414	244	223	152	147	83	77	165	153	56	50	53	60			
	7. Кунгурскій	734	599	692	641	613	577	501	427	152	142	50	74	55	60	34	35	99	71	22	37	23	31			
	8. Оувскій	1086	808	1071	925	1031	888	1026	1049	646	619	329	322	253	232	178	198	422	365	117	87	54	83			
	9. Оханскій	926	709	1034	848	889	824	819	733	320	320	184	188	117	132	112	113	204	201	76	43	50	59			
	10. Соликамскій	924	751	928	846	834	718	785	743	452	440	201	202	170	172	81	84	239	225	63	50	67	76			
	11. Чердынскій	284	225	334	292	262	240	325	295	148	186	59	53	24	22	12	12	45	40	20	19	16	21			
	12. Шадринскій	1295	1005	1255	1114	856	755	801	773	350	332	192	173	121	95	74	93	190	209	67	82	83	131			
	Итого	11459	9019	11049	9550	9545	8626	9414	8577	4529	4487	2229	2203	1436	1424	967	1033	2288	2195	789	736	717	931			
	Въ томъ числѣ:																									
	православныхъ	11118	8721	10621	9154	9141	8274	8805	7980	4054	3981	1931	1952	1249	1250	847	897	1985	1909	650	638	639	823			
	магометанъ	100	83	118	122	123	131	244	259	277	316	173	156	104	102	57	72	133	127	51	37	35	52			
	въ г. Перми	98	68	117	81	110	83	96	63	76	65	11	24	16	12	7	6	25	14	15	13	26	12			
	» Екатеринбургѣ	107	78	64	55	66	68	82	66	52	35	34	32	21	14	11	14	20	26	6	8	14	23			
	» проч. городахъ	222	165	205	167	179	152	213	158	100	105	41	41	40	40	25	16	54	43	27	16	25	31			
	» уѣздахъ	11032	8708	10663	9247	9190	8323	9023	8290	4301	4282	2143	2106	1359	1358	924	997	2189	2112	741	699	652	865			
32. Подольская.	1. Каменецъ-Подольскій	446	327	274	237	212	169	344	401	389	375	215	204	125	130	95	96	264	263	106	133	106	116			
	2. Балтскій	754	524	359	300	346	302	607	490	739	712	342	335	208	202	148	142	402	333	156	167	134	181			
	3. Брацлавскій	444	264	186	159	167	129	370	323	460	364	241	249	162	151	118	102	323	346	153	135	82	78			
	4. Винницкій	354	254	263	172	223	174	341	310	448	354	248	222	132	142	95	95	238	216	89	91	98	110			
	5. Гайсав																									

3. Умершіе по возрастамъ.

3. Décès par âge.

Губерніи и уѣзды. Gouvernements et districts.	Возрасты. Ages.		До 1 мѣсяца. Au-dessous d'un mois.		1—3 м. 1—3 m.		3—6 м. 3—6 m.		отъ 6 м. до 1 г. de 6 m. à 1 a.		1—2		2—3		3—4		4—5		5—10		10—15		15—20	
	М.	Ж.	М.	Ж.	М.	Ж.	М.	Ж.	М.	Ж.	М.	Ж.	М.	Ж.	М.	Ж.	М.	Ж.	М.	Ж.	М.	Ж.	М.	Ж.
	м.	ф.	м.	ф.	м.	ф.	м.	ф.	м.	ф.	м.	ф.	м.	ф.	м.	ф.	м.	ф.	м.	ф.	м.	ф.	м.	ф.
32. Под. въ томъ числѣ:																								
евреевъ	143	64	210	134	236	119	458	230	554	298	269	144	124	98	108	59	221	154	95	61	129	100		
въ г. Кам.-Подольскѣ	33	17	40	25	28	21	41	29	24	17	8	11	3	5	4	5	13	10	8	6	19	12		
» проч. городахъ	232	176	179	104	157	105	261	159	190	197	135	108	63	64	46	61	129	122	62	55	66	76		
» уѣздахъ	4804	3347	2609	2027	2257	1910	4014	3426	4957	4456	2695	2546	1500	1558	1086	1058	3025	2968	1238	1302	987	1233		
1. Подтавскій	408	286	269	188	214	160	251	222	179	166	80	90	51	60	26	29	81	76	44	41	54	61		
2. Гадячскій	393	328	184	125	162	144	208	211	222	188	128	124	81	94	44	51	87	124	42	42	36	63		
3. Зеньковский	320	282	247	191	120	131	155	123	120	109	101	94	115	102	58	71	129	95	82	58	53	62		
4. Золотоношскій	982	523	357	270	251	184	382	332	311	324	159	141	92	89	54	74	142	138	44	70	63	70		
5. Кобелякскій	325	276	205	161	223	172	255	229	230	217	163	128	76	80	78	68	190	181	94	94	67	69		
6. Константиноградскій	687	486	388	328	314	300	419	401	369	409	190	157	106	100	86	59	155	138	101	103	81	119		
7. Кременчугскій	435	365	267	229	218	183	321	284	270	202	113	110	74	38	53	49	113	100	41	56	58	75		
8. Лохвицкій	421	326	164	138	141	96	225	165	199	184	145	109	86	96	44	59	137	143	72	65	46	61		
9. Лубенскій	476	403	182	158	155	105	231	198	197	195	128	118	89	81	59	59	98	124	60	51	53	45		
10. Миргородскій	388	298	157	154	136	100	151	150	145	131	115	97	79	62	48	50	126	134	102	97	95	95		
11. Перяславскій	317	272	474	277	297	183	214	272	211	161	132	165	67	71	69	58	99	118	64	64	50	61		
12. Пирятинскій	542	428	244	215	206	194	292	273	264	209	143	139	93	80	45	44	114	108	51	50	40	52		
13. Прилуцкій	346	208	237	159	283	267	226	207	203	147	156	119	140	94	76	60	202	163	82	120	88	95		
14. Роменскій	233	170	121	99	120	81	183	160	180	182	95	89	69	78	44	51	117	100	49	36	40	40		
15. Хорольскій	417	284	182	140	160	95	196	176	193	160	73	100	73	51	63	43	144	118	61	82	56	55		
Итого	669	4935	3678	2832	3000	2395	3709	3403	3293	2984	1921	1780	1291	1176	847	825	1934	1860	989	1029	680	1023		
33. Полтавская. въ томъ числѣ:																								
православныхъ	6621	4889	3627	2790	2937	2359	3595	3315	3189	2920	1872	1738	1261	1159	837	809	1882	1819	959	1004	855	990		
евреевъ	66	41	49	42	58	35	113	83	96	52	47	38	25	12	9	12	45	29	27	21	22	32		
въ г. Полтавѣ	82	60	64	48	65	40	70	54	35	21	7	9	6	11	3	6	8	11	17	5	18	17		
» Кременчугѣ	101	95	95	83	89	75	106	84	96	58	39	33	13	5	12	10	32	31	8	23	20	29		
» проч. городахъ	211	171	160	139	143	128	224	184	141	151	74	69	53	40	34	35	85	80	62	41	59	59		
» уѣздахъ	6296	4609	3359	2567	2703	2152	3309	3081	3021	2754	1801	1669	1219	1120	798	774	1809	1738	902	960	783	918		
1. Псковскій	397	307	418	322	464	346	534	455	421	381	205	211	121	117	90	85	156	173	48	53	49	40		
2. Великолудскій	262	160	208	177	222	192	315	268	188	230	74	84	52	55	30	28	73	78	35	46	37	41		
3. Новоржевскій	170	122	214	167	209	152	284	231	174	173	86	78	44	43	31	25	54	43	13	21	17	35		
4. Опочецкій	184	157	207	155	236	164	235	224	193	208	75	94	36	45	30	25	49	51	24	30	29	37		
5. Островскій	341	213	281	235	299	219	353	296	257	253	136	128	94	64	59	40	103	101	31	32	30	42		
6. Порховскій	287	280	285	234	301	249	311	245	190	175	93	92	59	65	36	48	124	110	33	59	38	42		
7. Торопецкій	164	91	177	120	175	142	189	160	148	153	50	52	27	31	30	27	55	66	19	26	21	20		
8. Холмскій	135	91	174	136	159	120	170	153	92	92	58	57	31	38	14	21	40	50	14	18	18	28		
Итого	1940	1421	1964	1546	2065	1584	2391	2032	1663	1665	777	796	464	458	320	299	654	672	217	285	239	291		
34. Псковская. въ томъ числѣ:																								
православныхъ	1887	1378	1926	1509	2022	1549	2348	1995	1624	1624	751	768	445	441	312	286	613	636	196	258	231	269		
въ г. Псковѣ	43	32	55	47	69	57	84	78	56	58	38	24	18	20	14	10	29	32	12	7	12	11		
» проч. городахъ	57	40	48	47	56	42	70	69	38	49	19	12	13	21	9	7	21	20	5	10	12	15		
» уѣздахъ	1840	1349	1861	1452	1940	1485	2237	1885	1569	1558	720	760	433	417	297	282	604	620	200	268	215	265		
1. Рязанскій	442	348	385	394	396	335	475	425	377	389	191	182	132	130	82	69	172	169	51	65	49	51		
2. Данковский	223	169	216	192	233	156	256	211	181	157	67	76	30	33	27	28	71	73	25	33	21	44		
3. Егорьевскій	341	267	307	279	294	219	363	305	326	303	143	139	76	72	40	43	92	88	43	47	39	41		
4. Зарайскій	228	180	205	170	182	152	245	263	221	185	75	69	45	44	34	27	64	62	25	26	22	27		
5. Касимовскій	328	214	316	263	357	267	492	432	377	365	159	151	89	97	74	69	126	167	63	41	39	56		
6. Михайловскій	246	176	292	214	321	265	442	374	295	317	131	151	63	85	39	53	87	88	26	31	24	45		
7. Пронскій	162	104	175	167	208	161	255	247	234	176	80	85	42	46	38	33	81	86	34	24	21	30		
8. Рязанбургскій	386	238	391	260	363	303	498	486	377	404	158	170	81	98	64	68	132	141	46	47	38	67		
9. Рязанскій	267	178	259	251	337	255	498	424	409	384	178	173	106	104	71	70	171	164	48	48	28	39		
10. Саложковскій	294	206	280	224	322	242	383	410	317	287	155	160	72	70	60	91	138	126	53	33	23	45		
11. Скопяцкій	275	211	321	248	361	304	602	481	484	456	211	215	127	144	95	93	217	205	73	68	41	61		
12. Спасскій	285	219	255	225	253	238	328	276	289	144	144	83	84	62	56	129	133	55	44	35	43			
Итого	3477	2510	3402	2887	3627	2897	4837	4334	3894	3712	1692	1715	946	1007	686	690	1480	1502	542	507	380	549		
35. Рязанская. въ томъ числѣ:																								
православныхъ	3451	2486	3374	2861	3610	2874	4817	4313	3881	3704	1686	1709	940	1004	683	688	1473	1498	539	504	376	545		
въ г. Рязани	113	105	59	69	39	35	66	60	38	41	16	21	12	10	7	6	21	17	4	10	17	11		
» проч. городахъ	179	120	161	158	187	159	199	201	204	163	68	82	36	50	37	45	67	73	29	23	34	32		
» уѣздахъ	3185	2285	3182	2660	3401	2703	4572	4073	3652	3508	1608	1612	898	947	642	639	1392	1412	509	474	329	506		
1. Самарскій	1109	866	760	606	747	671	854	804	615	554	270	283	150	175	127	139	374	371	141	150	105	113		
2. Бугульминскій	659	496	448	370	452	420	786	681	833	820	564	597	347	375	184	211	329	327	104	95	62	79		
3. Бугуруславскій																								

3. Умершіе по возрастамъ.

Table with columns for губернии и уезды (Governments and districts), возрасты (Ages), and death counts. Includes sub-sections for Самарская, Саратовская, and Симбирская губернии.

3. Décès par âge.

Table with columns for ages (20-25, 25-30, 30-35, 35-40, 40-45, 45-50, 50-55, 55-60, 60-65, 65-70, 70-75, 75-80, 80 ans et au-dessus) and death counts. Includes sub-sections for Самарская, Саратовская, and Симбирская губернии.

3. Умершіе по возрастамъ.

Губерніи и уѣзды. Gouvernements et districts.	До 1 мѣсяца. Au-dessous d'un mois.		1-3 м. 1-3 m.		3-6 м. 3-6 m.		отъ 6 м. до 1 г. de 6 m. à 1 a.		1-2		2-3		3-4		4-5		5-10		10-15		15-20		
	м.	ж.	м.	ж.	м.	ж.	м.	ж.	м.	ж.	м.	ж.	м.	ж.	м.	ж.	м.	ж.	м.	ж.	м.	ж.	
	m.	f.	m.	f.	m.	f.	m.	f.	m.	f.	m.	f.	m.	f.	m.	f.	m.	f.	m.	f.	m.	f.	
1. Тверскій	308	303	312	251	356	301	445	345	440	446	169	186	102	100	82	68	129	126	51	37	44	46	
2. Бѣжецкій	628	558	566	554	514	432	636	555	452	403	268	258	116	119	87	96	152	154	56	57	43	56	
3. Вышневолоцкій	353	228	272	219	275	223	299	264	247	265	109	104	54	39	24	26	83	89	43	37	43	52	
4. Весьегонскій	376	265	353	288	306	239	295	230	187	189	98	89	46	32	27	27	43	73	28	38	26	30	
5. Зубцовскій	281	182	223	171	214	166	262	178	155	163	57	68	33	33	19	19	50	52	20	29	21	30	
6. Калашинскій	378	264	340	295	368	268	296	283	253	256	121	102	74	57	29	43	97	94	31	28	32	20	
7. Кашиинскій	330	253	265	232	270	204	336	255	235	213	119	114	59	65	54	55	131	91	36	47	30	25	
8. Корчевскій	317	256	324	251	286	264	333	294	345	282	120	84	58	64	39	43	84	92	28	35	30	46	
9. Новоторжскій	311	224	246	213	251	201	307	300	308	249	129	120	77	60	48	43	91	99	31	37	39	35	
10. Осташковскій	314	215	300	215	277	228	244	223	175	189	76	64	37	40	24	22	58	66	30	24	37	50	
11. Ржевскій	373	238	302	268	313	287	317	294	272	264	122	131	80	74	37	32	108	105	29	48	35	45	
12. Старицкій	334	319	317	241	285	222	340	281	292	263	125	121	67	63	38	60	115	96	41	56	25	37	
Итого	4303	3305	3820	3198	3715	3035	4130	3502	3366	3182	1513	1441	803	746	508	534	1141	1137	424	473	405	475	
Въ томъ числѣ:																							
православныхъ	4299	3302	3815	3195	3709	3028	4123	3501	3359	3174	1508	1433	801	742	505	533	1135	1133	423	473	403	474	
въ г. Твери	72	40	35	25	30	17	40	27	54	33	17	23	12	8	8	11	12	13	6	5	9	8	
» Ржевъ	17	17	20	21	19	13	15	19	11	18	14	16	3	5	2	—	8	6	2	3	4	3	
» проч. городахъ	78	61	47	56	64	57	78	59	48	65	31	22	18	16	13	9	27	20	13	11	17	18	
» уѣздахъ	4136	3187	3718	3096	3602	2948	3997	3397	3253	3066	1451	1380	770	717	485	514	1094	1098	403	454	375	440	
1. Тульскій	400	331	368	296	369	321	496	374	452	486	182	183	92	111	61	63	155	119	46	46	49	36	
2. Алексинскій	156	138	154	124	170	131	182	178	214	184	88	90	40	40	20	24	55	59	17	21	15	31	
3. Богородицкій	462	313	336	278	362	271	516	440	488	480	199	227	124	120	65	83	158	152	46	47	42	47	
4. Вѣевскій	149	113	117	92	112	111	181	147	233	213	69	68	43	51	42	24	39	32	20	17	9		
5. Бѣлевскій	164	136	224	142	212	189	293	232	304	274	99	109	73	77	29	35	82	68	30	37	17	24	
6. Епифанскій	244	205	207	176	226	188	424	373	383	353	145	158	83	77	71	63	141	142	47	50	27	27	
7. Ефремовскій	477	321	359	288	378	323	462	442	387	413	201	176	102	84	49	51	142	147	48	49	34	49	
8. Кашиинскій	181	107	179	158	214	177	223	199	233	226	96	86	52	43	28	31	59	53	15	16	22	30	
9. Крапивинскій	244	221	224	198	219	178	274	246	247	221	57	84	49	32	19	21	49	40	27	27	18	15	
10. Новосильскій	418	372	330	291	335	273	452	398	307	299	112	120	52	54	40	34	87	50	42	22	38	35	
11. Одолевскій	199	138	183	145	190	169	271	233	304	274	100	110	61	47	33	31	77	74	26	35	28	29	
12. Чернскій	251	165	260	188	233	179	291	255	331	348	116	120	54	72	49	63	80	69	39	35	24	30	
Итого	3352	2560	2941	2376	3020	2520	4065	3517	3883	3771	1464	1531	825	808	506	523	1124	999	403	402	323	364	
Въ томъ числѣ:																							
православныхъ	3352	2557	2936	2368	3019	2516	4062	3510	3877	3768	1462	1527	825	808	504	522	1122	999	403	402	323	364	
въ г. Тулѣ	168	132	132	118	155	118	181	142	144	144	56	58	26	41	18	17	71	50	15	25	23	20	
» проч. городахъ	107	93	125	82	120	85	151	117	148	150	50	53	31	36	21	22	49	38	21	19	15	12	
» уѣздахъ	3077	2335	2684	2176	2745	2317	3733	3258	3591	3477	1358	1420	768	731	467	484	1004	911	367	358	285	332	
1. Уфимскій	803	627	646	493	594	553	878	751	705	650	377	412	240	236	142	151	253	280	86	85	70	110	
2. Белебеевскій	568	420	467	367	488	448	938	812	920	852	559	535	308	297	195	183	322	368	123	114	80	123	
3. Вирскій	682	532	604	551	646	591	1049	914	977	912	487	516	287	285	194	199	397	392	125	138	113	181	
4. Златоустовскій	443	373	379	345	440	348	509	437	361	355	181	190	112	111	76	73	171	165	41	55	40	48	
5. Мензелинскій	733	646	543	491	589	509	989	885	825	844	442	513	280	292	203	221	423	495	123	142	110	146	
6. Стерлитамакскій	491	378	416	348	467	419	801	685	728	661	420	425	249	232	144	148	293	251	86	73	78	88	
Итого	3720	2976	3055	2595	3224	2808	5164	4434	4516	4274	2466	2591	1476	1453	954	975	1859	1951	584	607	491	696	
Въ томъ числѣ:																							
православныхъ	2515	1988	2118	1797	2063	1868	2702	2404	1712	1597	817	880	532	483	342	334	597	639	197	208	197	234	
магометанъ	1176	966	878	750	1089	930	2300	1984	2593	2508	1545	1637	890	919	578	620	1182	1233	365	376	263	425	
въ г. Уфѣ	105	65	86	71	77	73	113	113	72	56	39	43	16	23	6	10	24	23	10	5	12	13	
» проч. городахъ	145	109	97	86	127	104	172	182	146	127	75	88	44	46	26	26	42	50	17	11	17	15	
» уѣздахъ	3470	2802	2872	2438	3020	2691	4876	4189	4298	4091	2352	2460	1416	1384	922	939	1793	1878	557	591	462	668	
1. Харьковскій	678	559	504	393	368	320	421	403	299	284	188	168	163	155	80	93	208	225	95	86	114	108	
2. Ахтырскій	406	362	295	227	225	169	174	146	181	124	110	79	78	66	46	29	140	117	56	58	53	45	
3. Богодуховскій	533	342	203	163	159	150	235	206	236	209	135	113	95	101	55	63	150	139	44	51	40	56	
4. Валковский	425	292	204	146	126	111	160	186	182	169	111	99	70	79	50	47	110	101	39	64	51	61	
5. Волчанскій	475	343	324	236	335	242	550	501	450	490	253	245	136	130	74	85	163	172	66	62	67	67	
6. Змиевскій	656	498	299	270	328	254	435	413	467	437	224	225	123	136	81	66	146	151	64	69	73	100	
7. Изюмскій	942	658	482	382	410	328	565	515	504	466	254	259	144	163	80	101	145	131	73	61	90	74	
8. Купянскій	652	564	572	506	493	478	509	481	497	444	314	243	152	133	80	112	173	167	84	100	78	121	
9. Лебедяинскій	393	295	200	170	194	124	283	220	265	219	149	155	112	86	67	61	146	130	67	73	50	77	
10. Старобѣльскій	1233	943	643	492	564	448	874	794	1011	911	516	511	299	293	196	196	469	465	151	148	111	129	
11. Сумскій	503	411	433	333	363	298	402	323	249	294	180	189	91	96	79	79	121	174	61	65	63	94	
Итого	6896	5267	4159	3318	3595	2922	4608	4188	4341	4047	2434	2286											

3. Умершіе по возрастамъ.

Губерніи и уѣзды. Gouvernements et districts.	До 1 мѣсяца. Au-dessous d'un mois.		1—3 м.		3—6 м.		отъ 6 м. до 1 г. de 6 m. à 1 a.		1—2		2—3		3—4		4—5		5—10		10—15		15—20		
	Ages.		Ages.		Ages.		Ages.		Ages.		Ages.		Ages.		Ages.		Ages.		Ages.		Ages.		
	М.	Ж.	М.	Ж.	М.	Ж.	М.	Ж.	М.	Ж.	М.	Ж.	М.	Ж.	М.	Ж.	М.	Ж.	М.	Ж.	М.	Ж.	М.
46. Хар. Въ томъ числѣ: православныхъ въ г. Харьковѣ » проч. городахъ » уѣздахъ.	6877	5251	4149	3311	3540	2913	4591	4167	1316	4021	2425	2278	1448	1428	883	924	1948	1949	786	831	773	923	
Итого	3994	3105	2656	2373	2315	1958	3393	3046	4310	3789	2053	1936	1113	993	816	708	1726	1662	722	761	740	926	
47. Херсонская. Въ томъ числѣ: православныхъ римско-католиковъ протестантовъ евреевъ въ г. Херсонѣ » Елисаветградѣ » Николаевѣ » Одессѣ » проч. городахъ » уѣздахъ.	818	649	482	467	375	343	582	525	692	644	384	355	195	161	140	117	252	248	119	113	109	141	
Итого	3994	3105	2656	2373	2315	1958	3393	3046	4310	3789	2053	1936	1113	993	816	708	1726	1662	722	761	740	926	
48. Черниговская. Въ томъ числѣ: православныхъ евреевъ въ г. Чернаговѣ » Нѣжинѣ » проч. городахъ » уѣздахъ.	395	292	238	219	202	146	291	243	255	217	119	140	73	75	35	35	94	95	45	41	30	41	
Итого	5314	3873	3030	2543	2795	2242	4094	3532	3277	3038	1939	1890	1184	1171	765	790	1703	1750	636	658	648	697	
49. Эстляндская. Въ томъ числѣ: православныхъ протестантовъ въ г. Ревелѣ » проч. городахъ » уѣздахъ.	129	79	68	81	81	60	71	55	62	57	30	16	21	28	10	14	47	88	11	38	38	21	
Итого	394	254	242	189	229	143	220	202	214	212	114	101	84	93	55	68	131	193	88	112	109	78	
50. Яр. Въ томъ числѣ: православныхъ протестантовъ въ г. Ярославѣ » проч. городахъ » уѣздахъ.	512	408	319	318	329	278	330	363	307	347	177	179	99	120	84	76	201	204	53	72	74	73	

3. Décès par âge.

20—25		25—30		30—35		35—40		40—45		45—50		50—55		55—60		60—65		65—70		70—75		75—80		80 л. и выше. 80 ans et au-dessus.		Неизв. лѣтъ. Age inconnu.		№
Ages.		Ages.		Ages.		Ages.		Ages.		Ages.		Ages.		Ages.		Ages.		Ages.		Ages.		Ages.		Ages.		Ages.		
М.	Ж.	М.	Ж.	М.	Ж.	М.	Ж.	М.	Ж.	М.	Ж.	М.	Ж.	М.	Ж.	М.	Ж.	М.	Ж.	М.	Ж.	М.	Ж.	М.	Ж.	М.	Ж.	
24	724	924	693	853	570	791	615	798	690	813	756	905	824	876	903	1050	1044	1238	1168	1281	1194	1075	1116	806	349	250	—	—
25	83	72	93	75	100	51	88	69	93	51	94	52	79	82	69	60	80	57	75	73	57	51	40	63	9	16	—	—
26	85	67	83	67	53	81	75	56	69	90	69	81	97	76	102	85	111	96	115	120	125	97	119	85	46	47	—	—
27	577	799	531	720	424	667	464	674	536	688	612	776	654	748	746	912	870	1089	990	1097	1020	931	964	660	296	192	—	—
28	150	134	153	155	189	137	144	152	125	126	132	121	161	128	188	192	195	199	192	216	214	195	200	174	223	127	—	—
29	108	109	96	131	97	106	93	111	92	103	96	105	117	115	147	161	154	182	151	182	172	155	176	135	178	102	—	—
30	72	67	64	84	32	66	40	68	47	43	58	46	55	58	63	66	77	75	78	84	85	91	88	102	125	82	—	—
31	193	205	112	168	121	126	135	152	99	147	156	132	163	159	208	188	190	203	193	200	222	231	237	172	236	196	—	—
32	68	75	55	62	46	59	51	68	49	37	52	36	61	32	48	52	61	62	100	72	81	72	71	72	82	99	—	—
33	67	95	51	90	74	60	71	82	34	41	62	56	74	47	67	62	77	94	84	83	66	80	73	71	62	61	—	—
34	66	37	47	32	27	21	40	26	56	17	37	23	49	26	34	20	46	24	45	39	37	33	34	40	46	65	—	—
35	177	131	161	114	190	122	204	110	258	115	249	127	206	127	236	114	177	145	171	134	154	151	100	114	52	97	—	—
36	901	853	799	836	726	697	779	769	760	629	842	646	885	692	991	855	977	984	1014	1010	1031	1008	979	860	1004	629	—	—
37	737	735	604	697	598	571	634	646	632	539	693	549	741	597	806	737	823	885	860	899	902	885	863	765	901	704	—	—
38	42	16	21	24	31	27	35	18	35	14	32	12	30	16	31	22	27	19	35	30	26	16	22	19	16	32	—	—
39	13	16	18	20	16	16	17	18	16	8	18	11	14	16	23	14	19	14	20	10	7	18	6	20	15	11	—	—
40	94	79	88	85	75	77	83	80	69	59	92	62	90	55	125	79	99	64	88	62	91	79	82	71	68	76	—	—
41	38	9	44	15	32	23	41	25	26	15	32	17	20	15	33	30	31	22	41	26	25	31	21	22	18	18	—	—
42	29	14	15	15	18	9	25	10	20	22	24	11	22	21	31	23	36	21	26	24	20	23	29	19	21	42	—	—
43	64	36	46	31	26	20	35	25	55	16	37	23	47	25	33	19	46	23	43	39	37	32	33	38	44	63	—	—
44	177	131	161	114	190	122	204	110	258	115	249	127	206	127	236	114	177	145	171	134	154	151	100	114	52	97	—	—
45	88	64	66	64	71	61	65	70	49	46	60	56	91	48	80	48	75	64	84	96	99	73	95	70	66	73	—	—
46	505	599	407	597	389	462	408	529	352	415	440	412	500	456	578	621	612	709	649	691	696	698	701	617	803	536	—	—
47	55	30	43	61	40	33	41	40	42	51	46	59	64	72	76	102	80	105	82	83	75	79	47	48	53	48	—	—
48	46	51	42	59	45	39	51	50	48	53	49	55	58	65	65	74	70	97	85	98	64	68	48	54	48	30	—	—
49	37	46	38	42	32	49	41	58	41	55	57	42	51	63	62	81	89	102	64	70	56	75	57	47	33	38	—	—
50	57	41	51	52	35	60	42	48	35	51	39	55	35	49	79	82	102	92	86	90	80	59	44	60	48	—	—	
51	55	51	49	51	41	42	34	46	44	50	31	53	56	75	52	78	79	83	74	79	78	76	63	24	34	32	—	—
52	60	46	48	43	35	55	36	56	48	53	44	54	74	61	59	86	67	88	93	99	66	57	62	37	38	26	—	—
53	37	52	37	29	21	48	25	41	36	35	34	64	34	56	66	89	47	64	88	110	62	62	58	35	42	32	—	—
54	35	45	31	37	40	38	43	36	45	42	52	62	67	71	63	76	79	96	65	73	54	64	48	41	43	33	—	—
55	30	32	30	35	32	34	36	43	35	48	35	49	54	62	74	72	73	78	78	93	71	64	51	37	29	27	—	—
56	50	74	50	50	49	61	39	59	36	55	66	61	49	72	77	81	107	123	78	98	89	69	44	51	63	38	—	—
57	47	42	44	59	35	39	46	58	44	49	64	56	65	95	108	83	100	88	102	84	63	54	45	52	46	—	—	
58	44	55	35	51	34	43	39	34	35	42	41	43	47	56	73	83	75	90	76	79	76	67	56	46	29	29	—	—
59	39	46	36	41	30	39	40	52	55	45	46	47	50	58	75	75	111	123	96	86	105	88	48	45	63	51	—	—
60	39	48	31	45	30	46	30	29	34	45	48	57	46	80	70	88	55	103	82	89	90	74	68	51	49	35	—	—
61	36	56	47	53	40	42	47	48	38	43	56	61	66	52	75	95	61	78	87	99	84	72	54	63	67	35	—	—
62	610	665	565	659	487	615	547	677	564	673	637	769	756	908	1000	1227	1144	1359	1177	1306	1081	1016	774	627	632	503	—	—
63	33	24	24	23	21	18	19	12	15	22	18	22	30	22	36	18	35	25	22	22	31	22	29	24	40	28	—	—
64	19	4	8	17	10	9	15	7	8	12	17	13	17	11	18	19	12	10	12	12	9	12	11	9	5	17	—	—
65	14	4	7	9	9	5	15	17	15	11	11	14	10	12	21	13	19	22	12	18	25	15	19	15	17	—	—	
66	64																											

3. Умершіе по возрастамъ.

Губерніи и уѣзды. Gouvernements et districts.	Возрасты. Ages.		До 1 мѣсяца. Au-dessous d'un mois.		1—3 м. 1—3 m.		3—6 м. 3—6 m.		отъ 6 м. до 1 г. de 6 m. à 1 a.		1—2		2—3		3—4		4—5		5—10		10—15		15—20	
	м.	ж.	м.	ж.	м.	ж.	м.	ж.	м.	ж.	м.	ж.	м.	ж.	м.	ж.	м.	ж.	м.	ж.	м.	ж.	м.	ж.
	m.	f.	m.	f.	m.	f.	m.	f.	m.	f.	m.	f.	m.	f.	m.	f.	m.	f.	m.	f.	m.	f.	m.	f.
50. Ярославская.	253	193	204	173	156	137	176	171	124	131	82	64	45	33	34	22	72	71	23	16	16	26		
5. Мышкинскій	273	223	175	154	147	130	150	115	138	124	57	43	26	28	33	20	48	53	25	25	36	28		
6. Пошехонскій	188	150	102	92	75	75	76	69	109	74	54	38	23	37	26	20	67	64	16	22	15	15		
7. Романо-Борисоглебскій	446	335	291	262	239	220	261	204	218	200	125	98	54	61	36	45	102	93	26	40	33	43		
8. Ростовскій	204	125	127	77	106	87	123	103	78	95	38	40	22	25	17	15	27	41	12	14	30	26		
9. Рыбинскій	246	141	156	128	149	110	112	126	99	83	65	63	29	22	25	28	67	54	15	32	13	28		
10. Угличскій																								
Итого	2714	2011	1808	1575	1562	1341	1561	1464	1338	1306	736	672	390	425	324	287	731	753	230	293	281	305		
Въ томъ числѣ: православныхъ	2714	2011	1808	1573	1562	1341	1561	1464	1338	1306	736	672	390	424	323	287	731	752	230	293	281	305		
въ г. Ярославль	157	126	103	125	128	112	134	153	78	100	43	39	26	28	17	19	48	49	27	21	27	26		
» Рыбинскѣ	59	29	31	18	24	22	26	22	23	17	9	6	5	4	4	—	3	4	5	1	12	5		
» проч. городахъ	89	63	52	50	70	59	77	56	60	49	49	26	14	17	13	15	48	31	9	8	12	11		
» уѣздахъ	2409	1793	1622	1382	1340	1148	1324	1233	1177	1140	635	601	345	376	290	253	632	669	189	263	230	263		
ВСЕГО	199571	153031	152617	129947	149444	125746	192325	170259	160672	151885	79996	77668	47211	46660	32250	32299	73779	73359	27925	28769	25505	26801		
Въ томъ числѣ: православныхъ	186913	143146	142275	118680	137764	116656	173108	154824	139814	133965	68314	67404	40209	40212	27492	27854	62324	62810	23347	24271	21112	24806		
раскольниковъ	1312	1171	1443	1318	1425	1249	1701	1569	1518	1400	959	878	715	675	618	572	1473	1465	634	614	392	425		
римско-католиковъ	2578	1921	2725	2441	3245	2560	4620	3836	4750	4223	2597	2363	1574	1406	1001	909	2546	2416	1057	1161	1117	1415		
протестантовъ	3628	2808	1837	1444	1759	1384	2688	2337	2814	2653	1511	1377	932	910	637	661	1776	1680	744	797	838	778		
армяно-грегоріанъ	33	22	23	24	28	31	54	59	51	45	30	29	16	12	8	14	32	14	9	3	16	20		
евреевъ	1844	1374	1736	1161	2023	1209	4035	2424	4412	2745	2030	1317	1075	750	835	553	1880	1236	828	616	1000	833		
магометанъ	3187	2531	2478	2092	3094	2561	5894	5047	7051	6601	4370	4350	2595	2608	1644	1685	3586	3569	1234	1234	966	1440		
идолопоклонниковъ	76	59	100	87	106	96	225	163	262	253	185	150	95	87	55	51	162	169	72	73	64	84		
въ главн. городахъ	11234	8780	8575	7529	8293	7150	10553	9318	8521	7741	3542	3350	1998	1977	1293	1348	3182	3023	1629	1388	2773	2016		
» проч. городахъ	7237	5732	6070	4929	6261	4975	8044	6758	6527	5800	3181	2914	1781	1718	1255	1219	3242	2912	1377	1284	1469	1473		
» уѣздахъ	181100	138519	137982	114489	134890	113621	173728	154183	145624	138344	73273	71604	43432	42965	29742	29732	67355	67424	24919	26097	21263	26312		

3. Décès par âge.

Губерніи и уѣзды. Gouvernements et districts.	20—25		25—30		30—35		35—40		40—45		45—50		50—55		55—60		60—65		65—70		70—75		75—80		80 л. и выше. 80 ans et au-dessus		Неизв. лѣтъ. Age inconnu.			
	м.	ж.	м.	ж.	м.	ж.	м.	ж.	м.	ж.	м.	ж.	м.	ж.	м.	ж.	м.	ж.	м.	ж.	м.	ж.	м.	ж.	м.	ж.	м.	ж.		
	m.	f.	m.	f.	m.	f.	m.	f.	m.	f.	m.	f.	m.	f.	m.	f.	m.	f.	m.	f.	m.	f.	m.	f.	m.	f.	m.	f.		
50. Ярославская.	24	22	19	24	27	23	32	24	34	27	32	27	39	41	64	61	53	69	64	96	53	97	53	81	47	75	—	—	5	
5. Мышкинскій	31	32	30	36	23	33	36	37	38	37	45	42	51	55	66	70	83	98	101	136	82	137	64	106	49	102	—	—	6	
6. Пошехонскій	20	24	23	18	23	27	37	31	34	30	35	27	42	37	43	48	54	73	56	107	53	93	38	79	52	97	—	—	7	
7. Романо-Борисоглебскій	49	41	46	55	47	77	56	69	56	51	62	56	89	66	80	87	98	126	111	176	94	150	89	137	62	104	—	—	8	
8. Ростовскій	30	25	41	27	51	36	57	37	54	34	65	41	54	66	61	57	62	63	60	76	70	110	55	67	44	80	—	—	9	
9. Рыбинскій	14	30	21	32	31	33	38	31	34	30	48	34	50	43	70	61	90	66	116	73	116	51	78	48	83	—	—	10		
Итого	313	314	334	361	356	393	480	399	442	360	491	393	551	475	606	625	685	892	822	1135	721	1142	569	855	479	907	26	3		
Въ томъ числѣ: православныхъ	313	314	333	360	356	393	480	399	441	360	490	393	551	475	606	625	685	892	822	1135	721	1142	569	855	479	907	26	3		
въ г. Ярославль	48	24	54	45	39	36	76	43	62	25	60	36	53	28	41	37	41	46	45	41	31	47	28	37	11	34	—	—	8	
» Рыбинскѣ	9	7	17	6	22	16	26	15	30	16	35	23	24	24	24	26	14	20	12	22	20	25	10	22	8	17	26	—	—	8
» проч. городахъ	29	18	26	26	37	23	43	28	36	18	36	19	39	29	49	29	50	41	43	65	37	74	31	50	41	67	—	—		
» уѣздахъ	227	265	237	284	258	318	335	313	314	301	360	315	435	394	492	533	580	785	722	1007	633	996	500	746	419	789	—	—		
ВСЕГО	28458	31030	26516	30721	24521	29239	27668	30471	29063	28305	33992	30398	34450	33144	39783	41035	43895	48407	45915	50147	42112	46114	33853	32339	30395	32140	1053	824		
Въ томъ числѣ: православныхъ	23579	25697	22174	25496	20808	23698	23776	25889	25086	24239	28648	25923	29575	28657	33597	35146	37088	42147	38961	43189	35604	39629	27626	27142	24979	26801	941	729		
раскольниковъ	352	388	349	403	372	376	373	356	381	445	473	455	467	503	525	593	536	628	565	540	447	503	368	357	341	378	15	13		
римско-католиковъ	1482	1332	1296	1453	1020	1229	1096	1304	1062	1108	1397	1510	1282	1348	1942	2150	1880	1971	2305	2454	1927	1799	2168	2032	2194	2061	4	7		
протестантовъ	981	837	846	810	819	764	832	797	885	759	1000	795	1128	888	1369	1049	1608	1517	1716	1780	1696	1956	1399	1667	1241	1911	73	60		
армяно-грегоріанъ	26	16	19	16	16	9	14	4	17	7	12	9	24	8	14	11	18	10	18	9	23	29	14	20	18	22	—	—		
евреевъ	905	836	825	867	707	804	696	793	69																					

4. Умершіе по возрастамъ (всѣ вѣроисповѣданія).

№	Губерніи. Gouvernements.	Возрасты. Ages.		До 1 мѣсяца. Au-dessous d'un mois.		1—3 м.		3—6 м.		6—12 м.		1—2 г.	
						1—3 м.		3—6 м.		6—12 м.		1—2 а.	
		м. h.	ж. f.	м. h.	ж. f.	м. h.	ж. f.	м. h.	ж. f.	м. h.	ж. f.	м. h.	ж. f.
1.	2.	3.	4.	5.	6.	7.	8.	9.	10.	11.	12.		
1	Архангельская	508	480	499	422	468	383	660	494	374	346		
2	Астраханская	1227	924	992	780	1124	910	1783	1539	1580	1506		
3	Бессарабская	1985	1455	1321	1163	1448	1175	4126	3512	3712	3395		
4	Виленская	1130	810	1089	843	1243	894	1861	1477	2147	1785		
5	Витебская	1444	1121	1299	1011	1563	1219	2124	1868	2116	1938		
6	Владимірская	4668	3614	3983	3229	3408	3066	3954	3507	2780	2345		
7	Вологодская	3145	2461	2854	2463	2381	2003	2444	2132	1610	1550		
8	Волынская	4495	3182	2772	2009	2515	1947	4274	3328	4046	3672		
9	Воронежская	7543	5704	4945	4074	6113	5252	7616	7017	6842	6588		
10	Вятская	9152	7545	8355	7324	8283	7126	10122	9302	6265	6158		
11	Гродненская	1698	1187	1463	1155	1687	1255	2496	2144	2516	2312		
12	Донскаго войска область.	5228	4035	3422	2727	3402	2837	5410	4725	5647	5359		
13	Екатеринославская	3405	2755	2513	2048	2491	1943	3584	3280	3481	3221		
14	Казанская	4780	3799	3303	2893	3260	2785	4260	3847	3482	3339		
15	Калужская	3273	2456	2899	2701	3055	2574	3296	2937	2559	2624		
16	Кіевская	8853	6366	3885	3180	3725	3034	6347	5627	5612	5056		
17	Ковенская	1106	859	1140	912	1204	964	1390	1236	1352	1210		
18	Костромская	3777	2911	3075	2602	2657	2265	2829	2492	1938	1780		
19	Курляндская	605	443	283	228	285	260	381	305	357	317		
20	Курская	4839	3753	3756	2860	3527	2832	4533	3732	4593	4335		
21	Лифляндская	1431	1149	719	545	692	559	908	845	792	820		
22	Минская	2847	1982	2096	1664	2054	1628	3061	2505	3261	2903		
23	Могилевская	2345	1745	1803	1431	2009	1603	2895	2391	2717	2443		
24	Московская	5449	4384	4787	4246	4683	3971	5031	4628	4400	4258		
25	Нижегородская	6089	4654	4444	3727	3905	3664	4333	4018	2544	2646		
26	Новгородская	3281	2474	2697	2121	2406	1971	2526	2179	1442	1318		
27	Олонецкая	811	584	878	708	720	579	718	596	457	484		
28	Оренбургская	4275	3244	3172	2749	3169	2735	4353	4036	3814	3459		
29	Орловская	5376	4296	4366	3646	4550	3815	5232	4632	3821	3549		
30	Пензенская	4427	3563	3355	2804	3209	2684	3866	3586	2808	2783		
31	Пермская	11459	9019	11049	9550	9545	8626	9414	8577	4529	4487		
32	Подольская	5069	3540	2828	2156	2442	2036	4316	3614	5171	4670		
33	Полтавская	6690	4935	3678	2832	3000	2395	3709	3403	3293	2984		
34	Псковская	1940	1421	1964	1546	2065	1584	2391	2032	1663	1665		
35	Рязанская	3477	2510	3402	2887	3627	2897	4837	4334	3894	3712		
36	Самарская	7510	6066	5266	4339	5475	4866	7618	6950	6664	6412		
37	С.-Петербургская	2472	1998	2336	2062	2386	2169	2990	2642	2693	2547		
38	Саратовская	5692	4550	4764	3957	5339	4506	6900	6498	5569	5622		
39	Симбирская	4314	3302	3383	2715	3238	2733	3781	3244	2750	2604		
40	Смоленская	3694	2769	3317	3262	3905	3324	4436	3861	3488	3295		
41	Таврическая	1911	1571	1809	1115	1347	1084	1929	1666	1716	1541		
42	Тамбовская	5464	4059	4945	4094	5414	4564	6356	5586	4932	4728		
43	Тверская	4303	3305	3820	3198	3715	3035	4130	3502	3366	3182		
44	Тульская	3352	2560	2941	2376	3020	2520	4065	3517	3883	3771		
45	Уфимская	3720	2976	3055	2595	3224	2868	5164	4484	4516	4274		
46	Харьковская	6896	5267	4159	3318	3565	2922	4608	4188	4341	4047		
47	Херсонская	3994	3105	2656	2373	2315	1958	3393	3046	4310	3789		
48	Черниговская	5314	3873	3080	2543	2795	2242	4094	3532	3277	3038		
49	Эстляндская	394	254	242	189	229	143	220	202	214	212		
50	Ярославская	2714	2011	1808	1575	1562	1341	1561	1464	1338	1306		
ВСЕГО		199571	153031	152617	126947	149444	125746	192325	170259	160672	151885		
Въ томъ числѣ:	Въ главнѣйш. город.	11234	8780	8575	7529	8293	7150	10553	9318	8521	7741		
	" прочихъ "	7237	5732	6070	4929	6261	4975	8044	6758	6527	5800		
	" уѣздахъ "	181100	138519	137982	114489	134890	113621	173728	154183	145624	138344		

4. Décès par âge (tous les cultes).

№	Губерніи. Gouvernements.	2—3		3—4		4—5		5—6		6—7		7—8		8—9		9—10		
		м. h.	ж. f.	м. h.	ж. f.	м. h.	ж. f.	м. h.	ж. f.	м. h.	ж. f.	м. h.	ж. f.	м. h.	ж. f.	м. h.	ж. f.	
13.	14.	15.	16.	17.	18.	19.	20.	21.	22.	23.	24.	25.	26.	27.	28.			
1	Архангельская	156	176	88	98	65	78	43	60	33	51	23	22	23	31	29	21	1
2	Астраханская	768	835	464	413	276	314	190	211	169	154	97	85	80	74	74	54	2
3	Бессарабская	1395	1319	907	939	621	606	566	575	333	330	281	262	245	253	225	220	3
4	Виленская	1259	1110	640	616	403	352	274	260	243	198	171	164	133	120	102	135	4
5	Витебская	959	905	523	479	309	303	257	245	167	146	141	109	101	96	100	88	5
6	Владимірская	1174	1176	607	660	441	456	345	343	228	228	117	142	127	135	96	112	6
7	Вологодская	702	721	383	378	231	275	196	215	145	148	107	86	106	93	72	80	7
8	Волынская	2351	2152	1467	1368	962	954	776	743	557	500	397	374	291	295	260	241	8
9	Воронежская	3324	3424	1970	1999	1413	1493	1072	1214	744	797	520	520	426	398	381	408	9
10	Вятская	2793	2902	1617	1649	1179	1163	722	779	543	535	313	284	278	273	247	280	10
11	Гродненская	1431	1436	851	794	539	553	425	362	284	360	212	235	150	151	156	139	11
12	Донскаго войска область.	2895	2740	1816	1908	1301	1374	1058	1071	750	765	548	531	417	427	341	340	12
13	Екатеринославская	1680	1599	1069	981	675	661	499	549	320	338	224	186	189	145	143	160	13
14	Казанская	1889	1961	1234	1230	876	893	734	765	578	582	382	392	327	313	286	234	14
15	Калужская	1077	1012	539	508	346	353	234	266	146	150	101	104	81	83	73	77	15
16	Кіевская	2902	2648	1733	1551	1214	1173	1001	1029	659	645	511	484	364	391	413	380	16
17	Ковенская	676	606	450	388	302	240	213	188	188	190	168	148	113	100	110	100	17
18	Костромская	853	883	526	508	316	378	258	255	174	160	117	102	104	92	68	76	18
19	Курляндская	167	182	131	126	96	82	87	77	67	55	57	59	35	27	34	33	19
20	Курская	2531	2581	1778	1758	1242	1168	958	1015	703	718	524	494	454	460	372	373	20
21	Лифляндская	468	437	328	287	224	241	225	167	145	133	109	132	100	94	80	80	21
22	Минская	1946	1699	1293	1154	913	802	653	543	489	424	322	317	202	222	182	174	22
23	Могилевская	1588	1360	991	904	691	610	455	397	326	263	228	190	190	136	152	119	23
24	Московская	1708	1705	904	858	558	559	428	361	329	284	185	189	172	167	123	141	24
25	Нижегородская	1054	1127	615	614	429	440	321	318	231	231	175	148	142	128	100	98	25
26	Новгородская	722	691	385	369	326	286	225	192	149	134	108	100	96	108	77	85	26
27	Олонецкая	179	179	100	108	87	84	74	57	54	39	26	28	25	30	20	28	27
28	Оренбургская	2094	2013	1126	1114	774	737	603	524	374	400	265	244	196	180	155	144	28
29	Орловская	1867	1727	942	1024	616	571	417	453	299	311	229	237	181	158	156	171	29
30	Пензенская	1526	1427	965	1024	725	711	572	570	441	419	285	342	229	230	217	229	30
31	Пермская	2229	2203	1436	1424	967	1033	761	756	562	546	378	340	299	296	28		

4. Умершіе по возрастамъ (всѣ вѣроисповѣданія).

4. Décès par âge (tous les cultes).

№ №	Возрасты. Ages.	Губерніи. Gouvernements.									
		10—11		11—12		12—13		13—14		14—15	
		м. h.	ж. f.	м. h.	ж. f.	м. h.	ж. f.	м. h.	ж. f.	м. h.	ж. f.
1.	2.	3.	4.	5.	6.	7.	8.	9.	10.	11.	12.
1	Архангельская	18	22	14	18	17	20	14	18	13	9
2	Астраханская	61	48	58	36	43	48	24	30	34	19
3	Бессарабская	165	170	196	221	150	161	131	176	165	165
4	Виленская	108	86	67	95	70	73	66	71	76	77
5	Витебская	72	68	88	99	77	59	75	80	53	82
6	Владимирская	83	69	74	75	53	79	40	67	51	67
7	Вологодская	72	73	57	71	70	80	52	58	46	68
8	Волынская	207	181	218	178	167	178	170	158	137	178
9	Воронежская	291	282	287	250	201	194	159	168	138	152
10	Вятская	178	188	146	145	165	160	95	130	127	164
11	Гродненская	114	124	82	98	92	86	82	70	70	76
12	Донскаго войска область	267	264	220	233	221	194	162	140	128	151
13	Екатеринославская	125	103	116	108	115	106	89	109	86	106
14	Казанская	231	192	169	183	176	154	132	154	124	119
15	Калужская	76	83	58	55	50	69	37	39	31	48
16	Киевская	275	280	367	349	206	259	218	282	218	244
17	Ковенская	70	69	82	74	69	83	77	80	48	76
18	Костромская	83	83	67	63	52	65	45	46	41	65
19	Курляндская	23	33	29	26	38	17	25	24	18	17
20	Курская	352	354	231	201	254	251	153	173	129	138
21	Лифляндская	77	69	63	63	58	58	57	47	30	54
22	Минская	140	126	143	122	98	86	123	96	104	118
23	Могилевская	127	117	105	75	81	85	73	85	75	83
24	Московская	106	104	72	62	80	105	70	73	77	72
25	Нижегородская	87	80	86	88	68	61	53	67	71	55
26	Новгородская	54	70	62	61	58	59	54	52	52	68
27	Олонецкая	29	27	18	13	16	28	14	22	18	24
28	Оренбургская	144	122	93	86	97	103	69	70	81	67
29	Орловская	132	120	99	94	97	112	90	93	66	75
30	Пензенская	152	181	164	161	117	115	86	118	84	107
31	Пермская	183	158	171	149	147	144	124	111	164	174
32	Подольская	345	297	307	271	244	294	234	291	178	210
33	Полтавская	213	208	244	233	187	192	182	192	163	204
34	Псковская	57	62	44	50	40	49	35	61	41	63
35	Рязанская	158	131	135	109	105	105	93	83	51	79
36	Самарская	294	281	243	255	234	193	163	160	120	200
37	С.-Петербургская	118	89	113	95	103	81	124	81	145	81
38	Саратовская	251	236	188	203	160	164	102	130	114	126
39	Симбирская	113	143	117	118	91	92	71	66	65	72
40	Смоленская	97	110	93	75	71	100	55	61	64	86
41	Таврическая	74	95	75	99	70	87	99	93	97	109
42	Тамбовская	265	270	217	215	209	226	184	179	162	156
43	Тверская	121	113	98	78	80	120	62	90	63	72
44	Тулская	116	110	83	85	86	85	66	64	52	58
45	Уфимская	143	143	145	136	120	127	85	104	91	97
46	Харьковская	209	216	167	154	156	174	135	139	133	154
47	Херсонская	176	146	122	175	176	143	128	134	120	163
48	Черниговская	158	138	150	127	124	156	101	116	103	121
49	Эстляндская	27	21	17	31	15	21	13	17	16	22
50	Ярославская	75	71	54	70	40	52	25	40	36	60
	ВСЕГО	7112	6326	6314	6131	5514	5753	4616	5008	4369	5051
	Въ томъ числѣ:										
	Въ главнѣйш. город.	325	297	357	295	330	281	288	253	329	262
	„ прочіихъ „	358	318	282	274	252	239	257	236	228	217
	„ уѣздахъ	6429	6211	5675	5562	4932	5233	4071	4519	3812	4572

№ №	Губерніи. Gouvernements.															
	15—16		16—17		17—18		18—19		19—20		20—21		21—22		22—23	
	м. h.	ж. f.	м. h.	ж. f.	м. h.	ж. f.	м. h.	ж. f.	м. h.	ж. f.	м. h.	ж. f.	м. h.	ж. f.	м. h.	ж. f.
13.	14.	15.	16.	17.	18.	19.	20.	21.	22.	23.	24.	25.	26.	27.	28.	№ №
13	27	12	11	21	18	23	21	20	21	18	25	18	22	21	11	1
30	29	24	41	40	31	42	31	33	39	25	52	40	44	26	45	2
152	204	122	157	152	175	104	117	154	170	126	131	130	133	110	117	3
55	80	79	102	96	88	109	105	89	130	92	85	72	99	100	105	4
67	73	71	87	77	103	61	97	85	134	95	91	87	81	107	83	5
48	71	69	88	71	83	86	103	89	88	111	124	85	105	81	115	6
53	82	51	93	63	85	80	94	64	81	77	88	74	73	69	108	7
142	178	151	193	192	184	173	210	175	220	223	214	169	202	174	196	8
137	184	164	202	167	181	136	162	173	267	182	222	170	208	160	205	9
95	137	119	163	144	182	137	179	136	168	157	216	170	206	171	253	10
58	97	70	107	87	112	98	99	87	98	100	102	95	99	92	119	11
128	156	180	161	142	154	148	124	133	156	140	142	139	131	148	133	12
108	117	124	152	142	110	144	131	146	146	152	153	124	108	125	133	13
112	138	142	168	126	155	149	171	132	166	130	163	135	184	155	194	14
36	51	51	67	48	65	51	59	55	65	68	89	54	49	63	67	15
59	60	69	81	76	106	78	71	59	100	61	62	103	74	109	86	17
39	83	58	55	60	66	82	72	77	65	75	84	75	73	55	106	18
29	24	25	25	18	22	28	24	35	26	31	26	30	30	29	26	19
124	166	102	178	139	165	121	137	106	134	144	186	126	129	131	158	20
58	54	57	59	64	53	61	57	71	48	77	45	76	47	94	50	21
72	95	89	107	120	121	115	119	117	152	130	143	144	137	130	124	22
63	73	81	73	75	84	92	105	70	89	77	93	97	93	92	82	23
107	84	115	88	164	121	178	102	166	141	215	171	223	128	271	168	24
68	61	55	69	61	83	58	95	67	126	90	88	67	95	75	83	25
49	75	56	68	85	67	77	63	75	80	102	64	104	83	99	69	26
12	23	26	23	34	23	31	30	25	19	31	25	23	26	31	29	27
78	101	84	86	92	138	88	81	89	133	91	114	87	101	87	122	28
92	132	94	116	107	130	95	109	105	161	121	134	117	135	115	146	29
80	126	92	96	89	100	80	88	67	103	68	99	83	82	66	73	30
109	146	128	174	158	211	144	172	178	228	141	208	160	192	154	232	31
214	264	209	272	214	269	225	256	210	251	239	219	241	204	194	226	32
166	208	185	222	205	216	150	160	174	217	170	161	152	176	162	177	33
46	49	38	62	46	75	41	43	68	62	61	66	59	70	61	65	34
55	98	66	116	82	112	90	87	87	136	107	132	81	119	71	118	35
135	158	139	185	156	202	169	173	146	205	148	192	147	202	157	202	36
155	92	200	97	276	111	261	135	254	148	263	140	357	153	337	148	37
98	167	127	150	138	142	126	138	120	188	122	155	121	152	113	201	38
71	93	78	87	67	95	75	81	70	134	80	110	65	100	73	123	39
74	64	59	68	65	86	68	77	77	88	87	96	72	83	76	78	40
83	106	100	125	111	118	94	142	126	168	121	147	107	83	126	124	41
142	188	160	198	127	194	167	191	137	210	182	226	153	190	144	211	42
77	97	84	98	76	82	71	98	97	100	121	125	90	83	88	95	43
63	42	56	73	70	76	73	94	61	79	89	113	73	66	82	87	44
81	112	101	135	105	164	108	115	96	170	119	188	112	161	109	178	

4. Умершіе по возрастамъ (всѣ вѣроисповѣданія).

4. Décès par âge (tous les cultes).

№ №	Губерніи. Gouvernements.	Возрасты. Ages.																				№ №						
		23—24		24—25		25—26		26—27		27—28		28—29		29—30		30—31		31—32		32—33			33—34		34—35		35—36	
		м. h.	ж. f.	м. h.	ж. f.	м. h.	ж. f.	м. h.	ж. f.	м. h.	ж. f.	м. h.	ж. f.	м. h.	ж. f.	м. h.	ж. f.	м. h.	ж. f.	м. h.	ж. f.		м. h.	ж. f.	м. h.	ж. f.	м. h.	ж. f.
1.	2.	3.	4.	5.	6.	7.	8.	9.	10.	11.	12.	13.	14.	15.	16.	17.	18.	19.	20.	21.	22.	23.	24.	25.	26.	27.	28.	29.
1	Архангельская	17	18	17	29	21	14	32	22	21	22	18	9	17	12	25	26	27	29	28	25	26	20	24	14	31	21	1
2	Астраханская	34	25	42	43	35	42	38	43	55	38	46	39	39	33	62	83	25	22	34	35	37	25	38	36	62	59	2
3	Бессарабская	108	123	120	141	113	126	95	117	71	112	77	76	133	202	93	113	95	108	70	95	83	85	152	196	108	101	3
4	Виленская	117	92	125	122	106	125	89	99	82	97	65	72	103	145	97	127	66	60	73	65	69	62	88	118	70	135	4
5	Витебская	85	89	111	120	75	70	78	87	100	86	65	72	103	145	97	127	66	60	73	65	69	62	88	118	70	135	4
6	Владимірская	77	121	91	104	82	128	96	116	107	117	70	57	103	165	70	88	55	67	65	75	51	64	91	104	86	88	5
7	Вологодская	65	68	61	80	74	99	70	92	86	79	88	109	91	110	113	142	86	116	99	127	77	105	95	111	124	128	6
8	Вольнская	188	180	159	199	184	207	188	176	178	197	76	82	71	75	109	115	72	74	64	85	70	86	76	82	106	122	7
9	Воронежская	128	194	143	251	151	231	164	167	141	205	132	176	176	271	166	226	132	148	143	151	130	155	139	197	146	201	8
10	Вятская	129	189	140	239	168	255	154	236	180	189	102	142	203	284	128	230	85	112	88	136	87	100	175	223	151	229	9
11	Гродненская	115	122	78	131	99	116	80	107	79	96	116	190	132	200	183	307	112	156	132	180	125	147	130	192	240	319	10
12	Донскаго войс область	143	163	167	209	170	165	130	152	154	146	64	98	97	165	80	103	73	105	76	110	66	74	72	116	70	112	11
13	Екатеринославская	126	119	140	162	129	137	128	129	128	121	111	95	153	178	127	144	102	93	127	102	105	100	132	185	131	135	12
14	Казанская	134	169	182	215	172	240	108	165	127	168	98	90	135	142	120	136	100	81	81	106	65	78	145	147	132	151	13
15	Калужская	59	67	59	62	45	73	62	77	61	54	101	162	116	223	134	217	88	124	85	148	83	120	141	214	159	277	14
16	Кіевская	215	219	206	291	203	250	189	192	242	255	66	76	30	20	118	156	53	48	55	72	46	53	100	87	106	114	15
17	Ковенская	83	72	94	95	80	72	63	84	58	87	171	165	281	391	158	162	182	210	164	170	161	181	248	327	187	225	16
18	Костромская	72	105	67	93	74	90	92	82	72	102	53	57	119	162	65	92	50	66	52	86	56	69	92	114	74	78	17
19	Курляндская	23	27	46	23	27	22	25	28	29	31	83	81	77	81	67	95	40	91	74	76	77	87	78	90	85	120	18
20	Курская	113	163	95	112	153	195	113	131	136	173	23	28	38	27	24	27	17	19	27	26	19	24	21	29	28	19	19
21	Лифляндская	73	54	76	59	60	51	64	67	77	34	145	149	75	99	230	330	72	89	105	135	90	90	58	86	238	304	20
22	Минская	126	120	133	117	111	144	129	131	120	117	72	59	66	63	69	61	60	64	64	58	78	69	73	46	68	66	21
23	Могилевская	81	87	97	96	102	84	78	79	88	83	83	113	111	177	118	181	81	106	100	101	81	84	106	152	123	141	22
24	Московская	244	142	198	143	248	171	211	164	209	161	75	62	69	111	89	115	62	65	72	78	65	66	77	138	85	98	23
25	Нижегородская	88	109	100	86	68	103	77	94	81	90	237	194	194	116	319	275	223	122	236	153	263	155	225	110	319	211	24
26	Новгородская	69	77	102	80	89	78	91	76	78	67	84	78	98	129	77	114	72	81	81	90	80	100	94	117	108	125	25
27	Одонецкая	22	27	26	17	32	15	25	26	20	31	54	59	139	131	52	46	84	79	80	77	59	60	159	136	83	71	26
28	Оренбургская	85	112	88	159	102	126	80	92	88	134	18	22	19	18	24	35	24	24	26	22	18	28	14	39	35	36	27
29	Орловская	97	117	114	129	105	134	103	109	118	121	68	75	78	113	98	132	54	52	71	83	52	61	92	124	104	153	28
30	Пензенская	68	88	71	122	73	94	83	92	65	96	77	90	118	132	105	180	98	103	93	109	83	94	131	146	134	134	29
31	Пермская	153	220	160	222	177	245	140	217	170	208	59	74	90	113	79	117	56	77	75	83	55	74	91	140	95	96	30
32	Подольская	172	211	184	217	182	234	187	203	156	197	122	208	168	209	150	260	132	161	157	179	147	155	187	219	209	293	31
33	Полтавская	123	164	142	177	139	156	133	192	127	172	170	178	169	229	167	217	125	160	149	189	131	158	138	200	132	222	32
34	Псковская	53	60	51	67	70	87	64	54	68	66	116	130	214	281	141	155	126	155	115	146	104	133	192	278	169	229	33
35	Рязанская	76	107	91	121	90	150	66	116	91	137	62	58	65	84	80	104	66	56	53	52	51	49	59	80	99	94	34
36	Самарская	135	182	173	214	156	223	147	158	164	177	88	98	97	136	114	129	75	65	97	112	70	87	110	135	120	153	35
37	С.-Петербургская	308	142	329	193	259	147	259	147	261	144	134	155	172	266	148	219	99	137	128	131	134	125	193	247	189	234	36
38	Саратовская	103	140	145	213	128	177	129	158	133	171	208	127	293	188	179	125	277	148	211	144	231	135	319	154	274	153	37
39	Симбирская	90	95	73	113	70	122	75	95	77	93	117	140	148	223	141	186	91	103	118	138	88	100	150	202	141	202	38
40	Смоленская	58	86	73	77	73	111	83	74	76	82	50	65	86	123	61	109	57	65	58	72	56	72	86	142	82	122	39
41	Таврическая	117	114	109	145	96	108	78	82	84	105	78	79	70	87	79	127	72	67	81	96	88	74	76	91	130	126	40
42	Тамбовская	153	202	164	223	167	221	134	172	172	225	74	82	88	101	84	102	64	61	71	75	52	54	77	79	103	115	41
43	Тверская	76	81	81	85	96	112	83	69	97	108	132	150	162	240	167	263	115	127	130	150	100	142	175	178	207	211	42
44	Тульская	74	81	93	73	78	115	72	66	75	81	88	78	79	75	167	179	80	84	80	93	96	80	86	71	188	166	43
45	Уфимская	121	157	140	245	123	225	111	141	119	159	109	87	68	60	132	118	62	44	90	74	90	71	63	59	113	135	44
46	Харьковская	142	187	152	211	134	188	146	160	156	176	81	123	107	213	110	202	62	86	83	106	59	99	131	193	138	196	45
47	Херсонская	202	176	168	158	153	197	158	140	149	167	109	143	162	195	157	185	94	125	113	144	84	132	139	213	146	187	46
48	Черниговская	101	131	147	157	130	150	115	133	123	147	130	140	149	192	172	152	147	129	134	119	108	105	165	192	170	185	47
49	Эстляндская	34	15	27	20	35	23	29	22	17	20	105	97	139	181	138	162	93	128	110	117	64	89	134	170	128	174	48
50	Ярославская	63	74	49	64	55	79	61	64	73	64	25	15	26	12	33	21	28	18	32	15	20	23	18	17	22	30	49

4. Умершіе по возрастамъ (всѣ вѣроисповѣданія).

4. Décès par âge (tous les cultes).

№ №	Возрасты. Ages.	36—37		37—38		38—39		39—40		40—41		41—42		42—43		43—44		44—45		45—46		46—47		47—48		48—49		№ №	
		Губерніи. Gouvernements.		м. h.	ж. f.	м. h.	ж. f.	м. h.	ж. f.	м. h.	ж. f.	м. h.	ж. f.	м. h.	ж. f.	м. h.	ж. f.	м. h.	ж. f.	м. h.	ж. f.	м. h.	ж. f.	м. h.	ж. f.	м. h.	ж. f.		№ №
		1.	2.	3.	4.	5.	6.	7.	8.	9.	10.	11.	12.	13.	14.	15.	16.	17.	18.	19.	20.	21.	22.	23.	24.	25.	26.		27.
1	Архангельская	24	28	23	26	23	25	23	18	40	31	30	18	28	22	28	24	35	17	43	26	28	13	32	15	28	17	1	
2	Астраханская	29	30	52	42	46	33	61	58	69	96	48	22	46	24	33	28	49	50	77	43	41	14	41	32	50	22	2	
3	Бессарабская	91	102	99	110	75	66	204	220	93	85	94	89	85	86	59	68	196	165	121	103	72	73	129	95	69	72	3	
4	Виленская	65	46	68	79	59	53	131	165	87	123	43	54	70	56	52	53	109	115	102	119	73	67	77	80	78	71	4	
5	Витебская	58	60	63	56	48	50	111	130	76	85	55	69	69	72	56	45	107	117	103	75	94	61	86	63	62	64	5	
6	Владимирская	94	117	96	110	92	111	90	126	139	135	96	81	115	80	101	72	131	103	171	128	119	81	115	107	116	99	6	
7	Вологодская	77	96	69	82	83	102	87	81	111	133	75	81	80	98	95	82	132	93	147	116	106	83	104	80	98	101	7	
8	Волынская	132	194	114	154	115	149	159	231	144	223	134	119	145	131	119	117	200	212	203	194	169	153	141	165	162	168	8	
9	Воронежская	139	152	134	181	90	138	237	344	187	214	118	151	129	155	100	126	280	310	186	240	134	121	163	147	124	126	9	
10	Вятская	165	172	156	183	159	195	151	240	253	395	180	189	227	219	169	174	213	224	350	380	178	214	228	193	229	194	10	
11	Гродненская	57	85	58	83	60	50	89	131	75	96	41	67	57	66	46	64	82	113	89	82	78	63	96	75	67	80	11	
12	Донскаго войска область.	147	114	148	134	135	96	165	172	141	162	116	88	141	131	116	91	168	161	169	154	135	100	141	109	115	105	12	
13	Екатеринославская	90	90	121	104	93	80	159	151	131	128	90	59	107	85	62	57	121	122	153	100	73	66	122	64	88	68	13	
14	Казанская	106	150	129	164	113	147	139	239	180	253	125	132	112	139	106	107	197	178	202	222	137	96	139	95	147	109	14	
15	Калужская	65	49	51	74	63	49	78	84	97	113	49	51	62	59	54	103	88	125	120	84	70	84	89	84	60	15	15	
16	Кіевская	171	186	185	232	118	130	310	431	138	152	228	230	189	180	146	170	353	357	233	211	190	162	246	233	164	146	16	
17	Ковенская	55	64	63	60	36	46	124	210	73	84	58	59	70	52	45	36	118	130	93	90	51	35	63	60	53	47	17	
18	Костромская	59	85	68	92	86	72	95	106	89	110	72	72	91	91	73	61	104	94	144	119	95	100	87	94	85	81	18	
19	Курляндская	34	25	30	29	27	21	29	27	33	35	23	22	33	25	26	27	27	30	45	41	34	23	42	27	42	26	19	
20	Курская	95	110	108	129	110	150	65	69	335	413	83	95	144	145	116	134	70	72	354	360	135	150	122	134	173	178	20	
21	Лифляндская	90	49	65	71	58	54	68	62	74	69	58	62	71	56	65	51	77	56	107	72	80	60	83	79	65	90	21	
22	Минская	104	89	91	88	82	74	98	147	91	151	69	63	75	87	80	65	129	159	144	129	106	80	109	127	105	96	22	
23	Могилевская	59	65	60	75	67	61	93	120	86	108	69	81	62	70	67	68	115	121	90	105	77	69	84	70	81	92	23	
24	Московская	241	169	267	160	259	181	206	135	443	298	204	113	281	160	230	148	204	126	408	265	215	153	270	146	258	167	24	
25	Нижегородская	89	102	89	106	85	91	142	144	129	127	106	104	100	99	84	73	130	129	120	123	97	115	99	80	93	97	25	
26	Новгородская	81	62	85	81	75	56	160	177	65	53	94	78	88	50	66	39	185	138	106	66	73	66	106	65	61	37	26	
27	Олонецкая	25	31	26	35	23	28	28	34	26	32	31	27	44	29	33	23	26	22	38	29	33	23	34	29	31	27	27	
28	Оренбургская	87	98	86	97	69	71	105	131	138	158	69	69	73	70	53	59	112	117	119	119	66	63	110	73	80	65	28	
29	Орловская	82	100	101	106	99	99	175	207	123	162	101	109	106	95	117	97	181	167	191	204	152	119	169	146	137	113	29	
30	Пензенская	66	90	79	89	70	78	147	173	117	156	79	73	64	76	81	79	148	134	96	126	56	66	67	74	102	90	30	
31	Пермская	167	215	170	253	195	189	183	202	233	332	139	137	194	229	162	165	194	197	229	264	194	142	187	213	202	174	31	
32	Подольская	126	162	128	150	145	133	189	243	195	230	160	140	176	156	115	120	205	197	248	226	188	172	176	149	175	157	32	
33	Полтавская	117	147	144	176	120	116	265	319	148	191	130	120	115	129	109	121	238	254	192	199	114	121	160	153	137	128	33	
34	Псковская	52	73	68	60	78	61	54	73	104	122	57	55	64	74	68	60	69	70	126	103	62	58	91	58	85	62	34	
35	Рязанская	96	71	90	104	99	73	129	128	158	179	100	73	124	95	77	75	144	119	197	148	98	93	119	94	111	84	35	
36	Самарская	132	134	194	168	124	164	229	291	204	266	158	110	172	140	110	99	228	259	228	197	120	96	198	139	138	118	36	
37	С.-Петербургская	225	133	270	167	220	126	331	189	191	106	283	145	233	119	197	103	298	176	257	141	200	122	206	156	214	120	37	
38	Саратовская	117	152	128	168	142	115	196	248	235	242	141	126	143	127	100	107	208	233	227	179	138	115	141	103	119	107	38	
39	Симбирская	78	93	70	95	53	76	78	125	96	130	68	64	74	102	68	70	118	120	106	120	75	55	76	79	74	61	39	
40	Смоленская	83	70	99	84	92	88	89	104	133	143	70	71	88	91	80	73	112	91	164	140	85	100	91	97	115	93	40	
41	Таврическая	60	52	63	61	84	66	105	114	93	106	78	50	80	86	58	47	99	81	104	82	80	38	88	58	74	62	41	
42	Тамбовская	119	166	130	165	143	166	236	271	258	237	157	146	161	155	140	99	232	214	263	256	179	139	130	130	145	128	42	
43	Тверская	105	117	106	94	101	94	70	65	193	215	86	76	120	97	125	75	100	68	247	191	155	107	146	103	143	91	43	
44	Тульская	87	74	84	86	91	117	60	61	170	165	81	75	145	113	129	86	77	73	193	159	123	83	99	98	130	97	44	
45	Уфимская	87	85	77	137	74	89	140	192	139	204	91	87	98	103	92	63	175	167	172	182	96	74	98	59	91	77	45	
46	Харьковская	97	134	122	130	118	144	144	204	175	275	102	131	137	131	101	84	183	208	194	230	127	126	133	138	120	140	46	
47	Херсонская	147	131	140	149	134	126	187	178	185	181	127	112	130	115	142	81	176	140	215	189	125	77	146	89	149	107	47	
48	Черниговская	93	116	115	129	99	92	150	194	140	185	93	95	103	130	95	110	176	200	135	185	88	110	124	137	107	121	48	
49	Эстляндская	30	22	27	18	18	24	24	13	30	23	22	22	20	9	36	23	17	22	21	24	36	13	28	19	37	26	49	
50	Ярославская	83	87	93	75	98	70	91	72	102	83	98	63	77	71	81	54	84	89	114	98	84	74	90	73	109	70	50	
	ВСЕГО	4778	5045	5102	5501	4746	4685	6679	7849	6965	7995	4879	4425	5421	4980	4563	4007	7235	6898	8161	7474	5348	4474	5916	4991	5522	4731		
	Въ главнѣйш. город.	814	498	902																									

4. Умершіе по возрастамъ (всѣ вѣроисповѣданія).

166

№	Возрасты. Ages.	49—50		50—51		51—52		52—53		53—54	
		Губерніи. Gouvernements.		м. h.	ж. f.	м. h.	ж. f.	м. h.	ж. f.	м. h.	ж. f.
		1.	2.								
1	Архангельская	38	14	29	37	18	18	35	26	35	33
2	Астраханская	39	35	86	79	29	19	43	28	40	24
3	Бессарабская	281	230	108	91	121	104	105	87	119	73
4	Виленская	163	234	130	190	54	61	97	84	63	72
5	Витебская	141	205	113	145	78	81	95	67	78	84
6	Владимирская	126	105	190	144	104	140	139	130	114	124
7	Вологодская	115	99	155	137	85	85	127	106	149	96
8	Волынская	254	319	257	277	206	213	197	217	168	182
9	Воронежская	316	395	233	253	145	146	145	132	88	136
10	Вятская	223	279	374	500	209	208	223	235	183	225
11	Гродненская	127	176	111	151	96	94	94	102	109	121
12	Донскаго войска область.	218	180	196	167	144	98	173	112	145	96
13	Екатеринославская	153	167	143	140	87	60	74	90	81	56
14	Казанская	161	152	179	228	130	106	142	120	122	118
15	Калужская	136	113	153	148	81	79	93	109	75	83
16	Кievская	439	521	168	179	258	261	236	238	233	190
17	Ковенская	227	307	130	135	61	36	63	69	63	73
18	Костромская	108	96	131	120	100	100	117	117	114	104
19	Курляндская	37	42	54	42	35	24	36	25	33	32
20	Курская	106	90	429	554	104	124	186	170	124	145
21	Лифляндская	88	51	73	59	81	63	98	78	99	87
22	Минская	155	199	180	213	106	103	120	110	112	123
23	Могилевская	145	170	129	148	70	89	92	112	80	82
24	Московская	213	135	472	372	168	143	295	188	247	179
25	Нижегородская	165	147	155	155	114	103	101	111	99	104
26	Новгородская	197	212	68	59	101	76	89	62	81	69
27	Олонецкая	31	25	48	31	29	22	37	26	33	35
28	Оренбургская	129	96	124	139	61	47	61	75	67	50
29	Орловская	221	231	190	247	172	137	148	142	135	152
30	Пензенская	179	177	133	158	95	70	101	79	69	63
31	Пермская	223	201	270	354	135	167	224	189	218	197
32	Подольская	178	246	289	312	157	152	186	175	157	171
33	Полтавская	251	343	214	227	143	157	187	159	151	168
34	Псковская	91	76	149	156	87	76	94	77	79	78
35	Рязанская	163	159	217	197	99	104	123	118	115	78
36	Самарская	282	267	259	268	133	103	148	122	118	81
37	С.-Петербургская	309	193	199	122	228	154	212	122	199	128
38	Саратовская	259	266	249	271	99	116	144	135	107	111
39	Симбирская	126	142	135	136	77	62	80	86	86	75
40	Смоленская	146	130	236	205	102	101	124	122	95	96
41	Таврическая	113	79	123	110	63	51	102	66	69	71
42	Тамбовская	260	284	298	282	164	130	144	122	140	120
43	Тверская	106	83	243	222	103	84	170	165	143	153
44	Тульская	87	77	234	217	106	66	147	133	99	87
45	Уфимская	152	166	191	194	88	66	93	64	63	56
46	Харьковская	201	275	252	288	138	148	144	115	119	121
47	Херсонская	207	184	243	200	135	95	153	124	148	100
48	Черниговская	229	263	190	235	146	165	142	184	134	161
49	Эстляндская	37	14	32	17	20	25	29	25	41	27
50	Ярославская	94	78	126	115	96	75	109	102	110	88
	ВСЕГО	8445	8728	9090	9426	5466	5007	6317	5652	5549	5178
	Въ главнѣйш. город.	1050	723	899	659	674	464	780	522	686	477
	„ прочихъ „	524	428	622	484	368	260	416	283	365	254
	„ увѣдахъ	6871	7577	7569	8283	4424	4283	5121	4847	4498	4447

4. Décès par âge (tous les cultes).

167

№	54—55		55—56		56—57		57—58		58—59		59—60		60—61		61—62	
	Губерніи. Gouvernements.		м. h.	ж. f.	м. h.	ж. f.	м. h.	ж. f.	м. h.	ж. f.	м. h.	ж. f.	м. h.	ж. f.	м. h.	ж. f.
	13.	14.														
1	33	19	29	44	34	29	30	23	28	25	38	20	54	49	21	22
2	49	23	84	54	48	32	38	36	30	22	45	45	117	91	46	22
3	196	163	144	91	107	79	135	105	86	66	336	326	100	106	114	102
4	153	167	206	203	117	122	111	102	92	74	221	324	221	293	93	79
5	161	144	137	123	108	89	100	95	81	78	234	303	176	194	92	89
6	129	124	169	167	139	143	145	136	137	185	184	199	252	322	135	194
7	143	112	198	164	142	133	107	147	118	107	137	157	199	281	149	140
8	249	241	294	275	205	199	215	203	181	171	408	490	319	385	212	235
9	256	310	213	241	182	192	147	166	148	123	413	569	311	388	152	170
10	261	272	368	437	217	271	237	294	280	259	305	452	544	824	225	277
11	144	168	167	160	136	139	112	117	97	107	214	273	179	211	128	121
12	182	156	193	156	154	111	165	116	124	85	243	270	226	213	144	124
13	163	129	133	135	103	89	100	87	88	56	235	257	195	230	102	92
14	181	181	222	210	120	141	149	128	131	112	217	279	300	400	133	134
15	117	145	148	161	87	86	113	103	83	82	157	226	189	248	92	109
16	353	377	272	271	257	193	288	265	159	190	586	820	198	223	270	340
17	126	128	130	114	79	84	88	74	64	55	332	430	205	186	71	78
18	125	126	139	147	113	117	88	120	100	116	145	168	202	213	134	161
19	43	41	44	43	53	41	64	30	56	38	63	49	83	77	47	37
20	127	138	378	446	152	193	158	183	196	177	119	133	612	852	103	127
21	104	80	110	80	125	96	100	96	137	95	136	118	159	156	130	165
22	163	173	185	187	169	134	151	140	115	147	223	307	253	301	128	141
23	135	148	140	160	118	85	107	126	77	104	220	328	206	243	113	99
24	231	149	357	295	271	214	215	193	256	223	195	188	526	579	199	221
25	145	155	156	139	124	109	116	129	101	129	179	245	208	265	147	165
26	184	162	111	101	106	80	119	113	78	69	321	426	93	72	112	109
27	44	31	44	29	42	38	31	43	31	26	35	36	47	66	45	45
28	110	102	153	138	87	67	85	68	84	50	171	150	170	198	60	72
29	221	229	206	221	127	139	168	146	148	140	299	371	277	343	153	182
30	136	139	129	136	98	101	86	91	82	74	199	261	212	242	83	110
31	207	249	295	292	222	219	197	238	190	187	256	299	391	592	192	170
32	265	237	276	284	214	216	193	207	162	167	287	383	322	465	198	191
33	264	304	235	262	158	184	184	179	173	141	405	575	321	379	193	195
34	92	104	145	139	96	96	101	104	106	98	113	140	211	249	105	139
35	175	153	189	162	111	92	140	132	132	105	220	267	258	303	126	149
36	233	231	242	239	137	128	154	111	124	115	374	444	320	334	117	125
37	208	196	255	159	191	138	190	142	142	123	235	268	145	180	193	176
38	228	223	254	262	138	141	172	143	137	118	368	432	382	420	154	145
39	150	142	145	163	94	96	90	101	83	70	180	220	220	232	89	92
40	133	144	200	231	137	139	133	112	123	125	197	261	326	362	119	152
41	93	75	101	80	81	52	63	62	60	46	126	110	128	120	72	50
42	246	239	274	270	160	150	180	160	149	148	312	417	390	478	139	161
43	122	130	268	269	207	203	160	153	149	161	128	127	442	530	133	149
44	86	69	223	180	123	122	128	105	124	111	111	102	312	362	104	128
45	139	123	1													

4. Умершіе по возрастамъ (всѣ вѣроисповѣданія).

№	Губерніи. Gouvernements.	Возрасты. Ages.									
		62—63		63—64		64—65		65—66		66—67	
		м. h.	ж. f.	м. h.	ж. f.	м. h.	ж. f.	м. h.	ж. f.	м. h.	ж. f.
1.	2.	3.	4.	5.	6.	7.	8.	9.	10.	11.	12.
1	Архангельская	41	37	23	41	32	39	28	53	36	36
2	Астраханская	48	31	34	24	44	37	62	77	39	22
3	Бессарабская	88	94	82	79	238	256	118	89	91	100
4	Виленская	105	101	125	106	176	197	174	133	98	124
5	Витебская	91	104	79	100	210	256	155	154	104	107
6	Владимірская	162	200	183	208	229	276	263	362	198	246
7	Вологодская	136	151	154	154	148	184	198	246	143	156
8	Волынская	222	220	181	196	314	385	254	297	213	205
9	Воронежская	185	179	143	166	449	492	309	282	194	179
10	Вятская	315	379	263	294	357	405	415	612	271	281
11	Гродненская	135	139	123	117	188	236	198	160	161	134
12	Донскаго войс. область	156	139	140	113	219	220	195	167	153	111
13	Екатеринославская	93	101	96	96	207	221	204	173	120	94
14	Казанская	162	175	180	148	266	261	324	303	166	153
15	Калужская	122	109	110	114	182	255	188	210	124	145
16	Кіевская	225	260	252	262	511	622	255	244	285	264
17	Ковенская	93	80	104	71	234	245	158	134	117	91
18	Костромская	161	187	139	168	151	229	228	267	163	196
19	Курляндская	56	54	65	69	60	47	87	72	81	63
20	Курская	209	202	165	155	106	138	570	634	137	116
21	Лифляндская	147	120	161	141	158	170	151	170	149	157
22	Минская	138	148	133	115	219	228	216	237	160	163
23	Могилевская	101	106	105	105	201	243	220	181	123	131
24	Московская	291	297	268	275	229	205	468	550	250	248
25	Нижегородская	149	163	132	145	165	234	200	219	145	157
26	Новгородская	129	127	102	93	276	337	85	106	159	158
27	Олонецкая	37	58	37	42	44	41	57	68	48	53
28	Оренбургская	103	82	83	73	138	141	167	125	112	65
29	Орловская	195	211	166	168	283	325	303	304	158	185
30	Пензенская	98	98	75	99	202	187	165	197	81	97
31	Пермская	256	291	238	230	280	380	325	420	269	284
32	Подольская	183	223	178	194	321	362	320	351	198	209
33	Полтавская	181	180	181	173	397	436	271	310	208	228
34	Псковская	109	101	89	98	128	148	148	209	114	127
35	Рязанская	160	168	131	150	241	309	292	289	134	136
36	Самарская	170	155	125	98	272	285	298	267	153	148
37	С.-Петербургская	203	167	177	156	253	272	189	225	198	186
38	Саратовская	168	161	143	118	347	368	348	332	142	135
39	Симбирская	103	132	127	120	173	226	164	195	92	97
40	Смоленская	155	171	132	124	172	245	300	341	113	147
41	Таврическая	80	64	83	58	114	112	132	121	78	65
42	Тамбовская	186	185	166	154	356	345	345	354	153	178
43	Тверская	189	226	200	221	169	222	380	485	203	204
44	Тульская	173	148	141	154	130	129	331	349	138	154
45	Уфимская	147	96	118	91	216	195	229	210	122	80
46	Харьковская	167	166	138	158	284	352	327	369	155	173
47	Херсонская	175	149	158	134	232	251	288	294	150	127
48	Черниговская	194	208	194	202	328	404	270	315	196	219
49	Эстляндская	54	40	57	51	55	49	62	49	69	67
50	Ярославская	133	152	125	146	168	225	197	257	156	186
	ВСЕГО	7379	7535	6804	6767	10872	12427	11661	12568	7320	7387
	Въ главнѣйш. город.	714	576	632	555	903	866	860	796	628	626
	» прочихъ	441	372	392	352	629	592	710	655	434	401
	» уѣздахъ	6224	6587	5730	5830	9340	10969	10091	11117	6258	6360

4. Décès par âge (tous les cultes).

№	Губерніи. Gouvernements.	Возрасты. Ages.															
		67—68		68—69		69—70		70—71		71—72		72—73		73—74		74—75	
		м. h.	ж. f.	м. h.	ж. f.	м. h.	ж. f.	м. h.	ж. f.	м. h.	ж. f.	м. h.	ж. f.	м. h.	ж. f.	м. h.	ж. f.
13.	14.	15.	16.	17.	18.	19.	20.	21.	22.	23.	24.	25.	26.	27.	28.		
1	Архангельская	34	41	43	46	43	54	43	58	37	49	37	55	32	46	28	44
2	Астраханская	50	20	53	17	50	57	105	145	20	23	32	26	18	23	42	27
3	Бессарабская	124	118	80	61	356	390	108	79	112	101	5	77	72	59	208	200
4	Виленская	123	100	104	77	274	312	251	243	83	60	87	75	87	65	152	125
5	Витебская	108	108	127	112	276	289	199	205	90	73	89	67	67	41	164	164
6	Владимірская	201	275	190	234	239	303	319	432	151	221	195	256	178	202	189	272
7	Вологодская	155	180	135	165	165	250	277	370	149	154	177	189	143	156	154	167
8	Волынская	214	217	194	164	377	341	318	299	158	140	185	160	147	116	237	202
9	Воронежская	199	170	118	148	437	535	359	387	164	135	172	111	134	104	353	299
10	Вятская	284	287	285	309	272	431	525	768	198	218	223	263	184	204	223	293
11	Гродненская	149	147	111	98	212	323	192	218	139	92	108	116	103	76	161	163
12	Донскаго войс. область	142	124	90	77	289	322	252	286	162	143	147	140	125	131	247	248
13	Екатеринославская	126	102	84	56	273	260	211	250	68	50	88	75	62	47	157	151
14	Казанская	174	189	135	143	247	286	317	414	116	118	150	142	104	121	225	237
15	Калужская	126	143	122	121	206	300	246	318	108	135	120	119	90	90	176	242
16	Кіевская	298	315	186	190	757	873	215	232	284	253	236	208	201	167	443	431
17	Ковенская	123	106	78	71	450	615	255	259	86	68	100	79	104	100	268	257
18	Костромская	188	238	148	214	190	252	255	379	156	161	122	235	130	174	148	229
19	Курляндская	71	67	58	57	90	85	114	134	69	46	74	69	71	62	76	74
20	Курская	172	171	194	175	92	102	625	841	118	110	180	163	141	111	124	77
21	Лифляндская	144	144	121	172	153	163	152	231	157	177	194	185	134	186	143	168
22	Минская	167	146	165	131	281	296	269	279	133	118	126	118	126	82	160	147
23	Могилевская	104	140	91	102	308	341	253	247	107	95	99	89	98	76	143	164
24	Московская	250	321	237	296	202	245	504	800	145	226	250	319	208	225	142	214
25	Нижегородская	142	177	113	142	246	275	225	383	134	151	138	151	118	130	177	208
26	Новгородская	123	141	88	79	396	590	98	109	105	152	114	116	77	89	255	283
27	Олонецкая	48	65	38	54	51	61	53	64	33	46	40	55	34	38	43	46
28	Оренбургская	88	68	71	66	131	165	187	223	59	57	71	77	75	53	127	110
29	Орловская	169	212	136	152	330	402	308	395	134	136	180	169	130	115	246	260
30	Пензенская	85	115	79	79	206	268	199	252	78	79	93	90	77	57	169	186
31	Пермская	289	329	216	226	257	315	481	688	181	216	285	269	251	228	278	293
32	Подольская	215	194	192	217	364	403	446	500	190	147	193	198	157	153	255	247
33	Полтавская	215	226	151	172	476	541	366	395	177	154	188	165	161	131	338	334
34	Псковская	117	108	109	121	156	179	251	320	116	117	103	122	89	81	101	84
35	Рязанская	173	185	132	136	264	323	334	456	128	153	141	173	109	115	210	251
36	Самарская	137	148	122	118	325	417	327	355	154	138	115	115	112	89	194	219
37	С.-Петербургская	173	212	120	156	252	320	147	218	161	178	124	183	104	172	177	245
38	Саратовская	199	155	147	123	397	496	401	484	140	137						

5. Умершіе по возрастамъ (православные).

172

№	Возрасты. Ages.	До 1 мѣсяца.		1—3 м.		3—6 м.		6—12 м.		1—2 г.	
		Au-dessous d'un mois.		1—3 m.		3—6 m.		6—12 m.		1—2 a.	
		м. h.	ж. f.	м. h.	ж. f.	м. h.	ж. f.	м. h.	ж. f.	м. h.	ж. f.
1.	2.	3.	4.	5.	6.	7.	8.	9.	10.	11.	12.
1	Архангельская	508	480	499	422	466	383	660	494	373	346
2	Астраханская	1157	864	944	751	1067	859	1670	1448	1467	1397
3	Бессарабская	1665	1253	1098	986	1193	988	3659	3185	3291	3031
4	Виленская	407	295	394	297	364	287	465	447	581	498
5	Витебская	1165	901	978	764	1142	897	1474	1366	1366	1320
6	Владимирская	4668	3614	3983	3229	3408	3066	3954	3507	2780	2845
7	Вологодская	3144	2460	2853	2462	2331	2002	2444	2131	1609	1549
8	Волынская	3920	2752	2306	1703	2073	1648	3471	2808	3181	3012
9	Воронежская	7542	5697	4910	4055	6093	5236	7585	6995	6815	6565
10	Вятская	8830	7256	8050	7058	7958	6839	9659	8903	5937	5844
11	Гродненская	1333	944	1094	890	1264	928	1682	1494	1642	1575
12	Донск. войска область	5130	3957	3309	2620	3303	2742	5259	4565	5408	5148
13	Екатеринославская	3309	2655	2411	1942	2375	1854	3388	3123	3262	3058
14	Казанская	4009	3159	2792	2442	2609	2284	3230	2988	2421	2370
15	Калужская	3135	2324	2803	2593	2964	2491	3214	2846	2501	2550
16	Кіевская	8393	6000	3558	2974	3364	2781	5565	5121	4925	4583
17	Ковенская	35	31	31	36	28	24	46	39	35	30
18	Костромская	3777	2911	3075	2602	2657	2264	2827	2492	1937	1780
19	Курляндская	37	27	15	13	17	22	19	21	25	19
20	Курская	4839	3750	3753	2858	3524	2831	4524	3729	4586	4331
21	Лифляндская	229	163	111	100	121	91	150	151	125	144
22	Минская	2700	1886	1908	1548	1775	1476	2602	2252	2688	2570
23	Могилевская	2258	1679	1704	1354	1853	1515	2604	2239	2379	2266
24	Московская	5365	4318	4706	4187	4586	3900	4933	4533	4258	4146
25	Нижегородская	6009	4582	4337	3641	3829	3595	4183	3894	2406	2489
26	Новгородская	3264	2455	2687	2111	2401	1963	2511	2165	1429	1311
27	Олонецкая	804	576	872	706	717	577	707	595	456	479
28	Орловская	3967	3035	2908	2505	2822	2427	3636	3399	2889	2640
29	Орловская	5375	4296	4359	3639	4549	3814	5223	4624	3816	3545
30	Пензенская	4350	3524	3308	2767	3143	2630	3742	3492	2683	2672
31	Пермская	11118	8721	10621	9154	9141	8274	8805	7980	4054	3981
32	Подольская	4790	3342	2441	1921	1997	1742	3520	3131	4278	4057
33	Полтавская	6621	4889	3627	2790	2937	2359	3595	3315	3189	2920
34	Псковская	1887	1378	1926	1509	2022	1549	2348	1995	1624	1624
35	Рязанская	3451	2486	3374	2861	3610	2874	4817	4313	3881	3704
36	Самарская	6722	5439	4677	3876	4764	4229	6327	5831	4832	4756
37	С.-Петербургская	2236	1797	2138	1847	2156	1985	2692	2373	2375	2278
38	Саратовская	5179	4169	4501	3699	5015	4255	6179	5870	4728	4816
39	Симбирская	4157	3167	3232	2623	3065	2611	3609	3113	2402	2323
40	Смоленская	3667	2738	3693	3240	3881	3303	4405	3834	3467	3275
41	Таврическая	1663	1393	1160	979	1166	951	1613	1411	1346	1244
42	Тамбовская	5450	4052	4919	4080	5376	4541	6295	5533	4893	4701
43	Тверская	4299	3302	3815	3195	3709	3028	4123	3501	3359	3174
44	Тульская	3352	2557	2936	2368	3019	2516	4062	3510	3877	3768
45	Уфимская	2515	1988	2118	1797	2063	1868	2702	2404	1712	1597
46	Харьковская	6877	5251	4149	3311	3540	2913	4591	4167	4316	4021
47	Херсонская	3604	2792	2367	2135	1996	1731	2854	2617	3698	3327
48	Черниговская	5245	3806	2987	2449	2677	2160	3912	3397	3158	2965
49	Эстляндская	42	23	30	18	22	12	12	19	16	15
50	Ярославская	2714	2011	1808	1573	1562	1341	1561	1464	1338	1306
	ВСЕГО	186913	143145	142275	118680	137764	116656	173108	154824	139814	133965
	Римско-католики	2578	1921	2725	2141	3245	2560	4620	3836	4750	4223
	Протестанты	3628	2808	1837	1444	1759	1334	2688	2337	2814	2653
	Евреи	1844	1374	1736	1161	2023	1209	4035	2424	4412	2745
	Магометане	3187	2531	2478	2092	3094	2561	5894	5047	7051	6601

5. Décès par âge (orthodoxes).

173

№	2—3	3—4	4—5	5—6	6—7	7—8	8—9	9—10	№																
										2—3		3—4		4—5		5—6		6—7		7—8		8—9		9—10	
										м. h.	ж. f.	м. h.	ж. f.	м. h.	ж. f.	м. h.	ж. f.	м. h.	ж. f.	м. h.	ж. f.	м. h.	ж. f.	м. h.	ж. f.
13.	14.	15.	16.	17.	18.	19.	20.	21.	22.	23.	24.	25.	26.	27.	28.	№									
156	176	88	98	65	78	43	60	33	51	23	22	23	31	29	21	1									
707	772	426	380	259	294	171	202	160	143	91	73	73	65	66	46	2									
1206	1169	802	847	518	526	450	494	290	279	241	236	212	219	193	201	3									
288	307	156	147	86	75	64	63	62	55	26	33	28	21	21	34	4									
600	603	310	323	184	213	156	151	97	80	73	65	45	52	58	57	5									
1174	1176	607	660	441	456	345	343	228	228	117	142	127	135	96	112	6									
702	721	383	377	231	275	196	215	145	148	107	86	106	93	72	80	7									
1844	1781	1157	1141	756	771	632	605	410	402	289	286	219	228	193	187	8									
3303	3409	1964	1995	1402	1480	1059	1205	736	794	516	516	424	394	380	400	9									
2599	2725	1500	1504	1021	1018	658	716	494	494	280	256	257	243	203	229	10									
1038	1044	611	594	390	408	306	264	206	255	151	181	92	113	105	94	11									
2716	2568	1716	1815	1203	1267	982	1005	671	700	488	488	369	373	306	300	12									
1596	1508	996	926	631	625	467	523	295	310	198	169	171	133	118	145	13									
1267	1353	833	806	595	597	493	525	380	402	218	257	208	183	183	148	14									
1028	968	508	478	331	338	228	253	143	147	93	99	79	79	72	72	15									
2650	2451	1569	1437	1106	1097	915	961	601	585	472	441	327	357	381	355	16									
12	9	13	10	3	8	6	1	2	4	4	2	2	1	2	4	17									
852	883	526	507	316	378	258	255	174	160	117	102	104	92	68	76	18									
7	10	5	10	4	4	1	—	1	—	1	—	1	—	1	3	19									
2529	2575	1777	1756	1240	1167	956	1012	703	717	521	494	454	459	370	373	20									
79	89	64	43	38	45	37	28	31	24	19	19	25	23	12	16	21									
1610	1508	1123	1064	764	729	559	498	419	383	278	282	167	197	148	161	22									
1421	1268	889	837	614	557	396	364	283	247	196	169	156	120	130	107	23									
1641	1650	868	819	536	549	411	351	315	275	179	180	160	159	116	134	24									
989	1063	568	572	401	411	282	274	194	193	156	136	129	113	87	82	25									
719	690	380	364	325	283	221	188	147	133	107	99	94	106	77	84	26									
178	178	100	108	84	83	72	57	52	39	26	27	24	30	19	28										

5. Умершие по возрастамъ (православные).

№	Возрасты. Ages.	10—11		11—12		12—13		13—14		14—15	
		Губернии. Gouvernements.									
		м. h.	ж. f.	м. h.	ж. f.	м. h.	ж. f.	м. h.	ж. f.	м. h.	ж. f.
1.	2.	3.	4.	5.	6.	7.	8.	9.	10.	11.	12.
1	Архангельская	18	22	14	18	17	20	14	18	13	9
2	Астраханская	56	38	46	32	38	44	23	25	26	14
3	Бессарабская	144	151	174	192	131	132	116	160	144	147
4	Виленская	25	19	19	21	19	15	14	12	14	12
5	Витебская	44	42	40	54	40	33	45	51	30	58
6	Владимирская	83	69	74	75	53	79	40	67	51	67
7	Вологодская	72	72	57	71	70	80	52	58	46	68
8	Волынская	164	133	161	132	134	147	131	114	97	137
9	Воронежская	287	277	283	248	200	194	153	164	135	152
10	Вятская	165	170	123	127	150	149	85	118	102	135
11	Гродненская	78	81	57	67	64	60	61	46	48	47
12	Донск. войска область	241	233	192	199	189	172	142	117	113	126
13	Екатеринославская	110	92	104	99	99	94	78	93	79	90
14	Казанская	155	132	104	125	122	102	90	108	81	69
15	Калужская	68	74	55	48	46	65	32	29	31	48
16	Киевская	244	256	329	325	187	243	189	258	191	225
17	Ковенская	—	3	1	3	—	1	1	3	—	4
18	Костромская	83	83	67	63	52	65	45	46	41	64
19	Курляндская	—	1	—	—	—	—	1	2	—	1
20	Курская	351	354	231	201	253	250	151	173	129	137
21	Лифляндская	14	10	10	11	11	13	10	7	4	5
22	Минская	115	110	118	111	71	72	99	82	81	101
23	Могилевская	108	102	92	66	67	77	63	71	67	73
24	Московская	100	97	69	59	77	102	63	68	74	70
25	Нижегородская	75	73	72	75	63	56	38	54	64	47
26	Новгородская	54	69	62	61	58	59	54	52	52	68
27	Олонекская	28	27	18	12	16	28	14	22	18	24
28	Оренбургская	102	84	65	58	66	67	46	42	60	42
29	Орловская	132	119	99	94	97	112	90	92	66	75
30	Пензенская	149	178	161	156	115	112	81	114	81	100
31	Пермская	150	133	142	127	118	123	101	93	139	162
32	Подольская	297	256	256	241	204	258	193	260	151	181
33	Полтавская	208	206	237	227	183	184	173	188	158	199
34	Псковская	53	55	37	45	38	46	30	57	38	55
35	Рязанская	157	131	135	108	104	104	92	82	51	79
36	Самарская	241	218	196	186	177	155	125	123	95	157
37	С.-Петербургская	103	72	97	81	83	75	106	69	130	65
38	Саратовская	206	199	152	180	131	138	88	107	89	100
39	Симбирская	100	127	104	100	80	81	58	56	62	67
40	Смоленская	95	109	92	75	69	98	54	60	63	84
41	Таврическая	44	43	37	56	40	59	45	47	34	66
42	Тамбовская	260	264	214	213	208	223	183	177	157	153
43	Тверская	121	113	98	78	80	120	62	90	62	72
44	Тульская	116	110	83	85	86	85	66	64	52	58
45	Уфимская	47	45	50	47	45	47	28	36	27	33
46	Харьковская	206	213	166	154	152	174	130	137	132	153
47	Херсонская	151	129	103	153	155	125	116	119	100	141
48	Черниговская	143	123	139	115	116	146	93	106	96	115
49	Эстляндская	4	2	—	4	—	3	1	2	2	—
50	Ярославская	75	71	54	70	40	52	25	40	36	60
	ВСЕГО	6042	5790	5289	5148	4614	4939	3790	4179	3612	4215
	Римско-католики	260	253	247	254	195	225	185	224	170	205
	Протестанты	174	197	170	169	167	139	131	140	102	152
	Еврей	181	130	179	128	149	112	167	124	152	122
	Магометане	293	306	267	263	230	216	218	224	226	225

5. Décès par âge (orthodoxes).

№	Возрасты. Ages.	15—16		16—17		17—18		18—19		19—20		20—21		21—22		22—23	
		Губернии. Gouvernements.															
		м. h.	ж. f.	м. h.	ж. f.	м. h.	ж. f.	м. h.	ж. f.	м. h.	ж. f.	м. h.	ж. f.	м. h.	ж. f.	м. h.	ж. f.
13.	14.	15.	16.	17.	18.	19.	20.	21.	22.	23.	24.	25.	26.	27.	28.	№	
13	27	12	11	21	18	23	21	20	21	18	25	18	22	20	11	1	
27	25	20	35	32	27	34	23	29	30	20	42	36	38	22	35	2	
113	157	103	132	126	149	84	103	131	146	96	111	120	107	95	98	3	
13	20	18	21	15	22	18	24	14	27	29	20	21	34	28	21	4	
31	46	29	49	35	52	38	66	49	83	63	66	55	43	56	55	5	
48	71	69	88	71	83	86	103	89	88	111	124	85	105	81	115	6	
53	82	51	93	63	85	80	94	64	81	77	88	73	73	69	107	7	
109	141	115	159	131	139	124	154	134	171	166	159	123	150	137	141	8	
137	183	161	199	166	180	135	161	173	266	181	222	169	208	151	205	9	
87	128	108	149	129	162	119	156	119	147	145	191	155	178	157	228	10	
37	56	40	66	52	71	61	60	57	62	71	70	64	58	58	80	11	
107	127	156	143	127	130	135	104	122	138	133	131	130	116	137	112	12	
99	110	114	141	128	100	135	120	139	136	142	142	117	104	114	123	13	
76	88	96	107	87	111	109	119	96	117	98	108	92	131	117	129	14	
35	44	46	65	43	57	48	56	54	60	64	79	50	49	63	61	15	
187	287	181	264	228	266	194	226	255	325	281	191	242	221	205	210	16	
2	1	1	3	2	2	1	1	—	—	2	—	22	3	28	1	17	
39	83	58	55	60	66	82	72	77	64	75	84	75	73	54	106	18	
—	—	—	—	1	—	—	—	—	—	1	—	—	—	—	—	19	
124	166	102	178	139	165	121	137	105	132	143	183	124	128	129	157	20	
9	7	7	15	8	7	9	4	10	6	14	5	12	6	27	5	21	
52	79	69	94	85	97	85	101	91	131	107	125	113	112	105	102	22	
56	68	73	67	65	73	77	97	56	77	68	79	83	85	77	72	23	
102	81	107	84	157	113	172	98	160	136	212	169	207	121	241	162	24	
62	56	53	66	51	72	55	90	61	110	87	84	63	85	75	81	25	
49	75	56	67	85	67	76	63	74	80	100	61	102	81	91	68	26	
11	23	26	22	34	23	30	30	25	18	29	25	22	26	30	28	27	
43	71	60	58	61	83	55	49	58	81	51	52	56	61	60	73	28	
92	132	94	116	107	130	94	108	105	161	119	134	115	135	112	146	29	
78	118	87	92	82	95	78	85	66	103	68	96	81	80	60	68	30	
92	129	118	157	139	188	128	150	162	199	123	178	142	165	139	205	31	
164	225	161	222	172	211	182	215	165	198	193	175	194	169	158	193	32	
162	204	181	215	200	212	143	150	169	209	165	155	147	165	157	169	33	
44	43	37	58	44	70	40	39	66	59	56	66	53	64	57	61	34	
53	98	65	116	82	110	89	87	87	134	107	130	77	118	71	116	35	
110	117	103	150	124	148	134	144	122	166	126	147	121	150	132	160	36	
137	75	179	73	255	95	224	111	221	120	216	124	293	122	283	124	37	
77	147	107	127	119	113	105	118	97	150	105	30	93	124	95	160	38	
67	83	69	76	62	88	66	73	62	118	71	87	60	84	61	106	39	
74	64	59	67	61	84	66	77	73	87	80	93	67	80	70	77	40	
46	57	62	73	64	68	53	77	60	80	76	85	75	57	68	68	41	
138	186	157	195	126	191	164	187	134	206	181	222	152	186	141	207	42	
77	97	84	98	75	82	70	97	97	100	120	125	89	82	85	95	43	
63	42	56	73	70	76	73	94	61	79	88	113	72	66	81	86	44	
27	44	37	45	38	46												

5. Умершіе по возрастамъ (православные).

176

№	№	Возрасты. Ages.									
		23—24		24—25		25—26		26—27		27—28	
		м. h.	ж. f.	м. h.	ж. f.	м. h.	ж. f.	м. h.	ж. f.	м. h.	ж. f.
1.	2.	3.	4.	5.	6.	7.	8.	9.	10.	11.	12.
1	Архангельская	16	18	17	29	21	14	32	22	21	21
2	Астраханская	29	16	35	31	31	32	33	38	49	34
3	Бессарабская	91	106	100	121	82	105	82	104	55	94
4	Виленская	38	30	42	31	31	36	18	28	22	27
5	Витебская	47	52	57	63	49	41	35	46	54	53
6	Владимирская	77	121	91	104	82	128	96	116	107	117
7	Вологодская	64	68	60	80	74	99	70	92	86	79
8	Волынская	145	129	127	165	139	155	136	135	132	147
9	Воронежская	126	194	142	251	151	228	162	167	141	201
10	Вятская	120	174	132	224	152	234	145	220	168	177
11	Гродненская	78	73	40	92	63	81	55	72	47	65
12	Донскаго войска область	130	136	152	192	155	154	121	145	143	123
13	Екатеринославская	111	110	131	157	118	128	120	120	119	113
14	Казанская	101	122	123	132	118	158	75	111	94	102
15	Калужская	52	63	59	62	40	67	62	72	55	52
16	Кіевская	181	189	186	243	179	207	162	167	202	217
17	Ковенская	23	2	12	1	8	2	1	3	3	1
18	Костромская	71	105	66	93	74	90	92	82	72	102
19	Курляндская	2	—	4	—	—	1	1	1	1	1
20	Курская	113	163	94	110	152	193	113	131	135	173
21	Лифляндская	25	4	19	9	14	7	5	10	13	9
22	Минская	99	101	109	96	89	119	100	105	100	97
23	Могилевская	73	80	81	78	88	91	68	68	70	77
24	Московская	232	137	183	137	233	166	202	159	202	158
25	Нижегородская	77	103	91	77	64	98	65	88	78	87
26	Новгородская	67	77	102	79	88	78	91	75	76	67
27	Олонекская	22	25	25	17	30	15	25	26	20	31
28	Орбургская	51	68	53	86	55	80	50	61	53	82
29	Орловская	96	117	113	129	103	134	103	109	118	121
30	Пензенская	64	88	66	110	70	90	84	86	65	89
31	Пермская	138	196	140	189	153	200	122	186	154	172
32	Подольская	143	166	151	184	140	193	146	170	124	164
33	Полтавская	118	159	133	169	134	148	125	183	120	161
34	Псковская	49	53	47	63	66	83	60	50	64	64
35	Рязанская	75	107	86	120	90	148	66	116	88	136
36	Самарская	105	145	133	165	131	181	110	120	135	139
37	С.-Петербургская	244	117	272	166	220	117	215	128	229	118
38	Саратовская	83	120	118	178	110	143	106	133	118	147
39	Симбирская	77	72	62	101	59	108	59	81	66	86
40	Смоленская	55	85	73	76	73	109	82	71	75	80
41	Таврическая	67	65	59	90	71	73	58	50	61	77
42	Тамбовская	151	200	162	220	165	219	130	165	171	220
43	Тверская	75	81	81	84	92	110	83	69	97	108
44	Тульская	74	81	93	73	78	114	72	66	74	80
45	Уфимская	49	44	43	57	54	76	53	62	55	69
46	Харьковская	139	186	144	207	130	187	142	156	153	174
47	Херсонская	170	150	133	137	130	167	126	112	122	141
48	Черниговская	94	123	136	147	108	135	109	121	118	140
49	Эстляндская	6	1	3	1	3	1	2	—	3	—
50	Ярославская	63	74	49	64	54	78	61	64	73	64
	ВСЕГО	4399	4906	4630	5490	4614	5621	4331	4762	4601	5057
	Римско-католики	272	250	311	316	269	266	243	244	258	255
	Протестанты	196	157	204	161	172	160	182	175	163	138
	Евреи	178	160	174	177	181	200	182	162	150	162
	Магометане	202	298	294	477	226	377	199	264	179	293

5. Décès par âge (orthodoxes).

177

№	№	Возрасты. Ages.																											
		28—29		29—30		30—31		31—32		32—33		33—34		34—35		35—36													
		м. h.	ж. f.	м. h.	ж. f.	м. h.	ж. f.	м. h.	ж. f.	м. h.	ж. f.	м. h.	ж. f.	м. h.	ж. f.	м. h.	ж. f.												
1.	2.	3.	4.	5.	6.	7.	8.	9.	10.	11.	12.	13.	14.	15.	16.	17.	18.	19.	20.	21.	22.	23.	24.	25.	26.	27.	28.		
1	Архангельская	18	9	17	12	25	26	27	29	28	25	25	20	24	14	31	21	1											
2	Астраханская	39	34	31	26	55	73	23	19	28	30	30	22	34	29	52	51	2											
3	Бессарабская	59	62	117	180	71	89	79	88	65	82	64	70	137	181	87	88	3											
4	Виленская	21	19	21	27	29	38	19	18	28	22	21	19	19	23	17	43	4											
5	Витебская	42	36	54	76	47	50	35	44	41	44	32	39	41	58	56	54	5											
6	Владимирская	88	109	91	110	113	142	86	116	99	127	77	105	95	111	124	128	6											
7	Вологодская	76	82	71	75	109	115	72	74	64	85	70	86	76	82	106	122	7											
8	Волынская	94	130	125	213	126	172	98	111	111	105	94	118	108	155	103	157	8											
9	Воронежская	100	141	198	282	128	229	84	112	86	132	86	100	172	223	149	227	9											
10	Вятская	106	182	115	173	168	288	101	139	123	166	120	135	110	168	227	293	10											
11	Гродненская	45	66	63	92	54	57	45	68	54	69	37	44	50	70	42	77	11											
12	Донскаго войска область	98	88	141	168	122	137	88	84	115	94	95	86	123	167	120	126	12											
13	Екатеринославская	89	80	130	135	113	125	92	74	77	96	60	74	138	138	122	141	13											
14	Казанская	68	122	88	142	78	138	68	92	67	100	70	89	101	126	113	184	14											
15	Калужская	65	69	27	20	113	151	51	45	53	68	44	49	97	84	104	107	15											
16	Кіевская	148	144	245	338	133	142	163	187	138	154	140	157	216	277	163	185	16											
17	Ковенская	—	2	6	1	3	2	1	—	2	1	1	3	1	5	—	17												
18	Костромская	83	81	77	81	67	95	40	91	74	76	77	87	78	90	85	120	18											
19	Курляндская	1	1	3	—	1	1	—	—	1	1	2	—	—	2	—	—	19											
20	Курская	145	149	75	99	227	329	72	89	105	134	89	90	57	86	238	304	20											
21	Лифляндская	10	10	13	8	17	10	7	6	10	11	14	13	11	5	15	15	21											
22	Минская	67	92	94	152	92	140	68	89	84	68	63	83	127	102	107	22												
23	Могилевская	64	49	63	100	78	89	56	58	60	69	57	70	119	74	78													

5. Умершіе по возрастамъ (православные).

178

№	Возрасты. Ages.	36—37		37—38		38—39		39—40		40—41	
		Губерніи. Gouvernements.									
		м. h.	ж. f.	м. h.	ж. f.	м. h.	ж. f.	м. h.	ж. f.	м. h.	ж. f.
1.	2.	3.	4.	5.	6.	7.	8.	9.	10.	11.	12.
1	Архангельская	24	28	23	26	23	25	23	18	40	31
2	Астраханская	24	23	44	33	41	25	50	49	65	86
3	Бессарабская	75	77	91	96	55	55	182	206	68	69
4	Виленская	14	17	19	23	14	13	21	25	15	29
5	Витебская	24	36	37	35	27	33	54	71	49	38
6	Владимирская	94	117	96	110	92	111	90	126	139	135
7	Вологодская	77	96	68	82	83	102	87	81	111	133
8	Волынская	95	141	92	111	84	107	125	187	120	162
9	Воронежская	138	152	133	180	90	134	234	341	187	214
10	Вятская	154	162	139	169	151	184	136	209	230	354
11	Гродненская	38	58	40	54	38	34	46	64	49	67
12	Донскаго войска область .	129	105	140	127	126	86	156	163	121	145
13	Екатеринославская	84	81	106	101	80	72	152	146	123	117
14	Казанская	80	120	99	131	90	107	107	170	130	167
15	Калужская	63	49	49	68	59	47	78	79	95	110
16	Киевская	146	168	156	197	103	113	272	373	124	140
17	Ковенская	4	—	3	2	3	—	2	1	1	1
18	Костромская	58	85	68	92	86	72	95	106	89	110
19	Курляндская	2	2	1	—	2	—	1	—	—	—
20	Курская	93	109	107	127	109	150	65	68	334	411
21	Лифляндская	11	6	10	7	8	7	8	8	8	13
22	Минская	87	71	80	68	68	58	81	122	79	127
23	Могилевская	50	59	55	67	61	57	80	105	70	93
24	Московская	234	165	256	155	249	172	195	129	427	282
25	Нижегородская	86	95	83	102	84	90	136	131	119	124
26	Новгородская	80	62	85	80	74	54	159	176	65	53
27	Олонская	25	31	26	35	23	27	28	34	26	32
28	Оренбургская	62	74	65	70	56	53	76	99	87	104
29	Орловская	82	100	100	106	99	99	171	206	123	162
30	Пейзенская	65	84	75	83	69	77	138	160	116	142
31	Пермская	154	197	153	230	176	169	167	175	220	304
32	Подольская	104	126	110	130	124	104	157	188	163	180
33	Полтавская	113	147	138	167	117	111	262	315	144	187
34	Псковская	51	65	66	57	71	57	49	68	103	116
35	Рязанская	96	70	88	101	97	73	126	127	156	177
36	Самарская	103	111	159	141	102	128	196	249	173	238
37	С.-Петербургская	195	105	228	144	195	105	282	162	165	90
38	Саратовская	104	127	111	146	118	96	172	214	216	218
39	Симбирская	72	87	65	88	50	71	68	101	89	121
40	Смоленская	78	67	96	81	87	84	87	98	131	142
41	Таврическая	46	35	48	39	56	46	84	89	71	68
42	Тамбовская	114	163	128	161	143	163	233	268	253	234
43	Тверская	105	117	105	93	100	94	70	65	190	214
44	Тульская	87	74	84	86	91	116	60	61	170	165
45	Уфимская	38	36	35	61	36	38	68	67	64	88
46	Харьковская	94	133	120	130	115	144	143	204	173	273
47	Херсонская	108	103	118	135	113	105	155	143	164	166
48	Черниговская	90	113	104	125	93	90	140	186	127	172
49	Эстляндская	4	2	3	—	1	—	2	—	5	—
50	Ярославская	83	87	93	75	98	70	91	72	102	83
	ВСЕГО	4038	4338	4398	4727	4130	4028	5660	6505	6087	6887
	Римско-католики	178	168	185	206	140	141	393	528	231	308
	Протестанты	197	159	176	167	147	162	161	146	180	163
	Евреи	137	136	112	128	121	132	161	191	140	145
	Магометане	142	149	148	211	122	175	210	345	223	356

5. Décès par âge (orthodoxes).

179

№	Возрасты. Ages.	36—37		37—38		38—39		39—40		40—41		41—42		42—43		43—44		44—45		45—46		46—47		47—48		48—49		
		Губерніи. Gouvernements.																										
		м. h.	ж. f.	м. h.	ж. f.	м. h.	ж. f.	м. h.	ж. f.	м. h.	ж. f.	м. h.	ж. f.	м. h.	ж. f.	м. h.	ж. f.	м. h.	ж. f.	м. h.	ж. f.	м. h.	ж. f.	м. h.	ж. f.	м. h.	ж. f.	
1.	2.	3.	4.	5.	6.	7.	8.	9.	10.	11.	12.	13.	14.	15.	16.	17.	18.	19.	20.	21.	22.	23.	24.	25.	26.	27.	28.	
1	Архангельская	24	28	23	26	23	25	23	18	40	31	30	18	28	22	28	24	35	17	43	26	28	13	32	15	28	17	1
2	Астраханская	24	23	44	33	41	25	50	49	65	86	41	17	37	19	30	22	41	36	70	38	37	12	35	29	34	17	2
3	Бессарабская	75	77	91	96	55	55	182	206	68	69	80	79	66	79	54	61	166	149	94	77	60	62	120	86	60	65	3
4	Виленская	14	17	19	23	14	13	21	25	15	29	14	16	16	20	12	16	25	16	35	34	27	21	19	24	16	22	4
5	Витебская	24	36	37	35	27	33	54	71	49	38	40	53	48	54	30	36	50	59	58	47	56	37	59	43	44	41	5
6	Владимирская	94	117	96	110	92	111	90	126	139	135	96	81	115	80	101	72	131	103	171	128	119	81	115	107	116	99	6
7	Вологодская	77	96	68	82	83	102	87	81	111	133	75	81	80	96	95	81	128	89	147	115	106	83	104	80	98	99	7
8	Волынская	95	141	92	111	84	107	125	187	120	162	102	89	111	102	93	95	161	156	163	160	133	125	106	120	125	133	8
9	Воронежская	138	152	133	180	90	134	234	341	187	214	117	151	129	155	96	120	279	309	185	239	133	120	162	145	124	126	9
10	Вятская	154	162	139	169	151	184	136	209	230	354	164	172	213	205	162	164	195	201	331	357	165	206	220	187	218	179	10
11	Гродненская	38	58	40	54	38	34	46	64	49	67	25	45	35	43	33	43	51	71	59	50	52	36	58	49	48	63	11
12	Донскаго войска область .	129	105	140	127	126	86	156	163	121	145	102	78	133	121	113	82	159	146	158	145	115	91	128	99	105	90	12
13	Екатеринославская	84	81	106	101	80	72	152	146	123	117	84	53	96	77	53	51	114	116	139	94	65	59	110	55	79	57	13
14	Казанская	80	120	99	131	90	107	107	170	130	167	103	106	97	118	85	83	145	122	137	148	100	83	102	78	124	91	14
15	Калужская	63	49	49	68	59	47	78	79	95	110	49	50	59	54	53	52	99	86	120	113	84	66	83	88	81	59	15
16	Киевская	146	168	156	197	103	113	272	373	124	140	209	202	171	162	128	133	317	316	214	186	175	149	219	201	144	142	16
17	Ковенская	4	—	3	2	3	—	2	1	1	1	3	1	—	3	—	1	—	3	1	1	2	3	2	2	2	1	17
18	Костромская	58	85	68	92	86	72	95	106	89	110	72	72	91	91	73	61	104	94	144	119	95	100	87	94	85	81	18
19	Курляндская	2	2	1	—	2	—	1	—	—	—	—	1															

5. Умершіе по возрастамъ (православные).

№ №	Возрасты. Ages.	Губернии. Gouvernements.										№ №
		49—50		50—51		51—52		52—53		53—54		
		м. h.	ж. f.	м. h.	ж. f.	м. h.	ж. f.	м. h.	ж. f.	м. h.	ж. f.	
1.	2.	3.	4.	5.	6.	7.	8.	9.	10.	11.	12.	
1	Архангельская	38	14	29	37	18	18	35	26	35	33	
2	Астраханская	35	28	75	73	20	17	37	22	32	19	
3	Бессарабская	256	198	86	76	102	90	91	79	99	66	
4	Виленская	30	36	38	53	21	20	24	27	22	23	
5	Витебская	59	85	73	99	60	61	64	52	55	54	
6	Владимирская	126	105	190	144	104	140	139	130	114	124	
7	Вологодская	114	99	155	137	85	85	124	99	149	95	
8	Вольнская	195	267	202	213	159	172	147	172	118	141	
9	Воронежская	306	381	232	253	142	142	142	131	87	135	
10	Вятская	200	250	360	483	187	182	213	222	169	210	
11	Гродненская	81	84	85	110	69	66	66	72	70	78	
12	Донск. войска область	203	164	172	159	128	88	163	102	122	80	
13	Екатеринославская	151	160	136	135	78	53	66	84	71	52	
14	Казанская	124	113	135	168	107	82	117	101	92	95	
15	Калужская	135	111	151	144	78	75	93	106	74	81	
16	Киевская	392	429	145	165	222	233	199	210	193	167	
17	Ковенская	—	1	3	1	2	—	1	1	1	2	
18	Костромская	108	95	131	120	100	100	117	117	114	104	
19	Курляндская	—	—	—	—	—	2	4	—	1	—	
20	Курская	105	90	429	553	104	124	185	170	124	145	
21	Лифляндская	14	11	6	10	15	9	12	10	10	15	
22	Минская	121	146	143	182	80	90	105	90	90	109	
23	Могилевская	128	150	108	124	61	79	82	102	73	72	
24	Московская	201	129	448	353	162	138	283	179	240	167	
25	Нижегородская	156	130	143	151	110	95	101	108	89	97	
26	Новгородская	195	210	67	57	101	76	88	60	80	69	
27	Олонецкая	30	25	47	31	28	22	36	26	33	35	
28	Оренбургская	100	82	84	103	35	33	48	58	56	43	
29	Орловская	219	230	189	247	170	134	148	142	135	152	
30	Пензенская	174	171	129	155	93	69	100	78	67	61	
31	Пермская	201	181	236	300	124	159	203	169	191	176	
32	Подольская	139	189	217	230	135	123	154	139	131	143	
33	Полтавская	240	334	208	222	140	151	182	154	145	166	
34	Псковская	86	68	145	151	85	72	88	73	71	73	
35	Рязанская	162	157	216	196	97	102	122	116	115	77	
36	Самарская	236	224	238	237	105	78	105	92	92	69	
37	С.-Петербургская	265	167	162	106	200	128	174	107	166	104	
38	Саратовская	229	240	226	247	81	108	123	113	83	97	
39	Симбирская	113	132	131	123	73	61	70	78	83	72	
40	Смоленская	143	128	233	199	100	99	120	117	93	94	
41	Таврическая	76	58	76	66	45	26	69	35	42	33	
42	Тамбовская	253	278	296	281	163	127	141	117	137	120	
43	Тверская	106	83	242	221	103	84	170	165	141	152	
44	Тульская	86	77	233	216	106	66	146	131	99	86	
45	Уфимская	62	63	81	76	33	38	43	37	32	34	
46	Харьковская	194	275	251	285	138	146	142	112	118	120	
47	Херсонская	164	153	213	179	102	81	128	107	123	84	
48	Черниговская	210	246	178	222	135	159	134	173	125	150	
49	Эстляндская	3	1	2	1	1	—	2	1	4	2	
50	Ярославская	94	78	126	115	96	75	109	102	110	88	
	ВСЕГО.	7058	7126	7901	8209	4703	4378	5455	4914	4724	4464	
	Римско-католики	545	783	332	388	166	154	214	195	188	198	
	Протестанты	209	138	228	151	204	163	242	176	224	193	
	Евреи	233	279	241	237	151	125	166	137	176	130	
	Магометане	233	239	270	303	144	98	157	120	133	99	

5. Décès par âge (orthodoxes).

№ №	Возрасты. Ages.	Губернии. Gouvernements.										№ №						
		54—55		55—56		56—57		57—58		58—59			59—60		60—61		61—62	
		м. h.	ж. f.	м. h.	ж. f.	м. h.	ж. f.	м. h.	ж. f.	м. h.	ж. f.		м. h.	ж. f.	м. h.	ж. f.	м. h.	ж. f.
13.	14.	15.	16.	17.	18.	19.	20.	21.	22.	23.	24.	25.	26.	27.	28.			
1	Архангельская	33	19	29	44	34	29	30	23	28	25	38	20	54	49	21	22	1
2	Астраханская	41	20	71	49	38	25	33	34	25	18	34	39	105	81	36	20	2
3	Бессарабская	176	143	117	69	89	66	112	96	70	60	304	299	84	89	92	90	3
4	Виленская	45	34	44	39	37	30	29	29	32	19	41	46	48	74	20	29	4
5	Витебская	100	81	95	82	77	71	74	67	52	53	93	124	100	112	56	67	5
6	Владимирская	129	124	169	167	139	143	145	136	137	185	184	199	252	322	135	194	6
7	Вологодская	141	107	198	164	142	133	107	147	118	106	136	154	197	280	149	140	7
8	Вольнская	192	185	229	207	162	161	165	160	149	137	318	382	248	298	164	185	8
9	Воронежская	253	308	212	239	182	190	144	166	147	123	405	561	310	383	152	169	9
10	Вятская	234	249	346	413	207	259	227	275	272	246	275	409	525	805	202	259	10
11	Гродненская	92	108	111	102	97	97	78	81	69	77	117	131	129	143	81	76	11
12	Донск. войска область	171	146	178	146	144	96	152	106	114	74	223	252	211	201	131	112	12
13	Екатеринославская	153	123	123	131	94	84	96	81	83	54	223	245	188	220	93	87	13
14	Казанская	123	134	153	163	93	121	114	96	97	82	170	211	220	300	98	98	14
15	Калужская	113	143	147	160	84	83	112	99	82	79	156	222	187	245	90	107	15
16	Киевская	307	323	223	238	215	176	243	236	139	171	502	687	165	199	222	298	16
17	Ковенская	5	1	4	2	1	3	3	—	3	—	—	—	3	2	—	—	17
18	Костромская	125	126	139	147	113	117	88	120	100	116	145	168	202	213	134	161	18
19	Курляндская	1	—	2	2	2	2	2	—	2	2	—	—	—	—	2	1	19
20	Курская	126	138	377	446	152	193	158	183	196	177	118	132	607	846	103	127	20
21	Лифляндская	13	13	17	11	23	15	13	13	32	15	20	12	32	20	19	14	21
22	Минская	128	137	148	139	136	111	119	115	96	126	177	244	204	255	104	114	22
23	Могилевская	126	124	113	132	106	76	91	116	69	88	197	289	178	209	102	89	23
24	Московская	222	146	343	282	264	205	203	193	245	220	187	180	501	543	193	215	24
25	Нижегородская	127	139	154	133	115	104	112	123	94	119	160	227	188	251	138	160	25
26	Новгородская	183	160	111	100	105	80	115	113	76	69	321	425	93	72	112	106	26
27	Олонецкая	44	31	43	29	42	38	30	43	31	26	35	36	47	65	45	45	27
28	Оренбургская	81	82	111	107	68	52	60	48	52	37	132	118	120	145	46	54	28
29	Орловская	221	228	206	220	126	139	167	146	148	140	295	370	276	343	152	182	29
30	Пензенская	130	125	123	129	93	101	84	87	82	73	184	242	202	234	80	110	30
31	Пермская	189	232	263	254	199	200	177	213	174	166	222	266	347	544	168	157	31
32	Подольская	201	182	207	223	175	165	159	173	119	147	208	340	256	360	158	162	32
33	Полтавская	249	298	229	250	156	177	179	174	171	139	397	572	312	368	186	193	33
34	Псковская	83	95	140	134	92	90	97	97	99	90	107	132	203	244	102	132	34
35	Рязанская	174	152	186	160	109	90	137	131	129	102	215	264	257	302	122	149	35
36	Самарская	191	198	200	205	103	96	128	85	97	84	309	362	279	302	84	86	36
37	С.-Петербургская	179	163	222	129	158	118	150	119	117	98	248	229	119	146	157	146	37
38	Саратовская	201	208	228	236	112	126	156	128	119	103	337	393	356	393	126	130	38
39	Симбирская	143	132	131	149	88	90	83	94	75	67	160	204</					

5. Умершіе по возрастамъ (православные).

№	№	Возрасты.		62—63		64—65		66—67		67—68		69—70	
		Ages.		62—63		64—65		66—67		67—68		69—70	
		Губерніи.		м. h.	ж. f.	м. h.	ж. f.	м. h.	ж. f.	м. h.	ж. f.	м. h.	ж. f.
Gouvernements.		м. h.	ж. f.	м. h.	ж. f.	м. h.	ж. f.	м. h.	ж. f.	м. h.	ж. f.	м. h.	ж. f.
1.	2.	3.	4.	5.	6.	7.	8.	9.	10.	11.	12.		
1	Архангельская	41	37	22	41	32	39	28	53	36	36		
2	Астраханская	38	27	27	21	40	30	56	66	34	21		
3	Бессарабская	78	87	67	60	220	229	95	72	82	84		
4	Виленская	27	19	34	39	45	44	50	36	28	18		
5	Витебская	65	85	55	81	110	148	96	99	67	81		
6	Владимирская	162	200	183	208	229	276	263	362	198	246		
7	Вологодская	136	151	154	148	147	179	198	245	142	156		
8	Волынская	165	180	139	148	240	232	199	240	161	165		
9	Воронежская	185	179	142	165	448	489	307	282	193	177		
10	Вятская	304	363	244	274	335	386	428	593	260	269		
11	Гродненская	90	101	79	88	109	124	136	95	113	101		
12	Донского войска область.	141	120	125	96	202	214	170	151	141	98		
13	Екатеринославская	81	87	87	89	197	212	189	162	111	86		
14	Каванская	121	149	142	126	193	196	250	227	131	129		
15	Калужская	121	105	109	113	180	250	188	210	121	143		
16	Кіевская	183	234	219	233	450	537	217	221	252	239		
17	Ковенская	2	3	4	—	5	1	—	1	2	1		
18	Костромская	161	187	139	168	150	229	228	267	163	196		
19	Курляндская	2	—	1	2	2	—	2	2	2	1		
20	Курская	208	201	165	155	105	138	568	633	137	116		
21	Лифляндская	24	18	27	13	27	21	30	25	21	14		
22	Минская	108	118	114	105	170	185	171	200	130	138		
23	Могилевская	90	97	97	92	171	218	191	155	108	117		
24	Московская	278	282	256	267	219	199	437	528	240	236		
25	Нижегородская	145	158	126	135	153	215	188	211	136	145		
26	Новгородская	128	127	101	93	275	334	84	105	159	156		
27	Олонецкая	37	57	36	42	44	39	56	68	48	52		
28	Оренбургская	62	70	52	60	105	113	121	89	79	53		
29	Орловская	194	210	164	167	283	324	303	304	158	181		
30	Пензенская	91	95	71	99	194	180	152	190	76	95		
31	Пермская	238	260	217	218	253	353	293	376	244	263		
32	Подольская	151	186	133	161	273	293	274	286	164	173		
33	Полтавская	176	176	174	171	387	430	263	304	197	222		
34	Псковская	103	96	84	93	118	143	139	202	106	119		
35	Рязанская	159	168	123	148	237	302	290	289	133	136		
36	Самарская	126	122	94	73	235	239	254	230	117	122		
37	С.-Петербургская	156	144	133	122	209	235	156	189	174	153		
38	Саратовская	151	146	124	102	302	324	315	313	109	113		
39	Симбирская	93	119	117	112	156	213	145	177	80	92		
40	Смоленская	152	168	123	121	166	241	299	340	107	144		
41	Таврическая	59	36	59	34	79	82	81	81	50	42		
42	Тамбовская	185	183	165	153	350	340	342	351	152	175		
43	Тверская	189	226	199	221	168	222	378	481	203	202		
44	Тульская	173	148	140	154	130	129	330	348	138	154		
45	Уфимская	54	57	45	61	89	96	100	103	59	45		
46	Харьковская	163	165	132	158	278	351	324	367	150	169		
47	Херсонская	151	127	131	120	192	217	247	278	126	105		
48	Черниговская	181	197	185	195	309	384	255	304	191	214		
49	Эстляндская	3	3	5	4	3	5	4	1	—	—		
50	Ярославская	133	152	125	146	168	225	197	257	156	186		
	ВСЕГО	6265	6325	5699	5885	9182	10655	10092	11169	6185	6379		
	Римско-католики	250	250	299	207	587	635	451	377	294	272		
	Протестанты	318	254	337	313	330	326	356	357	373	353		
	Евреи	219	139	185	135	306	304	264	233	174	168		
	Магометане	230	143	183	102	329	299	347	309	184	118		

5. Décès par âge (orthoboxes).

		67—68		68—69		69—70		70—71		71—72		72—73		73—74		74—75		№
		67—68		68—69		69—70		70—71		71—72		72—73		73—74		74—75		
		м. h.	ж. f.	м. h.	ж. f.	м. h.	ж. f.	м. h.	ж. f.	м. h.	ж. f.	м. h.	ж. f.	м. h.	ж. f.	м. h.	ж. f.	
		13.	14.	15.	16.	17.	18.	19.	20.	21.	22.	23.	24.	25.	26.	27.	28.	
		34	41	43	46	43	54	43	57	37	49	37	55	32	46	28	44	1
		40	17	46	10	41	46	94	136	16	16	29	22	14	20	37	22	2
		110	110	70	53	332	356	87	67	105	93	67	60	60	53	196	185	3
		42	31	30	22	48	57	48	53	30	11	21	17	25	19	29	28	4
		72	77	67	55	133	131	114	114	60	47	61	43	44	25	107	74	5
		201	275	190	234	239	303	319	432	151	221	195	256	178	202	189	272	6
		155	178	134	165	165	241	276	366	147	154	176	189	142	155	154	166	7
		168	166	152	115	288	245	242	223	122	102	139	104	105	87	160	131	8
		197	169	118	148	436	531	358	385	163	133	171	111	134	104	351	299	9
		269	276	279	296	241	396	503	740	176	205	216	252	175	191	208	272	10
		95	96	80	74	107	130	116	119	83	61	61	68	65	48	77	82	11
		127	117	84	70	272	203	230	275	146	130	133	127	116	124	232	230	12
		116	94	75	49	264	249	200	234	65	45	80	62	55	39	147	147	13
		140	168	111	126	186	205	233	285	89	94	119	114	77	103	157	167	14
		124	142	122	119	206	300	244	318	108	132	119	119	89	90	175	240	15
		247	276	160	173	670	761	191	213	236	213	198	180	167	146	378	353	16
		6	2	2	—	1	2	5	3	—	—	1	—	3	3	5	2	17
		188	238	147	214	190	252	379	156	161	122	235	130	174	147	229	18	18
		2	1	2	2	—	1	1	—	—	—	1	—	1	—	4	—	19
		172	170	194	174	92	102	620	835	117	110	180	163	139	111	123	77	20
		18	16	27	14	17	19	26	34	27	19	33	25	14	19	17	18	21
		136	117	146	117	208	222	209	215	105	96	98	89	98	58	122	112	22
		93	128	81	95	266	301	207	203	96	87	82	69	81	67	119	136	23
		242	304	226	287	193	242	480	754	143	219	239	301	204	215	137	199	24
		138	171	104	134	224	253	223	376	130	151	129	137	115	127	160	188	25
		122	140	87	79	389	585	96	109	104	151	114	115	76	86	255	282	26
		48	65	38	54	51	61	50	63	31	46	40	55	33	38	42	46	27
		64	55	49	53	97	134	135	173	47	43	57	61	54	45	96	91	28
		167	212	136	152	325	400	306	395	134	136	179	169	130	115	245	259	29
		79	112	76	77	192	248	187	234	74	74	93	85	75	55	161	178	30
		263	309	198	213	229	286	432	646	171	204	254	242	230	217	247	273	31
		180	168	161	181	284	316	342	381	146	121	138	144	122	120	207	190	32
		208	222	145	168	468	534	357	393	168	151	182	161	157	128	327	322	33
		113	102	104	120	144	175	245	302	113	112	95	120	87	79	96	80	34
		169	183	132	136	259	321	334	454	127	150	140	172	109	114	208	246	35
		115	122	93	83	268	372	280	300	123	119	87	100	85	73	162	185	36
		137	162	91	123	218	273	115	178	123	141	93	143	84	135	143	211	37
		172	138															

5. Умершіе по возрастамъ (православные).

№	Возрасты. Ages.	75—76		76—77		77—78		78—79		79—80	
		Губерни.		Губерни.		Губерни.		Губерни.		Губерни.	
		м. h.	ж. f.	м. h.	ж. f.	м. h.	ж. f.	м. h.	ж. f.	м. h.	ж. f.
1.	2.	3.	4.	5.	6.	7.	8.	9.	10.	11.	12.
1	Архангельская	32	47	31	45	25	34	25	35	28	31
2	Астраханская	46	78	19	18	18	12	21	20	25	21
3	Бессарабская	91	68	44	41	80	67	57	42	229	194
4	Виленская	42	18	16	8	20	8	15	17	21	18
5	Витебская	75	68	43	25	40	37	39	23	90	50
6	Владимірская	227	292	112	159	117	141	127	149	125	171
7	Вологодская	195	246	137	128	100	99	94	111	90	105
8	Волынская	157	95	98	59	85	56	72	42	99	91
9	Воронежская	267	204	119	77	114	105	85	66	272	265
10	Вятская	314	374	163	151	140	136	134	152	146	156
11	Гродненская	84	70	47	39	52	33	36	24	44	42
12	Донскаго войска область	198	235	103	114	131	130	118	77	177	203
13	Екатеринославская	154	135	89	40	79	47	89	58	194	101
14	Казанская	164	168	82	53	84	60	58	54	99	110
15	Калужская	210	230	93	92	109	109	121	134	175	210
16	Кіевская	219	154	119	92	179	115	94	59	336	274
17	Ковенская	1	1	2	1	3	1	2	1	3	—
18	Костромская	193	247	117	133	94	147	102	141	159	248
19	Курляндская	2	2	2	—	1	—	1	—	1	—
20	Курская	450	405	115	91	85	73	128	78	54	30
21	Лифляндская	33	16	26	30	16	14	22	18	8	13
22	Минская	151	129	53	58	67	54	83	55	101	104
23	Могилевская	134	104	60	52	66	51	43	51	139	118
24	Московская	341	463	173	213	112	144	168	203	85	88
25	Нижегородская	189	199	118	108	107	86	78	91	108	185
26	Новгородская	85	114	54	71	99	88	54	60	283	333
27	Одонецкая	46	47	20	31	24	34	25	27	23	33
28	Оренбургская	92	110	41	36	48	55	63	42	77	99
29	Орловская	231	223	103	91	115	82	90	71	176	207
30	Пензенская	179	141	70	45	46	57	56	44	145	136
31	Пермская	301	345	197	186	178	176	178	183	170	219
32	Подольская	192	151	99	85	116	63	104	69	152	128
33	Полтавская	291	214	142	82	143	101	119	94	276	246
34	Псковская	160	143	67	59	59	55	65	61	87	72
35	Рязанская	258	302	91	98	109	88	101	94	139	210
36	Самарская	176	176	82	93	76	60	65	53	187	175
37	С.-Петербургская	91	152	66	88	72	112	39	90	102	195
38	Саратовская	233	294	80	77	98	79	69	64	250	262
39	Симбирская	131	160	64	68	55	44	81	62	123	152
40	Смоленская	257	268	100	85	100	59	104	75	133	130
41	Таврическая	90	60	41	36	37	30	33	22	67	60
42	Тамбовская	318	292	117	98	101	89	101	97	195	188
43	Тверская	342	489	150	171	124	140	121	138	84	101
44	Тульская	230	273	125	103	86	91	118	115	68	79
45	Уфимская	85	123	37	42	43	35	30	27	87	96
46	Харьковская	286	235	136	82	141	73	147	118	406	298
47	Херсонская	242	247	118	90	97	86	145	111	261	231
48	Черниговская	233	196	121	98	123	93	110	89	187	151
49	Эстляндская	2	5	1	—	3	1	—	—	1	—
50	Ярославская	201	277	126	141	88	146	78	149	76	142
	ВСЕГО	8821	9085	4229	3883	4105	3696	3908	3656	6563	6822
	Римско-католики	484	381	213	197	308	231	203	170	960	1053
	Протестанты	354	425	305	346	280	323	245	286	215	287
	Евреи	317	293	165	107	170	97	172	102	300	247
	Магометане	320	302	135	89	135	99	84	84	243	270

5. Décès par âge (orthodoxes).

№	Свыше 100 лѣтъ. Au-dessus de 100 ans.	Неизвѣст- ныхъ лѣтъ. Age inconnu.	80—85		85—90		90—95		95—100		ВСЕГО. TOTAL.		
			Губерни.		Губерни.		Губерни.		Губерни.		Губерни.		
			м. h.	ж. f.	м. h.	ж. f.	м. h.	ж. f.	м. h.	ж. f.	м. h.	ж. f.	
13.	14.	15.	16.	17.	18.	19.	20.	21.	22.	23.	24.	25.	26.
1	60	118	14	39	11	17	3	6	—	—	—	4981	4774
2	132	132	54	56	34	43	28	37	—	—	—	11156	9859
3	225	159	117	97	61	47	31	27	10	7	11	22859	21417
4	82	51	41	13	12	10	8	4	1	1	—	4908	4465
5	173	127	57	46	27	25	14	10	4	5	—	11940	11223
6	412	492	85	125	21	37	13	17	1	5	—	31470	30719
7	261	376	115	140	105	85	5	11	1	2	—	22501	21550
8	234	178	96	68	24	10	11	7	3	8	—	30832	28268
9	466	391	180	181	56	69	26	31	2	2	7	56303	54020
10	567	627	137	154	43	49	18	13	—	3	3	62075	61042
11	147	94	58	41	12	12	5	4	4	6	—	14752	13993
12	456	465	217	242	77	115	64	58	—	—	6	41850	37995
13	247	209	160	90	62	34	34	28	12	17	—	27722	24808
14	270	332	130	129	55	60	20	19	9	5	4	27691	26948
15	157	168	43	56	8	8	15	6	1	—	—	23868	22752
16	408	274	143	103	35	32	30	22	30	11	—	49701	45981
17	6	5	1	1	1	1	1	—	—	1	—	462	295
18	297	399	117	205	38	52	10	27	1	2	—	24519	24030
19	1	4	2	2	1	—	—	1	1	—	—	231	177
20	639	556	244	145	104	71	38	34	16	21	207	43078	40645
21	64	59	21	20	3	10	2	4	—	1	10	2235	1883
22	273	187	68	68	25	14	26	13	2	2	—	24424	22647
23	211	195	91	86	41	40	9	17	1	3	—	21540	19846
24	571	741	40	98	20	84	13	20	4	5	184	44632	39890
25	302	295	147	180	16	19	8	10	6	9	48	31500	29990
26	235	302	149	196	37	47	25	42	—	—	—	22295	20076
27	74	116	28	39	5	10	6	12	—	1	—	6402	5979
28	186	183	97	100	32	45	22	23	13	15	—	25126	23067
29	339	321	146	157	54	56	21	18	7	8	—	38878	36350
30	227	242	71	101	45	50	22	21	11	6	27	29148	27825
31	791	830	378	455	117	180	59	72	17	24	—	63858	60531
32	369	274	202	195	53	24	30	16	11	10	—	36431	34670
33	503	390	237	165	72	70	31	19	19	2	—	39629	36645
34	304	271	114	108	54	51	20	18	2	7	—	18111	16671
35	377	395	135	165	49	61	25	20	6	5	—	33534	31652
36	387	390	208	186	93	101	51	44	24	18	—	45583	43147
37	220	349	105	195	28	45	9	15	3	5	150	27599	22798
38	529	508	264	236	134	137	71	72	13	21	—	44018	42412
39	316	318	120	129	53	67	26	24	11	14	—	25997	24794
40	380	400	151	145	39	53	21	21	4	6	—	32013	29868
41	162	121	100										

6. Умершіе по возрастамъ и мѣсяцамъ.

6. Décès par âge et mois.

Губерніи и мѣсяцы. Gouvern. et mois.	Возрасты. Ages.		До 1 мѣс. Au-dessous d'un mois.		1—3 м.		3—6 м.		6 м.—1 г.		1—2		2—5		5—10		10—15		15—20		20—35		35—55		55—80		80 лѣтъ и выше. 80 ans et au-dessus.		Неизв. лѣтъ. Age inconnu.		В С Е Г О. T O T A L.			№ №
	м. h.	ж. f.	м. h.	ж. f.	м. h.	ж. f.	м. h.	ж. f.	м. h.	ж. f.	м. h.	ж. f.	м. h.	ж. f.	м. h.	ж. f.	м. h.	ж. f.	м. h.	ж. f.	м. h.	ж. f.	м. h.	ж. f.	м. h.	ж. f.	м. h.	ж. f.	м. h.	ж. f.	Итого. total.			
	1.	2.	3.	4.	5.	6.	7.	8.	9.	10.	11.	12.	13.	14.	15.	16.	17.	18.	19.	20.	21.	22.	23.	24.	25.	26.	27.	28.	29.	30.	31.	32.		
1. Архангельская.	1. Январь	36	34	26	25	39	36	38	20	22	26	22	24	13	14	8	9	6	6	30	22	64	42	70	108	9	22	—	—	383	388	771	1	
	2. Февраль	30	27	24	19	36	19	34	39	23	13	12	20	13	9	4	2	7	3	29	21	57	50	88	100	8	14	—	—	365	336	701	2	
	3. Мартъ	36	36	30	22	35	18	75	44	23	23	14	25	13	22	9	6	9	7	30	30	69	46	85	132	16	26	—	—	444	437	881	3	
	4. Апрель	25	23	26	18	34	21	59	41	27	26	27	22	12	10	7	8	4	11	32	24	43	43	90	93	9	17	—	—	395	357	752	4	
	5. Май	42	35	25	18	26	21	55	39	35	42	27	24	5	11	8	8	7	7	20	29	58	50	72	81	3	13	—	—	383	378	761	5	
	6. Июнь	44	39	39	20	40	33	39	34	29	16	28	25	19	21	10	12	10	12	30	31	56	34	68	66	4	8	—	—	416	351	767	6	
	7. Июль	55	64	66	68	56	56	88	88	52	64	38	52	26	25	8	14	8	9	40	38	43	24	75	63	4	15	—	—	559	580	1139	7	
	8. Августъ	100	93	102	83	72	65	126	84	62	55	51	65	21	24	6	7	9	6	26	17	40	33	41	69	5	11	—	—	661	612	1273	8	
	9. Сентябрь	38	33	48	38	31	22	36	32	24	26	19	14	5	14	4	2	6	10	26	19	44	21	41	51	6	12	—	—	328	294	622	9	
	10. Октябрь	33	31	33	35	28	32	22	30	20	9	18	23	10	15	4	9	8	10	17	22	33	23	54	69	6	13	—	—	291	321	612	10	
	11. Ноябрь	24	37	38	34	31	29	47	15	20	14	23	25	8	6	6	4	5	10	23	19	49	35	71	71	8	15	—	—	353	314	667	11	
	12. Декабрь	40	28	42	42	40	31	41	28	37	32	30	33	6	14	2	6	10	7	27	26	48	47	77	100	10	16	—	—	410	410	820	12	
	Итого	508	480	499	422	468	383	660	494	374	346	309	352	151	185	76	87	89	98	330	298	604	448	832	1003	88	182	—	—	4988	4778	9766		
2. Астраханская.	1. Январь	89	49	58	48	87	66	119	107	146	130	191	210	89	94	29	27	13	17	44	48	92	70	120	109	35	31	—	—	1112	1006	2118	1	
	2. Февраль	83	55	54	45	85	50	119	96	87	95	118	128	61	73	15	14	11	9	39	60	100	68	80	92	26	30	—	—	883	815	1698	2	
	3. Мартъ	95	57	58	58	100	71	153	119	103	121	114	116	65	45	19	15	18	11	57	50	108	88	105	92	33	30	—	—	1028	873	1901	3	
	4. Апрель	78	80	61	45	85	89	133	98	90	79	85	106	28	32	12	9	12	19	70	56	88	57	112	79	20	29	—	—	874	778	1652	4	
	5. Май	86	39	60	50	63	62	117	90	88	92	81	87	33	26	23	13	16	18	41	56	93	48	104	53	23	14	—	—	828	648	1476	5	
	6. Июнь	123	96	153	94	146	150	266	221	197	154	108	103	35	27	20	15	19	19	53	54	75	62	85	98	24	19	—	—	1304	1112	2416	6	
	7. Июль	153	141	138	133	183	141	295	292	254	246	128	134	30	27	20	13	9	14	47	50	61	49	90	82	18	19	—	—	1426	1341	2767	7	
	8. Августъ	126	123	101	89	133	60	200	186	186	145	120	118	32	25	10	16	13	12	41	45	65	63	91	82	22	23	—	—	1140	987	2127	8	
	9. Сентябрь	105	62	66	53	51	56	98	88	98	114	102	101	39	42	18	10	17	11	47	39	69	57	98	83	21	23	—	—	829	739	1568	9	
	10. Октябрь	103	75	83	42	66	61	91	74	93	96	114	118	49	60	20	14	15	17	41	50	75	58	77	80	20	23	—	—	847	768	1615	10	
	11. Ноябрь	88	72	80	63	70	50	100	69	116	121	172	177	80	68	19	18	14	16	43	55	90	54	102	79	20	28	—	—	994	870	1864	11	
	12. Декабрь	93	75	80	60	55	54	92	99	122	113	175	164	69	59	15	17	12	8	53	42	74	87	92	79	20	26	—	—	952	883	1835	12	
	Итого	1227	924	992	780	1124	910	1783	1539	1580	1506	1508	1562	610	578	220	181	169	171	576	605	990	761	1156	1008	282	295	—	—	12217	10820	23037		
3. Бессарабская.	1. Январь	236	171	139	132	151	128	386	316	286	282	341	279	200	166	99	96	64	77	153	209	253	238	377	382	70	44	3	2	2758	2472	5230	1	
	2. Февраль	251	121	127	85	135	126	445	432	311	318	392	255	111	135	63	84	52	69	122	184	225	205	327	332	64	58	3	—	2628	2404	5032	2	
	3. Мартъ	221	140	127	120	139	119	375	361	314	268	275	303	155	149	70	77	58	62	173	184	280	233	380	302	52	45	—	—	2619	2363	4982	3	
	4. Апрель	166	119	115	83	127	94	351	292	240	235	221	240	142	144	67	78	65	69	149	160	247	187	302	281	49	41	—	1	2241	2024	4265	4	
	5. Май	137	102	101	68	110	85	262	234	202	169	167	205	115	128	67	75	80	73	159	158	181	172	237	181	34	32	1	—	1853	1682	3535	5	
	6. Июнь	115	96	106	87	94	66	241	180	172	169	124	146	103	113	66	64	54	55	130	145	169	130	196	182	31	29	1	—	1602	1462	3064	6	
	7. Июль	139	109	69	84	96	78	253	195	245	233	164	133	92	79	47	57	58	80	113	108	158	180	215	183	25	27	—	—	1674	1546	3220	7	
	8. Августъ	131	114	104	101	101	71	351	290	339	303	219	199	110	111	55	58	42	47	107	112	138	141	195	187	33	23	1	—	1926	1757	3683	8	
	9. Сентябрь	140	112	107	71	102	94	353	257	376	347	188	223	118	126	48	63	36	53	80	127	167	145	221	197	27	30	—	1	1963	1846	3809	9	
	10. Октябрь	177	121	113	119	127	97	442	371	516	424	305	251	151	153	65	69	44	57	105	146	154	147	235	201	44	32	3	2	2481	2190	4671	10	
	11. Ноябрь	165	122	93	109	143	100	430	367	443	458	366	397	196	173	84	83	62	99	153	161	189	206	351	302	34	52	—	2	2709	2631	5340	11	
	12. Декабрь	107	128	120	104	123	117	237	217	268	239	161	233	157	163	76	89	69	82	132	181	264	200	329	310	53	20	2	1	2098	2084	4182	12	
	Итого	1985	1455	1321	1163	1448	1175	4126	3512	3712	3395	2923	2864	1650	1640	807	893	684	823	1576	1875	2425	2184	3365	3040	516	433	14	9	26552	24461	51013		
4. Виленская.	1. Январь	106	44	93	57	99	67	156	137	189	154	221	199	94	101	26	53	41	48	150	149	204	280	450	417	92	75	—	—	1921	1811	3732	1	
	2. Февраль	91	65	79	44	97	66	176	144	201	181	226	246	121	96	30	39	47	58	143	139	203	216	362	377	78	82	—	—	1854	1753	3607	2	
	3. Мартъ	79	67	74	63	102	78	172	117	184	143	227	206	96	94	42	46	45	51	140	138	171	197	367	340	89	85	—	—	1788	1625	3413	3	
	4. Апрель	69	49	82	58	99	69	181	131	218	174	218	183	62	72	31	31	42	37	146	117	161	162	322	268	77	62	—	—	1708	1413	3121	4	
	5. Май	73	51	82	67	108	76	180	129	197	173	211	187	84	70	36	38	32	46	119	113	123	136	231	243	61	46	—	—	1537	1375	2912	5	
	6. Июнь	96	60	106	91	130	88	163	131	188	156	154	157	48	54	31	30	35	25	8														

6. Умершіе по возрастамъ и мѣсяцамъ.

Губерніи и мѣсяцы. Souvern. et. mois.	Возрасты. Ages.		До 1 мѣс. Au-dessous d'un mois.		1—3 м. 1—3 m.		3—6 м. 3—6 m.		6 м.—1 г. 6 m.—1 a.		1—2		2—5		5—10		
	м. h.	ж. f.	м. h.	ж. f.	м. h.	ж. f.	м. h.	ж. f.	м. h.	ж. f.	м. h.	ж. f.	м. h.	ж. f.	м. h.	ж. f.	
																	1.
Б. Витебская.	129	105	69	54	114	66	126	108	168	123	150	123	64	57			
1. Январь . . .	129	105	69	54	114	66	126	108	168	123	150	123	64	57			
2. Февраль . . .	126	93	78	72	113	87	194	159	219	201	149	171	61	58			
3. Мартъ . . .	120	90	111	69	140	78	225	204	203	183	193	171	76	66			
4. Апрѣль . . .	114	63	93	69	118	91	197	157	186	189	170	155	70	46			
5. Май . . .	102	63	72	66	140	97	183	153	172	156	144	117	64	63			
6. Июнь . . .	123	114	132	111	168	136	174	169	159	156	117	102	50	65			
7. Июль . . .	150	129	166	131	180	168	240	186	160	172	141	147	68	55			
8. Августъ . . .	135	105	153	114	159	138	201	199	195	168	126	112	60	58			
9. Сентябрь . . .	100	96	108	72	128	80	146	128	178	141	141	126	51	42			
10. Октябрь . . .	96	90	96	75	79	77	138	120	136	134	140	138	69	48			
11. Ноябрь . . .	123	90	115	74	108	94	159	150	168	180	157	171	68	67			
12. Декабрь . . .	126	83	106	104	116	107	141	135	172	135	163	154	65	59			
Итого . . .	1444	1121	1299	1011	1563	1219	2124	1868	2116	1938	1791	1687	766	684			
6. Владимирская.	315	237	212	145	232	198	297	269	280	258	232	226	97	113			
1. Январь . . .	315	237	212	145	232	198	297	269	280	258	232	226	97	113			
2. Февраль . . .	266	235	182	145	204	153	267	262	254	240	194	186	79	100			
3. Мартъ . . .	334	237	225	161	214	182	353	270	234	250	222	196	80	86			
4. Апрѣль . . .	309	222	177	151	222	168	344	304	247	252	152	173	75	79			
5. Май . . .	307	206	221	159	182	193	346	313	226	246	125	157	63	62			
6. Июнь . . .	356	304	345	274	306	288	331	284	220	214	148	147	63	59			
7. Июль . . .	713	524	723	612	611	497	524	423	243	234	170	173	68	75			
8. Августъ . . .	839	659	872	732	559	550	516	544	302	302	187	197	85	80			
9. Сентябрь . . .	391	329	340	293	272	253	282	273	184	207	169	202	78	58			
10. Октябрь . . .	334	250	250	213	184	175	200	208	165	208	186	178	56	77			
11. Ноябрь . . .	260	228	215	170	175	180	243	169	201	194	207	218	78	80			
12. Декабрь . . .	244	183	221	174	247	229	251	188	224	240	230	239	91	91			
Итого . . .	4668	3614	3983	3229	3408	3066	3954	3507	2780	2845	2222	2292	913	960			
7. Вологодская.	211	154	128	96	144	122	187	145	124	138	117	118	50	44			
1. Январь . . .	211	154	128	96	144	122	187	145	124	138	117	118	50	44			
2. Февраль . . .	152	158	124	97	139	96	196	161	152	135	120	119	56	59			
3. Мартъ . . .	219	128	162	165	189	150	345	282	226	191	174	179	82	91			
4. Апрѣль . . .	214	138	155	147	175	146	317	240	203	161	174	171	74	65			
5. Май . . .	135	133	167	131	179	126	222	185	144	155	155	119	53	65			
6. Июнь . . .	303	231	274	207	266	240	192	172	115	116	78	91	65	41			
7. Июль . . .	618	537	724	611	483	405	353	320	150	159	123	123	69	54			
8. Августъ . . .	491	426	498	429	285	286	238	244	157	172	106	104	45	47			
9. Сентябрь . . .	213	148	209	201	149	128	96	123	100	81	93	80	32	35			
10. Октябрь . . .	163	124	169	148	126	73	106	83	79	80	67	84	32	36			
11. Ноябрь . . .	158	118	127	108	120	97	89	82	77	74	65	87	39	41			
12. Декабрь . . .	268	166	117	123	126	134	103	95	83	88	44	99	29	44			
Итого . . .	3145	2461	2854	2463	2381	2003	2444	2132	1610	1550	1316	1374	626	622			
8. Волынская.	551	400	374	252	267	207	389	317	406	353	459	474	224	234			
1. Январь . . .	551	400	374	252	267	207	389	317	406	353	459	474	224	234			
2. Февраль . . .	438	343	403	298	328	265	485	350	415	394	474	475	234	186			
3. Мартъ . . .	430	308	290	211	264	209	401	303	380	290	541	437	223	201			
4. Апрѣль . . .	350	243	249	192	251	178	344	268	238	242	374	353	177	172			
5. Май . . .	251	182	162	102	178	127	243	211	231	184	315	251	135	171			
6. Июнь . . .	274	198	123	87	134	108	218	174	194	180	215	231	146	116			
7. Июль . . .	336	245	179	116	179	147	323	230	259	214	237	197	151	127			
8. Августъ . . .	417	291	269	179	223	180	445	356	364	342	304	301	164	143			
9. Сентябрь . . .	403	243	212	157	212	147	398	290	393	391	381	360	197	163			
10. Октябрь . . .	344	246	186	142	172	134	359	335	422	411	462	416	205	219			
11. Ноябрь . . .	349	250	160	136	160	114	376	271	400	369	531	542	233	219			
12. Декабрь . . .	352	233	165	137	147	131	293	223	344	302	487	437	192	202			
Итого . . .	4495	3182	2772	2009	2515	1947	4274	3328	4046	3672	4730	4474	2231	2153			

6. Décès par âge et mois.

№	№	10—15		15—20		20—35		35—55		55—80		80 лѣтъ и выше. 80 ans et au-dessus.		Неизв. лѣтъ. Age inconnu.		В С Е Г О. Т О Т А Л.			Итого total.	
		м. h.	ж. f.	м. h.	ж. f.	м. h.	ж. f.	м. h.	ж. f.	м. h.	ж. f.	м. h.	ж. f.	м. h.	ж. f.	м. h.	ж. f.	м. h.		ж. f.
		27	36	36	33	123	123	177	197	347	375	71	58	—	—	1601	1458	3059	1	
		24	35	24	41	116	146	178	197	346	398	66	67	—	—	1694	1725	3419	2	
		39	39	33	56	120	117	171	181	371	299	66	53	—	—	1868	1606	3474	3	
		30	38	36	62	107	121	169	160	285	291	49	46	—	—	1624	1488	3112	4	
		28	35	31	40	130	108	150	151	271	229	46	28	—	—	1533	1306	2839	5	
		33	29	33	48	99	84	112	103	191	164	30	39	—	—	1421	1320	2741	6	
		32	34	30	50	87	93	115	187	143	39	30	—	—	1573	1453	3026	7		
		24	31	27	33	90	127	132	89	175	172	31	32	—	—	1508	1378	2886	8	
		24	24	20	25	81	88	112	114	190	214	40	26	—	—	1319	1176	2495	9	
		36	21	26	24	85	80	106	115	228	228	36	27	—	—	1271	1177	2448	10	
		32	36	36	39	99	117	150	179	319	335	55	40	—	—	1589	1572	3161	11	
		36	30	29	43	106	123	190	160	316	390	54	55	—	—	1620	1578	3198	12	
		365	388	361	494	1243	1327	1740	1761	3226	3238	533	501	—	—	18621	17237	35858		
		47	31	35	28	141	180	257	272	624	852	65	97	—	—	2834	2906	5740	1	
		24	35	36	40	127	170	227	200	454	582	49	83	—	—	2363	2431	4794	2	
		21	30	36	35	148	172	259	245	513	700	53	81	—	—	2692	2645	5337	3	
		21	30	33	44	131	163	229	206	420	544	53	59	—	—	2413	2395	4808	4	
		24	34	42	47	148	167	205	170	333	376	45	44	—	—	2267	2174	4441	5	
		20	35	34	44	129	176	199	160	327	373	42	47	—	—	2520	2405	4925	6	
		34	18	26	38	99	133	192	160	347	345	42	46	—	—	3792	3278	7070	7	
		22	31	30	43	88	131	159	17											

6. Умершіе по возрастамъ и мѣсяцамъ.

6. Décès par âge et mois.

Губерніи и мѣсяцы. Gouvern. et mois.	Возрасты. Ages.		1—3 м.		3—6 м.		6 м.—1 г.		1—2		2—5		5—10		
	До 1 мѣс. Au-dessous d'un mois.		1—3 м.		3—6 м.		6 м.—1 а.		1—2		2—5		5—10		
	м. h.	ж. f.	м. h.	ж. f.	м. h.	ж. f.	м. h.	ж. f.	м. h.	ж. f.	м. h.	ж. f.	м. h.	ж. f.	
1.	2.	3.	4.	5.	6.	7.	8.	9.	10.	11.	12.	13.	14.	15.	
9. Воронежская.	1. Январь	576	470	340	285	531	413	623	579	776	717	875	925	463	459
	2. Февраль	470	328	308	256	504	429	631	565	549	512	586	621	293	273
	3. Мартъ	551	377	366	286	662	504	718	615	633	615	675	601	286	294
	4. Апрель	447	327	320	263	583	515	738	643	588	544	552	558	248	265
	5. Май	440	343	283	237	458	387	548	498	426	397	399	445	182	223
	6. Июнь	888	646	622	518	723	695	804	751	638	580	464	489	195	171
	7. Июль	1113	835	764	608	842	732	1101	1002	827	799	492	514	166	200
	8. Августъ	752	585	598	490	576	494	877	836	723	727	509	504	198	210
	9. Сентябрь	558	457	386	321	313	264	464	435	402	410	403	465	177	250
	10. Октябрь	533	445	339	252	252	224	299	353	370	405	561	558	285	319
	11. Ноябрь	564	419	274	275	304	276	400	407	460	419	673	703	361	363
	12. Декабрь	601	472	345	283	365	319	413	333	450	463	518	533	289	310
	Итого	7543	5704	4945	4074	6113	5252	7616	7017	6842	6588	6707	6916	3143	3337
10. Вятская.	1. Январь	810	644	425	378	470	341	587	553	426	410	391	449	177	154
	2. Февраль	562	505	387	363	487	448	673	610	522	489	376	394	161	186
	3. Мартъ	581	501	499	403	621	496	930	819	595	569	522	492	192	199
	4. Апрель	563	392	471	406	603	452	959	852	601	654	601	559	232	255
	5. Май	511	426	414	357	500	424	793	676	503	561	459	486	175	182
	6. Июнь	766	619	747	645	839	732	977	848	607	553	475	506	181	214
	7. Июль	1368	1122	1590	1345	1461	1256	1434	1245	758	769	607	625	202	209
	8. Августъ	1666	1430	1861	1658	1504	1328	1521	1432	749	678	582	548	195	188
	9. Сентябрь	664	575	665	594	558	522	705	676	406	393	382	369	127	130
	10. Октябрь	532	426	474	398	444	397	502	503	320	300	303	372	121	127
	11. Ноябрь	611	455	412	380	388	365	518	535	385	393	426	421	151	160
	12. Декабрь	518	450	410	397	408	365	523	553	393	389	465	493	189	147
	Итого	9152	7545	8355	7324	8283	7126	10122	9302	6265	6158	5589	5714	2103	2151
11. Гродненская.	1. Январь	169	123	100	92	151	93	176	153	236	214	258	301	118	140
	2. Февраль	125	78	121	95	129	111	195	153	190	191	247	234	114	93
	3. Мартъ	103	91	90	83	132	83	206	145	169	147	244	233	107	108
	4. Апрель	112	69	118	68	137	99	167	162	174	137	193	166	113	83
	5. Май	111	64	84	60	115	100	188	141	156	125	153	171	89	97
	6. Июнь	149	75	90	78	94	105	163	146	136	123	131	148	69	76
	7. Июль	165	128	182	129	207	151	293	259	213	191	155	171	83	94
	8. Августъ	165	118	157	102	183	134	255	230	267	282	268	246	112	110
	9. Сентябрь	135	97	129	91	124	65	225	189	246	212	265	219	83	95
	10. Октябрь	135	90	102	105	111	82	182	173	237	229	277	262	92	114
	11. Ноябрь	146	104	133	118	129	110	232	195	259	253	336	330	134	125
	12. Декабрь	183	150	157	134	175	122	214	198	233	208	294	302	113	112
	Итого	1698	1187	1463	1155	1687	1255	2496	2144	2516	2312	2821	2783	1227	1247
12. Обл. Войска Донскаго.	1. Январь	402	277	245	202	266	215	404	376	490	506	814	852	426	466
	2. Февраль	373	248	229	180	287	206	427	358	534	454	642	595	366	312
	3. Мартъ	397	259	224	207	317	301	602	473	608	588	656	673	292	289
	4. Апрель	283	227	221	175	288	263	518	435	556	527	622	629	223	252
	5. Май	309	244	194	153	210	172	373	325	393	365	390	406	183	181
	6. Июнь	441	330	309	247	351	272	474	398	447	462	333	385	187	179
	7. Июль	554	472	405	324	415	393	642	599	601	522	385	371	170	170
	8. Августъ	561	425	392	338	384	301	653	595	677	598	348	353	179	198
	9. Сентябрь	542	440	330	241	249	199	415	367	383	395	349	332	192	192
	10. Октябрь	491	405	327	236	245	179	305	236	327	320	414	372	242	269
	11. Ноябрь	432	355	271	230	191	170	283	269	318	318	531	595	355	356
	12. Декабрь	443	353	275	194	199	166	314	294	313	304	478	459	299	270
	Итого	5228	4035	3422	2727	3402	2837	5410	4725	5647	5359	6012	6022	3114	3134

10—15		15—20		20—35		35—55		55—80		80 лѣтъ и выше. 80 ans et au-dessus.		Неизв. лѣтъ. Age inconnu.		В С Е Г О . T O T A L .			№
10—15		15—20		20—35		35—55		55—80		80 ans et au-dessus.		Age inconnu.		T O T A L .			
м. h.	ж. f.	м. h.	ж. f.	м. h.	ж. f.	м. h.	ж. f.	м. h.	ж. f.	м. h.	ж. f.	м. h.	ж. f.	м. h.	ж. f.	Итого total.	
16.	17.	18.	19.	20.	21.	22.	23.	24.	25.	26.	27.	28.	29.	30.	31.	32.	
124	126	80	102	198	331	436	543	659	743	79	87	—	—	5760	5780	11540	1
98	83	73	79	199	244	304	410	505	610	81	74	—	—	4601	4484	9085	2
106	97	80	85	214	258	309	450	580	613	79	79	—	—	5259	4874	10133	3
96	98	76	90	198	264	276	353	490	490	56	51	—	—	4668	4461	9129	4
86	85	64	109	184	273	268	280	454	359	45	39	1	—	3838	3675	7513	5
70	60	66	76	151	244	220	289	382	387	63	42	—	—	5286	4948	10234	6
63	82	69	77	145	244	236	272	459	410	81	63	1	1	6359	5839	12198	7
72	80	53	69	141	204	248	228	384	341	72	50	—	—	5203	4813	10021	8
69	70	48	86	142	175	206	248	330	314	42	36	1	—	3541	3531	7072	9
02	92	52	62	158	199	258	277	425	410	41	42	2	1	3717	3639	7356	10
112	91	57	82	203	232	293	331	516	543	44	58	1	1	4262	4200	8462	11
88	82	59	79	174	242	301	325	456	538	53	56	1	—	4113	4035	8148	12
1076	1046	777	996	2107	2910	3355	4006	5640	5758	736	677	7	3	56607	54284	110891	
62	64	74	79	269	376	628	786	1068	1523	117	124	—	—	5504	5881	11385	1
51	65	66	56	203	287	487	552	736	1051	101	102	—	—	4812	5108	9920	2
76	69	58	77	229	312	412	493	730	926	88	108	1	1	5534	5465	10999	3
69	89	71	69	207	312	435	470	707	831	57	80	—	—	5576	5421	10997	4
67	90	60	76	193	267	364	382	510	531	73	65	—	3	4622	4526	9148	5
69	86	50	79	156	259	320	324	454	505	45	58	—	—	5686	5428	11114	6
78	62	46	70	190	239	279	327	439	467	65	59	1	—	8518	7795	16313	7
60	66																

6. Умершіе по возрастамъ и мѣсяцамъ.

6. Décès par âge et mois.

Губерніи и мѣсяцы. Gouvern. et mois.	Возрасты. Ages.		До 1 мѣс. Au-dessous d'un mois.		1—3 м.		3—6 м.		6 м.—1 г.		1—2		2—5		5—10		10—15		15—20		20—35		35—55		55—80		80 лѣтъ и выше. 80 aus et au-dessus.		Неизв. лѣтъ. Age inconnu.		В С Е Г О. T O T A L.			№ №
	м. h.	ж. f.	м. h.	ж. f.	м. h.	ж. f.	м. h.	ж. f.	м. h.	ж. f.	м. h.	ж. f.	м. h.	ж. f.	м. h.	ж. f.	м. h.	ж. f.	м. h.	ж. f.	м. h.	ж. f.	м. h.	ж. f.	м. h.	ж. f.	м. h.	ж. f.	м. h.	ж. f.	Итого total.			
	1.	2.	3.	4.	5.	6.	7.	8.	9.	10.	11.	12.	13.	14.	15.	16.	17.	18.	19.	20.	21.	22.	23.	24.	25.	26.	27.	28.	29.	30.	31.	32.		
13. Екатеринославская.	1. Январь	282	248	192	164	203	139	308	255	366	313	528	500	228	247	67	85	94	50	182	187	240	229	416	426	80	60	—	—	3186	2903	6089	1	
	2. Февраль	276	217	182	134	192	132	275	256	270	235	299	265	138	124	44	36	48	57	134	186	209	176	291	305	54	49	—	—	2412	2172	4584	2	
	3. Мартъ	261	188	198	112	218	156	327	232	293	269	310	302	115	116	40	43	59	52	153	167	203	216	320	284	55	37	—	—	2552	2174	4726	3	
	4. Апрель	232	207	146	136	209	138	297	254	265	216	293	265	103	113	50	36	42	56	158	168	201	157	316	263	59	41	—	—	2371	2050	4421	4	
	5. Май	242	184	151	125	177	151	259	187	215	206	245	225	102	104	42	52	57	67	177	147	192	134	260	208	31	23	—	—	2150	1813	3963	5	
	6. Июнь	334	246	221	158	228	193	270	268	210	214	157	179	67	77	33	42	56	57	133	130	143	145	231	193	34	22	—	—	2117	1924	4041	6	
	7. Июль	371	304	307	247	290	261	352	363	322	252	223	211	84	73	26	36	66	43	143	136	169	122	240	201	40	30	—	—	2633	2279	4912	7	
	8. Августъ	355	306	292	269	283	235	489	459	427	410	246	223	68	87	42	30	39	33	131	118	153	136	238	179	32	29	—	—	2795	2514	5309	8	
	9. Сентябрь	282	221	227	173	192	137	292	305	305	319	232	219	81	92	29	26	51	60	153	126	162	123	228	171	37	21	—	—	2271	1993	4264	9	
	10. Октябрь	277	210	224	205	171	137	246	260	297	277	277	254	122	119	47	34	55	45	134	153	182	179	252	236	28	27	—	—	2312	2136	4448	10	
	11. Ноябрь	269	234	184	176	166	142	253	236	269	267	328	323	143	134	58	59	60	70	163	175	219	199	315	317	56	36	—	—	2483	2368	4851	11	
	12. Декабрь	224	190	189	149	162	122	216	205	242	243	286	275	124	92	53	53	37	66	135	149	170	151	278	251	43	41	—	—	2159	1987	4146	12	
	Итого	3405	2755	2513	2048	2491	1943	3584	3250	3481	3221	3424	3241	1375	1378	531	532	664	656	1796	1842	2243	1967	3385	3034	549	416	—	—	29441	26313	55759		
14. Казанская.	1. Январь	408	352	237	228	244	182	324	279	324	302	357	418	270	238	120	97	82	91	181	288	369	400	551	652	90	121	—	—	3557	3648	7205	1	
	2. Февраль	392	318	254	226	232	231	341	319	326	321	323	331	235	205	74	95	61	63	182	300	297	355	486	586	72	90	—	—	3325	3440	6765	2	
	3. Мартъ	421	291	239	229	297	227	365	341	294	298	329	331	228	171	100	71	76	93	193	304	280	364	501	540	81	77	—	—	3404	3337	6741	3	
	4. Апрель	378	285	228	208	278	220	373	349	267	249	321	304	197	206	75	78	58	85	176	272	278	325	435	459	74	77	—	—	3138	3117	6255	4	
	5. Май	305	235	232	189	245	219	292	266	252	237	272	260	197	193	89	70	64	68	193	252	242	268	345	358	61	57	1	—	2790	2672	5462	5	
	6. Июнь	360	284	279	233	279	260	377	339	278	260	281	295	162	170	49	61	50	77	140	212	208	231	310	289	50	48	1	1	2824	2760	5584	6	
	7. Июль	488	371	390	330	334	339	492	427	328	312	292	312	149	157	61	62	50	48	152	169	202	237	293	263	52	36	—	1	3283	3114	6397	7	
	8. Августъ	598	475	509	422	373	353	557	484	413	397	404	432	167	175	54	56	50	52	132	211	194	190	269	281	41	45	—	1	3761	3574	7335	8	
	9. Сентябрь	348	268	251	211	210	189	332	323	265	264	315	344	164	184	51	63	38	58	128	150	194	174	316	265	40	41	2	—	2654	2534	5188	9	
	10. Октябрь	346	312	197	173	223	200	252	253	226	253	357	330	141	187	46	41	50	44	127	177	170	203	305	310	50	40	—	—	2490	2523	5013	10	
	11. Ноябрь	333	299	230	183	221	163	281	222	256	220	389	351	185	195	47	52	44	50	148	187	239	231	359	377	63	71	—	—	2795	2601	5396	11	
	12. Декабрь	403	309	257	211	274	202	274	245	253	226	359	376	212	205	66	56	38	69	139	184	233	235	350	376	63	60	—	—	2921	2754	5675	12	
	Итого	4780	3799	3303	2893	3260	2785	4260	3847	3482	3339	3999	4034	2307	2236	832	802	661	798	1890	2706	2906	3213	4520	4756	737	763	4	3	36942	36074	73016		
15. Калужская.	1. Январь	261	175	197	169	253	199	215	190	285	242	221	204	67	78	25	26	26	29	82	101	221	246	488	567	23	34	—	—	2364	2260	4624	1	
	2. Февраль	168	123	179	175	275	214	290	235	240	234	180	166	58	56	17	28	27	31	96	94	185	172	375	428	26	29	—	—	2116	1985	4101	2	
	3. Мартъ	217	154	188	165	253	178	321	255	227	232	146	147	46	49	19	24	30	37	92	89	184	184	300	471	18	20	—	—	2041	2005	4046	3	
	4. Апрель	223	163	169	146	228	199	366	293	241	256	139	107	36	41	21	24	24	24	74	80	138	148	309	364	20	19	—	—	1988	1864	3852	4	
	5. Май	256	162	206	195	270	213	369	331	245	230	118	143	44	45	20	21	18	25	99	96	141	128	224	204	21	18	—	—	2031	1811	3842	5	
	6. Июнь	392	287	438	391	427	371	425	361	248	229	136	118	36	46	17	21	22	26	70	95	105	123	259	271	12	16	—	—	2587	2355	4942	6	
	7. Июль	455	364	412	375	367	354	367	358	216	247	153	135	61	58	26	27	16	27	72	78	131	128	274	257	19	14	—	—	2569	2422	4991	7	
	8. Августъ	384	311	311	293	272	222	296	305	198	220	153	151	45	47	23	25	17	28	78	86	130	122	185	215	10	14	—	—	2102	2042	4144	8	
	9. Сентябрь	257	194	226	195	138	148	168	153	174	158	162	146	43	63	17	24	13	16	62	91	89	104	207	250	18	13	—	—	1574	1555	3129	9	
	10. Октябрь	214	177	171	193	146	128	175	149	138	172	166	159	48	50	18	19	10	18	63	73	113	116	226	255	11	17	—	—	1499	1526	3025	10	
	11. Ноябрь	199	180	190	197	178	170	137	141	157	211	189	204	83	84	27	31	23	27	70	90	136	129	340	358	19	20	—	—	1748	1842	3590	11	
	12. Декабрь	247	163	212	207	248	178	167	166	190	193	199	193	68	63																			

6. Умершіе по возрастамъ и мѣсяцамъ.

Губерніи и мѣсяцы. Gouvern. et mois.	Возрасты. Ages.		До 1 мѣс. Au-dessous d'un mois.		1—3 м. 1—3 m.		3—6 м. 3—6 m.		6 м.—1 г. 6 m.—1 a.		1—2		2—5		5—10	
	м. h.	ж. f.	м. h.	ж. f.	м. h.	ж. f.	м. h.	ж. f.	м. h.	ж. f.	м. h.	ж. f.	м. h.	ж. f.	м. h.	ж. f.
17. Ковенская.	1.	2.	3.	4.	5.	6.	7.	8.	9.	10.	11.	12.	13.	14.	15.	
	1. Январь . . .	99	78	100	83	95	65	128	126	140	127	149	126	72	65	
	2. Февраль . . .	77	63	108	65	100	90	163	136	138	123	135	115	75	60	
	3. Мартъ . . .	67	53	67	59	100	73	112	118	137	116	102	113	65	54	
	4. Апрель . . .	77	54	63	61	89	76	141	141	149	104	134	102	65	65	
	5. Май . . .	74	60	77	77	94	73	147	118	116	112	120	109	59	48	
	6. Июнь . . .	79	72	99	79	107	86	106	100	87	101	87	77	63	54	
	7. Июль . . .	123	88	159	129	156	137	133	109	114	101	109	87	59	64	
	8. Августъ . . .	138	90	138	102	144	112	130	113	106	92	107	90	83	70	
	9. Сентябрь . . .	100	80	88	77	79	53	76	70	76	83	114	106	62	55	
	10. Октябрь . . .	103	66	86	52	77	60	86	63	95	86	114	119	58	70	
	11. Ноябрь . . .	89	82	69	63	73	67	80	68	89	86	151	87	69	63	
	12. Декабрь . . .	80	73	86	65	90	72	88	74	105	79	106	103	62	58	
	Итого . . .	1106	859	1140	912	1204	964	1390	1236	1352	1210	1428	1234	792	726	
18. Костромская.	1.	2.	3.	4.	5.	6.	7.	8.	9.	10.	11.	12.	13.	14.	15.	
	1. Январь . . .	243	173	164	109	164	126	234	204	181	164	186	198	72	61	
	2. Февраль . . .	186	175	110	102	171	138	209	201	185	159	172	153	62	67	
	3. Мартъ . . .	251	188	136	115	181	116	288	191	211	202	184	199	77	76	
	4. Апрель . . .	251	172	140	99	156	123	249	239	203	170	149	149	61	59	
	5. Май . . .	245	195	164	127	157	120	224	213	180	158	125	108	65	55	
	6. Июнь . . .	308	249	236	192	246	231	197	194	152	134	114	142	74	52	
	7. Июль . . .	489	392	560	440	388	348	337	291	163	142	104	127	52	62	
	8. Августъ . . .	678	554	701	677	487	464	442	396	188	170	126	134	52	57	
	9. Сентябрь . . .	334	263	316	294	243	184	207	200	132	131	113	116	55	50	
	10. Октябрь . . .	308	222	234	177	189	167	179	121	121	109	139	150	47	35	
	11. Ноябрь . . .	295	188	174	140	135	127	141	112	109	125	128	156	51	56	
	12. Декабрь . . .	189	140	140	129	140	121	122	130	113	116	155	137	53	55	
	Итого . . .	3777	2911	3075	2602	2657	2265	2829	2492	1938	1780	1695	1769	721	685	
19. Курляндская.	1.	2.	3.	4.	5.	6.	7.	8.	9.	10.	11.	12.	13.	14.	15.	
	1. Январь . . .	46	42	29	19	21	18	29	21	31	27	33	43	22	24	
	2. Февраль . . .	43	35	21	17	19	17	29	20	38	24	24	21	22	24	
	3. Мартъ . . .	41	41	17	12	23	26	34	32	20	25	24	33	19	20	
	4. Апрель . . .	49	33	17	15	23	19	34	20	26	27	36	26	16	20	
	5. Май . . .	48	29	25	16	20	19	44	29	32	23	27	22	16	14	
	6. Июнь . . .	49	33	20	25	21	15	24	32	27	22	40	18	12	11	
	7. Июль . . .	69	43	45	31	49	52	42	35	29	28	29	32	22	11	
	8. Августъ . . .	56	42	27	26	29	30	43	39	43	39	30	43	36	23	
	9. Сентябрь . . .	53	30	28	21	28	16	31	18	28	28	42	34	26	33	
	10. Октябрь . . .	44	34	17	10	16	21	18	19	28	16	40	43	28	17	
	11. Ноябрь . . .	62	47	22	18	16	13	21	18	23	26	30	29	29	20	
	12. Декабрь . . .	45	34	15	18	20	14	32	22	32	32	39	46	32	34	
	Итого . . .	605	443	283	228	285	260	381	305	357	317	394	390	280	251	
20. Курская.	1.	2.	3.	4.	5.	6.	7.	8.	9.	10.	11.	12.	13.	14.	15.	
	1. Январь . . .	489	365	266	206	295	229	341	272	448	445	663	659	436	365	
	2. Февраль . . .	417	316	251	215	376	240	390	309	396	371	498	522	267	244	
	3. Мартъ . . .	380	345	271	219	339	237	422	321	392	345	481	474	194	257	
	4. Апрель . . .	409	319	229	185	284	216	420	324	315	276	433	413	216	196	
	5. Май . . .	351	266	209	175	220	184	355	291	242	235	326	308	135	184	
	6. Июнь . . .	522	372	453	300	403	332	508	433	413	355	367	364	187	207	
	7. Июль . . .	509	372	503	372	384	334	533	450	438	428	392	354	149	216	
	8. Августъ . . .	365	333	487	344	318	254	486	404	509	434	373	435	186	170	
	9. Сентябрь . . .	307	305	284	214	224	186	255	221	381	355	411	378	219	228	
	10. Октябрь . . .	358	308	276	230	212	198	221	209	308	356	482	451	313	352	
	11. Ноябрь . . .	362	240	262	231	204	187	254	211	389	343	547	535	368	334	
	12. Декабрь . . .	370	212	265	169	268	235	348	287	362	392	578	614	341	307	
	Итого . . .	4839	3753	3756	2860	3527	2832	4533	3732	4593	4335	5551	5507	3011	3060	

6. Décès par âge et mois.

№	№	10—15		15—20		20—35		35—55		55—80		80 лѣтъ и выше. 80 ans et au-dessus.		Неизв. лѣтъ. Age inconnu.		В С Е Г О. T O T A L.		
		м. h.	ж. f.	м. h.	ж. f.	м. h.	ж. f.	м. h.	ж. f.	м. h.	ж. f.	м. h.	ж. f.	м. h.	ж. f.	м. h.	ж. f.	Итого total.
		16.	17.	18.	19.	20.	21.	22.	23.	24.	25.	26.	27.	28.	29.	30.	31.	32.
	1	23	46	34	34	123	133	185	204	466	525	91	94	—	—	1705	1706	3411
	2	45	38	33	49	105	129	172	190	429	464	103	86	—	—	1683	1608	3291
	3	31	41	24	28	124	130	169	181	410	440	93	91	—	—	1501	1497	2998
	4	25	29	35	31	113	90	144	166	389	345	75	68	—	—	1499	1332	2831
	5	31	35	26	33	98	103	121	133	310	309	53	40	—	—	1327	1250	2576
	6	30	27	26	35	96	101	101	122	235	218	43	37	—	—	1159	1109	2268
	7	31	28	26	37	85	90	113	106	226	202	46	34	—	—	1380	1212	2592
	8	23	35	32	38	74	96	98	130	262	214	44	46	—	—	1379	1228	2607
	9	26	30	25	31	82	104	121	117	265	219	42	55	—	—	1156	1080	2236
	10	28	22	20	38	74	97	132	120	302	285	60	50	—	—	1235	1128	2363
	11	30	32	23	32	74	99	140	179	396	465	74	66	—	—	1357	1389	2746
	12	23	19	37	32	90	106	150	151	405	434	81	91	—	—	1403	1357	2760
		346	282	341	418	1138	1278	1646	1799	4095	4120	805	758	—	—	16733	15896	32679
	1	19	28	39	17	107	143	218	219	465	630	55	104	—	—	2147	2176	4323
	2	23	28	26	25	96	118	161	179	371	544	49	57	—	—	1821	1946	3767
	3	31	29	35	31	109	133	207	204	382	572	57	70	—	—	2149	2126	4275
	4	21	25	28	31	114	129	186	183	351	436	48	61	—	—			

6. Умершіе по возрастамъ и мѣсяцамъ.

6. Décès par âge et mois.

Губерніи и мѣсяцы. Souvern. et. mois.	Возрасты. Ages.		1—3 м.		3—6 м.		6 м.—1 г.		1—2		2—5		5—10		
	До 1 мѣс. Au-dessous d'un mois.		1—3 м.		3—6 м.		6 м.—1 а.		1—2		2—5		5—10		
	м. h.	ж. f.	м. h.	ж. f.	м. h.	ж. f.	м. h.	ж. f.	м. h.	ж. f.	м. h.	ж. f.	м. h.	ж. f.	
21. Лифляндская.	1.	2.	3.	4.	5.	6.	7.	8.	9.	10.	11.	12.	13.	14.	15.
	1. Январь	139	80	42	35	49	37	82	50	55	62	90	92	51	35
	2. Февраль	114	98	44	32	42	29	59	64	62	56	78	74	55	46
	3. Мартъ	100	81	56	42	48	55	91	70	70	73	75	80	47	47
	4. Апрель	112	85	38	40	41	34	77	84	71	76	72	90	59	46
	5. Май	129	83	46	34	53	50	77	84	74	67	89	76	57	49
	6. Июнь	109	92	63	58	70	51	85	73	65	60	81	72	35	51
	7. Июль	120	105	102	83	108	81	124	102	63	89	84	59	53	56
	8. Августъ	142	107	97	56	75	76	79	108	80	72	91	79	89	71
	9. Сентябрь	113	100	60	46	66	43	91	52	65	68	81	79	40	51
	10. Октябрь	111	96	48	40	32	25	31	46	46	51	79	70	46	53
	11. Ноябрь	116	109	50	28	39	41	40	39	63	60	87	89	61	36
	12. Декабрь	126	113	73	51	69	37	72	73	78	86	113	105	66	65
	Итого	1431	1149	719	545	692	559	908	845	792	820	1020	965	659	606
22. Минская.	1.	2.	3.	4.	5.	6.	7.	8.	9.	10.	11.	12.	13.	14.	15.
	1. Январь	251	176	165	123	193	133	211	182	281	237	428	356	198	142
	2. Февраль	243	157	177	151	215	129	267	214	278	264	431	361	192	155
	3. Мартъ	233	145	185	147	179	123	240	175	290	230	361	294	177	158
	4. Апрель	198	136	161	118	156	141	260	169	216	184	304	268	134	113
	5. Май	172	122	144	115	141	121	253	176	243	202	261	254	156	142
	6. Июнь	221	146	140	102	146	140	205	179	196	211	210	115	123	123
	7. Июль	275	185	200	174	209	170	297	248	261	196	279	219	128	116
	8. Августъ	263	214	206	181	195	163	338	296	322	269	280	254	126	134
	9. Сентябрь	211	174	154	117	125	115	260	207	264	249	299	263	132	119
	10. Октябрь	230	137	155	132	150	101	236	185	275	249	360	282	150	132
	11. Ноябрь	280	183	194	145	157	135	241	213	339	297	503	482	150	176
	12. Декабрь	270	207	215	159	188	147	253	261	296	315	435	412	190	170
	Итого	2847	1982	2096	1664	2054	1628	3061	2505	3261	2903	4152	3655	1848	1680
23. Могилевская.	1.	2.	3.	4.	5.	6.	7.	8.	9.	10.	11.	12.	13.	14.	15.
	1. Январь	238	171	159	119	165	148	202	138	235	177	334	287	109	98
	2. Февраль	196	138	149	116	193	108	225	201	243	187	323	264	121	104
	3. Мартъ	191	157	134	129	173	136	213	175	249	202	264	207	120	79
	4. Апрель	130	117	139	98	185	123	245	162	192	187	253	166	107	72
	5. Май	154	116	129	87	175	119	228	185	203	174	229	223	94	100
	6. Июнь	196	113	155	123	174	150	273	201	202	191	199	179	73	95
	7. Июль	273	185	201	167	197	171	312	259	193	224	213	192	95	76
	8. Августъ	250	170	184	156	181	162	313	275	258	255	258	256	96	82
	9. Сентябрь	180	113	108	92	122	108	213	200	209	182	260	212	125	75
	10. Октябрь	193	154	124	87	126	119	200	146	215	191	274	259	129	86
	11. Ноябрь	192	156	167	115	156	124	230	231	272	251	363	346	142	124
	12. Декабрь	152	155	154	142	162	135	241	218	246	222	300	283	140	114
	Итого	2345	1745	1803	1431	2009	1603	2895	2391	2717	2443	3270	2874	1351	1105
24. Московская.	1.	2.	3.	4.	5.	6.	7.	8.	9.	10.	11.	12.	13.	14.	15.
	1. Январь	456	393	195	174	271	240	351	312	322	290	349	287	126	117
	2. Февраль	388	316	210	188	292	193	328	303	288	262	255	261	101	109
	3. Мартъ	458	381	270	238	253	203	362	356	392	344	251	277	105	98
	4. Апрель	456	345	282	241	273	197	430	400	393	420	271	273	92	81
	5. Май	488	362	372	342	396	299	511	437	518	462	244	257	97	83
	6. Июнь	573	420	658	485	670	592	631	581	470	485	209	242	87	79
	7. Июль	685	565	974	829	887	830	836	763	504	443	251	264	107	88
	8. Августъ	634	473	705	687	613	545	544	541	441	439	264	246	82	84
	9. Сентябрь	348	300	385	374	303	224	285	282	293	305	232	260	104	78
	10. Октябрь	312	308	249	267	224	196	194	192	232	227	261	226	111	107
	11. Ноябрь	301	257	246	218	230	201	242	203	270	252	282	277	100	109
	12. Декабрь	350	264	241	203	271	246	317	258	277	329	301	252	125	109
	Итого	5449	4384	4787	4246	4683	3971	5031	4628	4400	4258	3170	3122	1237	1142

										80 лѣтъ и выше.		Неизв. лѣтъ.		В С Е Г О.			№ №										
										80 ans et au-dessus.		Age inconnu.		T O T A L.													
										м. h.	ж. f.	м. h.	ж. f.	м. h.	ж. f.	итого total.											
										10—15	15—20	20—35	35—55	55—80													
										м. h.	ж. f.	м. h.	ж. f.	м. h.	ж. f.	м. h.	ж. f.	м. h.	ж. f.	м. h.	ж. f.	30.	31.	32.			
										20	30	18	24	101	80	142	124	357	408	54	73	3	4	1203	1134	2337	1
										29	14	20	12	91	81	127	135	348	425	51	102	5	3	1125	1171	2296	2
										25	38	24	31	78	74	170	107	346	393	54	74	5	2	1189	1167	2356	3
										19	29	28	32	95	66	150	99	314	345	33	61	5	6	1114	1093	2207	4
										27	19	31	18	105	71	134	114	251	263	37	65	5	6	1115	1004	2119	5
										18	18	27	19	101	67	103	90	217	181	30	45	9	6	1013	883	1896	6
										21	25	38	23	89	64	94	95	225	214	16	54	5	7	1142	1057	2199	7
										35	25	35	26	104	72	117	110	246	248	33	40	3	5	1226	1095	2321	8
										22	27	27	23	106	64	128	102	252	263	53	65	5	2	1109	990	2099	9
										19	19	17	20	71	66	109	94	277	303	24	67	2	6	912	956	1868	10
										26	23	22	13	73	58	134	125	334	378	39	78	3	5	1087	1082	2169	11
										24	24	24	25	65	54	164	120	341	333	34	73	2	4	1251	1178	2429	12
										285	291	311	271	1079	827	1572	1315	3508	3764	458	797	52	56	13486	12310	26296	
										59	48	60	66	165	195	309	307	527	616	90	54	—	—	2937	2635	5572	1
										53	44	49	54	160	199	236	237	456	503	54	61	—	—	2811	2579	5390	2
										57	40	51	50	183	201	245	256	449	422	58	52	—	—	2708	2298	5006	3
										45	53	59	66	165	193	205	194	383	326	54	25	—	—	2340	1991	4331	4
										44	52	36	54	148	165	158	158	283	264	36	32	—	—	2075	1857	3932	5
										38	41	33	39	129	138	123	142	212	174	27	16	—	—	1801	1661	3462	6

6. Умершіе по возрастамъ и мѣсяцамъ.

Губерніи и мѣсяцы. Souvern. et. mois.	Возрасты. Ages.		1—3 м.		3—6 м.		6 м.—1 г.		1—2		2—5		5—10	
	До 1 мѣс. Au-dessous d'un mois.		1—3 м.		3—6 м.		6 м.—1 а.		1—2		2—5		5—10	
	м. h.	ж. f.	м. h.	ж. f.	м. h.	ж. f.	м. h.	ж. f.	м. h.	ж. f.	м. h.	ж. f.	м. h.	ж. f.
1.	2.	3.	4.	5.	6.	7.	8.	9.	10.	11.	12.	13.	14.	15.
25. Нижегородская.														
1. Январь	373	277	223	196	300	266	318	286	198	202	229	229	141	104
2. Февраль	307	254	218	157	251	220	293	257	166	232	191	203	93	78
3. Мартъ	335	213	247	171	308	244	372	304	211	222	194	202	78	93
4. Апрель	306	212	195	177	262	260	435	387	206	199	162	164	74	84
5. Май	307	248	226	201	259	242	392	360	224	214	131	152	81	82
6. Июнь	544	380	407	272	416	353	417	353	242	240	148	147	72	74
7. Июль	1068	880	811	624	526	556	608	625	276	263	204	186	75	71
8. Августъ	1211	915	919	927	560	514	562	580	326	348	200	227	78	70
9. Сентябрь	526	375	421	365	292	285	314	304	207	220	171	170	65	72
10. Октябрь	424	335	286	224	257	238	242	217	162	168	153	184	75	67
11. Ноябрь	366	298	275	219	244	222	194	190	154	164	163	166	74	77
12. Декабрь	322	267	216	194	230	264	186	155	172	174	149	151	63	51
Итого	6089	4654	4444	3727	3905	3664	4333	4018	2544	2648	2098	2181	969	923
26. Новгородская.														
1. Январь	217	165	152	102	204	143	251	191	143	135	140	151	50	66
2. Февраль	221	157	128	95	160	127	246	231	112	133	134	126	57	48
3. Мартъ	256	172	130	122	173	131	286	226	126	113	132	118	61	53
4. Апрель	202	171	177	93	148	135	272	241	139	118	121	113	57	63
5. Май	230	181	209	132	145	108	226	184	126	126	113	108	72	65
6. Июнь	300	212	239	204	192	159	179	144	108	92	117	101	57	56
7. Июль	493	422	540	465	416	361	300	249	143	121	98	79	46	48
8. Августъ	449	339	467	357	325	261	240	225	145	103	120	104	55	43
9. Сентябрь	276	220	233	180	162	144	142	129	98	114	98	95	44	31
10. Октябрь	201	139	130	113	120	119	90	109	91	78	114	101	61	41
11. Ноябрь	216	146	131	119	153	130	141	107	111	94	118	117	45	48
12. Декабрь	220	150	161	139	203	153	153	143	100	91	128	133	50	57
Итого	3281	2474	2697	2121	2406	1971	2526	2179	1442	1318	1433	1346	655	619
27. Олонская.														
1. Январь	39	23	40	31	38	47	47	46	44	31	35	27	12	12
2. Февраль	35	25	19	26	44	33	73	50	41	35	26	27	15	13
3. Мартъ	45	29	30	27	34	20	56	35	26	32	29	29	26	28
4. Апрель	53	28	32	22	35	33	60	59	28	34	16	22	20	15
5. Май	69	32	39	39	38	24	60	40	35	44	28	42	15	15
6. Июнь	84	64	67	45	56	56	57	38	35	29	22	25	23	13
7. Июль	144	107	200	145	117	84	83	64	37	45	32	33	21	17
8. Августъ	120	102	173	148	102	88	81	79	47	55	31	33	15	10
9. Сентябрь	65	44	101	67	59	59	32	44	36	34	34	28	7	12
10. Октябрь	52	38	63	49	52	38	48	41	28	43	33	26	16	19
11. Ноябрь	46	42	55	54	63	45	49	36	39	52	36	41	19	12
12. Декабрь	59	50	59	55	82	52	72	64	61	50	44	38	10	16
Итого	811	584	878	708	720	579	718	596	457	484	366	371	199	182
28. Оренбургская.														
1. Январь	334	228	141	143	221	160	276	257	318	298	455	357	204	161
2. Февраль	274	175	188	113	199	157	303	260	306	290	360	371	192	133
3. Мартъ	317	250	251	186	340	230	420	376	359	339	405	338	187	169
4. Апрель	263	193	201	174	289	217	453	384	358	298	345	341	123	128
5. Май	260	189	195	160	229	213	350	330	269	277	289	306	128	103
6. Июнь	452	337	382	376	391	318	438	404	413	359	356	334	108	121
7. Июль	596	491	539	510	483	444	584	578	437	382	333	307	95	102
8. Августъ	622	511	484	434	354	346	454	408	295	262	217	251	90	83
9. Сентябрь	366	279	288	252	209	200	296	254	227	204	243	241	96	98
10. Октябрь	273	195	211	160	151	153	238	221	225	203	284	287	124	115
11. Ноябрь	277	189	126	122	138	131	262	262	296	292	332	397	121	177
12. Декабрь	241	207	166	119	165	161	279	302	311	255	375	334	125	102
Итого	4275	3244	3172	2749	3169	2735	4353	4036	3814	3459	3994	3864	1593	1492

6. Décès par âge et mois.

		10—15		15—20		20—35		35—55		55—80		80 лѣтъ и выше. 80 ans et au-dessus.		Неизв. лѣтъ. Age inconnu.		В С Е Г О. Т О Т А Л.			№ №
		м. h.	ж. f.	м. h.	ж. f.	м. h.	ж. f.	м. h.	ж. f.	м. h.	ж. f.	м. h.	ж. f.	м. h.	ж. f.	м. h.	ж. f.	Итого total.	
		16.	17.	18.	19.	20.	21.	22.	23.	24.	25.	26.	27.	28.	29.	30.	31.	32.	
25. Нижегородская.																			
1. Январь		42	28	31	38	121	133	222	304	492	683	55	91	2	2	2747	2839	5586	1
2. Февраль		32	40	23	27	109	130	199	228	373	458	39	57	5	3	2299	2344	4643	2
3. Мартъ		30	42	26	42	112	146	201	212	369	507	53	54	1	—	2537	2452	4989	3
4. Апрель		23	29	24	39	111	137	211	188	346	351	49	41	4	—	2408	2268	4676	4
5. Май		35	33	26	56	100	118	201	171	246	292	44	34	3	1	2278	2204	4482	5
6. Июнь		31	28	32	35	110	114	153	150	261	229	38	41	10	6	2881	2422	5303	6
7. Июль		31	27	30	37	96	119	171	184	252	291	48	33	9	—	4205	3896	8101	7
8. Августъ		29	28	23	45	101	109	180	153	259	263	28	44	8	2	4484	4225	8709	8
9. Сентябрь		20	24	22	29	91	117	152	187	268	276	32	29	3	2	2584	2455	5039	9
10. Октябрь		33	24	27	28	106	102	189	165	263	318	37	31	3	—	2257	2101	4358	10
11. Ноябрь		27	23	20	29	90	115	168	153	303	380	40	33	1	3	2119	2072	4191	11
12. Декабрь		32	25	25	29	85	117	203	195	309	370	34	42	4	3	2030	2037	4067	12
Итого		365	351	309	434	1232	1457	2250	2290	3741	4418	497	530	53	22	32829	31315	64144	
26. Новгородская.																			
1. Январь		36	24	37	30	142	96	206	176	356	410	39	69	—	—	1973	1758	3731	1
2. Февраль		30	22	23	22	119	98	205	152	344	434	41	58	—	—	1820	1703	3523	2
3. Мартъ		29	33	31	29	130	115	206	167	373	449	56	66	—	—	1989	1794	3783	3
4. Апрель		30	29	20	31	155	105	192	139	308	334	31	46	—	—	1852	1618	3470	4
5. Май		21	33	37	43	128	121	167	137	284	308	22	31	—	—	1780	1577	3357	5
6. Июнь		29	34	30	31	113	107	158	125	244	264	42	36	—	—	1808	1565	3373	6
7. Июль		20	26	38	28	86	104	162	122	239	215	35	42	—	—	2616	2282	4898	7
8. Августъ		21	26	22	29	102	89	129	104	276	289	30	42	—	—	2381	2011	4392	8
9. Сентябрь		10	12	27	26	82	69	120	120	212	259	27	32	—	—	1531	1431	2962	9
10. Октябрь		24	20	21	26	86	100	151	110	232	274	27	36	—	—	1348	1266	2614	10
11. Ноябрь		13	23	31	24	111	82	172	157	325	387	47	50	—	—	1619	1489	3108	11
12. Декабрь		17	23	25	34	107	96	180	170	336	447	53	85	—	—	1733	1721	3454	12
Итого		280	310	342	353	1361	1182	2048	1679	3529	4070	450	593	—	—	22450	20215	42665	
27. Олонская.																			

6. Умершіе по возрастамъ и мѣсяцамъ.

Губерніи и мѣсяцы. Gouvern. et mois.	Возрасты. Ages.		До 1 мѣс. Au-dessous d'un mois.		1—3 м. 1—3 m.		3—6 м. 3—6 m.		6 м.—1 г. 6 m.—1 a.		1—2		2—5		5—10		
	м. h.	ж. f.	м. h.	ж. f.	м. h.	ж. f.	м. h.	ж. f.	м. h.	ж. f.	м. h.	ж. f.	м. h.	ж. f.	м. h.	ж. f.	
																	1.
29. Орловская.	1. Январь . . .	459	327	290	239	422	296	430	351	394	340	407	326	133	140		
	2. Февраль . . .	355	273	258	212	402	269	432	347	372	299	303	273	99	103		
	3. Мартъ . . .	382	278	312	245	331	278	449	352	301	253	264	281	104	109		
	4. Апрель . . .	358	305	290	202	414	309	506	377	288	254	259	199	111	88		
	5. Май . . .	397	285	310	275	389	289	448	386	264	248	209	195	105	105		
	6. Июнь . . .	766	556	598	519	617	569	623	556	317	289	202	208	87	83		
	7. Июль . . .	798	635	612	447	517	488	625	540	352	391	258	257	99	101		
	8. Августъ . . .	525	486	598	514	413	372	600	573	408	395	247	300	93	98		
	9. Сентябрь . . .	379	294	331	292	249	276	289	298	285	257	272	289	87	95		
	10. Октябрь . . .	322	296	244	225	227	201	272	241	243	250	312	294	124	140		
	11. Ноябрь . . .	292	291	233	223	264	231	271	286	308	262	358	374	121	138		
	12. Декабрь . . .	343	270	290	253	305	237	287	325	289	311	334	326	119	130		
Итого . . .	5376	4296	4366	3646	4550	3815	5232	4632	3321	3549	3425	3322	1282	1330			
30. Пензенская.	1. Январь . . .	329	231	198	175	249	171	274	256	239	228	304	299	178	200		
	2. Февраль . . .	254	186	195	167	265	199	259	258	178	172	215	198	125	129		
	3. Мартъ . . .	214	241	172	142	277	207	331	281	190	190	199	197	142	122		
	4. Апрель . . .	245	210	174	139	257	157	345	288	189	209	196	208	120	137		
	5. Май . . .	249	179	173	118	180	169	288	255	167	178	194	204	114	104		
	6. Июнь . . .	456	364	348	292	319	310	328	319	191	208	207	195	109	98		
	7. Июль . . .	725	634	558	478	435	387	448	458	276	240	272	239	118	116		
	8. Августъ . . .	761	551	592	477	367	346	477	452	295	252	238	258	143	143		
	9. Сентябрь . . .	291	266	243	203	184	174	244	233	214	201	236	238	127	126		
	10. Октябрь . . .	269	232	204	167	147	138	219	216	234	262	337	351	147	180		
	11. Ноябрь . . .	290	228	246	207	244	205	287	258	323	335	453	435	223	248		
	12. Декабрь . . .	344	246	252	234	285	221	366	312	312	308	365	340	198	187		
Итого . . .	4427	3568	3355	2804	3209	2684	3586	2808	2783	3216	3162	1744	1790				
31. Пермская.	1. Январь . . .	765	559	492	368	381	319	453	362	309	342	382	340	192	173		
	2. Февраль . . .	660	502	477	402	483	410	501	501	348	337	352	348	168	154		
	3. Мартъ . . .	760	623	577	492	573	472	727	616	513	468	470	442	212	206		
	4. Апрель . . .	652	492	466	427	596	440	696	636	457	447	449	449	216	209		
	5. Май . . .	605	465	591	473	638	555	618	540	353	365	400	408	220	196		
	6. Июнь . . .	1164	920	1533	1311	1691	1502	1236	1122	397	427	402	385	220	204		
	7. Июль . . .	2261	1911	2607	2304	2144	1996	1988	1724	551	467	429	429	198	185		
	8. Августъ . . .	1940	1533	1959	1802	1321	1253	1319	1191	429	382	316	312	151	148		
	9. Сентябрь . . .	757	584	887	756	569	556	628	576	285	292	284	305	131	139		
	10. Октябрь . . .	618	467	535	458	409	388	397	477	276	270	301	340	161	170		
	11. Ноябрь . . .	589	429	407	360	340	331	380	381	306	309	385	434	223	220		
	12. Декабрь . . .	688	484	518	397	400	404	471	451	305	381	462	468	196	191		
Итого . . .	11459	9019	11049	9550	9545	8626	9414	8577	4529	4487	4632	4660	2288	2195			
32. Подольская.	1. Январь . . .	398	376	297	194	254	221	379	287	479	389	559	554	369	337		
	2. Февраль . . .	518	372	379	282	310	249	428	365	424	386	449	439	225	259		
	3. Мартъ . . .	549	386	348	260	249	232	419	340	397	341	418	459	280	242		
	4. Апрель . . .	443	389	245	163	200	169	351	281	315	272	481	377	224	231		
	5. Май . . .	394	265	183	139	157	137	242	200	249	207	317	348	231	229		
	6. Июнь . . .	481	290	155	110	178	102	258	213	194	186	231	265	189	171		
	7. Июль . . .	460	281	204	158	148	137	221	209	317	235	231	239	177	153		
	8. Августъ . . .	427	284	301	267	237	230	472	339	569	459	453	429	203	209		
	9. Сентябрь . . .	372	220	217	161	179	162	423	415	626	603	512	529	251	247		
	10. Октябрь . . .	395	287	210	148	188	161	499	424	568	670	669	694	335	360		
	11. Ноябрь . . .	328	189	161	145	181	128	385	328	591	581	682	571	373	369		
	12. Декабрь . . .	304	201	128	129	161	108	239	213	442	341	538	502	310	288		
Итого . . .	5069	3540	2828	2156	2442	2036	4316	3614	5171	4670	5540	5406	3167	3100			

6. Décès par âge et mois.

№	№	10—15		15—20		20—35		35—55		55—80		80 лѣтъ и выше. 80 ans et au-dessus.		Неизв. лѣтъ. Age inconnu.		В С Е Г О. T O T A L.			Итого total.	
		м. h.	ж. f.	м. h.	ж. f.	м. h.	ж. f.	м. h.	ж. f.	м. h.	ж. f.	м. h.	ж. f.	м. h.	ж. f.	м. h.	ж. f.	м. h.		ж. f.
		61	41	51	58	181	179	413	536	647	660	75	81	—	—	3963	3574	7537	1	
		30	43	54	53	180	161	362	342	495	607	63	76	—	—	3405	3058	6463	2	
		40	48	58	68	165	179	284	285	442	559	65	60	—	—	3197	2995	6192	3	
		46	44	48	64	157	161	267	254	451	437	38	41	—	—	3233	2735	5968	4	
		41	48	38	54	156	158	224	230	327	303	48	39	—	—	2956	2615	5571	5	
		26	31	48	51	101	153	208	176	325	295	39	26	—	—	3957	3512	7469	6	
		36	35	33	50	119	150	180	177	349	284	60	41	—	—	4038	3546	7584	7	
		32	43	29	43	103	161	143	161	313	276	40	32	—	—	3544	3454	6998	8	
		33	34	39	49	94	122	176	167	278	269	29	31	—	—	2541	2473	5014	9	
		42	47	31	60	100	133	201	183	334	357	36	35	—	—	2488	2462	4950	10	
		57	39	29	56	122	160	252	311	431	528	36	36	—	—	2774	2935	5709	11	
		40	41	35	42	117	162	245	174	445	679	39	65	—	—	2888	3065	5953	12	
		484	494	493	648	1595	1879	2955	2996	4837	5254	568	563	—	—	38984	36424	75408		
		70	64	30	46	120	145	237	227	365	465	41	68	2	—	2636	2575	5211	1	
		56	62	35	43	99	119	176	217	272	297	40	41	—	—	2169	2088	4257	2	
		36	59	39	49	101	126	194	171	292	333	40	54	—	—	2227	2172	4399	3	
		55	55	47	55	105	127	189	156	242	252	36	37	2	—	2202	2030	4232	4	
		55	56	33	33	98	109	150	190	187	207	26	31	3	—	1917	1833	3750	5	
		40	52	25	48	81	138	142	155	224	183	29	23	1	—	2500	2385	4885	6	
		46	55	31	51	77	109	129	123	236	242	35	42	5	—	3391	3174	6565	7	
		53	53	30	43	103	118	146	168	232	205	28	24	3	—	3468	3090	6558	8	
		35	44	34	35	89	118	131	144	215	213	24	34	1	—	2068	2034	4102	9	
		52	58	35	29	72	122	144	166	261	267	27	18	3	2	2151	2208	4359	10	
		57	73	40	39	58	92	173	173	244	306	48	42	2	1	2688	2642	5330	1	

6. Умершіе по возрастамъ и мѣсяцамъ.

6. Décès par âge et mois.

Губерніи и мѣсяцы. Gouvern. et mois.	Возрасты. Ages.		До 1 мѣс. Au-dessous d'un mois.		1—3 м. 1—3 m.		3—6 м. 3—6 m.		6 м.—1 г. 6 m.—1 a.		1—2		2—5		5—10		
	м. h.	ж. f.	м. h.	ж. f.	м. h.	ж. f.	м. h.	ж. f.	м. h.	ж. f.	м. h.	ж. f.	м. h.	ж. f.	м. h.	ж. f.	
1.	2.	3.	4.	5.	6.	7.	8.	9.	10.	11.	12.	13.	14.	15.			
33. Подгавская.	1. Январь	612	403	303	208	231	186	289	281	326	243	458	449	232	241		
	2. Февраль	468	329	290	240	284	184	284	239	256	242	365	386	184	194		
	3. Мартъ	537	395	295	214	288	194	282	260	238	229	374	359	175	142		
	4. Апрель	466	328	264	184	268	192	266	249	231	220	346	282	173	146		
	5. Май	551	405	249	184	201	163	267	182	220	180	283	240	161	154		
	6. Июнь	663	493	289	181	254	221	269	218	208	209	233	214	133	126		
	7. Июль	826	617	474	394	341	333	425	411	339	259	290	290	130	111		
	8. Августъ	683	523	450	382	328	331	515	512	435	370	390	342	131	131		
	9. Сентябрь	521	431	283	266	238	186	375	379	304	309	364	291	140	169		
	10. Октябрь	483	334	304	233	202	149	270	282	254	236	310	305	148	137		
	11. Ноябрь	450	336	228	171	179	133	253	202	256	259	360	344	172	164		
	12. Декабрь	430	341	249	175	186	123	214	188	226	223	286	279	155	145		
	Итого	6690	4935	3678	2832	3000	2395	3709	3403	3293	2984	4059	3781	1934	1860		
34. Псковская.	1. Январь	131	101	80	51	126	89	191	123	138	150	122	137	60	73		
	2. Февраль	127	96	87	68	129	108	221	149	139	185	131	117	68	65		
	3. Мартъ	150	105	120	86	148	99	235	181	178	172	143	145	64	66		
	4. Апрель	161	92	117	85	107	76	213	181	145	153	100	131	53	60		
	5. Май	119	87	97	94	129	93	200	176	164	156	130	118	45	41		
	6. Июнь	164	121	173	127	162	130	157	152	109	109	91	101	46	51		
	7. Июль	264	192	364	284	291	264	260	227	122	118	97	100	41	45		
	8. Августъ	258	191	360	276	318	255	292	267	146	142	129	125	47	55		
	9. Сентябрь	136	127	175	183	163	145	151	152	120	110	118	122	52	39		
	10. Октябрь	131	92	129	84	138	98	101	98	106	99	118	95	53	42		
	11. Ноябрь	156	112	122	112	146	118	161	127	140	128	190	167	69	77		
	12. Декабрь	143	105	140	96	208	109	209	199	156	143	192	195	56	58		
	Итого	1940	1421	1964	1546	2065	1584	2391	2032	1663	1665	1561	1553	654	672		
35. Рязанская.	1. Январь	257	179	218	162	355	256	423	313	398	362	379	420	196	176		
	2. Февраль	166	118	136	140	276	210	352	333	287	256	249	289	112	107		
	3. Мартъ	192	140	163	135	284	200	389	313	287	267	226	250	119	114		
	4. Апрель	162	136	172	141	238	194	457	363	271	269	223	224	104	99		
	5. Май	176	113	160	150	210	170	420	391	275	277	203	188	96	89		
	6. Июнь	384	266	352	292	367	294	506	425	332	290	175	199	81	88		
	7. Июль	607	462	624	499	456	404	634	615	374	396	248	225	98	122		
	8. Августъ	496	359	558	484	368	344	512	505	412	355	219	236	76	105		
	9. Сентябрь	291	203	260	220	174	163	275	291	271	254	220	254	88	98		
	10. Октябрь	274	170	234	205	222	163	230	227	283	261	363	349	180	180		
	11. Ноябрь	235	199	266	231	289	219	284	285	366	355	475	413	178	188		
	12. Декабрь	237	165	259	228	358	280	355	273	338	370	344	365	152	136		
	Итого	3477	2510	3402	2887	3627	2897	4837	4334	3894	3712	3324	3412	1480	1502		
36. Самарская.	1. Январь	616	487	361	263	357	322	512	464	589	559	788	794	428	517		
	2. Февраль	503	335	323	283	444	370	533	467	476	507	665	695	347	354		
	3. Мартъ	484	414	366	311	504	420	744	596	578	590	705	651	312	300		
	4. Апрель	398	348	362	311	455	405	729	626	484	475	594	614	251	286		
	5. Май	396	323	322	255	414	379	587	584	465	485	595	526	224	211		
	6. Июнь	899	690	780	638	774	756	934	864	771	716	563	601	188	227		
	7. Июль	991	749	815	687	767	718	1109	1025	807	739	530	537	184	175		
	8. Августъ	782	676	574	477	496	435	706	718	558	500	411	449	188	174		
	9. Сентябрь	553	504	402	309	310	278	439	381	395	351	376	364	218	204		
	10. Октябрь	642	568	322	270	285	221	368	405	432	441	538	599	276	280		
	11. Ноябрь	627	468	315	258	314	254	454	402	550	513	746	710	325	333		
	12. Декабрь	619	504	324	277	355	308	503	418	559	536	727	784	310	296		
	Итого	7510	6066	5266	4339	5475	4866	7618	6950	6664	6412	7238	7324	3251	3357		

		10—15		15—20		20—35		35—55		55—80		80 лѣтъ и выше. 80 ans et au-dessus.		Неизв. лѣтъ. Age inconnu.		В С Е Г О. T O T A L.			№ №
м. h.	ж. f.	м. h.	ж. f.	м. h.	ж. f.	м. h.	ж. f.	м. h.	ж. f.	м. h.	ж. f.	м. h.	ж. f.	м. h.	ж. f.	м. h.	ж. f.	Итого total.	
16.	17.	18.	19.	20.	21.	22.	23.	24.	25.	26.	27.	28.	29.	30.	31.	32.			
119	111	100	107	242	297	430	457	814	848	118	84	—	—	4274	3920	8194			1
72	89	97	91	199	255	324	401	598	707	87	46	—	—	3508	3403	6911			2
102	98	92	111	219	284	363	420	661	674	109	73	—	—	3735	3453	7188			3
97	92	82	121	201	272	317	358	586	514	74	63	—	—	3371	3021	6392			4
76	105	69	102	210	242	266	299	470	399	86	48	—	—	3109	2703	5812			5
81	79	64	90	177	172	239	264	345	359	53	60	—	—	3008	2686	5694			6
71	69	57	80	146	157	206	227	373	332	39	45	—	—	3717	3325	7042			7
82	79	70	79	160	184	230	225	399	320	58	35	—	—	3931	3513	7444			8
81	85	67	70	127	190	208	197	325	320	56	49	—	—	3089	2942	6031			9
67	68	52	57	151	191	243	237	373	433	57	53	—	—	2914	2715	5629			10
73	79	76	74	162	199	269	346	560	652	97	71	—	—	3135	3030	6165			11
68	75	54	41	162	210	273	330	470	567	66	65	—	—	2839	2762	5601			12
989	1029	880	1023	2156	2653	3363	3761	5974	6125	900	692	—	—	40630	37473	78103			
19	28	23	19	101	110	146	158	309	371	55	54	—	—	1501	1464	2965			1
13	15	23	30	75	103	165	180	296	350	58	42	—	—	1533	1508	3041			2
24	34	30	22	92	120	160	185	322	389	63	48	—	—	1729	1652	3381			3
18	28	14	27	97	89	169	127	251	300	44	33	—	—	1489	1382	2871			4
13</																			

6. Умершіе по возрастамъ и мѣсяцамъ.

6. Décès par âge et mois.

Губерніи и мѣсяцы. Gouvern. et mois.	Возрасты. Ages.		До 1 мѣс. Au-dessous d'un mois.		1—3 м.		3—6 м.		6 м.—1 г.		1—2		2—5		5—10	
					1—3 м.		3—6 м.		6 м.—1 а.		1—2		2—5		5—10	
	м. h.	ж. f.	м. h.	ж. f.	м. h.	ж. f.	м. h.	ж. f.	м. h.	ж. f.	м. h.	ж. f.	м. h.	ж. f.	м. h.	ж. f.
37. С.-Петербургская.	1.	2.	3.	4.	5.	6.	7.	8.	9.	10.	11.	12.	13.	14.	15.	
	1. Январь . . .	238	208	139	148	187	158	291	228	251	230	267	267	106	101	
	2. Февраль . . .	192	162	175	132	177	170	276	239	294	243	220	242	129	83	
	3. Мартъ . . .	214	176	198	158	188	162	301	254	293	315	281	251	120	104	
	4. Апрель . . .	219	173	204	171	192	170	345	292	323	309	214	227	89	97	
	5. Май . . .	240	185	182	154	210	198	291	313	283	267	249	216	112	88	
	6. Июнь . . .	201	152	261	213	252	210	261	241	201	217	189	172	83	82	
	7. Июль . . .	267	219	337	293	293	323	332	287	227	204	161	167	91	77	
	8. Августъ . . .	212	189	219	225	226	192	231	226	169	176	150	155	64	67	
	9. Сентябрь . . .	163	127	170	144	142	124	171	141	158	158	150	143	60	57	
	10. Октябрь . . .	174	132	138	115	137	141	150	126	135	114	151	158	63	63	
	11. Ноябрь . . .	157	124	165	144	168	138	135	134	168	151	150	165	75	82	
	12. Декабрь . . .	195	151	198	165	214	183	206	161	191	163	187	126	74	78	
	Итого . . .	2472	1998	2386	2062	2386	2169	2990	2642	2693	2547	2369	2289	1066	979	
38. Саратовская.	1. Январь . . .	404	318	242	200	373	297	460	435	533	523	637	631	320	350	
	2. Февраль . . .	340	245	261	189	356	315	499	430	438	441	518	506	212	236	
	3. Мартъ . . .	347	278	314	274	480	365	622	579	484	484	480	528	250	227	
	4. Апрель . . .	329	278	232	234	400	317	625	597	566	441	434	461	175	162	
	5. Май . . .	326	257	247	203	352	315	500	453	381	355	420	454	150	163	
	6. Июнь . . .	705	573	729	579	816	668	859	788	564	533	398	394	117	158	
	7. Июль . . .	894	658	740	592	662	630	844	804	488	496	386	375	150	141	
	8. Августъ . . .	706	579	633	581	544	464	699	590	421	488	346	354	186	170	
	9. Сентябрь . . .	423	349	409	304	316	246	395	462	354	362	388	388	193	194	
	10. Октябрь . . .	396	354	302	228	284	259	386	394	377	444	545	556	292	321	
	11. Ноябрь . . .	390	313	288	286	339	296	461	502	483	533	685	734	346	350	
	12. Декабрь . . .	432	348	367	287	417	334	550	464	480	522	614	604	289	280	
	Итого . . .	5692	4550	4764	3957	5339	4506	6900	6498	5569	5622	5851	5985	2680	2752	
39. Симбирская.	1. Январь . . .	308	254	172	159	229	167	246	237	245	222	253	283	168	204	
	2. Февраль . . .	219	183	170	152	253	213	266	241	246	204	177	198	108	139	
	3. Мартъ . . .	225	204	176	163	324	210	367	351	271	253	179	180	99	121	
	4. Апрель . . .	221	152	160	129	276	202	383	324	280	243	153	197	112	90	
	5. Май . . .	246	192	141	105	212	193	306	256	186	188	148	158	92	75	
	6. Июнь . . .	417	264	274	184	266	245	333	272	228	172	165	133	88	80	
	7. Июль . . .	585	470	540	405	353	323	451	364	261	270	174	206	106	110	
	8. Августъ . . .	741	600	769	583	431	401	532	406	314	278	212	204	84	107	
	9. Сентябрь . . .	334	296	295	259	225	189	217	214	208	213	147	187	89	100	
	10. Октябрь . . .	331	238	212	196	188	153	184	180	165	182	193	220	112	134	
	11. Ноябрь . . .	372	248	223	204	213	205	248	216	215	204	228	249	106	143	
	12. Декабрь . . .	315	201	251	176	268	232	248	183	131	175	176	196	74	87	
	Итого . . .	4314	3302	3383	2715	3238	2733	3781	3244	2750	2604	2205	2411	1238	1390	
40. Смоленская.	1. Январь . . .	237	207	192	171	266	231	254	241	272	236	286	246	110	109	
	2. Февраль . . .	232	176	215	185	310	243	406	306	336	285	274	267	77	121	
	3. Мартъ . . .	245	222	277	238	325	294	487	388	414	367	285	274	122	88	
	4. Апрель . . .	246	159	240	193	313	250	521	397	389	378	302	308	91	100	
	5. Май . . .	310	201	256	209	308	262	468	351	331	302	246	264	99	96	
	6. Июнь . . .	446	317	567	450	586	519	513	453	336	329	242	274	97	103	
	7. Июль . . .	584	405	587	497	536	459	485	475	336	296	240	261	94	86	
	8. Августъ . . .	429	354	427	439	371	327	403	411	281	279	242	266	84	86	
	9. Сентябрь . . .	256	200	285	270	210	223	246	256	194	224	201	231	73	71	
	10. Октябрь . . .	244	200	231	209	195	171	191	198	173	180	236	224	65	84	
	11. Ноябрь . . .	237	167	221	197	241	175	225	179	216	223	271	235	101	99	
	12. Декабрь . . .	228	161	219	204	244	170	237	206	210	196	316	257	100	78	
	Итого . . .	3694	2769	3717	3262	3905	3324	4436	3861	3488	3295	3141	3107	1113	1121	

		10—15		15—20		20—35		35—55		55—80		80 лѣтъ и выше.		Неизв. лѣтъ.		В С Е Г О . Т О Т А Л .			№ №
												80 ans et au-dessus.		Age inconnu.					
		м. h.	ж. f.	м. h.	ж. f.	м. h.	ж. f.	м. h.	ж. f.	м. h.	ж. f.	м. h.	ж. f.	м. h.	ж. f.	м. h.	ж. f.	Итого total.	
	16.	17.	18.	19.	20.	21.	22.	23.	24.	25.	26.	27.	28.	29.	30.	31.	32.		
37. С.-Петербургская.	53	47	119	50	433	214	470	310	440	578	53	76	19	4	3066	2619	5685	1	
	66	48	121	57	358	216	437	266	346	462	43	80	8	8	2842	2408	5250	2	
	60	44	135	57	408	214	436	264	423	463	44	87	25	9	3126	2558	5684	3	
	51	38	93	66	389	203	459	240	378	420	43	67	12	6	3011	2479	5490	4	
	50	43	110	59	402	201	393	246	347	409	40	60	18	5	2927	2444	5371	5	
	54	31	89	69	296	179	356	220	320	302	27	51	24	10	2614	2149	4763	6	
	43	31	102	39	309	159	363	213	305	325	27	51	28	9	2885	2397	5282	7	
	42	25	81	30	300	154	348	217	269	313	28	53	14	4	2353	2026	4379	8	
	50	31	75	39	295	170	303	192	294	295	34	62	10	4	2075	1687	3762	9	
	39	24	66	30	299	165	420	207	307	280	35	43	7	3	2121	1601	3722	10	
	47	33	70	48	300	186	363	234	368	354	30	59	8	3	2204	1855	4059	11	
	48	32	85	39	302	174	406	262	361	458	34	69	14	8	2515	2069	4584	12	
	603	427	1146	583	4091	2235	4754	2871	4158	4659	438	758	187	73	31739	26292	58031		
38. Саратовская.	100	88	52	65	185	250	300	359	630	716	145	124	—	—	4331	4356	8737	1	
	67	67	53	68	148	214	292	329	489	547	100	115	—	—	3773	3702	7475	2	
	76	79	57	74	176	203	308	337	573	577	107	87	—	—	4274	4092	8366	3	
	65	68	58	70	162	255	288	281	458	453	98	90	—	—	3890	3707	7597	4	
</																			

6. Умершіе по возрастамъ и мѣсяцамъ.

206

Губерніи и мѣсяцы. Gouvern. et mois.	Возрасты. Ages.		До 1 мѣс. Au-dessous d'un mois.		1—3 м.		3—6 м.		6 м.—1 г.		1—2		2—5		5—10	
			1—3 м.		3—6 м.		6 м.—1 а.		1—2		2—5		5—10			
	м. h.	ж. f.	м. h.	ж. f.	м. h.	ж. f.	м. h.	ж. f.	м. h.	ж. f.	м. h.	ж. f.	м. h.	ж. f.	м. h.	ж. f.
41. Таргичевская.	1.	2.	3.	4.	5.	6.	7.	8.	9.	10.	11.	12.	13.	14.	15.	
	1. Январь	224	134	117	84	129	68	171	132	197	140	211	204	106	144	
	2. Февраль	146	116	94	92	94	84	157	104	155	133	181	164	109	97	
	3. Мартъ	129	110	99	67	115	97	174	104	139	113	152	143	89	86	
	4. Апрель	146	115	102	73	103	76	137	123	97	103	113	120	66	74	
	5. Май	140	101	95	80	80	67	130	96	103	89	110	89	42	54	
	6. Июнь	153	131	92	72	99	106	104	112	102	88	82	77	54	46	
	7. Июль	201	158	135	137	199	131	204	182	117	109	70	78	56	29	
	8. Августъ	164	152	145	114	146	129	217	210	191	165	114	96	46	50	
	9. Сентябрь	150	136	117	99	87	80	157	156	126	143	109	81	41	41	
	10. Октябрь	182	145	112	91	110	94	170	163	157	141	145	132	76	71	
	11. Ноябрь	129	123	106	118	97	75	171	142	171	159	165	162	93	84	
	12. Декабрь	147	150	95	88	88	77	137	142	161	158	156	200	81	95	
	Итого	1911	1571	1309	1115	1347	1084	1929	1666	1716	1541	1608	1546	859	871	
42. Тамбовская.	1.	2.	3.	4.	5.	6.	7.	8.	9.	10.	11.	12.	13.	14.	15.	
	1. Январь	393	302	332	289	473	362	473	449	500	460	596	513	346	350	
	2. Февраль	320	227	297	251	503	427	508	426	383	420	382	434	227	260	
	3. Мартъ	327	228	275	241	452	348	507	454	361	337	364	364	247	212	
	4. Апрель	278	226	257	201	363	345	573	492	343	268	331	331	202	183	
	5. Май	269	244	215	212	360	319	469	373	305	288	257	272	171	198	
	6. Июнь	640	453	572	463	605	523	704	648	460	475	315	287	155	192	
	7. Июль	910	659	815	625	677	601	884	825	526	509	301	319	146	161	
	8. Августъ	725	537	697	552	540	456	690	571	507	505	339	333	177	203	
	9. Сентябрь	412	293	403	319	312	247	360	315	326	234	272	306	166	155	
	10. Октябрь	406	303	355	257	272	273	349	297	338	335	382	384	197	237	
	11. Ноябрь	384	323	353	330	376	310	400	348	433	401	511	518	253	280	
	12. Декабрь	400	264	374	354	481	353	439	388	450	446	425	450	213	275	
	Итого	5464	4059	4945	4094	5414	4564	6356	5586	4932	4728	4475	4511	2500	2706	
43. Тверская.	1.	2.	3.	4.	5.	6.	7.	8.	9.	10.	11.	12.	13.	14.	15.	
	1. Январь	283	252	191	180	280	206	396	327	365	310	340	329	126	132	
	2. Февраль	245	187	147	148	226	217	318	280	280	289	257	284	115	91	
	3. Мартъ	280	193	230	164	222	177	372	266	331	296	245	239	104	106	
	4. Апрель	270	179	195	176	234	178	396	329	354	308	228	241	96	101	
	5. Май	283	227	196	167	260	192	380	293	368	376	206	194	74	99	
	6. Июнь	357	221	314	251	299	256	340	289	290	238	162	157	76	76	
	7. Июль	673	500	702	598	630	613	552	450	300	246	194	182	97	106	
	8. Августъ	674	508	751	639	587	443	536	452	322	331	223	227	104	97	
	9. Сентябрь	351	298	353	281	244	207	213	217	187	205	80	66			
	10. Октябрь	346	246	260	249	210	136	145	132	186	162	203	188	83	82	
	11. Ноябрь	301	291	298	202	260	241	197	198	238	189	247	237	91	100	
	12. Декабрь	240	203	183	143	263	169	285	274	115	220	332	238	95	81	
	Итого	4303	3305	3820	3198	3715	3035	4130	3502	3366	3182	2824	2721	1141	1137	
44. Тульская.	1.	2.	3.	4.	5.	6.	7.	8.	9.	10.	11.	12.	13.	14.	15.	
	1. Январь	304	208	165	146	252	190	314	261	434	398	378	374	173	136	
	2. Февраль	221	170	147	139	197	171	354	260	322	298	255	289	125	96	
	3. Мартъ	240	181	200	148	178	117	361	274	307	273	223	233	81	71	
	4. Апрель	227	137	186	133	215	151	357	263	322	291	191	182	81	73	
	5. Май	240	169	147	130	246	200	357	298	305	341	173	184	72	79	
	6. Июнь	421	282	424	306	419	409	453	400	343	363	171	177	59	50	
	7. Июль	531	358	636	452	435	366	468	433	357	313	191	193	60	66	
	8. Августъ	330	281	407	357	285	235	384	409	353	367	232	236	81	81	
	9. Сентябрь	194	162	128	106	166	158	280	209	264	257	174	141	48	54	
	10. Октябрь	206	223	138	110	165	152	258	256	243	263	174	185	85	45	
	11. Ноябрь	221	203	171	191	207	188	219	204	307	289	314	314	137	148	
	12. Декабрь	217	186	192	158	255	183	260	250	326	318	319	354	122	100	
	Итого	3352	2560	2941	2376	3020	2520	4065	3517	3883	3771	2795	2862	1124	999	

6. Décès par âge et mois.

207

10—15		15—20		20—35		35—55		55—80		80 лѣтъ и выше.		Неизв. лѣтъ.		В С Е Г О.			№ №
										80 ans et au-dessus.		Age inconnu.		T O T A L.			
м. h.	ж. f.	м. h.	ж. f.	м. h.	ж. f.	м. h.	ж. f.	м. h.	ж. f.	м. h.	ж. f.	м. h.	ж. f.	м. h.	ж. f.	Итого. total.	
16.	17.	18.	19.	20.	21.	22.	23.	24.	25.	26.	27.	28.	29.	30.	31.	32.	
62	54	69	85	136	200	188	147	298	231	70	42	—	—	1978	1665	3643	1
38	47	51	83	125	140	166	155	248	195	33	40	—	—	1597	1450	3047	2
37	46	45	60	135	144	196	154	205	200	54	40	1	—	1570	1364	2934	3
39	38	33	60	138	154	190	133	204	166	66	46	—	—	1434	1281	2715	4
28	36	50	54	109	115	125	112	164	159	41	32	—	—	1217	1084	2301	5
31	31	30	49	96	81	130	109	165	164	34	21	—	—	1172	1087	2259	6
24	29	41	49	96	107	115	109	160	117	27	20	—	—	1445	1255	2700	7
32	46	29	43	96	98	115	105	168	117	32	28	—	—	1495	1353	2848	8
25	25	37	56	85	84	98	112	147	132	21	24	—	—	1200	1169	2369	9
29	31	40	53	97	110	116	111	159	136	26	32	—	—	1419	1310	2729	10
26	56	51	34	107	125	128	105	201	194	40	40	—	—	1485	1417	2902	11
44	44	38	33	128	104	165	118	216	162	44	34	—	—	1500	1405	2905	12
415	483	514	659	1348	1462	1732	1470	2335	1973	488	399	1	—	17512	15840	33352	
180	113	75	91	219	296	456	408	642	666	83	115	—	—	4718	4414	9132	1
102	108	86	94	217	241	329	327	553	589	64	92	—	—	3971	3896	7867	2
96	98	68	99	193	274	352	308	491	603	77	95	—	—	3810	3661	7471	3
82	109	61	97	182	273	305	301	478	468	74	78	—	—	3529	3372	6901	4

6. Умершіе по возрастамъ и мѣсяцамъ.

208

Губерніи и мѣсяцы. Gouvern. et mois.	Возрасты. Ages.		До 1 мѣс. Au-dessous d'un mois.		1—3 м.		3—6 м.		6 м.—1 г.		1—2		2—5		5—10		
			1—3 м.		3—6 м.		6 м.—1 а.		1—2		2—5		5—10				
	м. h.	ж. f.	м. h.	ж. f.	м. h.	ж. f.	м. h.	ж. f.	м. h.	ж. f.	м. h.	ж. f.	м. h.	ж. f.	м. h.	ж. f.	
1.	2.	3.	4.	5.	6.	7.	8.	9.	10.	11.	12.	13.	14.	15.			
45. Уфимская.	1. Январь . . .	348	284	216	209	249	189	375	338	414	438	539	540	222	192		
	2. Февраль . . .	262	182	198	143	233	199	338	329	419	370	506	494	195	185		
	3. Мартъ . . .	247	193	211	176	300	212	464	375	441	395	518	537	203	228		
	4. Апрель . . .	219	175	190	152	265	222	499	436	473	437	475	524	188	225		
	5. Май . . .	222	191	179	126	226	196	402	378	359	351	465	443	164	189		
	6. Июнь . . .	353	262	317	290	337	325	512	434	374	337	390	430	150	148		
	7. Июль . . .	507	404	487	361	438	454	711	592	481	454	453	409	128	135		
	8. Августъ . . .	459	378	425	395	384	394	644	550	455	460	355	379	134	133		
	9. Сентябрь . . .	234	218	233	212	234	197	340	317	292	301	262	297	106	115		
	10. Октябрь . . .	253	200	182	157	176	173	266	259	242	216	275	281	115	110		
	11. Ноябрь . . .	301	238	180	165	167	145	280	228	265	242	321	334	119	146		
	12. Декабрь . . .	315	251	237	209	215	162	333	248	301	273	337	351	135	145		
	Итого . . .	3720	2976	3055	2595	3224	2868	5164	4484	4516	4274	4896	5019	1859	1951		
46. Харьковская.	1. Январь . . .	645	516	388	305	327	242	372	360	399	376	537	568	280	242		
	2. Февраль . . .	592	426	341	298	321	244	383	302	380	327	438	402	206	176		
	3. Мартъ . . .	561	439	364	316	305	280	380	369	372	330	448	414	216	203		
	4. Апрель . . .	468	392	290	217	295	224	339	324	297	309	411	417	166	162		
	5. Май . . .	497	404	270	231	246	205	301	280	242	257	312	309	136	138		
	6. Июнь . . .	556	442	293	260	240	237	331	314	311	241	293	307	97	115		
	7. Июль . . .	698	527	487	339	378	315	546	484	473	420	396	336	122	127		
	8. Августъ . . .	647	430	468	346	394	308	624	564	525	532	393	390	108	118		
	9. Сентябрь . . .	513	410	323	289	266	220	364	360	378	340	367	361	130	137		
	10. Октябрь . . .	566	433	312	264	263	210	302	275	333	307	388	375	159	162		
	11. Ноябрь . . .	563	452	327	230	245	219	316	249	319	305	409	398	178	198		
	12. Декабрь . . .	590	396	296	223	280	218	350	307	312	303	394	379	173	194		
	Итого . . .	6896	5267	4159	3318	3565	2922	4608	4188	4341	4047	4786	4656	1971	1972		
47. Херсонская.	1. Январь . . .	300	226	194	176	184	141	264	238	334	279	274	253	134	138		
	2. Февраль . . .	327	245	193	190	172	128	250	245	333	259	301	269	133	124		
	3. Мартъ . . .	317	308	230	172	186	147	255	201	336	270	326	230	110	105		
	4. Апрель . . .	346	264	232	179	208	159	245	226	308	258	315	279	142	146		
	5. Май . . .	320	226	208	160	184	172	263	224	344	330	311	262	108	118		
	6. Июнь . . .	303	218	216	231	193	155	312	233	349	297	291	271	125	129		
	7. Июль . . .	376	266	296	251	277	209	344	334	377	323	328	285	136	122		
	8. Августъ . . .	360	297	216	212	206	213	337	331	414	373	308	335	136	123		
	9. Сентябрь . . .	396	293	249	205	173	159	325	252	403	307	352	359	171	171		
	10. Октябрь . . .	313	273	238	210	183	156	298	270	442	372	415	316	186	162		
	11. Ноябрь . . .	319	260	193	201	181	156	264	261	360	333	363	411	174	195		
	12. Декабрь . . .	317	199	191	186	168	163	236	231	310	333	398	317	171	129		
	Итого . . .	3994	3105	2656	2373	2315	1958	3393	3046	4310	3789	3982	3637	1726	1662		
48. Черниговская.	1. Январь . . .	535	393	310	263	280	213	333	293	372	322	460	454	187	201		
	2. Февраль . . .	407	312	271	230	261	221	362	269	330	297	362	360	154	175		
	3. Мартъ . . .	353	311	239	189	278	188	308	252	255	280	348	369	137	157		
	4. Апрель . . .	380	220	183	142	277	186	326	251	223	210	270	268	137	127		
	5. Май . . .	413	282	191	166	215	184	326	227	195	167	217	252	114	121		
	6. Июнь . . .	483	364	231	201	188	172	284	245	161	164	192	221	96	119		
	7. Июль . . .	549	418	345	291	279	254	434	360	221	184	220	206	130	115		
	8. Августъ . . .	525	375	351	270	222	209	472	453	331	277	286	285	137	142		
	9. Сентябрь . . .	423	297	277	213	193	145	337	340	250	290	265	293	103	115		
	10. Октябрь . . .	382	291	221	201	193	159	310	293	335	299	361	398	177	164		
	11. Ноябрь . . .	437	308	207	173	198	134	309	294	305	276	430	392	185	178		
	12. Декабрь . . .	427	302	254	204	211	177	293	255	299	272	371	353	146	136		
	Итого . . .	5314	3873	3080	2543	2795	2242	4094	3532	3277	3033	3782	3851	1703	1750		

6. Décès par âge et mois.

209

№	10—15					15—20					20—35					35—55					55—80					80 лѣтъ и выше.		Неизв. лѣтъ.		ВСЕГО TOTAL.			№																																																				
	80 ans et au-dessus.		Age inconnu.		Итого total.																																																																																
	м. h.	ж. f.	м. h.	ж. f.	м. h.	ж. f.	м. h.	ж. f.	м. h.	ж. f.	м. h.	ж. f.	м. h.	ж. f.	м. h.	ж. f.	м. h.	ж. f.	м. h.	ж. f.	м. h.	ж. f.	м. h.	ж. f.	м. h.	ж. f.	м. h.	ж. f.	Итого total.																																																								
№	16.	17.	18.	19.	20.	21.	22.	23.	24.	25.	26.	27.	28.	29.	30.	31.	32.	33.	34.	35.	36.	37.	38.	39.	40.	41.	42.	43.	44.	45.	46.	47.	48.	49.	50.	51.	52.	53.	54.	55.	56.	57.	58.	59.	60.	61.	62.	63.	64.	65.	66.	67.	68.	69.	70.	71.	72.	73.	74.	75.	76.	77.	78.	79.	80.	81.	82.	83.	84.	85.	86.	87.	88.	89.	90.	91.	92.	93.	94.	95.	96.	97.	98.	99.	100.
1	60	51	53	80	193	284	256	258	453	505	92	124	—	—	3470	3492	6962	1																																																																			
2	57	69	44	50	152	251	246	255	366	405	70	95	—	—	3086	3027	6113	2																																																																			
3	68	58	40	68	154	239	236	248	365	340	62	101	—	—	3309	3170	6479	3																																																																			
4	54	55	56	60	144	232	212	218	316	291	47	66	—	—	3138	3093	6231	4																																																																			
5	49	61	46	66	139	245	212	207	283	242	52	62	—	—	2798	2757	5555	5																																																																			
6	47	44	42	56	118	183	167	164	250	226	52	36	—	—	3109	2935	6044	6																																																																			
7	49	48	32	61	119	170	176	167	224	206	54	52	—	—	3859	3513	7372	7																																																																			
8	30	43	36	62	98	177	151	142	211	190	55	47	—	—	3437	3350	6787	8																																																																			
9	32	30	39	55	112	153	156	148	227	204	54	42	—	—	2321	2289	4610	9																																																																			
10	44	41	26	42	113	168	152	164	247	228	44	48	—	—	2135	2087	4222	10																																																																			
11	48	55	37	48	133	177	140	198	319	291	66	67	—	—	2376	2334	4710	11																																																																			
12	46	52	40	48	112	197	190	215	305	362	80	77	—	—	2646	2590	5236	12																																																																			

6. Умершіе по возрастамъ и мѣсяцамъ.

Губерніи и мѣсяцы. Gouvern. et mois.	Возрасты. Ages.		До 1 мѣс. Au-dessous d'un mois.		1—3 м. 1—3 m.		3—6 м. 3—6 m.		6 м.—1 г. 6 m.—1 a.		1—2		2—5		5—10																		
	м. h.	ж. f.	м. h.	ж. f.	м. h.	ж. f.	м. h.	ж. f.	м. h.	ж. f.	м. h.	ж. f.	м. h.	ж. f.	м. h.	ж. f.																	
																	В С Е Г О. T O T A L.		Итого total.														
49. Эстляндская.	1.	2.	3.	4.	5.	6.	7.	8.	9.	10.	11.	12.	13.	14.	15.	16.	17.	18.		19.	20.	21.	22.	23.	24.	25.	26.	27.	28.	29.	30.	31.	32.
1. Январь . . .	40	22	17	12	25	8	14	7	20	12	26	23	24	31	5	6	8	7	34	24	36	44	130	124	24	26	—	—	403	351	754	1	
2. Февраль . . .	39	24	14	8	14	9	14	8	25	20	38	22	22	21	11	15	8	6	34	31	56	30	95	131	19	27	—	—	389	352	741	2	
3. Мартъ . . .	36	20	23	17	16	6	12	17	12	13	22	18	15	15	10	9	13	12	33	24	54	40	138	139	16	24	—	—	400	354	754	3	
4. Апрель . . .	25	10	23	13	22	12	24	24	19	15	24	22	12	19	13	11	9	4	49	23	44	32	81	124	17	19	—	2	362	330	692	4	
5. Май . . .	24	16	16	10	15	15	12	17	15	20	23	22	16	14	7	9	8	6	31	20	58	44	92	94	19	12	—	—	336	299	635	5	
6. Июнь . . .	25	26	17	11	25	13	15	24	15	14	19	16	8	9	6	8	10	8	35	18	38	29	73	68	10	10	—	1	296	255	551	6	
7. Июль . . .	20	20	35	30	30	23	21	26	22	15	15	19	14	9	5	12	11	5	27	24	42	29	102	70	5	20	—	—	349	302	651	7	
8. Августъ . . .	42	26	22	25	19	20	46	18	11	17	17	24	6	15	10	10	5	10	33	17	40	32	79	71	10	11	1	—	341	296	637	8	
9. Сентябрь . . .	33	20	16	20	17	11	21	19	22	18	16	21	14	18	4	9	2	3	39	25	48	40	75	74	15	14	—	—	322	292	614	9	
10. Октябрь . . .	36	19	20	14	12	6	13	17	18	27	13	22	12	17	3	11	14	3	26	34	42	34	96	119	18	12	1	—	324	335	659	10	
11. Ноябрь . . .	39	22	19	12	19	10	17	11	16	16	16	22	18	20	6	7	10	3	30	22	51	32	131	115	21	17	—	—	393	309	702	11	
12. Декабрь . . .	35	29	20	17	15	10	11	14	19	25	24	26	20	10	8	5	11	11	33	27	52	46	158	144	14	27	2	—	422	391	813	12	
Итого . . .	394	254	242	189	229	143	220	202	214	212	253	262	181	193	88	112	109	78	404	289	561	432	1250	1273	188	219	4	3	4337	3866	8203		
50. Ярославская.	1.	2.	3.	4.	5.	6.	7.	8.	9.	10.	11.	12.	13.	14.	15.	16.	17.	18.	19.	20.	21.	22.	23.	24.	25.	26.	27.	28.	29.	30.	31.	32.	№
1. Январь . . .	176	112	80	71	118	92	144	133	134	137	195	149	66	79	23	25	16	23	88	94	204	181	455	638	61	116	4	1	1764	1851	3615	1	
2. Февраль . . .	152	101	59	49	79	63	120	99	130	116	146	146	71	70	22	25	22	24	91	99	172	130	301	473	46	73	3	1	1414	1474	2888	2	
3. Мартъ . . .	181	110	99	85	96	76	128	115	147	149	124	128	67	67	28	28	30	26	89	99	187	163	343	509	47	101	—	—	1566	1656	3222	3	
4. Апрель . . .	160	109	86	70	95	66	126	104	107	118	103	109	53	63	22	25	29	22	110	102	193	142	297	399	38	70	1	—	1420	1399	2819	4	
5. Май . . .	186	128	81	79	93	96	141	114	135	141	99	97	73	66	19	28	26	46	119	103	160	143	269	307	41	59	1	—	1443	1407	2850	5	
6. Июнь . . .	243	192	158	112	130	101	124	150	99	103	99	103	72	69	22	24	35	35	77	91	174	120	215	267	35	55	3	1	1486	1423	2909	6	
7. Июль . . .	428	314	339	313	266	248	202	218	115	104	130	119	70	65	19	35	27	26	87	79	153	109	256	294	29	57	3	2	2124	1983	4107	7	
8. Августъ . . .	467	366	400	377	286	235	250	227	123	131	117	115	48	56	18	23	20	26	60	76	131	132	230	300	36	60	1	—	2192	2124	4316	8	
9. Сентябрь . . .	223	184	183	150	119	102	97	100	80	67	95	85	52	50	12	21	13	28	64	70	151	124	230	267	39	65	2	1	1360	1314	2674	9	
10. Октябрь . . .	176	136	119	91	64	78	64	61	80	85	122	121	48	59	14	16	17	12	58	83	142	117	213	303	37	56	3	1	1157	1219	2376	10	
11. Ноябрь . . .	174	129	108	85	83	74	68	45	84	73	107	109	63	54	14	18	21	9	63	79	143	129	266	414	24	87	4	1	1222	1306	2528	11	
12. Декабрь . . .	148	130	96	93	133	105	97	98	99	82	113	103	48	55	17	25	25	28	97	93	154	137	328	478	46	108	1	—	1402	1535	2937	12	
Итого . . .	2714	2011	1808	1575	1562	1341	1561	1464	1338	1306	1450	1334	731	753	230	293	281	305	1003	1063	1964	1627	3403	4649	479	907	26	8	18550	18691	37241		
Всего по 50 губерніямъ.	1.	2.	3.	4.	5.	6.	7.	8.	9.	10.	11.	12.	13.	14.	15.	16.	17.	18.	19.	20.	21.	22.	23.	24.	25.	26.	27.	28.	29.	30.	31.	32.	№
1. Январь . . .	16235	12275	9776	7977	11350	8754	14289	12413	14758	13470	17371	16930	8533	8447	3079	3060	2623	2359	8012	9226	14423	14837	25201	29125	3748	4087	86	66	149489	143526	293015		
2. Февраль . . .	13773	10364	9402	7788	11503	9086	15052	12985	13540	12573	14246	13991	6835	6529	2465	2560	2335	2552	7295	8312	12259	12677	20489	23772	3085	3533	88	73	132367	126795	259162		
3. Мартъ . . .	14594	11184	10444	8453	12398	9559	17300	14373	14276	13234	14512	14025	6749	6455	2650	2382	2504	2767	7828	8306	12537	12469	20879	23357	3347	3510	88	69	140156	130943	271099		
4. Апрель . . .	13285	9962	9397	7567	11545	9113	17446	14751	13295	12363	13122	12689	5923	5908	2357	2510	2326	2799	7569	8247	11384	10611	18388	18919	2674	2753	69	60	128780	118257	247037		
5. Май . . .	13137	9308	9077	7439	10501	8829	15155	13017	11766	11278	11181	11038	5350	5383	2360	2570	2382	2782	7313	7360	10099	9485	15231	14635	2249	2130	93	72	115894	106326	222220		
6. Июнь . . .	19302	14339	15846	12827	16200	14276	18121	16024	12853	12114	10367	10523	4866	4992	2018	2111	2104	2499	6218	7147	8759	8331	13656	13095	2049	1996	116	83	132475	120357	252832		
7. Июль . . .	26643	20690	24147	19998	20679	18530	23816	21383	15279	14153	11516	11150	5023	4922	2134	2131	2047	2376	6023	6773	8540	8179	13783	13075	2232	2221	106	74	161968	145655	307623		
8. Августъ . . .	24940	19719	22702	19598	17489	15442	22350	20532	16319	15308	12093	12108	5179	5193	2030	2207	1846	2208	5671	6600	8586	8120	13801	13089	2107	2017	94	68	155207	142209	297416		
9. Сентябрь . . .	15209	11985	12401	10355	9733	8470	13353	12402	12117	11690	11300	11207	5079	5152	1932	1917	1755	2110	5454	6123	8095	7756	13111	13028	1952	1948	66	61	111557	104204	215761		
10. Октябрь . . .	14348	11214	10034	8375	8576	7431	11268	10647	11556	11411	13235	12962	6207	6424	2112	2175	1752	2108	5660	6562	8372	8591	14468	14803	2067	2063	79	62	110234	104828	215062		
11. Ноябрь . . .	13995	10870	9452	8231	9060	7719	11836	10696	12848	12382	15849	15759	7328	7510	2493	2486	1957	2381	6176	6970	10273	10639	18321	20493	2645	2851	79	65	122362	119052	241414		
12. Декабрь . . .	14110	10621	9939	8339	10410	8537	12289	11036	12065	11904	14705	14445	6707	6444	2295	2360	1874	2360	6276	7364	10691	10623	17330	21251	2740	3031	89	71	122020	118386	240406		
Итого . . .	199571	153031	152617	126947	149444	125746	192325	170259	160672	151885	159497	156827	73779	73359	27925	28769	25505	29301	79495	89990	124573	122318	205153	218642	30395	32140	1053	824	1582509	1480538	3063047		

6. Décès par âge et mois.

Губерніи и мѣсяцы. Gouvern. et mois.	Возрасты. Ages.		До 1 мѣс. Au-dessous d'un mois.		1—3 м. 1—3 m.		3—6 м. 3—6 m.		6 м.—1 г. 6 m.—1 a.		1—2		2—5		5—10		10—15		15—20		20—35		35—	
--	--------------------	--	---------------------------------------	--	------------------	--	------------------	--	------------------------	--	-----	--	-----	--	------	--	-------	--	-------	--	-------	--	-----	--

