


A. 911

38

1901

Статистическія обзоръ
Саратовской губерніи
за 1901 годъ.

А. 911
38



~~25139~~

Статистическій обзоръ

САРАТОВСКОЙ


губерніи

за 1901 годъ.

Издание Губернскаго Статистическаго Комитета.



39



Саратовъ. Паровая скороп. Губер. Правл. 1902.



80718

Печатано по распоряженію г. Саратовскаго Губернатора.



О Г Л А В Л Е Н І Е.

I. Естественныя и производительныя силы губерніи и экономическая дѣятельность ея населенія.

Стран.

Земледѣліе	2
Обеспеченіе народнаго продовольствія	5
Скотоводство.	10
Промышленность заводская и фабричная.	11
Торговля.	12
Общее число и составъ народонаселенія; движеніе населенія.	14

II. Подати и повинности.

Окладные сборы.	16
Государственные и земскіе сборы	17
Городскіе доходы и расходы.	20
Акцизные сборы.	—
Отправленіе натуральныхъ повинностей	22
Воинская повинность	23

III. Общественное благоустройство и благочиніе.

Казенныя и общественныя зданія	23
Дороги, мосты и переправы	24
Почты, телеграфы и телефоны	25
Народная нравственность.	26
Расколь.	27
Арестанты и мѣста заключенія	28
Пожары.	29

IV. Народное здравіе и общественное призрѣніе.

Врачи	31
Больницы	32
Аптеки	33
Инфекціонныя болѣзни	34
Эпизоотическія болѣзни	35
Насильственныя и случайныя смерти	37
Богадѣльни, пріюты и другія благотворительныя учрежденія	—

V. Народное просвѣщеніе.

Учебныя заведенія	38
Ученыя общества, музеи, библіотеки и проч.	40

VI. Дѣятельность губернскаго и уѣздныхъ Комитетовъ Попечительства о народной трезвости 43

VII. Дѣятельность Саратовскаго Отдѣленія Государственнаго Дворянскаго Земельнаго Банка 44

VIII. а) О положеніи крестьянскаго дѣла 45

б) Дѣятельность Саратовскаго Отдѣленія Крестьянскаго Поземельнаго Банка 46

IX. а) Ремесленники въ городахъ 47

б) Наружное благоустройство 48

В ъ д о м о с т и .

- № 1. О посѣвѣ и урожаѣ хлѣбовъ.
 - № 2. О цѣнахъ на рабочія силы.
 - № 3. О скотоводствѣ.
 - № 4. О фабрикахъ и заводахъ.
 - № 5. О числѣ душъ постоянныхъ кунцовъ.
 - № 6. О числѣ жителей по сословіямъ.
 - № 7. О числѣ жителей по вѣроисповѣданіямъ.
 - № 8. О движеніи населенія.
 - № 9. Объ окладныхъ сборахъ.
 - № 10. Объ исполненіи воинской повинности.
 - № 11. О числѣ и родѣ преступленій.
 - № 12. а) О пожарахъ.
 - № 12. б) О состояніи пожарной части въ городахъ.
 - № 13. О насильственныхъ и случайныхъ смертяхъ.
 - № 14. О числѣ учебныхъ заведеній и учащихся.
 - № 15. О числѣ ремесленниковъ въ городахъ.
 - № 16. О числѣ зданій въ городахъ, за исключеніемъ церквей.
 - № 17. О числѣ церквей и другихъ богослужебныхъ зданій.
-

Статистическій обзоръ

САРАТОВСКОЙ ГУБЕРНІИ

за 1901 годъ.

I. Естественныя и производительныя силы губерніи и экономическая дѣятельность населенія.

Саратовская губернія, простираясь отъ 48° 21' до 53° 20' сѣверной широты и отъ 60° 12' до 66° 2' восточной долготы, по меридіану острова Ферро, принадлежитъ къ южной полосѣ Европейской Россіи.

Границами губерніи служатъ: на сѣверѣ—Сызранскій уѣздъ Симбирской губерніи, на сѣверо-западѣ—Городищенскій, Пензенскій и Чембарскій уѣзды Пензенской губерніи, на западѣ—Кирсановскій и Борисоглѣбскій уѣзды губерніи Тамбовской, на юго-западѣ—Новохоперскій уѣздъ, Воронежской губерніи и земли казачьяго Донского войска, съ юга—Черноярскій уѣздъ Астраханской губерніи; съ востока рѣка Волга отдѣляетъ ее отъ уѣздовъ Царевского губерніи Астраханской, Новоузенскаго и Николаевскаго—губерніи Самарской.

Наибольшее протяженіе площади губерніи въ направленіи отъ сѣверо-востока къ юго-западу, вдоль теченія Волги, составляетъ около 560 верстъ; наибольшая ширина между западною и восточною границами доходитъ до 215 верстъ.

Пространство губерніи, по исчисленію генерала Стрѣльбицкаго, опредѣляется 74244,8 кв. верстъ или 1534,47 кв. миль, то-есть 7733833,25 десятинъ.

По этой величинѣ Саратовская губернія въ ряду губерній Европейской Россіи занимаетъ 13-е мѣсто,—между Минской и Костромской.

По величинѣ своихъ площадей, уѣзды губерніи слѣдуютъ въ такомъ порядкѣ:

Аткарскій	10999,8 кв. верстъ или 227,34 кв. миль.
Камышинскій	10911,5 " " " 225,52 " "
Балашовскій	10440,9 " " " 215,79 " "
Саратовскій	7018,2 " " " 145,05 " "
Царицынскій	6795,3 " " " 140,44 " "
Петровскій	6509,6 " " " 134,54 " "
Сердобскій	6477,4 " " " 133,87 " "
Хвалыинскій	5525,6 " " " 114,20 " "
Вольскій	4939,0 " " " 102,08 " "
Кузнецкій	4627,5 " " " 95,64 " "

Площадь Саратовской губерніи главнымъ образомъ склоняется отъ сѣвера къ югу, но вмѣстѣ съ тѣмъ большая часть ея покатая и на западъ. Этими склонами преимущественно опредѣляется теченіе всѣхъ рѣкъ.

Чертою, проведенною отъ Саратова на западъ, къ гор. Балашову, губернія дѣлится на сѣверную и южную части, изъ которыхъ первая имѣетъ видъ страны холмистой, съ достаточнымъ количествомъ лѣсовъ; южная-же половина, напротивъ, представляетъ пространныя равнины, весьма рѣдко пересѣкаемыя незначительными возвышенностями, и носитъ характеръ степной.

Водоорошеніе губерніи, вслѣдствіе протекающихъ здѣсь большихъ рѣкъ, со множествомъ притоковъ, довольно изобильно, за исключеніемъ нѣкоторой части Царицынскаго уѣзда. Главныя рѣки края: Волга, протекающая около Саратовской губерніи на протяженіи 706 верстъ, затѣмъ, притоки Дона—Медвѣдица и Хоперь, длина теченія которыхъ по губерніи простирается каждой до 300 верстъ, и притокъ Волги, Сура—около 100 верстъ.

Саратовская губернія, по географическому положенію своему, принадлежитъ къ умѣренному поясу; но, растянутая по меридіану на пять градусовъ, представляетъ довольно значительную разницу въ климатѣ сѣверныхъ уѣздовъ и южныхъ.

Среднею температурою года въ сѣверной части губерніи принимаютъ $+3^{\circ}$, въ средней $+4,5^{\circ}$ и въ южной болѣе $+5^{\circ}$. Вообще-же климатъ отличается рѣзкими переходами отъ тепла къ холоду.

Почва губерніи—по преимуществу, черноземъ, въ большей или меньшей степени смѣшанный съ глиною, суглинкомъ и супескомъ. Направленіе черноземнаго пласта идетъ съ юго-запада и распространяется по всѣмъ уѣздамъ, богаче въ сѣверо-западной части, скуднѣе въ юго-восточной, а на оконечности Царицынскаго уѣзда переходитъ въ солончаки. Мѣстами и въ другихъ уѣздахъ черноземный пластъ прерывается каменною или хрящеватою почвою, особенно на возвышенностяхъ, или-же известковою и мѣловою, кое-гдѣ песчаною; но эти перерывы незначительны. Наибольшія пространства известковой и мѣловой почвы существуютъ въ приволжскихъ горахъ Хвалынскаго и Вольскаго уѣздовъ.

Общая площадь земель—7733833 дес.—распредѣляется по владѣніямъ слѣдующимъ образомъ:

1) Казенныхъ земель	354652 дес. или	4,6 ⁰ / ₀
2) Удѣльныхъ земель	209312 „ „	2,7 ⁰ / ₀
3) Земель, принадлежащихъ городамъ и посаду	183347 „ „	2,4 ⁰ / ₀
4) Земель, принадлежащихъ казакамъ.	129555 „ „	1,7 ⁰ / ₀
5) Земель, отведенныхъ крестьянамъ въ надѣль	3708725 „ „	47,9 ⁰ / ₀
6) Земель, приобрѣтенныхъ покупкою:		
а) на личныя средства	238372 „ „	3,1 ⁰ / ₀
б) при содѣйствіи крестьянскаго банка	472750 „ „	6,1 ⁰ / ₀
7) Земель частныхъ владѣльцевъ	2400766 „ „	31,0 ⁰ / ₀
8) Незарегистрованной	36354 „ „	0,5 ⁰ / ₀

Въ административномъ отношеніи губернія дѣлится на 10 уѣздовъ, 34 стана и 280 волостей.

Главными видами промышленной дѣятельности населенія губерніи, вслѣдствіе численнаго и качественного богатства земли, оказываются земледѣліе и скотоводство.

а) Земледѣліе.

(Приложеніе—въ домостроеніи №№ 1 и 2).

Зима 1900—1901 года наступила въ послѣдней трети октября, когда начались заморозки, достигавшіе 5° и 6° Р.; но до 20-хъ чиселъ ноября погода отличалась непостоянствомъ и переходами отъ заморозковъ къ теплу и обратно. Около 20 ноября температура понизилась, земля промерзла, а 25—26 выпалъ снѣгъ, укрывшій ее ровнымъ, довольно толстымъ слоемъ. Въ декабрѣ и первой половинѣ января держалась морозная погода, съ небольшимъ количествомъ снѣжныхъ осадковъ; съ 16-го числа наступила почти двухнедѣльная оттепель, во время которой мѣстами перенадали

дожди, причемъ поля почти совершенно обнажились. Въ концѣ января снова начались морозы и шелъ очень обильный снѣгъ, количество котораго еще увеличилось въ первыхъ числахъ февраля, послѣ чего до весны держалась, хотя и морозная, но не особенно холодная погода съ частыми вѣтрами. Въ общемъ зима должна быть признана не суровой, малоснѣжной въ первой своей половинѣ и очень снѣжной подь конецъ. Весна открылась довольно рано, такъ что къ 20-мъ числамъ марта на поляхъ снѣга уже не оставалось.

Озимы вышли изъ-подъ снѣга не пострадавшими и безъ какихъ-либо поврежденій, какъ того можно было опасаться влѣдствіе продолжительной январской оттепели; но во многихъ случаяхъ всходы оказались рѣдкими, слабыми, едва выбившимися изъ земли. Въ дальнѣйшемъ, благодаря теплой и довольно влажной мартовской погодѣ, озимы къ срединѣ апрѣля повсемѣстно оправились; затѣмъ, подь влияніемъ наступившихъ холодовъ и отсутствія дождей, при постоянныхъ вѣтрахъ, озимы въ концѣ мая стали кое-гдѣ рѣдѣть и заострились. Эти неблагоприятныя условія особенно вредно отразились на посѣвахъ южныхъ уѣздовъ и, отчасти, Саратовскаго, въ которыхъ, мѣстами, они были скошены на кормъ скоту. Перепашки озимыхъ подь яровые, хотя были произведены мѣстами, но не въ значительныхъ размѣрахъ. Тѣмъ не менѣе площадь подь озимыми и яровыми подверглась нѣкоторымъ измѣненіямъ, такъ какъ часть озимыхъ полей, оставленная съ осени незасѣянною, влѣдствіе неблагоприятной погоды, была занята весной яровыми хлѣбами. Сухая, жаркая и вѣтреная погода, стоявшая въ іюнѣ, вызвала значительныя ухудшенія въ состояніи хлѣбовъ, пріостановивъ наливъ озимыхъ и ростъ яровыхъ. Влѣдствіе жаркой погоды хлѣба дозрѣли очень быстро и рано, и къ іюлю озимые были уже убраны, а въ первыхъ числахъ іюля закончена уборка яровыхъ.

Посѣвныя площади и количество посѣвовъ, по отдѣльнымъ родамъ хлѣба, въ 1901 году и разность ихъ противъ предыдущаго 1900 г., по даннымъ Центральнаго Статистическаго Комитета, выразились слѣдующими цифрами:

	Площадь посѣвовъ въ десятинахъ.		Въ ‰ отно- шеніи къ об- щему посѣ- ву.	Посѣяно пудовъ.	
	Въ 1901 го- ду.	Противъ 1900 г. болѣе (+) или менѣе (-).		Въ 1901 го- ду.	Противъ 1900 г. болѣе (+) или менѣе (-).
Озимая рожь	1016627	-17314	40,7	7589078	- 85516
„ пшеница	5743	+ 10	0,2	47275	- 596
Яровая рожь	4047	+ 3346	0,1	35646	+ 30242
„ пшеница	751189	+ 167	30,1	5161133	- 42051
Овесь	415987	-10420	16,6	3784788	- 79174
Ячмень	31282	+ 2843	1,3	197223	- 3971
Гречиха	18300	- 2168	0,8	119620	- 18766
Просо	214567	- 3207	8,6	412124	+ 2581
Остальные яровые хлѣба	37805	-25466	1,6	277820	-149595
	2495547	-52209	-	17624707	-347656
Картофель	41350	- 3419	-	2984409	+353196

Такимъ образомъ оказывается, что посѣвная площадь озимыхъ и яровыхъ хлѣбовъ противъ 1900 года уменьшилась въ общемъ на 52209 десятинъ (въ томъ числѣ озимыхъ на 17304 дес. и яровыхъ на 34905 дес.) или на 2,0‰, и картофеля на 3419 дес.; выраженные въ процентныхъ отношеніяхъ озимые посѣвы составляли 40,9‰, а яровые 59,1‰ всего количества засѣянныхъ десятинъ. Отсюда видно также, что главнѣйшимъ изъ зерновыхъ хлѣбовъ въ губерніи является озимая рожь, подь посѣвомъ которой находилось болѣе двухъ пятыхъ всей посѣвной площади (40,7‰), затѣмъ идутъ послѣдовательно: яровая пшеница (30,1‰), овса (16,6‰), просо (8,6‰), полба, кукуруза и горохъ (1,6‰), ячмень (1,3‰), гречиха (0,8‰), озимая пшеница (0,2‰), и, наконецъ, яровая рожь (0,1‰).

Общій сборъ хлѣбовъ оказался слѣдующимъ:

	Въ 1901 г.	Противъ 1900 г.	П р и у р о ж а ъ.	
	собрано пу- довъ.	болѣе (+) или менѣе (—).	Въ 1901 г.	Въ 1900 г.
Озимой ржи	41004467	—19024653	5,4	7,8
„ пшеницы	280801	— 69113	5,9	7,3
Яровой ржи	98685	+ 51707	2,8	8,7
„ пшеницы	14980102	—10999746	2,9	5,0
Овса	7094236	—13294816	1,9	5,3
Ячменя	470992	— 708239	2,4	5,8
Гречихи	59088	— 538571	0,5	4,3
Проса	3991521	— 4006242	9,7	19,5
Остальныхъ яровыхъ хлѣбовъ	570598	— 2159532	9,3	6,1
	68550490	— 50749205	—	—
Картофеля	5173825	— 11279535	1,7	6,3

Степень урожая хлѣбовъ въ отдѣльности по уѣздамъ можно видѣть изъ слѣдующей таблицы:

У ѣ з д ы.	Озимая	Озимая	Яровая	Яровая	Овесь.	Ячмень.	Гречиха.	Просо.	Картофель.
	рожь.	пшени- ца.	рожь.	пшени- ца.					
			Урожай	самъ:					
Саратовскій	4,4	4,9	2,1	2,6	2,0	1,6	0,4	11,9	1,8
Аткарскій	5,5	5,6	1,4	3,2	1,7	3,1	0,6	7,0	2,3
Балашовскій	6,8	6,2	4,6	3,5	1,7	3,0	0,8	10,3	1,6
Вольскій	4,0	4,4	—	2,3	1,2	1,7	0,3	8,7	1,6
Камышинскій	3,6	—	3,1	3,4	2,3	2,8	—	5,3	1,6
Кузнецкій	4,4	4,8	—	2,5	1,9	1,2	0,4	12,0	1,8
Петровскій	6,6	6,1	5,0	3,1	2,5	1,9	0,3	13,1	1,7
Сердобскій	6,6	7,0	2,3	2,4	1,8	2,5	0,5	11,0	1,6
Хвалынский	2,6	—	2,8	1,0	0,4	1,3	0,0	2,6	1,0
Царицынскій	2,2	1,4	—	3,1	1,7	3,2	—	2,3	4,9
Вообще по губерніи	5,4	5,9	2,8	2,9	1,9	2,4	0,5	9,7	1,7

Общіе выводы объ урожаѣ хлѣбовъ въ губерніи въ 1901 году представляются слѣдующими:

Озимые хлѣба уродились, въ общемъ, ниже средняго; соломою они были довольно хороши, но мало умолотны. Наилучшіе сборы ржи получены въ Балашовскомъ уѣздѣ, гдѣ рожь дала урожай, превышающій средній, а мѣстами хорошій. Въ Петровскомъ, Сердобскомъ и Аткарскомъ уѣздахъ рожь уродилась удовлетворительно, давъ средніе сборы зерна; на всемъ же остальномъ пространствѣ губерніи урожай ея оказался неудовлетворительнымъ или плохимъ, особенно на югѣ — въ уѣздахъ Царицынскомъ и Камышинскомъ и на сѣверо-востокѣ — въ Хвалынскомъ уѣздѣ, а также, отчасти, въ Саратовскомъ, гдѣ сборы ржи получены очень плохіе, при чемъ кое гдѣ хозяева не вернули даже сѣмянъ.

Всѣ *яровые хлѣба* уродились плохо; они во многихъ мѣстностяхъ совершенно выгорѣли и погибли до наступленія времени жатвы, или-же были настолько плохи, что ихъ скосили на кормъ или стравили скотомъ. Тамъ, гдѣ яровые уцѣлѣли, они дали лишь весьма скудные сборы зерна. *Яровая пшеница* уродилась почти на всемъ пространствѣ губерніи очень плохо, и только въ Балашовскомъ и Камышинскомъ уѣздахъ дала немного лучшіе сборы, чѣмъ въ остальныхъ, хотя тоже плохіе. Урожай *овса* полученъ всюду очень плохой, за исключеніемъ Петровскаго и Камышинскаго уѣздовъ, гдѣ сборы можно признать лишь неудовлетворительными. *Ячмень* далъ весьма плохой урожай. *Просо* лишь въ трехъ уѣздахъ — Петровскомъ, Кузнецкомъ и Саратовскомъ — уродилось по-

средственно, а въ прочихъ плохо или очень плохо. *Горохъ* далъ вездѣ весьма скудный урожай, а *гречиха* по большей части погибла, не вернувъ сѣмянъ. Изъ масличныхъ *ленъ* и *конопля* дали ничтожные сборы, а *подсолнечникъ* уродился неудовлетворительно, кромѣ Балашовскаго и, въ особенности, Сердобскаго уѣздовъ, въ которыхъ удалось получить средніе, а мѣстами довольно хорошіе сборы сѣмянъ. Урожай *картофеля* былъ плохой или очень плохой.

Болѣе подробныя свѣдѣнія о посѣвѣ и сборѣ хлѣбовъ по уѣздамъ, отдѣльно на владѣльческихъ и крестьянскихъ земляхъ, показаны въ прилагаемой вѣдомости № 1.

Вредъ, причиненный хлѣбамъ *градобитіями*, выразился слѣдующимъ числомъ выбитыхъ и испорченныхъ десятинъ въ уѣздахъ: Петровскомъ 2106, Сердобскомъ 1478, Царицынскомъ 1423, Балашовскомъ 570, Кузнецкомъ 322, Вольскомъ 115, Саратовскомъ 105 и Аткарскомъ 64, а всего въ губерніи 6183 дес.; въ уѣздахъ Камышинскомъ и Хвалынскомъ градобитій не было.

Крупныхъ поврежденій хлѣбовъ *насъкомыми* не было. Напавшая мѣстами въ Камышинскомъ, Саратовскомъ и Хвалынскомъ уѣздахъ кобылка держалась преимущественно на травахъ; затѣмъ, въ Саратовскомъ уѣздѣ былъ нѣсколько попорченъ червемъ подсолнечникъ. Горохъ и конопля пострадали въ Петровскомъ и Кузнецкомъ уѣздахъ отъ червя; кромѣ того въ названныхъ двухъ уѣздахъ, а также въ Хвалынскомъ, были повреждены еще горохи тлею.

Сѣнокосъ производился значительно раньше обычнаго срока,—между 15 и 20 числами іюня,—при жаркой, ясной и сухой погодѣ, благодаря чему сѣно получилось прекраснаго качества, но въ количественномъ отношеніи сборы его были плохи или очень плохи, такъ какъ травы вслѣдствіе засухи не росли, а мѣстами выгорѣли, особенно на степныхъ сѣнокосахъ, которые кое-гдѣ и не косились. Всего съ сѣнокосной площади въ 320444 дес. собрано 17701947 пудовъ, или въ среднемъ съ 1 десятины получено 55,2 пуда; высшій урожай травъ получился въ Вольскомъ уѣздѣ (68,8 пуд. съ 1 дес.), а низшій въ Кузнецкомъ (41,5 пуд. съ 1 дес.).

Въ рабочихъ, не смотря на то, что уборка хлѣбовъ совпала отчасти съ сѣнокосомъ, недостатка не ощущалось; напротивъ, замѣчался даже нѣкоторый излишекъ рабочихъ, искавшихъ приложенія своему труду. Плата рабочимъ во время посѣва и уборки хлѣбовъ, а также во время сѣнокоса показана въ прилагаемой вѣдомости № 2, о *цѣнахъ на рабочія силы*.

б) Обеспеченіе народнаго продовольствія.

Общими мѣрами обеспеченія продовольствія населенія губерніи служатъ: 1) натуральные продовольственные запасы въ сельскихъ запасныхъ хлѣбныхъ магазинахъ; 2) губернскій продовольственный капиталъ; 3) сословные мѣщанскіе продовольственные капиталы и 4) продовольственные капиталы принадлежащіе отдѣльнымъ сельскимъ обществамъ.

1) *Сельскіе запасные магазины*. Общее число душъ, облагавшихся хлѣбнымъ сборомъ въ сельскіе запасные магазины въ 1901 году было 2004658 душъ. Полное количество хлѣба, долженствовавшее находиться въ магазинахъ, опредѣлялось: 5452761 пуд. озимаго и 2722678 пуд. яроваго.

Къ 1-му января 1901 года дѣйствительно находилось въ магазинахъ хлѣба,—нормальнаго запаса и собраннаго съ общественныхъ запашекъ:

озимаго	4479383 пуд.
яроваго	1153308 „

Состояло въ ссудахъ и недоимкахъ:

озимаго	2225694 пуд.
яроваго	880659 „

За поступившимъ въ 1901 году количествомъ хлѣба и выдачею ссудъ, къ 1-му января 1902 года въ магазинахъ осталось въ наличности:

озимаго	4893668 пуд.
яроваго	1378484 „

и состоитъ въ ссудахъ и недоимкахъ:

озимаго 2549700 пуд.
ярового 586130 „

Наличный остатокъ въ сельскихъ запасныхъ магазинахъ по каждому уѣзду виденъ изъ слѣдующей таблицы:

	У	Ъ	З	Д	Ы.	Озимаго.	Ярового.
						П у д о в ъ.	
Аткарскій	1070973	267405
Балашовскій	643339	105287
Вольскій	353404	84766
Камышинскій	538036	229431
Кузнецкій	369614	78624
Петровскій	657992	144066
Саратовскій	423486	116079
Сердобскій	577023	180511
Хвалынский	177560	134986
Царицынскій	82241	37329

2) *Губернскаго продовольственнаго капитала* къ 1-му января 1901 года состояло 22640 руб. 31 коп.; въ теченіе 1901 года поступило 4304 руб. 93 коп. и израсходовано 21694 руб. 29 коп.; затѣмъ, къ 1-му января 1902 года состоитъ 5250 руб. 95 коп.

3) *Сословныхъ мѣщанскихъ продовольственныхъ капиталовъ* всего по губерніи къ 1-му января 1901 года состояло въ наличныхъ деньгахъ и процентныхъ бумагахъ 31101 руб. 89 коп. и въ ссудахъ 44415 руб. 14 коп., а всего 75517 руб. 3 коп. Къ 1-му января 1902 года этихъ капиталовъ осталось въ наличныхъ деньгахъ и процентныхъ бумагахъ 33897 руб. 53 коп. и въ ссудахъ 42566 руб. 64 коп. Движеніе суммъ по каждому капиталу въ отдѣльности видно изъ слѣдующей таблицы.

Г О Р О Д А.	Къ 1 января 1901 г. состояло				Въ теченіе 1901 года.								Къ 1 января 1902 г. осталось.					
	Въ наличныхъ деньгахъ и % бумагахъ.		Въ ссудахъ.		П о с т у п и л о.				И з р а с х о д о в а н о.				Въ наличныхъ деньгахъ и % бумагахъ.		Въ ссудахъ.			
					% на наличныя		Платежей по ссудамъ.		Выдано въ ссуду.		На безвозвратн. расходы.							
	Руб.	К.	Руб.	К.	Руб.	К.	Руб.	К.	Руб.	К.	Руб.	К.	Руб.	К.	Руб.	К.		
Аткарскъ	42	70	1597	18	—	—	342	8	—	—	—	—	—	—	384	78	1255	10
Балашовъ	—	—	3451	14	—	—	—	—	—	—	—	—	—	—	—	—	3451	14
Вольскъ	11409	71	8891	—	535	5	534	44	—	—	—	—	—	12479	20	8356	56	
Камышинъ	66	13	4102	2	—	—	—	—	—	—	—	—	—	66	13	4102	2	
Кузнецкъ	4026	10	97	15	—	—	—	—	—	—	—	—	—	4026	10	97	15	
Петровскъ	4511	28	1305	19	160	60	40	84	—	—	—	95	4711	77	1264	35		
Саратовъ {	мѣщанскаго	2958	46	19649	88	830	89	800	—	—	—	676	20	3913	15	18849	88	
		цехов. кап.	787	75	474	59	30	93	—	—	—	—	—	818	68	474	59	
Сердобскъ	3384		67	—	—	35	94	—	—	—	—	—	—	3420	61	—	—	
Хвалынскъ	206	98	4085	60	9	—	37	19	—	—	—	—	253	17	4048	41		
Царицынъ	1422	36	96	86	—	—	—	—	—	—	—	—	1422	36	96	86		
Посадъ <u>Дубовка</u>	2285	75	664	53	21	88	93	95	—	—	—	—	2401	58	570	58		
	31101	89	44415	14	1624	29	1848	50	—	—	—	677	15	33897	53	42566	64	

4) Продовольственных капиталовъ, принадлежащихъ отдѣльнымъ сельскимъ обществамъ, къ 1-му января 1902 года состояло по уѣздамъ:

	Въ наличности.	Въ ссудахъ.
Аткарскому.	57755 р. 49 к.	164704 р. 23 к.
Балашовскому.	69291 р. 10 к.	— р. — к.
Камышинскому.	5323 р. 36 к.	9135 р. 18 к.
Кузнецкому.	19737 р. 87 к.	630 р. 50 к.
Петровскому.	11009 р. 71 к.	— р. — к.
Саратовскому.	5956 р. 7 к.	12633 р. — к.

По Вольскому, Сердобскому, Хвалынскому и Царицынскому уѣздамъ продовольственныхъ капиталовъ, принадлежащихъ отдѣльнымъ сельскимъ обществамъ, не имѣется. Такимъ образомъ, поименованнаго капитала всего по губерніи на 1-е января 1902 года числилось: въ наличности 169072 руб. 60 коп. и въ ссудахъ 187103 руб. 52 коп., что составляетъ сумму 356176 руб. 12 коп.

Урожай 1901 года, давшій чистаго остатка отъ сбора хлѣбовъ, за исключеніемъ высѣяннаго количества, 50925783 пудовъ зерна, не обезпечилъ населеніе въ продовольственномъ отношеніи. Средній размѣръ потребленія на одного человѣка, вмѣстѣ съ прокормленіемъ соотвѣтствующаго количества скота, исчисляется въ 20 пудовъ зерна и хотя изъ чистаго урожая въ 1901 году на одну душу населенія обоого пола и приходится 19,28 пуд. зерна, т. е. величина близкая къ нормѣ, но необходимо имѣть въ виду, что извѣстная часть сбора предназначается для различныхъ техническихъ цѣлей, и что степень урожая по уѣздамъ и по волостямъ оказалась крайне неравномѣрна, такъ что въ однихъ уѣздахъ собраннаго хлѣба хватало иногда съ излишкомъ на сѣмена и продовольствіе, тогда какъ въ другихъ уѣздахъ по многимъ волостямъ не хватало хлѣба отъ урожая не только на продовольствіе, но и на обѣщмененіе. При сравненіи урожая по-уѣздно съ количествомъ потребнаго хлѣба на продовольствіе и на обѣщмененіе оказывается, что недоборъ 1901 года далъ наибольшія цифры для приволжскихъ уѣздовъ — Хвалынскаго, Вольскаго, Саратовскаго и Камышинскаго, — и меньшія для Царицынскаго.

Недоборъ хлѣбовъ крестьянскимъ населеніемъ вызвалъ необходимость въ правительственной помощи, выразившейся въ слѣдующихъ экстренныхъ мѣропріятіяхъ.

По подробномъ обслѣдованіи потребности на продовольствіе, обѣщмененіе и на прокормъ скота, и принявъ во вниманіе имѣвшіеся запасы въ мѣстныхъ хлѣбозапасныхъ магазинахъ, было заготовлено за счетъ губернскаго и имперскаго продовольственнаго капиталовъ слѣдующее количество хлѣба:

1) на продовольствіе — ржи.	720902 пуд.
2) на обѣщмененіе озимыхъ полей — ржи	131633 „
3) на обѣщмененіе яровыхъ полей:	
пшеницы	1138914 „
овса	287240 „
проса и конопля.	28817 „
4) на прокормленіе рабочихъ лошадей — хлѣба разнаго рода и отрубей	309283 „
<hr/>	
В с е г о	2616789 пуд.

Изъ этого количества заготовлено распоряженіемъ Министерства Финансовъ 637624 пуд и распоряженіемъ Губернскаго Присутствія 1979165 пуд.

Все количество закупленнаго хлѣба было своевременно развезено по мѣстамъ и непосредственная нужда населенія какъ въ продовольствіи, такъ и въ обѣщмененіи полей, была, такимъ образомъ, обезпечена своевременно.

Изъ заготовленнаго запаса, согласно ходатайствамъ сельскихъ обществъ, провѣреннымъ земскими начальниками, уѣздными сѣздами и губернскимъ присутствіемъ, выдано населенію: на продовольствіе 562913 пуд., на обѣмненіе озимыхъ полей—131633 пуд. и яровыхъ—1451971 пуд., на прокормленіе скота 401548 пуд., всего 2448965 пудовъ.

Кромѣ того изъ сельскихъ запасныхъ магазиновъ выдано на продовольствіе 1388674 пуда и на обѣмненіе 753295 пудовъ.

Такимъ образомъ размѣръ оказанной населенію помощи выразился выданными ему 4590934 пудами разнаго рода хлѣба.

Наряду съ продовольственной операціей были организованы въ широкихъ размѣрахъ и въ самыхъ разнообразныхъ видахъ *общественныя работы*, всего на сумму 825000 рублей, ассигнованныхъ правительствомъ и губернскимъ земствомъ,

Въ числѣ общественныхъ работъ, производившихся въ губерніи, занимають первое мѣсто работы *по улучшенію водоснабженія*. Не смотря на природное богатство почвы, Саратовская губернія перѣдко страдаетъ отъ неурожаевъ. Неурожаи происходятъ отъ засухъ. Вредное вліяніе засухъ на земледѣліе усиливается вслѣдствіе отсутствія древесной растительности и недостатка влаги въ почвѣ. Обезвлаженная почва не имѣетъ силъ противодѣйствовать губительному для всякой растительности вліянію засухъ и сухихъ вѣтровъ.

Въ виду этого, работы оросительныя, работы, имѣющія цѣлью увеличить влагу въ почвѣ и поднять уровень почвенныхъ водъ, были признаны мѣстною губернской администраціею особенно необходимыми въ губерніи и на нихъ преимущественно была направлена трудовая помощь населенію въ видѣ общественныхъ работъ.

На эти работы было ассигновано 150000 рублей, изъ нихъ 70000 руб. на осеннія работы 1901 года и 80000 руб. на работы весною 1902 года. Ассигнованная на осеннія работы сумма была распределѣна между наиболѣе пострадавшими отъ неурожая уѣздами: на Хвалынской дано было 30000 руб., Камышинской 30000 руб. и Вольской 10000 руб.

Въ теченіе двухъ осеннихъ мѣсяцевъ, удобныхъ для земляныхъ работъ, выполнены слѣдующія работы:

Названіе работъ.	Число работъ въ уѣздахъ:			
	Хвалын-скомъ.	Камышин-скомъ.	Воль-скомъ.	ВСЕГО.
1) Вырыто прудовъ, съ устройствомъ при нихъ плотинъ	12	22	8	42
2) Устроены отдѣльно дамбы и плотины	4	2	—	6
3) Обустроено родниковъ и водопроводовъ	6	6	2	14
4) Укрѣплены берега рѣкъ и устроены подѣзды	8	2	5	15
5) Укрѣплено овраговъ	6	9	1	16
Всего отдѣльныхъ работъ	36	41	16	93

Кромѣ того засажено песковъ въ Камышинскомъ уѣздѣ 80 десятинъ и въ Вольскомъ уѣздѣ 100 десятинъ.

На весну 1902 года проектировано болѣе 100 отдѣльныхъ работъ.

Изъ вышеприведенныхъ цифръ видно, что кругомъ работы обошлись около 750 рублей каждая. По приблизительному подсчету, на строительные матеріалы, на инструменты, техническій надзоръ и пр. израсходовано около 20%, т.-е. 150 руб., а остальные 80%, т.-е. 600 руб., поступили непосредственно на руки нуждающемуся населенію.

Въ распоряженіе Губернской Земской Управы отпущено на подобныя-же работы весной 1902 года 100000 руб., ходатайствъ получено свыше 200; предполагено произвести около 150 отдѣльныхъ работъ.

Одновременно производились земскія *дорожныя работы*, за счетъ дорожнаго капитала.

Осенью 1901 года произведено работъ:

въ Хвалынскомъ уѣздѣ на 39720 руб.
„ Саратовскомъ „ „ 32500 „
„ Вольскомъ „ „ 9780 „
<hr/>	
Всего на 82000 „

Весною 1902 года предполагено произвести работъ:

въ Хвалынскомъ уѣздѣ на 83000 руб.
„ Саратовскомъ „ „ 88000 „
„ Вольскомъ „ „ 33000 „
<hr/>	
Всего на 204000 „

Въ видахъ предоставленія населенію зимнихъ заработковъ, отпущена городу Саратову на 10 лѣтъ безпроцентная ссуда 25000 рублей на *выкопку камня*. На эту ссуду заготовлено въ Саратовскомъ и Хвалынскомъ уѣздахъ приблизительно 1000 куб. саж. камня.

Съ тою-же цѣлью Управление Рязанско-Уральской желѣзной дороги заготовило 6000 куб. саж. камня и щебня, въ томъ числѣ въ Саратовскомъ у. 2500 куб. саж. и въ Камышинскомъ у. 3500 куб. саж., всего на сумму 150000 руб.

Съ тою-же цѣлью Министерство Земледѣлія и Государственныхъ Имуществъ организовало зимнія работы *по заготовленію льняныхъ матеріаловъ*:

въ Хвалынскомъ уѣздѣ на 37000 руб.
„ Кузнецкомъ „ „ 15000 „
„ Саратовскомъ „ „ 5000 „
„ Вольскомъ „ „ 3000 „
<hr/>	
Всего на 60000 „

Въ тѣхъ-же видахъ произведена *уборка песковъ* на Волгѣ, близъ Саратова. На эти работы ассигновано 54000 рублей. Въ теченіе зимы работало 30000 конныхъ и 28000 пѣшихъ рабочихъ и вынуто свыше 15000 куб. саж. песку.

Эта послѣдняя работа, помимо того, что она доставила заработокъ населенію въ зимнее безработное время, имѣетъ большое значеніе для мѣстной торговли и судоходства.

Вслѣдствіе постояннаго въ послѣдніе годы отложенія песковъ къ правому—Саратовскому—берегу, судоходство у города Саратова терпѣло большія затрудненія; пароходамъ приходилось останавливаться все дальше и дальше отъ города. Въ послѣдніе годы, во время мелководія, они останавливались уже въ 12-ти верстахъ отъ города, а на зиму суда не имѣли возможности заходить въ обширный Саратовскій затонъ. Министерство Путей Сообщенія и мѣстное купечество были озабочены вновь направить теченіе Волги къ Саратовскому берегу, но загражденіе дамбами не достигло цѣли, а потому въ 1901 году были предприняты усиленныя землечерпательныя работы по прорытію канала вдоль Саратовскаго берега, по Старорѣчью, занесенному песками. Работы, чтобы открыть сквозное теченіе воды по каналу, продолжались до поздней осени. Съ тою-же цѣлью, для расширенія канала, въ помощь землечерпальнымъ работамъ, были организованы общественныя работы по уборкѣ песковъ.

Работы эти принесли уже видимую пользу. Осенью 1901 года въ Саратовскій затонъ впервые, послѣ многихъ лѣтъ, вошли 50 пароходовъ и 200 другихъ судовъ и есть надежда, что съ нынѣш-

няго года пароходы будутъ имѣть возможность подходить непосредственно къ городскимъ пристанямъ въ теченіе всего навигаціоннаго періода. Кромѣ того, усматривается, что теченіе Волги получило наклонность направиться къ Саратовскому берегу; на это, весьма важное въ интересахъ урегулированія теченія Волги, явленіе указываетъ тотъ фактъ, что, во время ледохода, значительное количество льда прошло вдоль Саратовскаго берега по вновь прорытому каналу.

О работахъ, проектированныхъ на весну 1902 года, будетъ изложено въ статистическомъ обзорѣ губерніи за настоящій годъ.

Санитарно-продовольственная помощь въ наиболѣе потерпѣвшихъ отъ неурожая уѣздахъ—Хвалынскомъ и Вольскомъ—была оказана населенію Саратовскимъ мѣстнымъ Управленіемъ Общества Краснаго Креста, дѣятельность котораго въ этомъ отношеніи выразилась въ слѣдующемъ.

При первыхъ-же случаяхъ явленія въ нѣкоторыхъ селеніяхъ Хвалынскаго уѣзда цынги, Саратовское мѣстное Управленіе Общества Краснаго Креста обратилось въ Главное Управленіе Общества съ ходатайствомъ объ отпускѣ средствъ на борьбу съ начавшейся эпидеміей и немедленно приступило къ сформированію врачебно-продовольственныхъ отрядовъ.

Въ Хвалынскій уѣздъ было командировано два отряда: первый состоялъ изъ одного врача, фельдшерицы и 4 сестеръ милосердія Саратовской Андреевской общины и отправленъ 28 августа; второй, состоявшій изъ одного врача и 3 сестеръ милосердія, отправленъ 14 сентября. Затѣмъ, въ октябрѣ, отряды эти были увеличены еще 3 сестрами милосердія и 1 фельдшеромъ.

Главное Управленіе Общества отпустило въ распоряженіе Саратовскаго мѣстнаго Управленія на борьбу съ цынгой, по 1 января 1902 года, 33000 рублей.

По 1 января 1902 года изъ этой суммы было израсходовано 23773 руб. 30 коп.

Главными предметами расхода было содержаніе врачебно-продовольственныхъ отрядовъ и открытыхъ въ 12 селеніяхъ Хвалынскаго уѣзда бесплатныхъ столовыхъ, а также дешевой столовой—на мѣстѣ общественныхъ работъ.

Въ бесплатныхъ столовыхъ ежедневно кормилось: въ сентябрѣ—около 1000 человѣкъ, въ октябрѣ—2600, въ ноябрѣ—около 3380 и въ декабрѣ—свыше 4300.

Число больныхъ, зарегистрированныхъ командированными врачами, было: цынготныхъ до 900 и тифозныхъ до 60.

Въ Вольскій уѣздъ, гдѣ также появлялись разныя эпидемическія заболѣванія, Саратовское мѣстное Управленіе командировало 2 сестеръ милосердія, для завѣдыванія двумя бесплатными столовыми, открытыми тамъ Вольскимъ мѣстнымъ Комитетомъ Общества Краснаго Креста, и для ухода за больными.

Помощь отъ Общества Краснаго Креста оказывалась преимущественно старикамъ и дѣтямъ. Порція въ столовыхъ обходилась, въ среднемъ, около 4 копѣекъ.

Вольскимъ мѣстнымъ Комитетомъ на продовольственную помощь израсходовано изъ своихъ суммъ 430 рублей.

Царицынскій мѣстный Комитетъ выдалъ денежныхъ пособій пострадавшимъ отъ неурожая, изъ существующаго для этого спеціального капитала, 493 рубля.

в) Скотоводство.

(Приложеніе — въ домострой № 3).

Въ общемъ минувшій годъ для скотоводства прошелъ неблагопріятно. Недоборъ сѣна послужилъ, мѣстами, причиной къ сокращенію скота, вслѣдствіе чего прибыль скота по губерніи выразилась лишь цифрой 73273 головъ, что равняется 10,9⁰/₀; тогда какъ въ предыдущемъ году увеличеніе количества скота опредѣлялось 15,0⁰/₀.

Распределение прибыли и убыли скота по уездамъ (вмѣстѣ съ городами) видно изъ слѣдующихъ данныхъ:

	Количество скота:		Прибыль (+) или убыль (-) въ 1901 году.
	въ 1901 г.	въ 1900 г.	
Саратовскій	299180	310935	-11755
Аткарскій	710969	697711	+13258
Балашовскій	632058	606792	+25266
Вольскій	235025	217403	+17622
Камышинскій	545188	541893	+ 3295
Кузнецкій	211857	202151	+ 9706
Петровскій	474468	400567	+73901
Сердобскій	487244	521344	-34100
Хвалынский	194422	200441	- 6019
Царицынскій	203134	221035	-17901
Итого	3993545	3920272	+73273

Распределение скота, а также прибыль или убыль его за 1901 годъ, по отдѣльнымъ родамъ видны изъ слѣдующей таблицы:

	Въ 1901 году.	Въ 1900 году.	Прибыль (+) или убыль (-) въ 1901 году.
Лошадей	584646	580492	+ 4154
Рогатаго скота	887716	889776	- 2060
Овецъ простыхъ	1928532	1815502	+113030
„ тонкорунныхъ	349295	393516	- 44221
Свиней	192764	190368	+ 2396
Козь	50195	50206	- 11
Верблюдовъ	397	412	- 15

Изъ представленной таблицы можно усмотрѣть, что наибольшая прибыль приходится на простыхъ овецъ, а наибольшая убыль на овецъ тонкорунныхъ, что, въ связи съ подобнымъ-же явленіемъ, отмѣченнымъ въ обзорѣ за 1900 годъ, показываетъ, что въ Саратовской губерніи мѣстные условія, неблагоприятныя для разведенія тонкорунныхъ овецъ, не ослабѣли и въ теченіе минувшаго года.

О появлявшихся въ губерніи эпизоотіяхъ будетъ сказано ниже.

г) Промышленность заводская и фабричная.

(Приложеніе — въ доѣздѣ № 4).

Всѣхъ дѣйствовавшихъ въ 1901 году въ губерніи заводовъ, фабрикъ и другихъ обрабатывающихъ сырые продукты заведеній насчитывалось 9633; общая сумма производительности ихъ достигла 40635635 рублей, при 40512 рабочихъ.

Распределение общаго количества заводовъ и фабрикъ, по роду производства, на четыре главныхъ группы, съ показаніемъ ихъ производительности и числа рабочихъ, было слѣдующимъ:

ФАБРИКИ И ЗАВОДЫ:	Число фабрикъ и заводовъ.	% отноше- ніе къ обще- му числу.	Сумма производ- ства.	% отноше- ніе къ общей суммѣ про- изводства.	Число рабочихъ	% отноше- ніе къ обще- му числу ра- бочихъ.
1) Обдѣлывающіе животные продукты	923	9,6	3507826	8,6	4917	12,1
2) Обдѣлывающіе растительные продукты	6911	71,8	26462735	65,2	18343	45,3
3) Обдѣлывающіе ископаемые продукты	1494	15,5	5761524	14,2	10401	25,7
4) Смѣшаннаго производства	305	3,1	4903550	12,0	6851	16,9

Изъ приведенныхъ въ таблицѣ данныхъ видно, что по роду перерабатываемыхъ продуктовъ первое мѣсто въ губерніи занимаютъ фабрики и заводы второй группы, производительность коихъ составляетъ 71,8% общей суммы производства; наименьшее-же число фабрикъ и заводовъ принадлежитъ къ смѣшаннымъ производствамъ. Такимъ образомъ, обрабатывающая промышленность въ губерніи направлена болѣе всего на продукты, доставляемые сельскимъ хозяйствомъ и его отраслю - скотоводствомъ. Въ 1901 году 7834 фабрикъ и заводовъ, обрабатывающихъ животные и растительные продукты, составляя 81,4% общаго ихъ числа, привлекли къ работамъ 23260 человекъ или 57,4% всѣхъ фабрично-заводскихъ рабочихъ въ губерніи; сумма производительности этихъ заводовъ составила около 30 милліоновъ рублей или 73,8% стоимости производства всѣхъ фабрикъ и заводовъ. Наибольшую производительность изъ заводовъ второй группы развиваютъ мукомольныя мельницы, маслобойные заводы, винокуренные и горчичные. Производство мельницъ въ 1901 году выразилось въ суммѣ 18691344 руб., больше чѣмъ въ 1900 году на 2389315 руб.; производство маслобоекъ равнялось 3346200 руб., больше на 369372 руб.; производство горчичныхъ заводовъ оцѣнивалось въ 1525700 руб. и винокуренныхъ въ 902173 руб.

Распределеніе заводовъ и фабрикъ по уѣздамъ (съ городами) было слѣдующее:

У Ѣ З Д Ы:	Число фабрикъ и заводовъ.	% отношеніе къ общему числу.	У Ѣ З Д Ы:	Число фабрикъ и заводовъ.	% отношеніе къ общему числу.
Саратовскій	1052	10,9	Кузнецкій	1226	12,7
Аткарскій	1039	10,8	Петровскій	844	8,8
Балашовскій	1115	11,6	Сердобскій	1153	12,0
Вольскій	608	6,3	Хвалынский	581	6,0
Камышинскій	1338	13,9	Царицынскій	677	7,0

По размѣрамъ годовой производительности уѣзды (съ городами) располагались:

У Ѣ З Д Ы:	Сумма произ- водительности въ рубляхъ.	% отноше- ніе къ общей суммѣ.	У Ѣ З Д Ы:	Сумма произ- водительности въ рубляхъ.	% отноше- ніе къ общей суммѣ.
Саратовскій	14815999	36,5	Вольскій	1896174	4,7
Царицынскій	8535315	21,0	Сердобскій	1447889	3,6
Камышинскій	6044280	14,9	Петровскій	1046095	2,6
Кузнецкій	2952650	7,3	Аткарскій	844275	2,1
Балашовскій	2551479	6,3	Хвалынский	501479	1,0

Общая сумма фабрично-заводской промышленности въ губерніи за 1901 годъ, сравнительно съ предшествовавшимъ годомъ, увеличилась на 1988273 руб. или на 5%.

д) Торговля.

(Приложеніе — въ домоостъ № 5).

Въ 1901 году, по свѣдѣніямъ Казенной Палаты, было выдано въ губерніи промысловыхъ билетовъ и свидѣтельствъ, питейныхъ и табачныхъ патентовъ и раскурочныхъ марокъ всего 42308, распредѣлявшихся по городамъ съ ихъ уѣздами слѣдующимъ образомъ:

	Промысловых билетов и свидетельствъ.	Патентовъ питейныхъ.	Патентовъ табачныхъ.	Марокъ раскурочныхъ.	ИТОГО.
По Саратову.	8078	334	1813	308	10533
„ Аткарску.	3064	98	810	76	4048
„ Балашову	3682	103	825	50	4660
„ Вольску	2250	96	313	71	2730
„ Камышину	3844	100	685	64	4693
„ Кузнецку	1895	85	348	55	2383
„ Петровску	1970	62	439	54	2525
„ Сердобску	2242	58	501	50	2851
„ Хвалынску	2039	43	256	37	2375
„ Царицыну	4411	224	688	187	5510
Итого	33475	1203	6678	952	42308

Сравнительно съ 1900 годомъ выдано промысловыхъ билетовъ и свидетельствъ въ отчетномъ году менѣе на 1159. Уменьшеніе числа выбранныхъ торговыхъ документовъ, по-скольку оно можетъ служить показателемъ нѣкотораго пониженія торговыхъ оборотовъ, находить объясненіе въ значительно ослабленной сельскохозяйственной производительности минувшаго года.

Относительно ярмарочной торговли въ губерніи слѣдуетъ отмѣтить, что вообще значеніе ярмарокъ, какъ торговыхъ пунктовъ, съ увеличеніемъ сѣти желѣзныхъ дорогъ, благодаря которымъ является возможность для крупныхъ торговцевъ закупать товары непосредственно на мѣстахъ ихъ производства, въ послѣдніе годы замѣтно сокращается, и большая часть существующихъ въ губерніи ярмарокъ имѣютъ значеніе лишь для населенія ближайшихъ къ каждой изъ нихъ мѣстностей, удовлетворяя спросъ на необходимые въ сельскомъ быту разнаго рода товары, почему и торговые обороты ихъ незначительны.

Въ 1901 году только на двухъ ярмаркахъ сумма стоимости привезенныхъ товаровъ превысила 300000 рублей; ярмарки эти были: Иоанновская—въ слободѣ Руднѣ, Камышинскаго уѣзда и Покровская—въ селѣ Бековѣ, Сердобскаго уѣзда. Главная торговля на Бековской ярмаркѣ была лошадьми и скотомъ, а на Руднянской, вслѣдствіе запрещенія привода скота, за появленіемъ въ слободѣ Руднѣ эпизоотіи—ящура, торговали только товарами (мануфактурнымъ, галантерейнымъ, колониальнымъ и др.), лошадьми и хлѣбомъ. Изъ приводимой ниже сравнительной вѣдомости за 1901 и 1900 годы усматриваются размѣры торговыхъ оборотовъ обѣихъ ярмарокъ по отдѣльнымъ родамъ торговли.

	Привезено.		Продано.		Осталось.		
	Иоанновская ярмарка.	Покровская ярмарка.	Иоанновская ярмарка.	Покровская ярмарка.	Иоанновская ярмарка.	Покровская ярмарка.	
	Н а с у м м у р у б л е й.						
Товаровъ	315955	215300	87140	73800	228815	141500	
Хлѣба	520	—	316	—	204	—	
Скота рогатаго	—	5000	—	4000	—	1000	
Лошадей	32000	300000	16000	200000	16000	100000	
Всего	въ 1901 г.	348475	520000	103456	277800	245019	242500
	въ 1900 г.	575125	554500	203882	277200	371243	277300

По случаю значительнаго недобора хлѣбовъ въ минувшемъ году, въ торговлѣ зерновыми хлѣбами, составляющими главный предметъ отпуска, замѣчался застой.

На мучномъ рынкѣ спросъ былъ нормальный, — мука и отруби шли по обыкновеннымъ цѣнамъ.

Для торговцевъ продуктами маслѣбойной промышленности минувшій годъ въ общемъ прошелъ благоприятно; всего поступило въ обработку на маслѣбойные заводы сѣмянъ: подсолнечныхъ 1710000 пуд., коноплянныхъ 437000 пуд. и льняныхъ 108800; изъ означеннаго количества выработано масла: подсолнечнаго 410400 пуд., конопляннаго 100510 пуд., льнянаго 32640 пуд., всего до 543550 пуд.; кромѣ того получено колоба всего 1123484 пуд.; все показанное количество маселъ и колоба, при цѣнахъ, шедшихъ на повышение, было распродано безъ остатка.

О размѣрахъ торговли нефтяными продуктами собраны слѣдующія свѣдѣнія:

	Оставалось на	Въ навигацію					Продано.
	1 ноября 1900 г. на складахъ.	1901 года посту- пило.					
		П	У	Д	О	В	Ъ.
Керосина	5999805			6304706			8920483
Нефтяныхъ остатковъ	14613074			19686816			17394632
Минеральныхъ маселъ	403924			1500000			1403924

Результаты торговли въ минувшемъ году лѣсными строительными матеріалами и дровами считаютъ удовлетворительными. Сплавлено было лѣса къ Саратовской пристани болѣе 400000 деревьевъ, меньше предыдущаго года приблизительно на 1/3, и дровъ—17000 пятериковъ.

Всего въ навигацію 1901 года къ Саратовской пристани прибыло грузовъ 59820651 пуд. и отправлено 9120696 пуд. (въ томъ числѣ вверхъ—4567788 пуд. и внизъ—4552908 пуд.); стоимость отправленной отъ пристани клады оцѣнивается суммой 13335652 руб. Изъ прибывшихъ грузовъ, кромѣ вышеупомянутыхъ нефтяныхъ продуктовъ и лѣсныхъ матеріаловъ, по количеству выдѣлялись: пшеница (5871637 пуд.), соль (3499572 пуд.), чугуны и желѣзо (1550739 пуд.), камень бутовый (1503 1/2 куб. саж.—1361700 пуд.), рыбный товаръ (1199337 пуд.), известь (777100 пуд.), арбузы (565701 пуд.), алебастръ (540000 пуд.), сѣмя подсолнечное (501895 пуд.), рожь (138902 пуд.); всѣхъ разныхъ прочихъ грузовъ не достигалъ 100 тыс. пуд. по каждому роду въ отдѣльности. Главнѣйшими изъ отправленныхъ водою грузовъ были: мука пшеничная (4968623 пуд., въ томъ числѣ вверхъ—2393270 пуд. и внизъ—2575353 пуд., всего на сумму 7136076 руб.), мука ржаная (732713 пуд.), колобъ подсолнечный (315500 пуд.), чугуны и желѣзо (298648 пуд.) и отруби (216971 пуд.).

Всѣхъ хлѣбныхъ грузовъ въ зернѣ и мукѣ, подвезенныхъ въ Саратовъ по желѣзной дорогѣ, за время съ 1 ноября 1900 г. по 1 ноября 1901 года, достигъ 4694250 пуд., а отправленныхъ—3911250 пуд.; прочихъ грузовъ прибыло 128500 пуд., отправлено 1281000 пуд.

Кромѣ того привозъ хлѣбовъ на базаръ въ Саратовъ, за тотъ-же періодъ, определенъ въ 71738 возовъ зерна и муки, вѣсомъ до 1793450 пудовъ.

Въ приложенной вѣдомости № 5 показано число душъ постоянныхъ купцовъ въ губерніи по уѣздамъ за 1901 годъ.

е) Общее число и составъ народонаселенія; движеніе населенія.

(Приложеніе—вѣдомости №№ 6, 7 и 8).

Къ 1-му января 1902 года жителей въ Саратовской губерніи, по свѣдѣніямъ полиціи, всего насчитывалось 2640829 чел. обоюга пола, въ томъ числѣ 385672 или 14,6% составляли городское населеніе; остальные 2255157 или 85,4% приходились на долю уѣздовъ; сравнительно съ предшествовавшимъ годомъ, когда процентное отношеніе къ общему числу было 14,1% для городовъ и 85,9% для уѣздовъ, замѣчается приростъ городского населенія, въ размѣрѣ 0,5% на счетъ жителей уѣздовъ.

По плотности населенія, Саратовская губернія должна быть отнесена въ группу губерній не густо населенныхъ; по переписи 1897 года на 1 кв. версту въ губерніи приходится 32,6 чел., средняя-же плотность населенія 50-ти губерній Европейской Россіи опредѣлена въ 22,3 чел.

Показанное общее число населенія распредѣлялось по поламъ, сословіямъ и вѣроисповѣданіямъ на слѣдующія абсолютныя и процентныя величины:

I. По поламъ:

Мужескаго пола	1302566	или	49,3 ⁰ / ₀
Женскаго „	1338263	„	50,7 ⁰ / ₀

то-есть на каждую тысячу жителей приходилось 493 чел. муж. пола и 507 жен. пола.

II. По сословіямъ:

Дворянъ	12267	чел. обоюго пола или	0,47 ⁰ / ₀ .
Духовенства	10869	„ „ „ „	0,42 ⁰ / ₀ .
Городскихъ сословіи	246285	„ „ „ „	9,34 ⁰ / ₀ .
Сельскихъ „	2040514	„ „ „ „	77,27 ⁰ / ₀ .
Военныхъ „	241721	„ „ „ „	9,16 ⁰ / ₀ .
Разночинцевъ	2491	„ „ „ „	0,05 ⁰ / ₀ .
Иностранцевъ	85209	„ „ „ „	3,23 ⁰ / ₀ .
Иностранныхъ подданныхъ	1473	„ „ „ „	0,06 ⁰ / ₀ .

III. По вѣроисповѣданіямъ:

Православныхъ	2199836	чел. обоюго пола или	83,30 ⁰ / ₀ .
Единовѣрцевъ	6744	„ „ „ „	0,25 ⁰ / ₀ .
Раскольниковъ	118084	„ „ „ „	4,48 ⁰ / ₀ .
Католиковъ	39520	„ „ „ „	1,50 ⁰ / ₀ .
Лютеранъ	172918	„ „ „ „	6,54 ⁰ / ₀ .
Евреевъ	2352	„ „ „ „	0,08 ⁰ / ₀ .
Каранмовъ	164	„ „ „ „	0,01 ⁰ / ₀ .
Магометанъ	98552	„ „ „ „	3,73 ⁰ / ₀ .
Прочихъ нехристіанскихъ вѣроисповѣданій	2659	„ „ „ „	0,11 ⁰ / ₀ .

Въ теченіе 1901 года въ губерніи родилось 144421 и умерло 93784 чел. обоюго пола; слѣдовательно населеніе губерніи, сравнительно съ числомъ его въ 1900 году, увеличилось чрезъ естественный приростъ на 50637 человекъ или на 1,97⁰/₀ всего населенія губерніи; приростъ предшествовавшаго года по отношенію къ числу жителей составлялъ 2,44⁰/₀.

Изъ сравненія итоговъ движенія населенія съ таковыми-же за предшествовавшей годъ видно, что при уменьшеніи числа родившихся на 4438, число умершихъ увеличилось на 6562 чел.

По отношенію къ общему числу населенія губерніи, родившіеся составляютъ 54,6 на каждую тысячу жителей, что на 5,3 выше средняго коэффиціента рождаемости для Европейской Россіи, опредѣленнаго Центральнымъ Статистическимъ Комитетомъ, по даннымъ за двадцатилѣтіе 1867—1886 годовъ, въ 49,3 и меньше противъ 1900 года на 4,5.

Умершихъ было 35,5 на тысячу населенія, что на 0,3 меньше средняго коэффиціента смертности, равнаго 35,8 и больше противъ 1900 года на 0,3.

Браковъ въ отчетномъ году было заключено 23693, въ томъ числѣ въ городахъ 3061 и въ уѣздахъ 20632. Сравнительно съ 1900 годомъ число браковъ было менѣе—въ городахъ на 69 и въ уѣздахъ на 974. Вступившіе въ бракъ составляютъ 8,9 на каждую тысячу населенія, что на 0,5 менѣе средняго коэффиціента брачности, равнаго 9,4 и менѣе такового-же 1900 года на 0,5.

Пониженіе процента прироста населенія естественнымъ путемъ, отмѣченное выше, одновременно съ уменьшеніемъ числа браковъ, стоитъ въ зависимости отъ степени урожая минушаго года. Последнюю-же причиною, по всей вѣроятности, объясняется и 0,5% приростъ городского населенія на счетъ сельскаго.

Измѣненіе числа населенія чрезъ переселеніе и перечисленіе выразилось, по свѣдѣніямъ Казенной Палаты, въ слѣдующемъ: перечислено изъ другихъ губерній въ Саратовскую 449 чел. и исключено 480 чел., пожелавшихъ переселиться въ другія мѣстности.

Принятыхъ въ русское подданство иностранцевъ въ 1901 году было 16.

Подробныя цифровыя данныя, касающіяся распредѣленія населенія по городамъ и уѣздамъ губерніи, по поламъ, сословіямъ и вѣроисповѣданіямъ, а также о бракахъ, родившихся и умершихъ, указаны въ приложенныхъ вѣдомостяхъ №№ 6, 7 и 8.

II. ПОДАТИ И ПОВИННОСТИ.

а) Окладные сборы.

(Приложеніе — вѣдомость № 9).

Успѣшность поступления окладныхъ сборовъ въ 1901 году показана въ слѣдующей таблицѣ:

Названіе сборовъ.	Подлежало къ поступленію.		Поступило.		Осталось къ 1 января 1902 года.		
	Недоимки.	Оклада.	Недоимки.	Оклада.	Недоимки.	Оклада.	ВСЕГО.
1. Налогъ съ недвижимыхъ имуществъ въ городахъ . . .	23762 р. 78 к.	120000 р. к.	14682 р. 59 к.	99255 р. 7 к.	9080 р. 19 к.	20744 р. 93 к.	29825 р. 12 к.
2. Квартирный налогъ . . .	5204 „ 84 „	43888 „ 2 „	1266 „ 63 „	40467 „ 77 „	3938 „ 21 „	3420 „ 25 „	7358 „ 46 „
3. Государственный поземельный налогъ	50018 „ 36 „	249769 „ 1 „	39114 „ 57 „	217176 „ 81 „	10903 „ 79 „	32592 „ 20 „	43495 „ 99 „
4. Поземельный сборъ съ Саратовскихъ колонистовъ . .	—	354 „ 39 „	—	354 „ 39 „	—	—	—
5. <i>Выкупные платежи:</i>							
а) съ бывшихъ государственныхъ крестьянъ	42339 „ 92 „	1695990 „ 49 „	29729 „ 94 „	1277595 „ 76 „	12609 „ 98 „	418394 „ 73 „	431004 „ 71 „
б) съ поселянъ-собственниковъ, бывш. колонистовъ . .	924 „ 46 „	283077 „ 2 „	924 „ 46 „	282614 „ 77 „	—	462 „ 25 „	462 „ 25 „
в) по выкупу надѣловъ бывшими Государственными крестьянами	—	2171 „ 75 „	—	2171 „ 75 „	—	—	—
г) съ крестьянъ-собственниковъ, бывшихъ Удѣльнаго вѣдомства	1237 „ 81 „	118907 „ 92 „	1237 „ 81 „	86795 „ 66 „	—	32112 „ 26 „	32112 „ 26 „
д) съ крестьянъ-собственниковъ, бывшихъ помѣщичьихъ	19141 „ 19 „	859127 „ 91 „	15980 „ 9 „	716769 „ 25 „	3161 „ 10 „	142358 „ 66 „	145519 „ 76 „
е) съ крестьянъ временно-обязанныхъ	47 „ 98 „	102 „ 44 „	47 „ 98 „	71 „ 31 „	—	31 „ 13 „	31 „ 13 „
<hr/>							
В с е г о	142677 р. 34 к.	3373388 р. 95 к.	102984 р. 7 к.	2723272 р. 54 к.	39693 р. 27 к.	650116 р. 41 к.	689809 р. 68 к.

Изъ этой таблицы видно, что въ 1901 году населеніе губерніи, въ счетъ слѣдовавшихъ съ него окладныхъ сборовъ въ суммѣ 3516066 руб. 29 коп., уплатило 2826256 руб. 61 коп., что составляетъ 80,4%, остальные же 689809 руб. 68 коп. или 19,6% причислены къ недоимкамъ, накопившимся за предшествовавшіе годы; сумма эта къ 1 января 1902 года достигла 5137950 руб. 58 коп.

б) Государственные и земские сборы.

Государственный налог съ городскихъ недвижимыхъ имуществъ распределялся по городамъ слѣдующимъ образомъ:

По городамъ:	Оцѣнка имуществъ, принятая при раскладкѣ налога на 1901 годъ.			Раскладка Государственнаго налога на 1901 годъ.
	Городскія строения и дворовыя мѣста.	Фруктовые, промышленныя сады, фабрики и заводы.	Общая сумма оцѣнки.	
Саратову	9731450	139350	9870800	75000
Аткарску	152900		152900	1000
Балашову	660835	494450	1155285	3500
Вольску	872600	847400	1720000	9000
Камышину	581750	555500	1137250	5700
Кузнецку	249605	2250	251855	2600
Петровску	184460	68545	253005	1900
Сердобску	161225	2690	163915	1000
Хвалынску	230909	167503	398412	3100
Царицыну	1161800	523200	1685000	15000
Посаду Дубовкѣ	256625	32185	288810	2200
Итого	14091259	2833073	17077232	120000
		+152900		

Государственнаго поземельнаго налога, въ суммѣ 249769 р. 1 к., приходилось на уѣзды:

	Съ крестьянскихъ земель:	Съ частновладельческихъ:	В СЕГО.
Аткарскій	17610 р. 46 к.	22396 р. 94 к.	40007 р. 40 к.
Балашовскій	23120 „ 3 „	28175 „ 15 „	51295 „ 18 „
Вольскій	10246 „ 60 „	8187 „ 5 „	18433 „ 65 „
Камышинскій	18440 „ 61 „	5330 „ 13 „	23770 „ 74 „
Кузнецкій	9228 „ 33 „	4970 „ 19 „	14198 „ 52 „
Петровскій	14156 „ 82 „	11800 „ 26 „	25957 „ 8 „
Саратовскій	9516 „ 43 „	17024 „ 97 „	26541 „ 40 „
Сердобскій	11742 „ 74 „	19031 „ 59 „	30774 „ 33 „
Хвалынский	9812 „ 94 „	4386 „ 85 „	14199 „ 79 „
Царицынскій	2895 „ 52 „	1695 „ 40 „	4590 „ 92 „

126770 р. 48 к. 122998 р. 53 к. 249769 р. 1 к.

Дополнительнаго раскладочнаго сбора съ торговыхъ и промышленныхъ предпріятій слѣдовало къ поступленію: *

По гор. Саратову	36060 руб.
и по уѣздамъ (съ городами): Саратовскому	1980 „
Аткарскому	5720 „
Балашовскому	7920 „
Вольскому	6700 „
Камышинскому	8660 „
Кузнецкому	6330 „
Петровскому	5900 „
Сердобскому	5590 „
Хвалынскому	2880 „
Царицынскому	27260 „
В с е г о	115000 руб.

Губернскій земскій сборъ на 1901 годъ опредѣлился, сообразно доходности разныхъ статей обложенія, по уѣздамъ въ слѣдующихъ количествахъ:

ПО УѢЗДАМЪ:	Количество десятинъ облагаемой земли.	ДОХОДНОСТЬ ОБЛАГАЕМЫХЪ ИМУЩЕСТВЪ.							Утверждено собраніемъ.				
		Каждой десятины.	Всей земли.	ВЪ УѢЗДАХЪ.		ВЪ ГОРОДАХЪ.		Общая сумма доходовъ.	Сумма сбора, причитающагося съ предметовъ обложенія по доходности на расходы по губернскимъ потребностямъ.		На образованіе дорожнаго капитала безъ отношенія къ доходности.		В С Е Г О.
				Промышленныхъ заведеній и разн. доходныхъ статей въ уѣздахъ.	Жилыхъ домовъ, облагаемыхъ въ уѣздахъ.	Промышленныхъ заведеній.	Жилыхъ домовъ и торговыхъ помѣщеній.						
Аткарскому	1064847	1 75	1863483	176773	—	8348	49652	98256	73125 80	20498 50	93624 30		
Балашовскому	1003860	2 30	2308878	229197	3181	40048	106521	87825	93675	22235	115910		
Вольскому	469367	1 80	844861	82899	—	76642	145563	49965	40079	15754	55833		
Камышинскому	892282	1 25	1115353	96844	—	27633	99454	339284	46676	19662	66338		
Кузнецкому	444756	1 65	733848	165604	—	23873	81031	1004356	35004	17029	52033		
Петровскому	632594	1 85	1170299	62296	—	19420	74054	1326069	46215	17600	63815		
Саратовскому	691368	1 80	1244462	245582	—	—	—	90044	51931	15055	66986		
Недвижимыхъ имуществъ г. Саратова	—	—	—	27004	8475	451635	1461933	1949047	67927	19685	87612		
Сердобскому	623563	2 40	1496551	63116	5787	6072	42965	1614491	56267	18445	74712		
Хвалынскому	549393	1 25	686741	54761	—	1995	57760	801257	27926	16263	44189		
Царицынскому	377037	— 65	245074	103709	8625	107027	529218	193653	34629	18334	52963		
Итого	6749067	—	11709550	1307785	26068	762693	2648151	16454247	573454 80	200560 50	774015 30		

Успѣшность поступлений по уѣзднымъ и губернскому земскимъ сборамъ, а также состояніе недоимокъ къ 1 января 1902 года представляется въ нижеслѣдующихъ вѣдомостяхъ:

а) По уѣзднымъ земскимъ сборамъ:

ПО УѢЗДАМЪ.	Количество недоимки къ 1-му января 1901 г.		Оклада 1901 года.		ВЪ ТЕЧЕНІЕ 1901 ГОДА:										Осталось къ 1-му января 1901 года.			
					Вновь причислено.		Исключено.				Поступило.							
	Руб.	К.	Руб.	К.	Недоимки.		Оклада.		Недоимки.		Оклада.		Недоимки.		Оклада.		Руб.	К.
					Руб.	К.	Руб.	К.	Руб.	К.	Руб.	К.	Руб.	К.	Руб.	К.		
Аткарскому	191702	9	184116	99	6	33	—	—	8541	63	7775	84	57408	63	114159	55	187939	76
Балашовскому	347821	27	359715	63	14620	26	57	65	15665	69	3663	94	97064	38	252983	26	352837	54
Вольскому	124265	2	161628	94	—	—	1910	74	21	9	1928	74	44270	3	125586	9	115998	75
Камышинскому	131368	—	204482	—	—	—	—	—	—	—	—	—	28710	—	160237	—	146903	—
Кузнецкому	80825	10	107175	31	3215	71	2266	86	1550	41	1321	59	13184	3	80876	83	96550	12
Петровскому	104443	94	229704	95	—	—	556	72	2252	22	93222	18	25012	84	99205	7	115013	30
Саратовскому	73763	55	105967	4	—	—	—	—	14	94	116	5	10892	74	74976	68	93730	18
Сердобскому	80189	68	126905	71	159	19	822	61	24	24	469	56	32772	23	92608	74	82202	42
Хвалынскому	158181	86	168632	60	1311	35	11	98	96	—	627	51	21723	85	112519	81	193170	62
Царицынскому	83251	59	154236	79	—	—	6789	26	1215	69	208	47	17848	47	97940	32	127064	69
Итого	1375812	10	1802565	96	19312	84	12415	82	29381	91	109333	88	348887	20	1211093	35	1511410	38

Изъ приведенной вѣдомости видно, что уѣздныхъ земскихъ сборовъ, за причисленіями и исключеніями, должно было поступить въ 1901 году по губерніи недоимокъ и оклада — всего 3071390 руб. 93 к.; поступило же 1559980 руб. 55 к. или 50,7% и осталось въ долгу за населеніемъ 1511410 руб. 38 к.; сравнительно съ предшествовавшимъ годомъ долгъ уѣзднымъ земствамъ увеличился на 135598 руб. 28 к.

б) По губернскому земскому сбору:

ПО УѢЗДАМЪ.	Ожидалось къ поступленію въ 1901 году.						Поступило въ 1901 году.						Сложено въ 1901 году со счетовъ.		Остается въ недоимкѣ къ 1-му января 1902 года.	
	Недоимки.		Оклада.		ИТОГО.		Недоимки.		Оклада.		ИТОГО.					
	Руб.	К.	Руб.	К.	Руб.	К.	Руб.	К.	Руб.	К.	Руб.	К.	Руб.	К.	Руб.	К.
Аткарскому	101808	13	93624	30	195432	43	29479	25	66214	75	95694	—	1073	86	98664	57
Балашовскому	97364	29	115910	—	213274	29	27886	20	82014	95	109901	15	477	12	102896	2
Вольскому	37238	8	55833	—	93071	8	15599	24	43738	87	59338	11	6	90	33726	7
Камышинскому	58764	71	66338	—	125102	71	10444	74	54860	57	65305	31	533	93	59263	47
Кузнецкому	44347	47	52033	—	96380	47	6152	34	38408	79	44561	13	29	27	51790	7
Петровскому	62301	52	63815	—	126116	52	18078	82	40199	93	58278	75	—	—	67837	77
Саратовскому	56371	46	66986	—	123357	46	10142	51	45576	9	55718	60	—	—	67638	86
гор. Саратову	40010	42	87612	—	127622	42	24749	15	61915	95	86665	10	—	—	40957	32
Сердобскому	35024	5	74712	—	109736	5	17450	19	57410	18	74860	37	—	—	34875	68
Хвалынскому	3968	11	44189	—	48157	11	3052	37	33640	15	36692	52	2	83	11461	76
Царицынскому	20507	68	52963	—	73470	68	6775	21	32328	16	39103	37	82	68	34284	63
Итого	557705	92	774015	30	1331721	22	169810	2	556308	39	726118	41	2206	59	603396	22

Такимъ образомъ недоимокъ и оклада губернскаго земскаго сбора ожидалось къ поступленію въ 1901 году всего 1331721 руб. 22 коп., поступило 762118 руб. 41 коп. или 54,5% и осталось въ долгу, за исключеніемъ сложенныхъ со счетовъ 2206 руб. 59 коп., 603396 руб. 22 коп.

Принявъ во вниманіе, во-первыхъ, что главнымъ источникомъ земскихъ сборовъ является обложеніе земельной собственности, составлявшее въ 1901 году 71,2% всего губернскаго земскаго сбора, и во-вторыхъ, что по результатамъ урожая минувшій годъ былъ плохимъ, нельзя не признать, что успѣхъ поступленія земскихъ сборовъ (губернскаго и уѣздныхъ), выразившагося въ среднемъ 52,6%, былъ удовлетворительнымъ и обусловился допущеніемъ отсрочки по взысканію казенныхъ окладныхъ сборовъ; влѣдствіе чего платежная способность населенія была въ состояніи удовлетворить земскія потребности болѣе чѣмъ на половину окладнаго размѣра.

в) Городскіе доходы и расходы.

Городскихъ доходовъ по всѣмъ городамъ губерніи поступило въ 1901 году 2903600 руб. 80 к., а израсходовано 3046029 руб. 44 коп.; недоимокъ къ 1 января 1902 года числилось 1105518 руб. 83 коп. Сравнительно съ 1900 г. сумма доходовъ увеличилась на 142138 руб. 17 коп. и расходовъ на 254769 руб. 73 коп.; количество недоимокъ уменьшилось на 42943 руб. 8 коп. Въ отдѣльности по городамъ суммы эти распредѣлялись:

Г О Р О Д А.	Доходы.		Расходы.		Недоимки къ 1 января 1902 г.	
	Руб.	К.	Руб.	К.	Руб.	К.
Саратовъ	1476089	7	1472423	9	734376	28
Аткарскъ	84496	85	91922	70	14678	4
Балашовъ	124150	10	110041	70	36815	99
Вольскъ	253287	55	245412	75	112000	—
Камышинъ	139099	9	142255	66	76499	16
Кузнецкъ	55543	21	60340	21	8787	1
Петровскъ	131746	53	131340	18	21376	63
Сердобскъ	68738	77	68262	41	11424	89
Хвалыинскъ	99848	40	102900	10	20543	96
Царицынъ	416872	50	565096	39	47257	26
Посадъ Дубовка	53728	73	56034	25	21759	61
	2903600	80	3046029	44	1105518	83

г) Акцизные сборы.

По отношенію къ поступленію акцизныхъ сборовъ, 1901 годъ представляется для губерніи исключительнымъ, такъ какъ съ 1 іюля была введена операція казенной продажи питей, а потому свѣдѣнія о доходахъ и расходахъ казны по питейной части необходимо разсмотрѣть по каждому полугодію отдѣльно.

Дѣйствующихъ заводовъ было: винокуренныхъ 18, дрожжево-винокуренныхъ 2, дрожжевое заведеніе безъ винокуренія 1, водочный заводъ—въ с. Сарептѣ и пивоваренныхъ 12.

Всего выкурено 1736030 ведеръ; вина въ 40°; выварено пива 316160 ведеръ; выдѣлано сухихъ дрожжей 422081 фунтъ и водочныхъ издѣлій 365,45 ведеръ.

За выдѣланные и переработанные на заводахъ продукты уплачено акциза въ рубляхъ:

1) со спирта и вина	5838484 руб., — коп.
2) съ пива и меда	83709 „ 20 „
3) съ сухихъ прессованныхъ дрожжей	38920 „ 80 „
и 4) за водочныя издѣлія	1244 „ 26 „

Оптовая торговля крѣпкими напитками до 1 іюля производилась: виномъ и спиртомъ изъ 57 складовъ, изъ коихъ 20 съ разсрочкою акциза и 37 съ оплаченнымъ акцизомъ; пивомъ: въ первомъ полугодіи—изъ 23 складовъ и во второмъ - изъ 23 же складовъ.

Въ мѣста оптовой и раздробительной продажи крѣпкихъ напитковъ привезено изъ другихъ губерній 675983 ведра вина въ 40°, а вывезено въ другія губерніи 530237 ведеръ такой-же крѣпости; на мѣстное потребленіе израсходовано въ первомъ полугодіи 767118 ведеръ, что составляетъ 0,29 ведра на 1 душу населенія.

Число заведеній, производившихъ раздробительную торговлю крѣпкими напитками, помѣщено ниже въ таблицѣ, изъ которой видно, что число заведеній въ первой половинѣ 1901 года, по сравненію съ предшествовавшимъ годомъ, въ виду введенія съ 1 іюля казенной продажи питей, въ общемъ уменьшилось на 348.

Наименованіе мѣстъ торговли.	Въ 1901 г.		
	Въ 1900 г.	въ 1 полугод.	во 2 полугод.
Ренсковыхъ погребовъ	300	293	62
Погребовъ русскихъ виноградныхъ винъ	16	16	8
Трактирныхъ заведеній	503	416	41
Буфетовъ.	125	107	90
Питейныхъ домовъ	4	4	—
Постоялыхъ дворовъ	4	2	—
Корчемъ.	3	1	—
Ведерныхъ лавокъ	50	43	—
Винныхъ лавокъ	1376	1241	—
Пивныхъ лавокъ	255	222	142
Временныхъ выставокъ для продажи:			
а) крѣпкихъ напитковъ	82	23	—
б) пива и меда	14	16	5
Казенныхъ винныхъ лавокъ	—	—	645
В с е г о	2732	2384	993

Патентный сборъ съ заводовъ винокуренныхъ, дрожжево-винокуренныхъ и пивоваренныхъ, съ дрожжевого заведенія, водочнаго завода, оптовыхъ складовъ вина и спирта, а также со складовъ пива и меда выразился въ суммѣ 46408 руб.

Кромѣ того въ 1901 году поступило за нарушеніе правилъ о торговлѣ напитками 7907 руб. 25 к., случайнаго дохода 146 руб. и сбора по бесплатному отпуску спирта и отбросовъ на лаковые и уксусные заводы 50 руб.

Для надобностей казенной винной операціи въ губерніи (безъ Царицынскаго уѣзда) приобрѣтено въ 1901 году, по расчету на 40° сырого спирта, 1347632 ведра, по цѣнѣ 72,308 коп. за ведро; получено ректификованнаго спирта (включая и Царицынскій уѣздъ) 1512533 ведра. Въ распоряженіе казны поступило питей 1195812 ведеръ; продано 797241 ведро на 6133270 руб. 99 коп., по средней цѣнѣ за ведро 7 руб. 64 к.; посуды продано на 47204 руб. Всего выручено 6226548 руб 45 коп.

Израсходовано на ректификацію, разливъ, укупорку и развозъ 741098 руб. Въ теченіе второго полугодія потреблено вина въ 40° 797241 ведро или на душу 0,31 ведра, на сумму 6133270 руб., что составляетъ расходъ на 1 душу 2,30 рубля.

Вольнонаемныхъ служащихъ по казенной продажѣ питей состояло: въ казенныхъ винныхъ очистныхъ и разливныхъ складахъ 861 чел. и продавцовъ въ казенныхъ винныхъ лавкахъ 653 чел., въ томъ числѣ 8 запасныхъ.

Табачныхъ фабрикъ дѣйствовало 2; уплачено акциза за выдѣланныя издѣлія 575003 руб.; внесено дополнительнаго и патентнаго сбора фабрикантами, складами и заведеніями для торговли табачными издѣліями 56876 руб. 50 коп. и поступило конфискованныхъ и штрафныхъ денегъ 537 руб.

Акциза съ зажигательныхъ спичекъ поступило 10080 руб. и патентнаго сбора 100 руб., всего 10180.

Подъ охраною акцизнаго надзора состояло 24 склада освѣтительныхъ маселъ и 2 нефтеобрабатывающіе завода. Акциза съ освѣтительныхъ маселъ, вмѣстѣ со взносами по организациі акцизнаго надзора, поступило 2912615 руб. 48 к. и за нарушеніе правилъ объ акцизѣ съ нефтяныхъ маселъ — 2400 руб.

При сравненіи приведенныхъ данныхъ о суммѣ поступленій акциза, по разнымъ предметамъ обложенія, съ суммами за 1900 годъ, получаются слѣдующіе выводы.

Поступило акциза и другихъ сборовъ:

	Въ 1901 году.	Въ 1900 году.	Больше (+) или меньше (-).	% отношеніе поступленій къ общей суммѣ.
По питейной части.	6016869,51 руб.	7962870,38 р.	— 1946000,87 р.	62,8
„ табачной „	632416,50 „	484941,75 „	+ 147474,75 „	6,6
„ спичечной „	10180,00 „	3692,38 „	+ 6487,62 „	0,1
„ нефтяной „	2915015,48 „	2932445,66 „	— 17430,18 „	30,5
В с е г о	9574480,98 руб.	11383950,17 р.	— 1751086,19 р.	—

д) Отправленіе натуральныхъ повинностей.

Въ Саратовской губерніи дорожная, постоянная и подводная повинности переложены въ денежныя и свѣдѣнія о количествѣ израсходованныхъ по этимъ статьямъ денегъ включены въ общія суммы, показанныя въ отдѣлѣ „Государственные и земскіе сборы“.

Расходъ на квартирное довольствіе войскъ выразился въ 1901 году въ слѣдующихъ цифрахъ:

	Израсходовано городами.	Получено было отъ казны.
по городу Саратову	173970 р. 92 к.	136679 р. 53 к.
„ „ Аткарску.	2282 „ 56 „	1541 „ 54 „
„ „ Балашову	2895 „ 4 „	1239 „ 68 „
„ „ Вольску	2246 „ 55 „	1085 „ 21 „
„ „ Камышину	2261 „ 5 „	1143 „ 10 „
„ „ Кузнецку.	1043 „ 81 „	1074 „ 17 „
„ „ Петровску	2391 „ 4 „	913 „ 50 „
„ „ Сердобеску.	2290 „ 62 „	1167 „ 43 „
„ „ Хвалынску	1243 „ 59 „	933 „ 70 „
„ „ Царицыну	29129 „ 52 „	5661 „ 59 „
В с е г о	219754 р. 70 к.	151439 р. 45 к.

Изъ приведенной таблицы видно, что веѣмъ городамъ, за исключеніемъ Кузнецка, пришлось приплатить на квартирное довольствіе войскъ нѣкоторыя суммы изъ городскихъ средствъ, сверхъ отпущенныхъ отъ казны

е) Военская повинность.

(Приложеніе — въ домостъ № 10).

Въ призывѣ къ исполненію военной повинности въ 1901 году лицъ, достигшихъ призывного возраста, и по дополнительнымъ спискамъ числилось 23722. По разверсткѣ, назначено съ губерніи къ приему на службу 6434 или 27,7% всѣхъ призывавшихся, въ числѣ коихъ принято 6404, осталось въ недоборѣ 29 магометанъ и 1 еврей, всего 30 или 0,46% всѣхъ назначенныхъ къ приему. Въ общемъ числѣ призываемыхъ заключалось льготныхъ перваго разряда 5239, втораго—4948 и третьяго—1134. Отсрочекъ дано: для окончанія образованія 50 и по имущественному положенію 3, по невозмужалости, для излѣченія отъ болѣзней и находящихся подъ судомъ—1458. Признано совсѣмъ неспособными къ службѣ 1832, что составляетъ 77,2 на каждую тысячу призывавшихся; въ 1901 году отношеніе это равнялось 71,4 на тысячу. Не явилось къ призыву 834. Въ числѣ принятыхъ на службу было грамотныхъ 3368 или 52,6%, въ томъ числѣ окончившихъ курсъ высшихъ и среднихъ учебныхъ заведеній—4 чел. или 0,062%; въ 1900 году % грамотныхъ опредѣлялся 51,3%, въ 1899 году—49,4%.

III. ОБЩЕСТВЕННОЕ БЛАГОУСТРОЙСТВО И БЛАГОЧИНІЕ.

а) Казенныя и общественныя зданія.

На ремонтъ казенныхъ зданій по губерніи, вѣдомства Министерства Внутреннихъ Дѣлъ, по смѣтѣ 1901 года назначено было кредита:

по § 30, ст. 2.

1) На обыкновенный ремонтъ зданія губернскихъ присутственныхъ мѣстъ въ Саратовѣ	1300 руб.
2) На мелочной ремонтъ казенныхъ зданій и содержаніе зданія губернскихъ присутственныхъ мѣстъ въ Саратовѣ въ чистотѣ	2220 „
3) На отопленіе и освѣщеніе квартиръ Сердобскаго и Аткарскаго уѣздныхъ исправниковъ	386 „
Итого по § 30, ст. 2	3906 руб.

Изъ нихъ израсходовано:

1) На обыкновенный ремонтъ казенныхъ зданій присутственныхъ мѣстъ:	
Въ гор. Саратовѣ	1725 руб. 13 к.
„ Сердобскѣ	200 „ — „
„ Балашовѣ	150 „ — „
„ Аткарскѣ	250 „ — „
2) На мелочной ремонтъ зданія губернскихъ присутственныхъ мѣстъ въ г. Саратовѣ	100 „ — „
3) На содержаніе въ чистотѣ зданія губернскихъ присутственныхъ мѣстъ въ г. Саратовѣ	459 „ — „
4) На мелочной ремонтъ зданій тюремъ Саратовской губерніи	275 „ — „

5) На жалованье эзекутору Губернскаго Правленія за приемотръ за зданіемъ губернскихъ присутственныхъ мѣстъ въ Саратовѣ	187 руб. 50 к.
6) На отопленіе и освѣщеніе квартиръ Сердобскаго и Аткарскаго уѣздныхъ исправниковъ	386 „ — „
7) Отчислено въ пользу техниковъ Строительнаго Отдѣленія за наблюденіе за ремонтными работами въ зданіяхъ присутственныхъ мѣстъ	173 „ 37 „
<hr/>	
И т о г о . 3906 руб. — к.	

Тюремнымъ Отдѣленіемъ по строительной части израсходовано:

а) на обыкновенный ремонтъ	3184 руб. 60 к.
и б) на мелочной	150 „ — „
<hr/>	
И т о г о . 3334 руб. 60 к.	

На постройку новыхъ зданій и ремонтъ существующихъ, израсходованы *городскими обществами и земствомъ* слѣдующія суммы:

Гор. Саратовъ	46449 руб. 60 к.	Саратовское уѣздное земство	3735 руб. 86 к.
„ Аткарскъ	24439 „ 9 „	Аткарское „ „	9466 „ 53 „
„ Балашовъ	21483 „ 62 „	Балашовское „ „	13233 „ 52 „
„ Вольскъ	49174 „ 18 „	Вольское „ „	1140 „ — „
„ Камышинъ	2959 „ 88 „	Камышинское „ „	10500 „ — „
„ Кузнецкъ	7365 „ 67 „	Кузнецкое „ „	5036 „ 46 „
„ Петровскъ	44408 „ 98 „	Петровское „ „	4538 „ 88 „
„ Сердобскъ	8505 „ 13 „	Сердобское „ „	8947 „ 9 „
„ Хвалынскъ	8952 „ 75 „	Хвалынское „ „	8765 „ 79 „
„ Царицынъ	34986 „ 74 „	Царицынское „ „	2089 „ 70 „
Посадъ Дубовка	2725 „ 13 „	Саратов. губернское земство	4230 „ — „
<hr/>		<hr/>	
Итого . 251450 руб. 77 к.		Итого . 71683 руб. 83 к.	

Сравнительно съ предшествовавшимъ годомъ сумма расходовъ городовъ въ 1901 году увеличилась на 38105 руб. 30 коп., расходы же земствъ сократились на 33728 руб. 75 коп.

б) Дороги, мосты и переправы.

На содержаніе почтовыхъ губернскихъ трактовъ и рѣчныхъ перевозовъ, на исправленіе старыхъ путей и средствъ сообщеній и устройство новыхъ дорожныхъ сооруженій въ 1901 году израсходовано изъ суммъ губернскаго земскаго сбора 23360 руб. и за счетъ дорожнаго капитала 200560 р. 50 к. Кромѣ того изъ уѣздныхъ земскихъ суммъ израсходовано въ уѣздахъ:

Аткарскомъ	850 р. — к.
Вольскомъ	941 „ 90 „
Камышинскомъ	400 „ — „
Петровскомъ	260 „ — „
Саратовскомъ	558 „ — „
<hr/>	
И т о г о 3010 р. 50 к.	

Въ уѣздахъ Балашовскомъ, Кузнецкомъ, Сердобскомъ, Хвалынскомъ и Царицынскомъ дорожныхъ сооруженій, содержащихся на счетъ уѣздныхъ земствъ, не имѣется. Такимъ образомъ расходъ земствъ на обустройство путей сообщенія въ губерніи выразился въ суммѣ 226931 руб., меньше предшествовавшаго года на 64130 руб. 77 коп.

в) Почты, телеграфы и телефоны.

Всѣхъ почтовыхъ, почтово-телеграфныхъ и телеграфныхъ учреждений въ губерніи къ 1 января 1902 года состояло:

1) почтово-телеграфныхъ конторъ	20
2) почтово-телеграфныхъ отдѣленій	24
3) почтовыхъ отдѣленій	32
4) телефонныхъ станцій	3
5) волостныхъ правленій, съ приѣмомъ и выдачею всякаго рода корреспонденціи	13
В с е г о	92

Въ этихъ учрежденіяхъ числилось служащихъ:

классныхъ чиновниковъ	438
почтальоновъ, сторожей, разсылныхъ и рабочихъ для телефонной сѣти	270

Кромѣ того въ управленіи округа состояло:

классныхъ чиновниковъ	12
вольнонаемныхъ писцовъ, сторожей и мастеровыхъ	18

Движеніе корреспонденціи за 1901 годъ выразилось въ слѣдующихъ цифровыхъ данныхъ:

1. Почтовая корреспонденція.

	В Н У Т Р Е Н Н Е Й,		По город- ской почтѣ доставлено:	М Е Ж Д У А Р О Д Н О Й,	
	Получено:	Отправлено:		Получено:	Отправлено:
Частныхъ простыхъ закрытыхъ писемъ	3947826	—	207006	93388	54703
Открытыхъ писемъ	627128	—	71242	22933	11196
Бандерольныхъ отправленій	675415	—	54594	91532	23512
Періодическихъ изданій	3523164	2160519	—	26988	—
Заказныхъ отправленій	543117	—	15725	—	—
Рекомендованныхъ	—	—	—	13246	14076
Казенныхъ писемъ	1312634	—	—	—	—
Частныхъ и казенныхъ денежныхъ и цѣнныхъ пакетовъ	177124	190703	886	888	4335
Цѣнныхъ посылокъ и узловъ	70099	45714	—	459	128
Посылокъ безъ цѣны	33675	8172	—	4102	—
Денежныхъ переводовъ по почтѣ и телеграфу	204838	249585	—	—	—

Пересланныхъ капиталовъ было:

	Получено:	Отправлено:
а) въ частныхъ и казенныхъ пакетахъ цѣнностей на	56974711 руб.	41858372 руб.
б) цѣнностей въ посылкахъ и узлахъ на	862322 „	8188794 „
в) денежныхъ переводовъ	9297567 „	9479876 „

2. Телеграфная корреспонденція

заклучалось въ депешахъ:

а) входящихъ	379717
б) исходящихъ	332133
и в) проходящихъ	1994121

Поступило сборовъ по губерніи:

а) по почтовой части	447369 руб.
б) по телеграфной и телефонной	377797 „
<hr/>	
В с е г о	825166 руб.

Произведено расходовъ:

а) на содержаніе личнаго состава учреждений	236931 руб. -- к.
б) на канцелярскіе расходы, упаковочные матеріалы, отопленіе, освѣщеніе, наемъ домовъ для учреждений и содержаніе казенныхъ домовъ.	50304 „ — „
в) на лѣченіе почтальоновъ въ больницахъ	85 „ 50 „
г) прогоновъ за возку почтъ и эстафетъ	19205 „ 19 „
<hr/>	
В с е г о	306525 руб. 69 к.

Протяженіе путей для слѣдованія почтъ въ предѣлахъ губерніи составляло:

жельзнодорожныхъ	1212 верстѣ,
грунтовыхъ { по почтовымъ дорогамъ	154 „
{ по проселочнымъ	1766 „
и по рѣкѣ Волгѣ	708 „

Всѣхъ почтовыхъ конныхъ станцій въ губерніи содержалось 5; на нихъ имѣлось: лошадей 48, писарей 2, старостъ 3 и ямщиковъ 21. Въ теченіе года вышло лошадей съ этихъ станцій:

подъ почты и эстафеты	4526
подъ проѣзжающихъ по казенной и частной надобностямъ	620

Къ 1 января 1902 года въ губерніи было:

телеграфныхъ линій 760 ¹ / ₄ верстѣ и проводовъ 5468 ¹ / ₂ верстѣ,	
телефонныхъ:	
въ Саратовѣ, линій 110 вер. 479 саж. и проводовъ 853 вер. 267 саж.	
„ Царицынѣ „ 66 „ 131 „ „ „ 660 „ 175 „	
„ Вольскѣ „ 26 „ 88 „ „ „ 70 „ 246 „	

Сравнительно съ предшествовавшимъ годомъ увеличилось: въ Саратовѣ телефонныхъ линій на 29 верстѣ 243 саж. и проводовъ на 85 верстѣ 476 саж.

г) Народная нравственность.

(П р и л о ж е н і е — в ѣ д о м о с т ь № 11).

Въ 1901 году по 527 преступленіямъ и проступкамъ осуждено общими судебными установленіями 704 чел., въ томъ числѣ 660 мужчинъ и 44 женщины; сравнительно съ предшествовавшимъ годомъ число преступленій увеличилось на 30 и осужденныхъ на 35 чел.

Распредѣленіе преступленій и проступковъ по отдѣльнымъ родамъ, а также осужденныхъ, видно изъ слѣдующей таблицы:

Преступленія и проступки.	Число преступлений.	% къ общему числу преступлений.	Число осужденныхъ.	% къ общему числу осужденныхъ.
1) Противъ вѣры	11	2,1	13	1,8
2) Противъ порядка управленія	63	12,0	81	12,0
3) По службѣ государственной и общественной	45	8,5	52	7,4
4) Противъ имущества и доходовъ казны	3	0,6	4	0,6
5) Противъ общественнаго благоустройства и благочинія	53	10,1	66	9,4
6) Противъ жизни, здравія, свободы и чести частныхъ лицъ	112	21,2	144	20,5
7) Противъ правъ семейственныхъ	8	1,5	8	1,1
8) Противъ собственности частныхъ лицъ	232	44,0	336	47,2
В с е г о	527	100,0	704	100,0

Въ числѣ осужденныхъ было:

Дворянъ потомственныхъ	2 или	0,3 ⁰ / ₀
„ личныхъ	3 „	0,4 ⁰ / ₀
Духовенства	4 „	0,6 ⁰ / ₀
Почетныхъ гражданъ	8 „	1,1 ⁰ / ₀
Купцовъ	1 „	0,1 ⁰ / ₀
Мѣщанъ	143 „	20,3 ⁰ / ₀
Крестьянъ	414 „	58,9 ⁰ / ₀
Военнаго сословія	64 „	9,1 ⁰ / ₀
Другихъ сословій	65 „	9,2 ⁰ / ₀

По возрасту между осужденными первое мѣсто занимаютъ преступники, имѣющіе отъ 21 до 50 лѣтъ (484 чел. или 68,8⁰/₀), затѣмъ идутъ 17—20 лѣтъ (113 чел. или 16,1⁰/₀), отъ 51 до 70 лѣтъ (84 чел. или 11,9⁰/₀), моложе 17 лѣтъ (18 чел. или 2,5⁰/₀) и свыше 70 лѣтъ (5 чел. или 0,7⁰/₀).

Къ 1 января 1901 года во всѣхъ мѣстахъ заключенія въ губерніи состояло подъ стражей 2024 муж. и 114 жен.; въ теченіе минувшаго года поступило 58508 муж. и 4588 жен., убыло 58391 муж. и 4554 жен.: къ 1 января 1902 года осталось подъ стражей 2141 муж. и 148 жен.

д) Р а с к о л ъ .

Раскольниковъ разныхъ сектъ, по свѣдѣніямъ Духовной Консисторіи, числилось въ губерніи въ 1901 году 85952 чел. обоого пола; по уѣздамъ это число распредѣлялось слѣдующимъ образомъ: наибольшее число—22126—было въ Хвалынскомъ уѣздѣ, затѣмъ, 14653—въ Вольскомъ, 10360—въ Камышинскомъ, 9876—въ Саратовскомъ, 6383—въ Сердобскомъ, 5256—въ Балашовскомъ, 5184—въ Аткарскомъ, 4551—въ Царицынскомъ, 4062—въ Кузнецкомъ и 3501—въ Петровскомъ.

Всѣ раскольники въ губерніи подраздѣляются на приемлющихъ священство—бѣглоповцевъ и австрійскаго толка—безноповцевъ, съ дѣленіемъ ихъ на поморцевъ, Ѳедосеевцевъ, спасовцевъ или нѣтовцевъ и другихъ.

Борьба съ расколомъ въ истекшемъ году, по примѣру прежнихъ лѣтъ, велась приходскими священниками и Саратовскимъ Православнымъ Братствомъ Св. Креста, чрезъ окружныхъ миссіонеровъ. Съ цѣлью ослабленія раскола и противодѣйствія его распространенію открывались собесѣдованія съ заблуждающимися о предметахъ разногласія ихъ съ православной церковью; кромѣ того, при нѣкоторыхъ церквахъ поддерживались основанныя уже нѣсколько лѣтъ бібліотеки, изъ которыхъ книги для чтенія выдавались прихожанамъ на дома. Бібліотеки эти составлялись постепенно, на средства изъ общихъ церковныхъ доходовъ.

Результаты миссіонерской дѣятельности за минувшій годъ выразились 734 случаями присоединенія изъ раскола въ православіе.

Появленія новыхъ сектъ въ губерніи замѣчено не было.

е) Арестанты и мѣста заключенія.

Въ теченіе 1901 года никакихъ измѣненій въ числѣ мѣстъ заключенія не произошло.

Число содержащихся подъ стражей въ тюрьмахъ, исправительномъ арестантскомъ отдѣленіи и другихъ мѣстахъ заключенія гражданскаго вѣдомства къ 1 января 1901 года было 1703 чел. обоого пола, въ 1901 году прибыло 10235, убыло 10164 и къ 1 января 1902 года состояло 1774 чел. обоого пола.

Движеніе это по категоріямъ распредѣляется слѣдующимъ образомъ.

Наименованіе категорій содержащихся подъ стражей.	Къ 1 января 1901 года состояло.		Въ 1901 году.				Къ 1 января 1902 года состоитъ.	
			Прибыло.		Убыло.			
	М.	Ж.	М.	Ж.	М.	Ж.	М.	Ж.
1. Состоящихъ подъ судомъ и слѣдствіемъ . . .	283	8	712	50	760	50	235	8
2. Срочныхъ:								
а) въ тюрьмахъ.	635	58	2243	204	2116	187	762	75
б) въ исправительномъ отдѣленіи.	566	—	486	—	524	—	528	—
3. Ссылныхъ	25	2	61	8	74	10	12	—
4. Пересыльныхъ	110	10	5787	515	5772	515	125	10
5. Другихъ категорій	—	—	20	4	14	2	6	2
6. Добровольно слѣдующихъ за ссыльными . . .	—	1	—	11	—	12	—	—
Всего.	1619	79	9309	702	9260	776	1668	95
	<u>1698</u>		<u>10101</u>		<u>10036</u>		<u>1763</u>	
Дѣтей при арестантахъ	1	4	84	50	80	48	5	6
Всего.	1620	83	9393	842	9340	824	1673	101
	<u>1703</u>		<u>10235</u>		<u>10164</u>		<u>1774</u>	

Арестантами всѣхъ категорій проведено на внѣшнихъ работахъ 346942 рабочихъ дня и заработано 65392 руб. 10 коп. По отдѣльнымъ мѣстамъ заключенія количество рабочихъ дней и сумма заработка показаны въ слѣдующей таблицѣ.

НАЗВАНІЕ МѢСТЪ ЗАКЛЮЧЕНІЯ.	Число рабочихъ дней.	Сумма заработка.	
		руб.	коп.
Саратовское Исправительное Арестантское Отдѣленіе.	170034	38235	15
Саратовская губернская тюрьма	82408	14468	45
У Ѣ З Д Н Ы Я Т Ю Р Ъ М Ы :			
Аткарская	12273 ³ / ₄	1768	74
Балашовская	14061	1761	60
Вольская	7187	2137	20
Камышинская	15213 ¹ / ₄	2517	25
Кузнецкая	7830	896	62
Петровская	7932 ¹ / ₂	894	76
Сердобская	8371 ¹ / ₂	547	15
Хвальнская	5042	216	62
Царицынская	16589	1948	43
Итого	346942	65392	10

Отдѣльные виды внутреннихъ работъ, которыми были заняты арестанты въ мѣстахъ заключенія въ губерніи въ отчетномъ году, число рабочихъ дней и размѣръ заработка по этимъ работамъ видны изъ слѣдующихъ данныхъ.

Названіе внутреннихъ работъ.	Въ тюрьмахъ губерніи.				Въ Саратовскомъ исправительномъ арестантскомъ отдѣленіи.			
	Число рабочихъ дней.	Годовая чистая выручка.		Размѣръ средняго ежедневнаго чистаго заработка. Коп.	Число рабочихъ дней.	Годовая чистая выручка.		Размѣръ средняго ежедневнаго чистаго заработка. Коп.
		Руб.	Коп.			Руб.	Коп.	
Столярныя и плотничныя	941	620	41	65,93	250	10	26	4,10
Переплетныя	708	237	65	33,56	—	—	—	—
Сапожныя	8163	2669	67	32,7	9125	257	97	2,87
Картонажныя	1747	506	97	29,02	1727	23	54	1,36
Портняжныя и швейныя	22151	5121	76	23,12	5220	665	47	12,74
Кузнечно-слесарныя	640 ^{1/2}	135	92	21,22	375	34	70	9,75
Разныя работы	1141	235	85	20,67	445	8	74	3,7
Ткацкія	10505	1617	37	15,39	12192	3769	24	30,91
Плетеніе лаптей и туфель	231	34	92	15,11	1549	30	98	2,00
Плетеніе корзинокъ	127	18	15	14,29	—	—	—	—
Вязальныя	758	81	34	10,73	—	—	—	—
Рогоже-ткацкія	1200	78	30	6,05	—	—	—	—
Мельничныя	—	—	—	—	7768	162	82	2,9
Итого	48012 ^{1/2}	11358	31	—	38651	4964	72	—

Изъ приведенныхъ въ послѣдней таблицѣ данныхъ усматривается, что наиболѣе выгодными изъ внутреннихъ тюремныхъ работъ оказываются работы: столярныя и плотничныя, по которымъ средній дневной чистый заработокъ достигъ 65,93 коп., затѣмъ переплетныя—33,56 коп., сапожныя—32,7 коп., картонажныя—29,02 коп., портняжныя и швейныя—23,12 коп., кузнечно-слесарныя—21,22 к.; менѣе продуктивными являются: ткацкія работы, средній дневной заработокъ по которымъ составляетъ 15,39 коп., плетеніе лаптей и туфель—15,11 коп., плетеніе корзинокъ—14,29 коп., вязальныя—10,73 коп. и рогоже-ткацкія—6,05 коп.

ж) П о ж а р ы .

(П р и л о ж е н і е—в ѣ д о м о с т и № 12, а и б.)

Въ теченіе 1901 года въ губерніи было 2356 пожаровъ, которыми истреблено или повреждено 11682 двора и причинено убытковъ на сумму 9710992 руб.; въ томъ числѣ въ городахъ 257 пожарами уничтожено строеній въ 536 дворахъ на сумму 4480621 руб., что составляетъ до 46% общей для губерніи суммы пожарныхъ убытковъ; въ уѣздахъ отъ 2099 пожарныхъ случаевъ сгорѣло 11146 дворовъ, стоимостью въ 5230371 рубль, что равняется 54% всей суммы убытковъ.

Сравнительно съ предшествовавшимъ, 1901 годъ, мало отличаясь по числу пожаровъ, принесъ населенію губерніи громадныя убытки, такъ какъ число погорѣвшихъ строеній увеличилось почти вдвое, а сумма убытковъ оказалась больше на 7212321 рубль, увеличившись противъ 1900 года почти вчетверо. Громадное увеличеніе количества погорѣвшихъ построекъ находится въ зависимости главнымъ образомъ отъ крайне засушливой погоды, стоявшей весною и все лѣто минувшаго года, при весьма высокой температурѣ. Значительное увеличеніе суммы пожарныхъ убытковъ произошло, между прочимъ, влѣдствіе грандіознаго пожара, бывшаго 13 іюня въ гор. Царицынѣ; отъ этого пожара сгорѣли: караванъ судовъ съ лѣсными матеріалами, склады лѣса на пристаняхъ,

лѣсопильные заводы и другія постройки; стоимость сгорѣвшаго имущества опредѣлена суммой до 3 милліоновъ рублей, въ томъ числѣ въ районѣ города—до 1½ милліоновъ и въ уѣздѣ—болѣе 1300000 рублей.

По количеству пожарныхъ убытковъ города и уѣзды распределяются въ слѣдующемъ порядкѣ:

ГОРОДА.	Сумма убытковъ въ рубляхъ.	% отноше- ніе къ об- щей по гу- берн. суммѣ убытковъ.	У Ѣ З Д Ы.	Сумма убытковъ въ рубляхъ.	% отноше- ніе къ об- щей по гу- берн. суммѣ убытковъ.
Саратовъ	2165220	22,80	Царицынскій	1541996	15,88
Царицынъ	1738643	17,91	Сердобскій	810326	8,34
Сердобскъ	238680	2,46	Петровскій	555282	5,71
Кузнецкъ	149675	1,54	Хвалынскій	417310	4,30
Петровскъ	104753	1,08	Кузнецкій	383130	3,96
Аткарскъ	50800	0,52	Балашовскій	345021	3,55
Посадъ Дубовка	10760	0,11	Аткарскій	318918	3,29
Вольскъ	8685	0,09	Вольскій	306260	3,15
Камышинъ	8494	0,08	Камышинскій	297649	3,07
Хвалынскъ	3571	0,03	Саратовскій	254479	2,62
Балашовъ	1340	0,01			
<hr/>			<hr/>		
Итого въ городахъ:	4480621	46,13	Итого въ уѣздахъ:	5230371	53,87

По временамъ года наибольшее число пожарныхъ случаевъ приходилось на лѣтніе мѣсяцы — 951 пожаръ или 40,4% всѣхъ случаевъ; затѣмъ, на осеніе — 561 случай или 23,8%, на весеніе — 525 или 22,3%; остальные 319 пожаровъ или 13,5% случились въ зимніе мѣсяцы.

Распредѣливъ всѣ бывшіе въ теченіе 1901 года пожарные случаи, по причинамъ возникновенія, на отдѣльныя группы и сравнивъ съ данными за 1899 и 1900 годы, получимъ слѣдующіе выводы:

ПРИЧИНЫ ПОЖАРОВЪ.	Въ 1901 г.	Въ 1900 г.	Въ 1899 г.
1. Отъ молніи	21 или 0,9%	32 или 1,2%	27 или 1,8%
2. Отъ дурного устройства печей и трубъ	505 „ 21,5%	564 „ 27,7%	383 „ 26,1%
3. Отъ неосторожности	960 „ 40,8%	556 „ 27,3%	441 „ 30,0%
4. Отъ поджога	187 „ 7,9%	214 „ 10,6%	161 „ 11,0%
5. Отъ другихъ причинъ	683 „ 28,9%	677 „ 33,2%	456 „ 31,1%
<hr/>			
Всего	2356	— 2043	— 1468

Изъ приведенной таблицы видно, что болѣе частой причиной пожаровъ въ минувшемъ году была неосторожность, отъ которой произошло 40,8% всѣхъ случаевъ; если-же въ эту группу включить число пожаровъ, зарегистрированныхъ въ рубрикѣ „отъ другихъ причинъ“, и происхожденіе которыхъ въ большинствѣ случаевъ хотя и осталось невыясненнымъ, но съ большою степенью вѣроятности можетъ быть отнесено на счетъ той-же неосторожности, то отношеніе это для 1901 года возрастетъ до 69,7%, для 1900 г.—до 60,5% и для 1899 г.—до 61,1%.

Въ періодъ усиленія пожарности въ губерніи мѣстной администраціей принимались экстренныя мѣры какъ къ предупрежденію возникновенія пожаровъ, такъ и къ болѣе успѣшному тушенію ихъ.

Весьма существенную помощь сельскому населенію принесла *дѣятельность Губернскаго земства*, выразившаяся въ рядѣ мѣръ, принятыхъ имъ къ предупрежденію сельскихъ пожаровъ, а также чрезъ обязательное и добровольное земскія страхованія, облегчившая положеніе погорѣльцевъ.

Мѣры предупредительныя заключались въ слѣдующемъ: 1) было отпущено кровельнаго жельза 205 лицамъ и мѣстамъ 24778 пудовъ, на сумму 63960 руб., въ томъ числѣ на 7471 руб. 50 к. за наличныя деньги и остальные—въ сеуду, срокомъ на одинъ годъ; 2) въ поощреніе за устройство огнеупорныхъ крышъ было выдано 255 домохозяевамъ денежныхъ пособій на сумму 2683 руб.; 3) приобрѣтено для сельскихъ обществъ 72 пожарныхъ заливныхъ трубы и рукавовъ, за наличныя и съ разсрочкою уплаты за нихъ денегъ въ теченіе 3 лѣтъ, на сумму 13689 руб. 86 к.; 4) выдано пособій на 1800 руб. существующимъ въ губерніи 12 вольнымъ пожарнымъ дружинамъ: Павловской, Шиковской, Горюшинской, Шаховской, Покурлейской, Посельской, Балтайской, Колоярской, Царевщинской, Даниловской, Дворянско-Терешанской и Турковской; 5) выдано пособій на переносъ построекъ на планныя мѣста 9 домохозяевамъ 280 рублей; 6) выдано наградъ за энергичныя и успѣшныя дѣйствія по прекращенію пожаровъ 38 лицамъ 293 руб. 68 к.; 7) выдано 3 сельскимъ обществамъ 4183 руб., въ сеуду срокомъ на 5 лѣтъ, на устройство колодцевъ и запрудъ; 8) на наемъ мастеровъ по исправленію сельскихъ пожарныхъ инструментовъ израсходовано 782 руб. 99 коп.

По *обязательному земскому страхованію* всего выдано по 2046 пожарамъ 1406000 руб.; оцѣнка сгорѣвшихъ строеній составляла 2764000 руб.; страховой сборъ равнялся 710000 руб.; такимъ образомъ губернское земство по операціи обязательнаго страхованія понесло убытка въ 1901 году 696000 руб.

Въ *добровольномъ страхованіи* въ теченіе 1901 года было заключено 3820 страхованій, съ страховой суммой въ 9320998 руб.; преміи собрано 86439 руб. 52 к. и выдано, по 117 случаямъ, страхового вознагражденія 143645 руб. 85 к.; такимъ образомъ усилившея пожарностью и добровольному страхованію нанесенъ убытокъ 57206 руб. 33 коп.

Содержаніе пожарныхъ обозовъ въ 1901 году обошлось городамъ 143981 руб. 73 к., сравнительно съ предшествовавшимъ годомъ больше на 3801 руб. 63 к.; изъ послѣдней суммы 1961 руб. 48 к. составляютъ излишекъ расходовъ по гор. Саратову, израсходованныхъ городской управою, по экстренному ассигнованію, въ виду учащенія пожарныхъ случаевъ лѣтомъ, на увеличеніе личнаго состава ночного караула на городскихъ улицахъ.

Болѣе подробныя свѣдѣнія о состояніи пожарной части въ городахъ за 1901 г. видны изъ приложенной вѣдомости № 12 б.

IV. НАРОДНОЕ ЗДРАВІЕ И ОБЩЕСТВЕННОЕ ПРИЗРѢНІЕ.

а) В р а ч и.

Всѣхъ врачей въ 1901 году въ губерніи числилось 250; въ томъ числѣ въ городахъ 152 и въ уѣздахъ 98. Въ числѣ врачей было женщинъ-врачей 6. По городамъ врачи распредѣлялись слѣдующимъ образомъ: въ Саратовѣ 94 (въ томъ числѣ женщинъ-врачей 5), въ Аткарскѣ 4, въ Балашовѣ 6, въ Вольскѣ 9 (изъ нихъ одна женщина-врачъ), въ Камышинѣ 4, въ Кузнецкѣ 5, въ Петровскѣ 3, въ Сердобскѣ 4, въ Хвалынскѣ 4 и въ Царицынѣ 19. По уѣздамъ врачи распредѣлялись такъ: въ Саратовскомъ 13, въ Аткарскомъ 10, въ Балашовскомъ 18, въ Вольскомъ 8, въ Камышинскомъ 13, въ Кузнецкомъ 5, въ Петровскомъ 9, въ Сердобскомъ 9, въ Хвалынскомъ 5 и въ Царицынскомъ 8. Изъ общаго по губерніи числа врачей вольнопрактиковавшихъ было 70.

Фармацевтовъ по губерніи состояло 91; изъ нихъ въ городахъ 71 и въ уѣздахъ 20. Число фельдшеровъ и фельдшерицъ было 438; изъ нихъ въ городахъ 126 и въ уѣздахъ 312. Повивальныхъ бабокъ числилось 139; изъ нихъ въ городахъ 109 и въ уѣздахъ 30. Дантистовъ было 30, массажистовъ 14 и оспопрививателей 6.

Изъ общаго числа жителей по губерніи приходилось на одного врача: по городамъ 2537 чел., по уѣздамъ 23012 чел., а на одного фельдшера: по городамъ 3061 чел. и по уѣздамъ 7228 чел. Число всѣхъ пользовавшихся больными по губерніи было: по городамъ 477467 чел., по уѣздамъ 1141741 чел.; на одного врача среднимъ числомъ пришлось больныхъ: по городамъ 3141 и по уѣздамъ 11650 чел.

б) Б О Л Ь Н И Ц Ы.

Лѣчебныхъ заведеній различныхъ вѣдомствъ и наименованій (больницъ, лѣчебницъ, пріемныхъ покоевъ и проч.) къ 1 января 1902 года было въ губерніи 130 съ 2255, кроватями или одно лѣчебное заведеніе приходилось въ среднемъ на 20314 чел. и одна кровать на 1170 чел.

Изъ показаннаго общаго количества лѣчебныхъ заведеній, за исключеніемъ существующихъ при учебныхъ заведеніяхъ разныхъ вѣдомствъ, состояло по городамъ и уѣздамъ:

Города и уѣзды.	Городскихъ больницъ.	Число кроватей.	Земскихъ больницъ и лѣчебн.	Число кроватей.	Тюремныхъ больницъ.	Число кроватей.	Частныхъ, железнодорожн., фабричн. и др.	Число кроватей.		
Саратовъ	1	100	3	560	1	90	4	52		
уѣздъ	—	—	8	64	—	—	3	13		
Аткарскъ	—	—	1	35	1	6	—	—		
уѣздъ	—	—	4	60	—	—	—	—		
Балашовъ	—	—	1	30	1	6	—	—		
уѣздъ	—	—	7	60	—	—	1	8		
Вольскъ	1	21	1	3	1	10	2	19		
уѣздъ	—	—	8	60	—	—	—	—		
Камышинъ	—	—	1	45	1	12	—	—		
уѣздъ	—	—	6	64	—	—	—	—		
Кузнецкъ	—	—	1	40	1	12	1	2		
уѣздъ	—	—	5	71	—	—	2	15		
Петровскъ	1	13	1	35	1	4	1	2		
уѣздъ	—	—	4	36	—	—	—	—		
Сердобскъ	—	—	1	30	1	1	1	1		
уѣздъ	—	—	3	36	—	—	2	33		
Хвалынскъ	—	—	1	40	1	4	—	—		
уѣздъ	—	—	5	53	—	—	—	—		
Царицынъ	1	20	1	40	1	12	2	55		
уѣздъ	—	—	3	17	—	—	1	30		
Посадъ Дубовка	—	—	1	13	—	—	—	—		
<hr/>										
Итого.	{	въ городахъ	4	154	13	871	10	157	20	131
		„ уѣздахъ	—	—	53	521	—	—	10	99
		„ губерніи	4	154	66	1392	10	157	30	230

в) Организація акушерской помощи.

Всѣхъ повивальныхъ бабокъ въ губерніи было въ 1901 году 139, въ томъ числѣ правительственныхъ 11, городскихъ 7, состоящихъ при больницахъ, пріемныхъ покояхъ и земскихъ участковыхъ 27, вольнопрактикующихъ 94. Изъ общаго числа повивальныхъ бабокъ 109 живутъ въ городахъ и только 30 въ уѣздахъ.

Принимая во вниманіе численность населенія и пространство губерніи, можно сказать, что число повивальныхъ бабокъ недостаточно для удовлетворенія потребностямъ населенія въ акушерской помощи, особенно въ селеніяхъ.

Въ теченіе минувшаго года всѣми повивальными бабками принято младенцевъ всего 6216, изъ нихъ мальчиковъ 3330 и дѣвочекъ 2886.

Изъ этого числа принято живыхъ: мальчиковъ 2809 и дѣвочекъ 2499. Двойней было: мальчиковъ 219 и дѣвочекъ 176; изъ нихъ принято живыхъ мальчиковъ 186 и дѣвочекъ 152. При расчетѣ общаго числа принятыхъ младенцевъ къ числу повивальныхъ бабокъ оказывается, что въ среднемъ каждая изъ нихъ въ теченіе года приняла, приблизительно, 45 младенцевъ. Кромѣ того въ родильномъ домѣ въ Саратовѣ, въ с. Падахъ Балашовскаго уѣзда и родильномъ пріютѣ въ г. Царицынѣ приняты акушерками и врачами 1391 младенецъ, изъ нихъ 748 мальчиковъ и 643 дѣвочки. Такимъ образомъ изъ общаго числа родившихся въ губерніи—144421 чел.—получили рациональную акушерскую помощь только 7607, что составляетъ 5,26% всѣхъ родившихся или на каждую тысячу рожденій—52

г) А п т е к и.

Всѣхъ аптекъ съ вольной продажей было 40, въ томъ числѣ въ Саратовѣ 9 нормальныхъ аптекъ и 1 гомеопатическая; въ уѣздныхъ городахъ аптекъ содержалось 14 и филиальное отдѣленіе 1 (въ Камышинѣ); остальные аптеки находились въ посадѣ Дубовкѣ и большихъ селеніяхъ по одной.

Денежный оборотъ всѣхъ вольныхъ аптекъ равнялся 275311 руб. 29 коп., въ томъ числѣ по 262349 рецептамъ отпущено на 136483 руб. 43 коп. и отъ ручной продажи выручено 138827 руб. 86 коп. Средняя стоимость одного рецепта въ 1901 году равнялась 52,0 коп.

д) О с п о п р и в и в а н і е.

Въ теченіе минувшаго года всего по губерніи вакцинировано 92706 дѣтей, въ томъ числѣ въ городахъ 10297 и въ уѣздахъ 82409; ревакцинировано (повторно привито) всего по губерніи 12051 чел. Привитіемъ предохранительной оспы занимались преимущественно фельдшера, подъ наблюдениемъ врачей, и, отчасти, особые оспопрививатели, которые въ селахъ и деревняхъ содержались или на счетъ сельскихъ обществъ или земствъ, а въ городахъ—на городскія средства. Оспопрививаніе производилось большею частью посредствомъ детрита и въ большинствѣ случаевъ бесплатно.

Детритъ получался какъ для городовъ, такъ и для уѣздовъ изъ Саратова, отъ врача оспопрививателя Романова, и только въ Аткарекомъ уѣздѣ онъ изготовлялся на собственномъ телятникѣ при земской больницѣ.

е) Дѣятельность врачебно-полицейскаго комитета.

Съ цѣлью огражденія населенія отъ заболѣваній сифилисомъ и венерическими болѣзнями, въ минувшемъ году, также какъ и въ предшествовавшіе годы, производились періодическіе осмотры проститутокъ, а также освидѣтельствванія рабочихъ въ промышленныхъ заведеніяхъ и почлежныхъ домахъ. Всего въ теченіе года осмотрѣно было проститутокъ въ домахъ терпимости и одиночекъ 522; изъ нихъ найдено больными сифилисомъ 59 и венерическими болѣзнями 67.

Въ мѣстахъ заключенія, на заводахъ, фабрикахъ и проч. осмотрѣно 11963 чел.; изъ нихъ оказалось больныхъ сифилисомъ 35 человѣкъ и венерическими болѣзнями 69 человѣкъ.

Изъ отчетовъ врачей по больницамъ и частной практикѣ видно, что общее число лѣчившихся сифилитиковъ по губерніи было 84420 чел., изъ нихъ въ городахъ 21124, въ томъ числѣ: въ Балашовѣ 4008, въ Сердобскѣ 5118, въ Саратовѣ 3287, въ Аткарскѣ 2019, въ Петровскѣ 1836, въ Кузнецкѣ 1690, въ Царицынѣ 1552, въ Хвалынскѣ 1056, въ Камышинѣ 344 и въ Вольскѣ 244. По уѣздамъ обращавшихся за пособіемъ сифилитиковъ въ общей сложности было 63296, причемъ наибольшее число приходилось на Сердобскій уѣздъ—12715 чел., а наименьшее на Царицынскій—1634 человѣка.

Больныхъ венерическими болѣзнями всего по губерніи было зарегистрировано 8619 чел., въ томъ числѣ въ городахъ 6163 и въ уѣздахъ 2456. Наибольшее число венерическихъ больныхъ по городамъ приходится на Саратовъ—2830, а по уѣздамъ—въ Камышинскомъ, 310.

ж) Расходъ по медицинской части земствъ и городовъ.

На медицинскую часть въ минувшемъ году израсходовано земствами 832860 руб. 4 к. и городами 170760 руб. 73 к., а всего 1003620 руб. 77 к., противъ предшествовавшаго года меньше на 10359 руб. 65 к.

з) Инфекціонныя болѣзни.

По количеству заболѣваній, инфекціонныя болѣзни распредѣлялись въ слѣдующемъ порядкѣ: гриппъ—23663, дифтеритъ—11613, дизентерія—11113, коклюшь—9737, корь—6702, брюшной тифъ—6272, рожа—4085, скарлатина—3904, заушница—3511, гнойное воспаленіе глазъ—3110, оспа натуральная—1982, неопредѣленный тифъ—1664, крупъ—1085, сыпной тифъ—822, сибирская язва—730, холера пострасъ—337, возвратный тифъ—179, септицемія—172, эпидемическій менингитъ—61 и водобоязнь—11.

О распространеніи перечисленныхъ заразныхъ болѣзней по отдѣльнымъ мѣстностямъ губерніи, а также о смертности отъ нихъ, видно изъ нижеслѣдующаго.

1. *Гриппъ*. Всѣхъ случаевъ гриппа зарегистрировано 23663. Наибольшая заболѣваемость наблюдалась въ уѣздахъ: Аткарскомъ—2237 и Камышинскомъ—2374, наименьшая въ Вольскомъ—717 и Хвалынскомъ—486.

2. *Дифтеритъ*. Отдѣльные случаи дифтерита наблюдались во всѣхъ городахъ и уѣздахъ губерніи. Изъ общаго числа 11613 заболѣваній случаевъ смерти зарегистрировано 2954, что въ процентномъ отношеніи къ общему числу заболѣвшихъ дифтеритомъ составляетъ 25,4%. Отдѣльно по городамъ отмѣчено 2808 заболѣвшихъ съ 198 случаями смерти, а въ уѣздахъ—8805 заболѣваній, давшихъ 2756 смертей. Наибольшее число заболѣваній наблюдалось въ Аткарскомъ уѣздѣ—2156 и наименьшее въ Царицынскомъ—81.

3. *Дизентерія* дала 11113 заболѣваній, изъ коихъ 588 окончились смертью. По городамъ число заболѣвшихъ распредѣлялось такъ: въ Саратовѣ—1468, въ Аткарскѣ 304, въ Балашовѣ 128, въ Вольскѣ 221, въ Камышинѣ 166, въ Кузнецкѣ 136, въ Петровскѣ 199, въ Сердобскѣ 278, въ Хвалынскѣ 229 и въ Царицынѣ 695. Въ уѣздахъ отмѣчено дизентериковъ: въ Саратовскомъ 1050, въ Аткарскомъ 1019, въ Балашовскомъ 874, въ Вольскомъ 576, въ Камышинскомъ 970, въ Кузнецкомъ 599, въ Петровскомъ 794, въ Сердобскомъ 448, въ Хвалынскомъ 807 и въ Царицынскомъ 152.

4. *Коклюшь* въ минувшемъ году зарегистрированъ во всѣхъ уѣздахъ губерніи въ 9737 случаяхъ. Наибольшая заболѣваемость коклюшемъ была въ уѣздахъ: Сердобскомъ 1280, Камышинскомъ 1237 и Аткарскомъ 1196, наименьшая въ Царицынскомъ 212 и въ Петровскомъ 157.

5. *Брюшной тифъ* имѣлъ также повсемѣстное распространеніе по губерніи; всего зарегистрировано 6272 случая. Наибольшая заболѣваемость брюшнымъ тифомъ наблюдалась въ уѣздахъ: Сердобскомъ 902, Балашовскомъ 597 и Аткаревскомъ 582, а наименьшая въ Вольскомъ 230 и Царицынскомъ 188.

6. *Скарлатина* отдѣльными случаями наблюдалась во всѣхъ городахъ и уѣздахъ губерніи. Всего по губерніи зарегистрировано 3904 заболѣваній съ 2035 смертельными исходами, въ томъ числѣ на долю городовъ приходится 1212 заболѣваній съ 214 смертными случаями; остальные 2692 случая съ 1821 умершими были въ уѣздахъ.

7. *Оспа натуральная* наблюдалась во всѣхъ городахъ и уѣздахъ Саратовской губерніи; всѣхъ случаевъ этой болѣзни зарегистрировано 1982 и смертей — 265; въ томъ числѣ заболѣваній отмѣчено 306 въ городахъ и 1676 въ уѣздахъ.

8. *Неопредѣленный тифъ*. Всѣхъ случаевъ тифа неопредѣленной формы зарегистрировано 1664; изъ этого числа 509 случаевъ было въ городахъ и 1155 въ уѣздахъ.

9. *Сыпной тифъ* наблюдался также во всѣхъ городахъ и уѣздахъ губерніи, исключая городовъ Аткарска, Балашова, Вольска, Камышина и Камышинскаго уѣзда. Во всей губерніи зарегистрировано 822 заболѣванія, давшихъ 27 случаевъ смерти. Изъ общаго числа заболѣвшихъ сыпнымъ тифомъ въ городахъ было 392, съ 4 изъ нихъ умершими, а въ уѣздахъ—430 съ 23 смертями.

10. *Сибирская язва*. Всѣхъ случаевъ сибирской язвы зарегистрировано въ теченіе года 730, изъ нихъ въ городахъ заболѣло 171 чел., умерло 16 чел., а въ уѣздахъ заболѣвшихъ было 559 и умершихъ 177.

11. *Возвратный тифъ* наблюдался въ отчетномъ году почти во всѣхъ городахъ губерніи, исключая Камышина, Сердобска, Балашова, Аткарска, Вольска, Кузнецка и уѣздовъ: Камышинскаго, Аткарскаго, Балашовскаго и Сердобскаго. Всего по губерніи зарегистрировано 179 случаевъ возвратнаго тифа, съ 9 смертельными исходами. Изъ общаго числа заболѣваній 133 случая было въ городахъ, съ 4 умершими, а 46 въ уѣздахъ, съ 5 смертями.

и) Эпизоотическія болѣзни.

Въ 1901 году на домашнемъ скотѣ въ Саратовской губерніи появлялись слѣдующія эпизоотическія болѣзни: сибирская язва, сапъ, мытъ, актиномикозъ, чесотка, туберкулезъ, ящуръ, оспа овецъ, инфлюэнца, рожа свиней, бѣшенство, столбнякъ, африканскій сапъ лошадей и чума свиней.

Всего отъ перечисленныхъ повально-заразительныхъ болѣзней заболѣло всякаго рода животныхъ 37504 головы, изъ которыхъ пало 7183, убито 430, выздоровѣло 29891 голова.

Самый большой ущербъ сельскому хозяйству и крестьянскому населенію причинили слѣдующія болѣзни: сапъ, сибирская язва, рожа свиней, чума свиней, оспа овецъ, ящуръ, и чесотка; остальные болѣзни изъ выше названныхъ имѣли болѣе благоприятное теченіе и вслѣдствіе этого на благосостояніи сельскаго хозяйства отразились сравнительно менѣе вредно.

Для борьбы съ *сапомъ* въ губерніи съ 1891 года, между прочимъ, начато примѣненіе крайней мѣры и наиболѣе рациональной — убиваніе заболѣвшихъ лошадей, съ выдачею за нихъ земствомъ денежнаго вознагражденія. Мѣра эта въ средѣ крестьянскаго населенія не встрѣчаетъ препятствій, и случаи сокрытія больныхъ сапомъ лошадей бывають очень рѣдки. Всего въ минувшемъ году убито 302 сапныхъ лошади.

Къ числу распространенныхъ и заразительныхъ болѣзней на скотѣ въ губерніи принадлежитъ *сибирская язва*. Какъ на сѣверѣ, такъ и югѣ губерніи болѣзнь эта, усиливаясь лѣтомъ и ослабѣвая зимой, наноситъ крупные убытки сельскому хозяйству; она поражаетъ лошадей, рогатый скотъ и овецъ. Мериносовыя овцы являются главными носителями и разсадниками сибирской язвы, отличаясь необыкновенной воспримчивостью къ яду сибирки, чѣмъ и объясняется уменьшеніе ежегодно количества тонкорунныхъ овецъ въ губерніи. Въ теченіе года заболѣло лошадей сибирскою язвою 471, изъ которыхъ пало 446; крупнаго рогатаго скота поражено было этой болѣзью 504 головы, пало 458 головъ и овецъ заболѣло 452, пало 452; свиней заболѣло и пало одна.

Убѣдившись, что для борьбы съ сибирской язвой однихъ обыкновенныхъ санитарно-ветеринарныхъ мѣръ недостаточно, Саратовское губернское земство постановило дѣлать предохранительныя прививки, по способу проф. Пастера, примѣненіе которыхъ начато съ 1890 года. Въ минувшемъ году было сдѣлано прививокъ, преимущественно въ крупныхъ экономіяхъ, слѣдующему количеству скота: 123780 овецъ, 9192 лошадей, 19665 головъ рогатаго скота, 300 козъ, 109 верблюдовъ, 110 свиней, всего 153156 головъ. Результаты прививокъ получились благоприятныя и съ ничтожною смертною: процентъ павшихъ въ отношеніи къ количеству привитыхъ оказался равнымъ 0,37%, т. е. изъ каждаго десяти тысячъ привитыхъ пало 37 головъ. Прививки производились спорowymi вакцинами проф. Ценковского. Для развода вакцинъ существуетъ въ Саратовѣ земская бактериологическая станція.

Большой ущербъ скотоводству въ Саратовской губерніи наносятъ эпизоотіи *бациллярной рожи* и *чумы свиней*, являющіяся бичемъ свиноводства. Отъ бациллярной рожи заболѣвшихъ было 4419 свиней, ихъ коихъ пало 3216 головъ. Для борьбы съ этою болѣзью съ 1896 года Саратовскимъ губернскимъ земствомъ примѣняются предохранительныя прививки вакцинъ рожи свиней. Въ 1901 г. привито всего 2215 гол., причемъ средній % смертности составлялъ 2,3. Прививки бациллярной рожи производятся вакцинами проф. Пастера.

Чумою свиней заболѣло 653 головы и пало 537 головъ и 8 убито. Противъ распространенія этой болѣзни примѣнялась изоляція заболѣвшихъ, тщательная дезинфекція, а также лѣченіе зачумленныхъ животныхъ.

Значительный по своимъ размѣрамъ убытокъ нанесенъ былъ въ минувшемъ году овцеводству появлявшейся въ губерніи эпизоотіей *оспы* на овцахъ; заболѣвшихъ ею отмѣчено 14052 овцы и павшихъ 1964. Предохранительныя и вынужденныя прививки составляли мѣры борьбы съ этою болѣзью.

Болѣвшихъ *чесоткой* насчитано 1241 головъ разнаго скота; изъ всего этого количества заболѣвшихъ пало 4 головы. Противъ чесотки и подобныхъ ей болѣзней — стригущаго лишая, мыта, ящура и повального кератита, — помимо ветеринарно-санитарныхъ мѣропріятій, примѣнялось съ большимъ успѣхомъ лѣченіе животныхъ въ ветеринарныхъ амбулаторіяхъ.

Ящуръ на скотѣ появлялся: на 13355 гол. рогатаго скота, изъ коихъ пало 3 гол., 5 заболѣвшихъ и выздоровѣвшихъ овцахъ и 30 свиньяхъ, также выздоровѣвшихъ.

Эпизоотія повального воспаления легкихъ на рогатомъ скотѣ въ 1901 г. въ губерніи не наблюдалась.

Африканскій санъ наблюдался только въ одномъ пунктѣ — въ имѣніи князя Ливенъ, гдѣ заболѣло всего 15 головъ лошадей, выздоровѣло 5 и осталось 10. Для прекращенія болѣзни, кромѣ мѣръ изоляціи и дезинфекціи, примѣнялось и симптоматическое лѣченіе.

Дѣятельность земскихъ ветеринарныхъ участковыхъ амбулаторій, по свѣдѣніямъ губернской земской управы, выразилась въ пріемѣ и подачѣ пособія 143522 больнымъ животнымъ; сравнительно съ предшествовавшимъ годомъ число пользовавшихся животными увеличилось на 27054 головы. Больше число животныхъ принято было въ весенніе и лѣтніе мѣсяцы — 91739, на осенніе-же и зимніе приходятся остальные 51783 головы. Усиленіе заболѣваемости животныхъ въ весенніе и лѣтніе мѣсяцы находитъ отчасти объясненіе въ томъ, что въ періодъ наступленія сельско-хозяйственныхъ работъ значительно учащаются случаи травматическихъ поврежденій у рабочаго скота.

Введенное въ Саратовской губерніи съ 1890 года *земское добровольное страхованіе крупнаго рогатаго скота и лошадей* возмѣстило населенію часть убытковъ, понесенныхъ имъ вслѣдствіе падежа скота. Въ 1901 году всего въ губерніи было принято губернскимъ земствомъ на страхъ 69523 головы, въ томъ числѣ 22380 лошадей и 47143 гол. рогатаго скота; изъ этого количества пало 4011 головъ или 5,7% застрахованныхъ. Сумма поступившаго страхового сбора равнялась 95426 руб. 63 к., размѣръ же выданнаго вознагражденія за павшій скотъ достигъ 126598 руб. 45 к.; такимъ образомъ земствомъ по операціи добровольнаго страхованія скота въ губерніи въ минувшемъ году понесено убытка 31171 руб. 82 коп.

і) Насильственные и случайные смерти.

(Приложение—вѣдомость № 13).

Всѣхъ умершихъ различными видами случайной и насильственной смерти въ 1901 году было 1211 лицъ обоого пола, въ томъ числѣ въ городахъ 279 и въ уѣздахъ 932; сравнительно съ предшествовавшимъ годомъ число жертвъ насилія и несчастныхъ случаевъ было меньше на 42.

По отдѣльнымъ видамъ смерти число жертвъ распредѣлялось слѣдующимъ образомъ:

			Противъ 1900 г. боль- ше (+) или меньше (-).
1. Скоропостижно умершіе отъ болѣзней, пьянства и неизвѣстныхъ причинъ	533 или 44,1%		-97
2. Умершіе отъ случайностей	528 „ 43,6%		+62
3. Жертвы смѣртоубійства	72 „ 5,9%		+ 4
4. Найденыя мертвыя тѣла	27 „ 2,2%		-20
5. Самоубійцы	51 „ 4,2%		+ 9

Въ числѣ жертвъ насильственной и случайной смерти было 908 или 75% мужскаго пола и 303 или 25% женскаго, т. е. преобладающее большинство жертвъ, какъ и въ предшествовавшіе годы, составляли лица мужскаго пола.

Процентное отношеніе жертвъ насильственной и случайной смерти къ общему количеству умершихъ въ губерніи равняется 1,29% или 13 человѣкъ на каждую тысячу умершихъ. Вычисливъ процентное отношеніе умершихъ неестественной смертью въ городахъ и, въ отдѣльности, въ уѣздахъ, находимъ, что въ первыхъ изъ каждой тысячи умершихъ погибло неестественной смертью 19 человѣкъ (1,90%), а въ уѣздахъ—11 человѣкъ (1,17%).

к) Богадѣльни и пріюты.

Для призрѣнія лицъ престарѣлыхъ и неспособныхъ къ труду содержались на средства городовъ, земствъ и частной благотворительности всего въ губерніи 64 богадѣльни, въ томъ числѣ въ городахъ 50 и въ уѣздахъ 14.

Пріютовъ для призрѣнія дѣтей обоого пола было въ городахъ 18 и въ уѣздахъ 2, а всего 20; число призрѣваемыхъ въ нихъ дѣтей обоого пола достигало 715.

Ночлежныхъ домовъ состояло въ 5 городахъ губерніи 21; изъ этого числа въ Саратовѣ было 11.

Распредѣленіе богадѣленъ и дѣтскихъ пріютовъ, числа призрѣваемыхъ въ нихъ, а также ночлежныхъ домовъ, по городамъ и уѣздамъ видно изъ слѣдующей таблицы.

Города и уѣзды.	Б о г а д ѣ л ь н и.				Дѣтскіе пріюты.				Ночлежные дома.
	Число ихъ.	Число призрѣвав- шихся.			Число ихъ.	Число призрѣвав- шихся.			
		Муж.	Жен.	Всего		Мал.	Дѣв.	Всего.	
Саратовъ	35	344	489	833	13	204	245	449	11
уѣздъ	4	21	51	72	—	—	—	—	—
Аткарскъ	—	—	—	—	—	—	—	—	—
уѣздъ	—	—	—	—	—	—	—	—	—
Балашовъ	1	20	24	44	—	—	—	—	—
уѣздъ	2	8	11	19	—	—	—	—	—
Вольскъ	3	24	53	77	3	37	41	78	2
уѣздъ	1	2	2	4	1	15	7	22	—

Города и уѣзды.	Б о г а д ѣ л ь н и.				Д ѣ т с к і е п р і ю т ы.				Ночлежныя дома.	
	Число ихъ.	Число призрѣвавшихся.			Число ихъ.	Число призрѣвавшихся.				
		Муж.	Жен.	Всего.		Мал.	Дѣв.	Всего.		
Камышинъ	1	8	20	28	—	—	—	—	1	
уѣздъ	1	13	15	28	1	14	15	29	—	
Кузнецкъ	1	5	11	16	—	—	—	—	—	
уѣздъ	1	—	—	—	—	—	—	—	—	
Петровскъ	2	44	48	92	—	—	—	—	—	
уѣздъ	—	—	—	—	—	—	—	—	—	
Сердобскъ	1	17	22	39	—	—	—	—	—	
уѣздъ	1	—	6	6	—	—	—	—	—	
Хвалынскъ	1	15	14	29	1	15	17	32	—	
уѣздъ	2	12	10	22	—	—	—	—	—	
Царицынъ	2	21	20	41	1	—	105	105	6	
уѣздъ	2	4	8	12	—	—	—	—	—	
Посадъ Дубовка	3	21	27	48	—	—	—	—	1	
Итого	въ городахъ.	50	519	728	1247	18	256	408	664	21
		„ уѣздахъ.	14	60	103	163	2	29	22	51
Всего		64	579	831	1410	20	285	430	715	21

Въ ряду благотворительныхъ учреждений видное мѣсто занимаютъ „дома трудолюбія“, представляющіе лицамъ, почему-либо лишившимся опредѣленныхъ занятій, заработокъ въ своихъ мастерскихъ. Въ 1901 году домовъ трудолюбія было въ губерніи 4,—въ Саратовѣ, Хвалынскѣ, въ с. Дворянской Терешкѣ, Хвалынскаго уѣзда и въ Царицынѣ. Кромѣ того существовали: въ Вольскѣ „пріютъ трудолюбія для дѣвочекъ“ и учебно-заработные дома для дѣтей обоого пола въ Саратовѣ и Вольскѣ.

Сумма, израсходованная городами на дома общественнаго призрѣнія, достигла въ минувшемъ году 87555 руб. 62 к.; изъ этой суммы израсходовали: Саратовъ 26088 руб. 49 к., Аткарскъ 1084 руб., Балашовъ 4716 руб. 89 к., Вольскъ 3943 руб. 76 к., Камышинъ 5227 руб. 8 к., Кузнецкъ 100 руб., Петровскъ 5726 руб. 89 к., Сердобскъ 2826 руб. 50 к., Хвалынскъ 3569 руб. 36 к., Царицынъ 31827 руб. 64 к. и посадъ Дубовка 2444 руб. 29 к.

У. НАРОДНОЕ ПРОСВѢЩЕНІЕ.

а) Учебныя заведенія.

(Приложеніе—въ доѣмость № 14).

Всѣхъ учебныхъ заведеній въ Саратовской губерніи къ 1 января 1902 года было 1949, въ томъ числѣ: въ городахъ—въ губернскомъ 102 и уѣздныхъ съ посадомъ Дубовкой 144, въ уѣздахъ—1703. Общее число учащихся достигало 139942 чел. обоого пола, изъ нихъ въ городахъ—29858 или 21,3% и въ уѣздахъ—110084 или 78,7%. При расчетѣ къ общему количеству населенія приходилось: одно учебное заведеніе на 1355 чел. и одинъ учащійся на 19 чел. обоого пола, или 0% учащихся равнялся 5,3.

Распределение учащихся по поламъ въ процентномъ отношеніи къ общему числу учащихся и въ отношеніи къ числу жителей каждаго пола въ отдѣльности было слѣдующее: 97342 учениковъ составили 69,5⁰/₀ или одинъ приходился на каждые 13,3 лицъ мужскаго пола; 42600 ученицъ дали 30,5⁰/₀, т.-е. одна на 31,4 женскаго пола.

Въ Саратовѣ одно учебное заведеніе приходилось на каждые 1493,1 чел. населенія города и одинъ учащійся на 10,2 чел., т.-е. процентъ учащихся обоого пола былъ равенъ 9,7.

По сравненію съ предшествовавшимъ годомъ, число учебныхъ заведеній въ губерніи увеличилось на 85 или на 4,5⁰/₀, учащихся обоого пола прибыло 8717 или 6,6⁰/₀. Изъ общей прибыли учащихся 43,3⁰/₀ приходится на долю лицъ мужскаго пола и 56,7⁰/₀ женскаго пола.

Распределение учащихся по учебнымъ заведеніямъ видно изъ слѣдующей таблицы:

	Ч И С Л О У Ч А Щ И Х С Я.			% отноше- ніе къ обще- му числу учащихся.
	Мужск. п.	Женск. п.	В С Е Г О.	
1) Въ среднихъ общеобразовательныхъ учебныхъ заведе- ніяхъ	2579	2770	5349	3,82
2) Въ духовныхъ	1256	593	1849	1,33
3) „ военной школѣ	132	—	132	0,09
4) „ специальныхъ	2097	723	2820	2,02
5) „ начальныхъ училищахъ и школахъ граждан- скаго вѣдомства	45690	15270	60960	43,56
6) Въ школахъ церковно-приходскихъ и грамоты	29110	12932	42042	30,05
7) „ нѣмецкихъ церковныхъ и товарищескихъ	10694	10134	20828	14,88
8) „ магометанскихъ школахъ	5784	178	5962	4,25
	97342	42600	139942	100,0

Изъ приведенной таблицы видно, что въ Саратовской губерніи въ минувшемъ году 92,74⁰/₀ общаго количества учащихся состояло въ учебныхъ заведеніяхъ съ курсомъ начального образованія; въ среднихъ общеобразовательныхъ было 3,82⁰/₀, въ духовныхъ 1,33⁰/₀, въ военной школѣ 0,09⁰/₀ и различныя спеціальныя учебныя заведенія (педагогическія, техническія, ремесленныя, земледѣльческое, сельскохозяйственныя, коммерческія, фельдшерское, акушерское, музыкальное, рисовальное и проч.) имѣли 2,02⁰/₀ всего количества учащихся въ губерніи.

Въ расходахъ на народное образованіе значительную долю участія приняли городскія общества и земства. Общая сумма этихъ расходовъ за минувшій годъ равнялась 951271 руб. 84 к., въ томъ числѣ израсходовано городами 529224 руб. 2 к. или 55,64⁰/₀ и земствами 422047 руб. 82 к. или 44,36⁰/₀. Суммы, израсходованныя каждымъ городомъ и уѣздомъ, показаны въ слѣдующей таблицѣ.

Г о р о д а.	Сумма расхода.	% отношеніе къ общей суммѣ расхода.	З е м с т в а.	Сумма расхода.	% отношеніе къ общей суммѣ расхода.
Саратовъ	328326 р. 49 к.	34,52	Балашовское	81916 р. 78 к.	8,62
Царицынъ	57749 „ 2 „	6,07	Камышинское	69562 „ 50 „	7,32
Вольскъ	41507 „ 64 „	4,36	Саратовское уѣздное	48071 „ 46 „	5,05
Камышинъ	31265 „ 24 „	3,28	Саратовское губернское	47792 „ — „	5,02
Хвалынскъ	14806 „ 95 „	1,55	Вольское	46724 „ 57 „	4,91
Балашовъ	12675 „ 38 „	1,34	Петровское	30541 „ 67 „	3,22
Петровскъ	11787 „ 32 „	1,24	Аткарское	29371 „ 77 „	3,08
Посадъ Дубовка	9421 „ 6 „	0,99	Царицынское	20246 „ 31 „	2,12
Аткарскъ	8688 „ 7 „	0,92	Сердобское	18032 „ 72 „	1,89
Кузнецкъ	7048 „ 75 „	0,74	Хвалынское	15302 „ 83 „	1,61
Сердобскъ	5948 „ 10 „	0,63	Кузнецкое	14485 „ 21 „	1,52
	529224 р. 2 к. или 55,64 ⁰ / ₀			422047 р. 82 к. или 44,36 ⁰ / ₀	

Сравнительно съ предшествовавшимъ годомъ сумма расхода на народное образованіе въ минувшемъ году увеличилась на 56252 руб. 11 к. или на 6,2⁰/₀.

О развитіи учебнаго дѣла въ Саратовской губерніи въ теченіе послѣдняго тридцатилѣтія могутъ дать нѣкоторое понятіе слѣдующія цифры.

Г о д ы.	Число учебныхъ заведеній.	Число учащихся обоюго пола.	Количество населенія въ губерніи обоюго пола.	% отношеніе числа учащихся къ числу населенія.	1 учебное заведеніе приходилось на	1 учащійся приходился на
1872	618	51795	1760980	2,9	2849,4 чел.	33,9 чел.
1874	634	56842	1848056	3,0	2918,0 „	32,5 „
1875	693	59976	1912126	3,1	2759,6 „	31,8 „
1880	606	85631	2021823	4,2	3336,3 „	23,6 „
1885	775	102397	2251344	4,5	2904,9 „	21,8 „
1890	1156	92936	2403890	3,8	2079,4 „	25,8 „
1895	1468	113426	2545394	4,4	1733,8 „	22,4 „
1900	1864	131225	2566124	5,1	1375,0 „	19,5 „
1901	1949	139942	2640829	5,3	1354,9 „	18,8 „

Изъ этой таблицы видно, что за разсматриваемый періодъ, при приростѣ населенія равномъ 66,6⁰/₀, число учебныхъ заведеній увеличилось на 31,1⁰/₀, а число учащихся на 37,6⁰/₀; за то же время процентъ учащихся возросъ съ 2,9 до 5,3.

Отмѣченное въ таблицѣ сокращеніе учебныхъ заведеній въ 1880 году объясняется тѣмъ, что въ 1879—80 гг. большая часть школъ при домахъ церковно-служителей прекратило свое существованіе (изъ 99 таковыхъ школъ въ 1879 г. закрылось 77).

Въ 1886 году число учебныхъ заведеній уменьшилось на 68, что совпадаетъ со временемъ коренной реформы въ постановкѣ народно-школьнаго дѣла въ Имперіи, а именно: многія земскія школы въ этомъ году преобразовались въ церковно-приходскія, вслѣдствіе чего, до устройства и открытія послѣднихъ, изъ общаго числа 775 учебныхъ заведеній, бывшихъ въ 1885 году, оставалось въ 1886 г. всего 707, а число учащихся, достигшее 102397 чел. обоюго пола, сократилось до 74922. Съ открытіемъ въ 1887 г. преобразованныхъ школъ, общее число учебныхъ заведеній равнялось уже 858 съ 78156 учащимися. Начавшееся съ этого года непрерывное прогрессированіе народнаго образованія въ губерніи дало въ 1891 г. 97121 учащихся и въ 1892 г. — 102835, т. е. почти то-же число, какое было въ 1885 году. Такимъ образомъ въ изложенномъ находитея также объясненіе опредѣлившемуся и показанному въ таблицѣ, подъ 1890 г., понизившемуся проценту учащихся въ губерніи до 3,8.

б) Ученія общества, музеи, библіотеки и проч.

Изъ существующихъ въ губерніи ученыхъ обществъ въ минувшемъ году продолжали свою просвѣтительную для населенія дѣятельность слѣдующія.

Губернская Ученая Архивная Коммиссія, Высочайше учрежденная по положенію 12 декабря 1886 г., имѣла въ своемъ составѣ три отдѣла: библіотеку, содержащую до 4000 ученыхъ изданій, историческій архивъ—болѣе 4000 архивныхъ документовъ и музей—свыше 2000 памятниковъ каменнаго и бронзоваго вѣковъ, остатковъ ископаемыхъ флоры и фауны и предметовъ болѣе позднихъ эпохъ. Денежныя средства Коммиссіи въ 1901 году, въ суммѣ 492 руб., составились изъ членскихъ взносов (342 р.), пособія Вольскаго уѣзднаго земства (50 р.) и пожертвованія председателя Коммиссіи Н. Н. Львова (100 р.); изъ этой суммы произведено расходовъ, на приведеніе въ порядокъ музея, на канцелярію и др., всего 464 руб. 51 к.

Саратовское Санитарное Общество, состоящее под покровительством Его Высочества принца А. П. Ольденбургскаго, проявляло свою дѣятельность, кромѣ занятія возникающими мѣстными санитарно-гигіеническими вопросами, между прочимъ, въ устройствѣ народныхъ чтеній въ городѣ Саратовѣ. Приходъ Общества за 1901 г. равнялся 18029 руб. 7 к., а расходъ 15792 р. 11 коп.

Саратовское Физико-Медицинское Общество, помимо своихъ научныхъ занятій и участія въ выясненіи мѣстныхъ вопросовъ по своей специальности, продолжало съ успѣхомъ вести дѣло по завѣдыванію учрежденной имъ женской фельдшерской школой, городскимъ родильнымъ домомъ и организованной при послѣднемъ повивальной школой, которая въ минувшемъ году, по ходатайству общества, получила уставъ и преобразована въ родовспомогательное заведеніе. Движеніе суммъ Общества за 1901 годъ выразилось слѣдующими цифрами: приходъ по Обществу и его учрежденіямъ былъ 1224 руб. 81 к., расходъ равнялся 814 руб. 23 коп.

Саратовское Отдѣленіе Императорскаго Русскаго Техническаго Общества, заключая въ своемъ составѣ „постоянную комиссію по техническому образованію“, кромѣ обычныхъ занятій, вело воскресныя и вечерніе классы для взрослыхъ рабочихъ. Ученые труды Общества печатались, между прочимъ, въ издающемся съ 1900 г. журналѣ—„Вѣстникъ Саратовскаго Отдѣленія Императорскаго Русскаго Техническаго Общества“. По кассовому отчету Отдѣленія на приходъ было 2694 руб. 99 к., въ расходъ 1256 руб. 40 к.

Саратовское Общество естествоиспытателей и любителей естествознанія продолжало свою дѣятельность по изученію губерніи въ естественно-историческомъ отношеніи и пополняло коллекціи своего музея. Въ минувшемъ году обществомъ устраивались публичныя лекціи и печатались „Труды“. Открытая при Обществѣ съ 1900 г. „Рѣчная біологическая станція“ (первая въ Европѣ), имѣющая цѣлью изученіе фауны и флоры р. Волги, находилась въ завѣдываніи приватъ-доцента московскаго университета Зыкова. На приходъ у Общества въ 1901 г. записано 1296 руб. 7 коп., изъ которыхъ израсходовано 1234 руб. 57 к.

Саратовское Общество сельскаго хозяйства въ минувшемъ году обратило особенное вниманіе на положеніе животноводства въ губерніи, какъ весьма важную отрасль сельскаго хозяйства и выработало планъ общихъ мѣропріятій по улучшенію домашняго скота; Обществомъ возбуждено ходатайство о субсидіи на устройство возникающаго при немъ опытнаго поля; кромѣ того, намѣчена цѣль—содѣйствовать развитію въ губерніи сельско-хозяйственныхъ кооперацій; вновь организовано бюро по найму сельскохозяйственныхъ служащихъ. Приходъ денежныхъ суммъ Общества равнялся 629 руб. 85 к., а расходъ 785 руб. 10 к. Получившійся дефицитъ имѣетъ быть покрытъ изъ членскихъ взносовъ настоящаго года.

Саратовскій Отдѣлъ Общества содѣйствія женскому сельскохозяйственному образованію за первый годъ своего существованія проявилъ весьма оживленную дѣятельность въ осуществленіи задачъ и достиженіи намѣченныхъ цѣлей. Отдѣломъ были организованы и проведены съ большимъ успѣхомъ женскія сельскохозяйственные курсы при Маринскомъ земледѣльческомъ училищѣ (вторые въ Россіи). Кромѣ этихъ курсовъ, отдѣломъ были устроены въ Саратовѣ лекціи-бесѣды, для учительницъ церковно-приходскихъ школъ, по сельскому и домашнему хозяйствамъ. Совѣтомъ общества разрабатывался вопросъ объ устройствѣ въ предѣлахъ губерніи женской низшей сельскохозяйственной школы. Приходъ Отдѣла выразился въ суммѣ 1209 руб., расходъ 360 руб.

Общество врачей въ гор. Царицынѣ продолжало занятія по изученію города и уѣзда въ санитарномъ отношеніи и содѣйствовало научно-практическою разработкою разрѣшенію выдвигаемыхъ городской жизнью вопросовъ общественнаго здоровья. Годовой приходъ кассы Общества равнялся 162 руб. 88 к. и расходъ 24 руб. 11 коп.

Радищевскій музей въ Саратовѣ, состоящій подъ покровительствомъ Великаго князя Георгія Михайловича, продолжалъ пополняться художественными произведеніями и въ минувшемъ году.

Число картинъ и этюдовъ масляными красками къ 1 января 1902 года достигло 630 №№, акварелей и набросковъ лучшихъ русскихъ и иностранныхъ художниковъ было болѣе 600 №№. Изъ другихъ художественныхъ предметовъ въ музеѣ имѣются: старинная мебель, бронза, ковры, фарфоровыя и фаянсовыя издѣлія, гобелены и т. п. Кромѣ нѣсколькихъ античныхъ вещей, коллекціи музея состоятъ изъ монетъ, медалей, камней и проч. Радищевскій музей числится состоящимъ при Боголюбовскомъ рисовальномъ училищѣ и имѣетъ общіе съ нимъ капиталы, заключающіеся въ пожертвованіяхъ: А. П. Боголюбова—246000 руб., Н. П. Боголюбова—3600 руб., Е. Шивръ—44875 руб. и капиталы собственно училища и музея 7250 руб., а всего 301725 руб. Приходъ и расходъ суммъ въ 1901 году былъ слѣдующій: поступило на приходъ процентовъ съ капиталовъ и по текущему счету 13167 руб. 31 к., субсидіи отъ Саратовскаго городского управленія 2900 руб. и отъ С.-Петербургскаго центрального училища рисованія бар. Штиглица 1200 руб., платы за ученіе въ рисовальномъ училищѣ и за входъ въ музей 900 руб. 60 к., - всего 18167 руб. 91 к. Израсходовано: на содержаніе служебнаго персонала 9664 руб. 12 к., на художественный инвентарь музея 1727 р. 80 к., стипендіи и учебныя пособия 752 руб. 69 к., ремонтъ зданія 1852 руб. 39 к.; инвентарь училища 747 руб. 63 к., отопленіе, освѣщеніе, водоснабженіе, телефонъ, публикаціи и друг. расходы 1983 руб. 9 к., а всего 16727 руб. 72 к.

Общедоступныхъ библіотекъ и бесплатныхъ народныхъ читаленъ въ 1901 г. числилось въ губерніи всего 222, изъ нихъ въ городахъ было 34 и въ уѣздахъ 188. Содержаніе этихъ учрежденій въ городахъ производилось, главнымъ образомъ, изъ средствъ городскихъ обществъ и, отчасти, попечительствъ о народной трезвости и благотворительныхъ обществъ. Сельскія народныя библіотеки-читальни существовали на средства губернскаго и уѣздныхъ земствъ, попечительствъ о народной трезвости, частныхъ лицъ, а также на суммы волостныя и сельскихъ обществъ. Участие въ этомъ дѣлѣ губернскаго земства выразилось въ слѣдующихъ расходахъ: выдано уѣзднымъ земствамъ на школьныя библіотеки 3000 руб., народнымъ библіотекамъ частной инициативы 3000 руб. и на содержаніе десяти, — по одной въ каждомъ уѣздѣ, — образцовыхъ библіотекъ, съ педагогическими отдѣлами при нихъ, 1810 руб.

Распредѣленіе библіотекъ и читаленъ по городамъ и уѣздамъ, съ указаніемъ суммъ, поступившихъ на ихъ содержаніе, а также израсходованныхъ въ 1901 году, видно изъ слѣдующей таблицы.

Г о р о д а и у ѣ з д ы.	Число библіотекъ и читаленъ.	НА СОДЕРЖАНІЕ ИХЪ.	
		Поступило:	Израсходовано.
Саратовъ.	9	11351 р. 93 к.	11351 р. 93 к.
уѣздъ	18	1671 " 30 "	1597 " 99 "
Аткарскъ.	2	1140 " 96 "	1140 " 96 "
уѣздъ	15	325 " — "	325 " — "
Балашовъ	1	} 2630 " — "	} 1908 " 4 "
уѣздъ	23		
Вольскъ	3	1110 " 99 "	1055 " 24 "
уѣздъ	9	635 " — "	635 " — "
Камышинъ	4	660 " — "	660 " — "
уѣздъ	24	650 " 99 "	638 " 54 "
Кузнецкъ	1	465 " 17 "	295 " 10 "
уѣздъ	6	294 " 98 "	184 " 80 "
Петровскъ	2	626 " 14 "	626 " 14 "
уѣздъ	11	810 " — "	612 " 42 "
Сердобскъ	1	120 " — "	120 " — "
уѣздъ	66	1244 " 26 "	717 " 67 "
Хвалынскъ	3	1298 " 49 "	586 " 1 "
уѣздъ	7	409 " 48 "	337 " 39 "
Царицынъ	5	1493 " 4 "	1424 " 65 "
уѣздъ	9	895 " — "	163 " 58 "
Посадъ Дубовка	3	500 " — "	414 " 77 "
Всего:	въ городахъ	34	— " — " — " — "
	— уѣздахъ	188	— " — " — " — "
	— губерніи	222	28332 р. 73 к. 24795 р. 23 к.

Книжныхъ магазиновъ, лавокъ, складовъ, ларей и прочихъ мѣсть торговли книгами и другими печатными произведеніями въ 1901 году въ губерніи числилось всего 118, въ томъ числѣ въ городахъ 92, остальные 26 распредѣлялись по уѣздамъ, за исключеніемъ селеній Хвалынскаго, Вольскаго и Царицынскаго уѣздовъ, въ которыхъ мѣсть торговли книгами не было. По степени распространенности книжной торговли, дающей нѣкоторое понятіе о размѣрахъ существующаго въ населеніи спроса на книги, уѣзды (съ городами) распредѣлились въ слѣдующемъ порядкѣ:

У ѣ з д ы.	Число мѣсть торговли книгами.	Въ томъ числѣ:		У ѣ з д ы.	Число мѣсть торговли книгами.	Въ томъ числѣ:	
		Въ городѣ.	Въ уѣздѣ.			Въ городѣ.	Въ уѣздѣ.
Саратовскій . . .	62	55	7	Кузнецкій	6	2	4
Царицынскій . . .	12	9 въ Царицынѣ и 3 въ пос. Дубовкѣ.		Балашовскій . . .	4	3	1
Сердобскій	11	4	7	Вольскій	4	4	—
Аткарскій	7	2	5	Хвалынскій	3	3	—
Камышинскій . . .	7	6	1	Петровскій	2	1	1

VI. Дѣятельность губернскаго и уѣздныхъ комитетовъ Попечительства о народной трезвости.

Съ 1 іюля 1901 года,—времени введенія въ губерніи казенной продажи питей,—открыло свои дѣйствія Попечительство о народной трезвости, чрезъ организованные имъ комитеты: губернскій, Саратовскій городской и 10 уѣздныхъ: Саратовскій, Аткарскій, Балашовскій, Вольскій, Камышинскій, Кузнецкій, Петровскій, Сердобскій, Хвалынскій и Царицынскій.

Въ личномъ составѣ комитетовъ насчитывалось членовъ:

	Членовъ по должности.	Членовъ совѣтниковъ.	Участковыхъ попечителей.
Въ губернскомъ	18	—	—
„ городскомъ	15	6	4
„ уѣздномъ	257	544	107
	<u>290</u>	<u>550</u>	<u>111</u>

Дѣятельность губернскаго комитета была посвящена, главнымъ образомъ, обсужденію вопросовъ: по распредѣленію денежныхъ средствъ, ассигнованныхъ Правительствомъ на открытіе и содержаніе учреждений попечительства, утвержденію лицъ, избранныхъ членами совѣтниковъ и участковыми попечителями. До разрѣшенія вопроса объ открытіи городского комитета, губернскій комитетъ взялъ на себя устройство двухъ чайныхъ: одной—на берегу Волги и другой—на Полтавской площади. По открытіи дѣйствій городского комитета, эти чайныя перешли въ его завѣдываніе.

Дѣятельность городского и уѣздныхъ комитетовъ заключалась въ привлеченіи въ ихъ составъ большаго числа добровольныхъ сотрудниковъ: членовъ-совѣтниковъ и участковыхъ попечителей, въ открытіи и завѣдываніи чайными, чайно-столовыми, съ читальнями при нихъ, и другими учрежденіями просвѣтительнаго характера, съ цѣлью предоставленія народу въ часы, свободные отъ труда, здравыхъ и полезныхъ развлеченій и отвлеченія его отъ вліяній, дурно отзывающихся на нравственности.

Всего въ губерніи къ 1 января 1902 года было устроено: 44 чайныхъ, 5 чайно-столовыхъ, 49 бесплатныхъ читаленъ при нихъ и два народныхъ дома, для чтеній съ туманными картинами и для театральнаго представленія: временной—въ гор. Балашовѣ и въ спеціально для этой цѣли построенномъ Комитетомъ зданіи—въ слободѣ Красномъ Ярѣ, Камышинскаго уѣзда.

Оборотъ денежныхъ суммъ губернскаго комитета за время съ 1 іюля 1901 г. по 1 января 1902 г. былъ слѣдующій.

Въ распоряженіе комитета было отпущено Министерствомъ Финансовъ 54000 руб. — к.

Изъ этой суммы распределено и разослано въ распоряженіе городского и уѣздныхъ комитетовъ 49902 руб. — к.

Израсходовано на дѣлопроизводство губернскаго комитета 718 руб. 70 к.

Къ 1 января 1902 г. въ распоряженіи губернскаго комитета, съ 649 руб. 47 к., возвращенными завѣдывающимъ Саратовскими городскими чайными, всего состояло 4028 руб. 77 к.

Распределеніе 49902 руб. между десятью уѣздными и городскимъ комитетомъ видно изъ слѣдующей таблицы.

К о м и т е т ы.	Сумма, полученная отъ казны на предпріятія и на дѣлопроизводство.
Уѣздные: Саратовскій	4500 руб.
Аткарскій	2610 „
Балашовскій	4500 „
Вольскій	4665 „
Камышинскій	5500 „
Кузнецкій	4500 „
Петровскій	3100 „
Сердобскій	4200 „
Хвалынский	3650 „
Царицынскій	4500 „
Городской Саратовскій	8177 „

Минувшій годъ является первымъ годомъ дѣятельности попечительства о народной трезвости въ губерніи и потому она не могла еще дать замѣтныхъ результатовъ. Препятствіе къ болѣе широкой дѣятельности попечительства заключалось какъ въ новизнѣ самого дѣла, такъ и въ сравнительно небольшомъ ассигнованіи прошлаго года, при неизбѣжности значительныхъ единовременныхъ затратъ на организацію учреждений.

VII. Дѣятельность Саратовскаго Отдѣленія Государственнаго Дворянскаго Земельнаго Банка.

Въ 1901 году въ Саратовское Отдѣленіе Государственнаго Дворянскаго Земельнаго Банка поступило отъ дворянъ заявленій:

	Число заяв- леній.	Количество десятинь земли, пред- ставляемой въ залогъ или перезалогъ.	Испра- шиваемая ссуда, въ рубляхъ.	Оцѣнка зем- ли владѣль- цемъ въ рубляхъ.
По ссудамъ первоначальнымъ	21	47692	1798500	6220500
По перезалогамъ	36	72793	3653800	8509468
В с е г о	57	120485	5452300	14729968

Отдѣленіемъ рассмотрѣно было дѣлъ по ссудамъ и представлено въ Дворянскій Банкъ на разрѣшеніе:

	Число заяв- леній.	Земли деся- тинь.	Оцѣнка от- дѣленія, въ рубляхъ.	Отдѣле- ніемъ пред- положена ссуда, въ рубляхъ.
По спеціальной оцѣнкѣ	37	54584	5275216	2892400
По нормальной	10	14829	802460	404900
В с е г о	47	69413	6077676	3297300

Совѣтомъ Дворянскаго банка разрѣшены ссуды:

	Число заяв- леній.	Земли деся- тинъ .	Оцѣнка Со- вѣта банка, въ рубляхъ.	Разрѣшен- ная ссуда, въ рубляхъ.
По специальной оцѣнкѣ	37	57335	5414339	2973200
По нормальной	9	14789	800860	404500
В с е г о	46	72124	6215199	3377700

Въ теченіе года выдано ссудъ:

	Число заяв- леній.	Земли деся- тинъ.	Оцѣнка Со- вѣта банка, въ рубляхъ.	Разрѣшен- ная ссуда, въ рубляхъ.
По специальной оцѣнкѣ	29	48273	4711116	2537800
По нормальной	9	14954	786715	396900
В с е г о	38	63227	5497831	2934700

VIII. а) О ПОЛОЖЕНІИ КРЕСТЬЯНСКАГО ДѢЛА.

Крестьянъ, получившихъ надѣлы по выкупной операціи, всѣхъ наименованій въ губерніи числится ревизскихъ мужскаго пола душъ 644062.

Изъ того числа къ 1 января 1902 г. состояло:

1. Бывшихъ помѣщичьихъ, перешедшихъ на выкупъ съ содѣйствіемъ Правительства:

а) пріобрѣвшихъ усадебную и полевую землю	180948 душъ.
а) „ одну усадебную осѣдлость	1773 „

И т о г о 182731 душъ.

2. Получившихъ землю въ надѣлъ безъ содѣйствія Правительства, по дару владѣльцевъ	107457 душъ.
3. Крестьянъ-собственниковъ, бывшихъ государственныхъ	273164 „
4. Удѣльныхъ	29131 „
5. Колонистовъ	47770 „
6. Безземельныхъ	3742 душъ.

Остальныя 77 ревизскихъ душъ числятся по такимъ помѣщичьимъ имѣніямъ, по коимъ выкупные акты еще не утверждены.

Въ 1901 году утвержденія выкупныхъ актовъ не послѣдовало.

Всей надѣльной земли, находящейся въ пользованіи и владѣніи крестьянъ въ губерніи числится 3634820 десятинъ.

Изъ этого количества:

а) принадлежить:

1. Собственникамъ, бывшимъ помѣщичьимъ крестьянамъ, пріобрѣвшимъ земельный надѣлъ по выкупу съ содѣйствіемъ Правительства, 182721 душъ, по 1543 выкупнымъ актамъ	748165 дес.
2. Собственникамъ, бывшимъ помѣщичьимъ крестьянамъ, получившимъ землю въ даръ въ размѣрѣ $\frac{1}{4}$ высшаго или указаннаго надѣла, 107457 душамъ, по 483 дарственнымъ договорамъ	124531 „

3 Собственникамъ, бывш. государствен., 273164 душ., по 799 владѣннымъ записямъ	2098125 дес.
4 Собственникамъ, бывш. удѣльнымъ 29131 душамъ, по 53 уставнымъ грамотамъ	179176 „
5 Поселянамъ— собственникамъ, бывш. колонистамъ, 47770 душамъ, по 576 владѣннымъ записямъ	484406 „

И т о г о . 3634403 дес.

и б) Кромѣ того числится въ пользованіи 77 душъ 417 десятинъ по имѣніямъ, по коимъ еще не послѣдовало къ 1902 году утвержденія выкуповъ.

За 1901 годъ до 500 крестьянъ, въ виду недостатка земли и другихъ неблагопріятныхъ экономическихъ условий, просили о разрѣшеніи переселенія на казенныя земли и земли Кабинета ЕГО ИМПЕРАТОРСКАГО ВЕЛИЧЕСТВА.

б) Дѣятельность Саратовскаго Отдѣленія Крестьянскаго Поземельнаго Банка.

Въ теченіе 1901 года, при содѣйствіи Отдѣленія Крестьянскаго Поземельнаго Банка, 6146 домохозяевами, въ составѣ семей которыхъ состояло 19505 душъ мужскаго пола, куплено земли 58671,22 десятинъ, по покупной цѣнѣ на 5144900,26 руб.; для уплаты этой суммы выданъ Банкомъ въ ссуду 4456670 руб., а остальные 688230,26 руб. доплачены покупателями изъ собственныхъ средствъ.

Распредѣленіе выданныхъ Банкомъ ссудъ по уѣздамъ видно изъ слѣдующаго.

У ѣ з д ы.	Ч И С Л О.		Количество земли въ десятинахъ.	Покупная цѣна въ рубляхъ.	Ссуды Банка въ рубляхъ.	Доплата изъ средствъ покупателей.
	Домохозяевъ.	Душъ муж. пол.				
Аткарскій	641	2023	8593,90	725946,33	612120	113826,33
Балашовскій	636	2402	10412,08	1136281,17	888380	247901,17
Вольскій	671	1948	7357,55	601458,25	547740	53718,25
Камышинскій	11	57	301,76	13869,25	12060	1809,25
Кузнецкій	198	711	2296,17	148508,62	137690	10818,62
Петровскій	525	1676	5259,84	464678,52	394430	70248,52
Саратовскій	1066	3371	7490,87	707834,71	598560	109274,71
Сердобскій	1491	4584	8854,10	942774,80	885950	56824,80
Хвалынскій	907	2733	8104,95	403548,61	379740	23808,61
Царицынскій	н	е	б	ы	л	о.

Земли, купленной при содѣйствіи Крестьянскаго Поземельнаго Банка, за исключеніемъ перепроданной и выкупленной до срока, всего въ губерніи къ 1 января 1902 г. состояло 472749,51 десятинъ; по каждому-же уѣзду въ отдѣльности числилось:

У ѣ з д ы:	Ч И С Л О.		Количество земли въ десятинахъ.	Покупная цѣна въ рубляхъ.	Ссуда Банка въ рубляхъ.	Доплата изъ средствъ покупателей.
	Домохозяевъ.	Душъ муж. пол.				
Аткарскій	10695	30795	114673,35	7569586,04	6876979	692607,04
Балашовскій	7492	25614	76323,59	6130986,45	5452862	698124,45
Вольскій	5919	16624	43493,62	2805961,82	2542184	263777,82
Камышинскій	3598	9658	31014,94	2199008,99	2029768	169240,99
Кузнецкій	2132	6381	14695,12	873792,59	807290	66502,59
Петровскій	4720	14685	39605,53	2843811,84	2567375	276436,84
Саратовскій	11063	33342	96676,08	6619859,69	6226835	393024,69
Сердобскій	5919	18591	40027,42	3490311,87	3229195	261116,87
Хвалынскій	2094	5899	15709,96	870893,81	764737	106156,81
Царицынскій	223	543	529	6600	5350	1250

По выданнымъ ссудамъ причиталось въ 1901 году платежей Крестьянскому Банку 1459000 руб. на сроки: 1 апрѣля и 2 октября. Къ 1 января 1902 года состояло въ недоимкѣ за заемщиками банка 635000 р. или 43,5%; въ томъ числѣ въ предѣлахъ льготнаго (полугодового) срока 402000 р.

Поступило до 1 января 1902 г. отъ заемщиковъ, въ счетъ будущихъ платежей, на срокъ 1 апрѣля 1902 года, 16700 руб.

По перезалогу земли, купленной безъ содѣйствія Крестьянскаго Банка, въ 1901 году выдано ссудъ, на основаніи 29 ст. Устава Крестьянскаго Банка:

У ѣ з д ѣ.	Ч И С Л О.		Количество земли въ десятинахъ.	Ссуда Банка въ рубляхъ.
	Домохо-зьевъ.	Душъ муж. пол.		
Аткарскій	8	32	136,67	7980
Куплено Банкомъ, за счетъ собственнаго капитала, въ 1901 году въ уѣздахъ:				
Кузнецкомъ		2897,78	десятиць за	216500 руб.
и Саратовскомъ		2366,01	„ „	191275 „
Всего				
		5263,79	десятиць за	407775 рублей.

IX. а) РЕМЕСЛЕННИКИ ВЪ ГОРОДАХЪ.

(Приложеніе — вѣдомость № 15).

Занимающихся ремеслами въ городахъ Саратовской губерніи въ 1901 году всего было 40137 чел., въ томъ числѣ 16724 мастеровъ, 16134 рабочихъ и 7279 ремесленныхъ учениковъ. По исключеніи изъ общаго количества ремесленниковъ 1523 (число модистокъ и чулочницъ), остатокъ—38614—выражаетъ общее число ремесленниковъ мужскаго пола, что составляетъ 20,4% всего мужскаго населенія городовъ губерніи, а такъ какъ въ 1900 году отношеніе это равнялось 19,5%, то разница въ пользу минувшаго года опредѣляется 0,9%.

По роду ремеслъ, общее число лицъ, занимавшихся ими, распредѣлялось на четыре главныхъ группы слѣдующимъ образомъ.

Ремесла и промыслы:	Число лицъ, занимавшихся ими.	%отношеніе къ общему числу ремесленниковъ.
1. По приготовленію предметовъ пищи	4940	12,3
2. По приготовленію предметовъ одежды	8607	21,5
3. По приготовленію предметовъ домохозяйства	13982	34,8
. . . Прочія ремесла и промыслы	12608	31,4

Въ частности, по отдѣльнымъ ремесламъ и промысламъ, наибольшее число лицъ занималось извознымъ промысломъ—5068 или 12,6%, затѣмъ плотничнымъ ремесломъ—4080 или 10,1%, каменщиковъ и штукатуровъ было 3208 или 7,9%, сапожниковъ и башмачниковъ 2938 или 7,3%, портныхъ 2486 или 6,1%, слесарей 2154 или 5,3%.

Такимъ образомъ изъ приведенныхъ данныхъ видно, что, вообще, наибольшій численный составъ ремесленниковъ приходится на ремесла по изготовленію предметовъ домохозяйства, а наименьшій—по обработкѣ пищевыхъ продуктовъ; въ частности-же, такія ремесла, представители которыхъ удовлетворяютъ потребностямъ населенія въ способахъ передвиженія людей и имуществъ, устройствѣ жилищъ, въ шитьѣ одежды и обуви, даютъ наибольшее число рабочихъ.

б) Наружное благоустройство.

(Приложение—въдомости №№ 16 и 17).

Общее число зданій въ городахъ, за исключеніемъ богослужебныхъ, о которыхъ будетъ сказано ниже, въ минувшемъ году было 55737, въ томъ числѣ каменныхъ 8308 или 14,9⁰/₀ и деревянныхъ 47429 или 85,1⁰/₀. Изъ общаго числа зданій въ городахъ было жилыхъ 49317 или 88,4⁰/₀, въ томъ числѣ 5411 каменныхъ, что составляетъ 10,9⁰/₀ жилыхъ зданій.

Противъ 1900 года число зданій въ городахъ увеличилось за минувшій годъ вообще на 802 или на 1,4⁰/₀; въ частности-же отношеніе жилыхъ зданій къ нежилымъ возрасло съ 88,2⁰/₀ до 88,9⁰/₀.

Отношеніе числа каменныхъ зданій къ числу деревянныхъ, въ городахъ было слѣдующее:

Въ Саратовѣ . . 29,2 ⁰ / ₀ или 1 кам. на 3,4 дер.	Въ Балашовѣ . . 10,5 ⁰ / ₀ или 1 кам. на 9,4 дер.
„ пос. Дубовкѣ 21,3 ⁰ / ₀ „ 4,6 „	„ Царицынѣ . . 8,8 ⁰ / ₀ „ 11,3 „
„ Петровскѣ . 20,9 ⁰ / ₀ „ 4,7 „	„ Вольскѣ . . 7,7 ⁰ / ₀ „ 13,0 „
„ Камышинѣ . 17,9 ⁰ / ₀ „ 5,5 „	„ Хвалынскѣ . 5,9 ⁰ / ₀ „ 16,8 „
„ Кузнецкѣ . . 13,4 ⁰ / ₀ „ 7,4 „	„ Аткарскѣ . . 5,8 ⁰ / ₀ „ 17,0 „
„ Сердобскѣ . 11,5 ⁰ / ₀ „ 8,6 „	

При расчетѣ числа жителей въ каждомъ городѣ по отношенію къ числу жилыхъ зданій, на одно зданіе приходится:


Въ Саратовѣ . . . 8,8 чел.	Въ Петровскѣ . . . 6,4 чел.
„ Аткарскѣ . . . 7,9 „	„ Сердобскѣ . . . 5,8 „
„ Балашовѣ . . . 13,6 „	„ Хвалынскѣ . . . 4,7 „
„ Вольскѣ . . . 5,6 „	„ Царицынѣ . . . 10,0 „
„ Камышинѣ . . . 8,4 „	
„ Кузнецкѣ . . . 5,8 „	и въ Пос. Дубовкѣ 4,5 чел.

Церквей и другихъ молитвенныхъ зданій для лицъ разныхъ вѣроисповѣданій всего въ губерніи насчитывалось 1284, въ томъ числѣ 490 или 38,1⁰/₀ каменныхъ и 794 или 61,9⁰/₀ деревянныхъ, или, приблизительно, изъ каждаго пяти церквей было 2 каменныхъ и 3 деревянныхъ, т. е. осталось то же самое отношеніе, какое отмѣчено и въ 1900 году. По вѣроисповѣданіямъ всѣ молитвенныя зданія распредѣлялись: православныхъ 1006, единовѣрческихъ 10, раскольничьихъ 58, католическихъ 17, лютеранскихъ 42, магометанскихъ 149 и еврейскихъ 2. По отношенію къ общему количеству населенія каждой изъ вѣроисповѣдныхъ группъ въ губерніи, на одно молитвенное зданіе приходится: православныхъ 2186, единовѣрцевъ 674, раскольниковъ 2035, католиковъ 2324, лютеранъ 4119, магометанъ 661 и евреевъ 1176 человекъ.

О ПОСѢВѢ И УРОЖАѢ ХЛѢБОВЪ
въ Саратовской губерніи
за 1901 годъ.

У ъ з д ы.	П О С ъ Я Н О П У Д							О В ъ.		С О Б Р А Н О П У Д О В ъ.								
	Озимой пшени- цы.	Озимой ржи.	Яровой пшени- цы.	Яровой ржи.	Овса.	Ячменя.	Гречи.	Остальн. яровыхъ хлѣбовъ.	Карто- феля.	Озимой пшени- цы.	Озимой ржи.	Яровой пшеницы.	Яровой ржи.	Овса.	Ячменя.	Гречи.	Остальн. яровыхъ хлѣбовъ.	Карто- феля.
Саратовскій.																		
На земляхъ: Крестьянск. надѣл . . .	108	329288	191273	405	174161	16214	1484	15338	339892	488	1325931	479364	867	310868	38336	581	121975	600362
Владѣльческихъ	3144	365243	486855	194	136642	31210	4066	17198	120945	15366	1719075	1283005	388	307060	39013	1727	121207	219460
Итого	3252	694531	678128	599	310803	47424	5550	32536	460837	15854	3045006	1762369	1255	617928	77349	2308	243182	819822
Аткарскій.																		
Крестьянск. надѣл	420	598219	393912	518	371668	29357	2917	49394	192219	1730	3082491	1137968	740	460362	89447	1408	290520	482318
Владѣльческихъ	4389	431417	407254	50	315916	5430	4979	25882	50476	25205	2588504	1452181	60	705936	18258	3034	153904	82250
Итого	4809	1029636	801166	568	687584	34787	7896	75276	242695	26935	5670995	2590149	800	1166298	107705	4442	444424	564568
Балашовскій.																		
Крестьянск. надѣл	—	792132	282208	—	310471	31367	9268	86888	399426	—	5032368	993234	—	405439	89102	4954	787377	652232
Владѣльческихъ	31607	497402	568242	425	297096	3391	9703	40625	149278	194730	3679579	2019889	1955	665906	14507	10173	377273	248922
Итого	31607	1289534	850450	425	607567	34758	18971	127513	548704	194730	8711947	3013123	1955	1071345	103609	15127	1164650	901154
Вольскій.																		
Крестьянск. надѣл	—	384055	253230	—	42328	3648	442	16867	75656	—	1419131	590870	—	33761	4944	181	82253	127980
Владѣльческихъ	226	260376	210812	—	83767	2749	792	8998	50700	989	1176636	502900	—	114826	5748	198	64730	71500
Итого	226	644431	464042	—	126095	6397	1234	25865	126356	989	2595767	1093770	—	148587	10692	379	146983	199480
Камышинскій.																		
Крестьянск. надѣл	—	562514	1072516	90	111687	41982	—	17298	337924	—	2019025	4131171	279	266913	122448	—	78108	517805
Владѣльческихъ	—	107892	305181	—	26430	8693	—	3081	14120	—	398997	576453	—	49777	18910	—	12015	28084
Итого	—	670406	1377697	90	138117	50675	—	20379	352044	—	2418022	4707624	279	316690	141358	—	90123	545889
Кузнецкій.																		
Крестьянск. надѣл	—	390760	5897	—	141397	—	5720	61794	278520	—	1637469	14778	—	252386	—	2238	337216	491959
Владѣльческихъ	476	146148	5933	—	71280	21	4380	19249	66248	2279	743372	15635	—	160180	26	1860	103911	120209
Итого	476	536908	11830	—	212677	21	10100	81043	344768	2279	2380841	30413	—	412566	26	4098	441127	612168
Петровскій.																		
Крестьянск. надѣл	—	630059	3652	—	268040	—	12584	104482	201352	—	3765351	9708	—	623746	—	5364	773894	368022
Владѣльческихъ	614	449903	21205	30	328592	144	8165	51767	179798	3777	3324610	68012	150	859394	272	1495	280868	270408
Итого	614	1079962	24857	30	596632	144	20749	156249	381150	3777	7089961	77720	150	1483140	272	6859	1054762	638430
Сердобскій.																		
Крестьянск. надѣл	—	575688	608	31	410487	—	19435	65932	245384	—	3583494	717	71	681825	—	8671	508810	381928
Владѣльческихъ	4905	630563	19441	—	566328	23	28952	58809	101677	34327	4428953	48031	—	1122543	58	17204	380682	180359
Итого	4905	1206251	20049	31	976815	23	48387	124741	347061	34327	8012447	48748	71	1804368	58	25875	889492	562287
Хвалынскій.																		
Крестьянск. надѣл	—	242384	516920	33903	90621	19844	6579	32369	136656	—	578692	546974	94175	19501	24543	—	50280	137985
Владѣльческихъ	—	45226	231344	—	24280	2628	154	3746	7447	—	174442	537050	—	30599	3723	—	13710	12380
Итого	—	287610	748264	33903	114901	22472	6733	36115	144103	—	753134	1084024	94175	50100	28266	—	63990	150365
Царицынскій.																		
Крестьянск. надѣл	—	114604	132542	—	9307	266	—	8590	32474	—	247722	412772	—	15734	275	—	18936	167308
Владѣльческихъ	1386	35205	52108	—	4290	256	—	1637	4217	1910	78625	159390	—	7480	1382	—	4450	12354
Итого	1386	149809	184650	—	13597	522	—	10227	36691	1910	326347	572162	—	23214	1657	—	23386	179662
Въ губерніи.																		
Крестьянск. надѣл	528	4619703	2852758	34947	1930167	142678	58429	458952	2239503	2218	22691674	8317556	96132	3070535	369095	23397	3049369	3927899
Владѣльческихъ	46747	2969375	2308375	699	1854621	54545	61191	230992	744906	278583	18312793	6662546	2553	4023701	101897	35691	1512750	1245926

О ЦѢНАХЪ
НА РАБОЧИЯ СИЛЫ
ВЪ САРАТОВСКОЙ ГУБЕРНИИ
за 1901 годъ.



О СКОТОВОДСТВѢ

ВЪ САРАТОВСКОЙ ГУБЕРНІИ

за 1901 годъ

(къ 1-му Января 1902 года).

НАИМЕНОВАНИЕ СКОТА.	Саратовскій.		Аткарскій.		Балашовскій.		Вольскій.		Камышинскій.		Кузнецкій.		Петровскій.		Сердобскій.		Хвалынскій.		Царицынскій.		Посадъ Дубовна.	И Т О Г О.		Всего въ губерніи.	
	Городъ.	Уездъ.	Городъ.	Уездъ.	Городъ.	Уездъ.	Городъ.	Уездъ.	Городъ.	Уездъ.	Городъ.	Уездъ.	Городъ.	Уездъ.	Городъ.	Уездъ.	Городъ.	Уездъ.	Городъ.	Уездъ.		Въ городахъ.	Въ уѣздахъ.		
Лошадей . . .	8419	49888	630	95035	1002	96676	3275	33665	1470	60348	858	33511	1185	63261	772	71713	779	37620	4878	12871	790	24058	560588	584646	
Рогатаго скота .	5115	63208	850	152309	846	114747	1190	47539	1005	179361	1144	47673	2013	84804	851	71178	990	38282	2203	71418	990	17197	870519	887716	
Овецъ. {	простыхъ .	581	152613	1070	356838	75	333984	410	104002	402	221846	68	107964	1617	244659	906	211494	635	100300	519	87915	634	6917	1921615	1928532
	тонкорунныхъ	650	2500	—	60586	—	48796	—	38243	—	2996	—	4992	—	55815	—	114487	—	8630	—	11600	—	650	348645	349295
Свиней . . .	3081	10904	119	38429	329	33526	193	3476	1651	45324	495	12119	591	19732	414	15014	95	1700	1468	3904	200	8636	184128	192764	
Козъ.	1617	604	9	5082	36	2023	347	2678	375	24374	327	2706	57	734	8	407	171	5220	826	1994	600	4373	45822	50195	
Верблюдовъ . .	—	—	—	12	—	18	—	7	—	36	—	—	—	—	—	—	—	—	127	167	30	157	240	397	
Итого .	19463	279717	2678	708291	2288	629770	5415	229610	4903	540285	2892	208965	5463	469005	2951	484293	2670	191752	10021	189869	3244	61988	3931557	3993545	

О ФАБРИКАХЪ И ЗАВОДАХЪ
ВЪ САРАТОВСКОЙ ГУБЕРНІИ
за 1901 годъ.

Название заводов и фабрик.	Саратовскій.					Аткарскій.					Балашовскій.			Вольскій.			Кашишинскій.			Кузнецкій.																	
	Городъ.			Уѣздъ.		Городъ.			Уѣздъ.		Городъ.			Уѣздъ.			Городъ.			Уѣздъ.																	
	Заводовъ.	Рабочихъ.	Стоимость производ-ства.	Заводовъ.	Рабочихъ.	Стоимость производ-ства.	Заводовъ.	Рабочихъ.	Стоимость производ-ства.	Заводовъ.	Рабочихъ.	Стоимость производ-ства.	Заводовъ.	Рабочихъ.	Стоимость производ-ства.	Заводовъ.	Рабочихъ.	Стоимость производ-ства.	Заводовъ.	Рабочихъ.	Стоимость производ-ства.	Заводовъ.	Рабочихъ.	Стоимость производ-ства.													
II. Обдѣлывающие растительные продукты:																																					
Винокуренные	—	—	—	—	—	—	—	—	—	1	40	30000	—	—	—	1	29	30000	—	—	—	—	—	—	—	—	—	2	135	115000							
Водочные	—	—	—	—	—	—	—	—	—	—	—	—	—	—	—	—	—	—	—	—	—	—	—	—	—	—	—	—	—	—							
Пиво и медоваренные	3	60	68000	1	25	15000	—	—	—	—	—	—	—	—	—	2	29	52037	—	—	—	1	12	10000	1	3	1500	—	—	—							
Винокуренно-дрожжевые	2	138	118840	—	—	—	—	—	—	—	—	—	—	—	—	—	—	—	—	—	—	—	—	—	—	—	—	—	—	—							
Маслобойные	паровые	19	672	2140120	—	—	—	—	—	—	1	60	24600	3	54	30450	1	45	75000	4	183	297521	3	17	65000	—	—	—	1	2	250	—	—	—			
	конные	—	—	—	66	150	70170	—	—	—	79	169	14615	—	—	—	29	125	194614	—	—	—	12	30	1000	—	—	—	116	163	225000	3	5	1850	120	240	27000
Солодовенные	—	—	—	1	2	3000	—	—	—	—	—	—	—	—	—	—	—	—	—	—	—	—	—	—	—	—	—	2	2	300	—	—	—				
Крахмало-паточные.	—	—	—	5	8	7500	—	—	—	—	—	—	—	—	—	—	—	—	—	—	—	—	—	—	—	—	—	—	—	—	—	—	—				
Горчичные	—	—	—	—	—	—	—	—	—	—	—	—	—	—	—	—	—	—	—	—	—	—	—	—	—	—	—	—	—	—	—	—	—				
Табачные	2	392	388610	—	—	—	—	—	—	—	—	—	—	—	—	—	—	—	—	—	—	—	—	—	—	—	—	—	—	—	—	—	—				
Поташные	1	7	2300	33	145	60350	—	—	—	6	10	9100	—	—	—	4	23	4800	—	—	—	5	23	10400	—	—	—	—	—	—	—	—	—	—	—	—	
Канатопрядильные	7	36	2800	—	—	—	—	—	—	—	—	—	—	—	—	—	—	—	2	8	2500	7	14	620	—	—	—	—	—	—	3	70	20000	90	395	7000	
Ваточные.	1	60	14781	—	—	—	—	—	—	—	—	—	—	—	—	—	—	—	—	—	—	—	—	—	—	—	—	—	—	—	—	—	—				
Мельницы	паровыя	14	2117	8001924	11	59	214700	1	19	6300	14	115	119090	3	222	800000	12	54	29400	1	53	32700	—	—	—	2	98	360000	7	213	3000000	1	15	80000	—	—	—
	съ керосиновымъ двигателемъ	—	—	—	—	—	—	—	—	—	—	—	—	—	—	—	—	—	—	—	—	—	—	—	—	14	41	120000	—	—	—	—	—	—			
	водяныя.	—	—	—	269	358	235235	2	26	17900	90	269	335060	—	—	—	37	303	302635	10	10	5000	144	224	174326	—	—	—	393	439	850000	1	3	2200	109	150	54000
	вѣтряныя	—	—	—	172	179	35620	—	—	—	553	553	126960	—	—	—	649	671	287180	17	17	5070	231	231	38235	—	—	—	540	547	350000	5	5	8000	53	64	18500
конныя	—	—	—	2	2	130	—	—	—	19	21	7450	—	—	—	22	26	18520	—	—	—	—	—	—	10	15	3000	—	—	—	1	1	150				
Толчеи и круподранки	—	—	—	115	209	41870	3	4	1600	109	129	20305	—	—	—	84	89	22800	—	—	—	17	15	1840	—	—	—	—	—	—	3	4	1700	54	58	7200	
Писче-бумажные	—	—	—	1	170	50000	—	—	—	—	—	—	—	—	—	—	—	—	—	—	—	—	—	—	—	—	—	—	—	—	—	—	—				
Производство сарпинки.	—	—	—	—	—	—	—	—	—	—	—	—	—	—	—	—	—	—	—	—	—	—	—	—	41	2013	657000	—	—	—	—	—	—				
Бумаго-прядильные.	—	—	—	1	600	200000	—	—	—	—	—	—	—	—	—	—	—	—	—	—	—	—	—	—	—	—	—	—	—	—	—	—	—				
Рогожные.	1	5	400	—	—	—	—	—	—	—	—	—	—	—	—	—	—	—	2	9	750	—	—	—	—	—	—	—	—	—	—	—	—				
Итого	50	3487	10737775	677	1907	933575	6	49	25800	872	1306	687180	6	276	830450	839	1397	972949	38	309	395578	420	583	321421	3	110	370000	1123	3436	5004250	18	104	114050	429	1043	228850	

НАЗВАНІЕ ЗАВОДОВЪ И ФАБРИКЪ.	Петровскій.					Сердобскій.					Хвалынский.					Царицынскій.					Посадъ Дубовка.			ИТОГО.		Число рабочихъ.	На какую сумму выра- ботано.										
	Городъ.			Уѣздъ.		Городъ.			Уѣздъ.		Городъ.			Уѣздъ.		Городъ.			Уѣздъ.		Заводовъ въ горо- дахъ.	Заводовъ въ уѣз- дахъ.	Всего въ губерніи за- водовъ.														
	Заводовъ.	Рабочихъ.	Стоимость производ- ства.	Заводовъ.	Рабочихъ.	Стоимость производ- ства.	Заводовъ.	Рабочихъ.	Стоимость производ- ства.	Заводовъ.	Рабочихъ.	Стоимость производ- ства.	Заводовъ.	Рабочихъ.	Стоимость производ- ства.	Заводовъ.	Рабочихъ.	Стоимость производ- ства.	Заводовъ.	Рабочихъ.				Стоимость производ- ства.													
II. Обдѣлывающіе растительные продукты:																																					
Винокуренные	—	—	—	8	320	572500	—	—	—	4	133	116673	—	—	—	—	—	—	—	—	—	—	—	—	—	—	—	—	—	—	—	—	—	17	17	718	902173
Водочные	—	—	—	—	—	—	—	—	—	—	—	—	—	—	—	5	26	110000	1	2	8500	—	—	—	—	—	—	—	—	—	5	1	6	28	118500		
Пиво и медоваренные	—	—	—	—	—	—	—	—	—	—	—	—	1	5	2800	—	—	—	3	36	22675	1	8	4800	1	1	400	11	3	14	179	177212					
Винокуренно-дрожжевые	—	—	—	—	—	—	—	—	—	—	—	—	—	—	—	1	3	1675	—	—	—	—	—	—	—	—	—	3	—	3	141	120515					
Маслобойные { паровые	—	—	—	—	—	—	—	—	—	—	—	—	—	—	—	1	40	195000	1	5	8000	2	58	150000	29	7	36	1136	2985941								
	конные	8	11	900	121	175	14070	—	—	—	59	97	7880	—	—	—	5	12	900	1	3	2400	16	16	1800	1	2	560	13	623	636	1138	360259				
Солодовенные	—	—	—	—	—	—	—	—	—	—	—	—	—	—	—	—	—	—	—	—	—	—	—	—	—	—	—	2	1	3	4	3300					
Крахмало-паточные	—	—	—	—	—	—	—	—	—	—	—	—	—	—	—	—	—	—	—	—	—	—	—	—	—	—	—	—	5	5	8	7500					
Горчичные	—	—	—	—	—	—	—	—	—	—	—	—	—	—	—	5	129	1345700	2	70	180000	—	—	—	—	—	—	5	2	7	199	1525700					
Табачные	—	—	—	—	—	—	—	—	—	—	—	—	—	—	—	—	—	—	—	—	—	—	—	—	—	—	—	2	—	2	392	388610					
Поташные	2	3	1180	9	19	58200	—	—	—	20	72	23900	—	—	—	5	23	9200	—	—	—	—	—	—	—	—	—	3	82	85	325	179430					
Канатопрядильные	—	—	—	—	—	—	—	—	—	2	4	1000	—	—	—	—	—	—	—	—	—	—	—	—	—	—	—	12	99	111	527	33920					
Ваточные	—	—	—	—	—	—	—	—	—	—	—	—	—	—	—	1	1	2500	—	—	—	2	7	8300	4	—	4	63	25581								
Мельницы { паровыя	4	133	159000	10	55	55190	—	—	—	20	101	269824	—	—	—	2	16	18693	1	100	1100000	3	6	12075	—	—	—	27	79	106	3376	14258896					
	съ керосиновымъ двигателемъ	—	—	—	—	—	—	—	—	—	—	—	—	—	—	—	—	—	—	—	—	—	—	—	—	—	—	—	14	14	41	120000					
	водяныя	—	—	—	126	217	74180	1	20	25000	108	273	629546	5	5	920	207	249	185000	—	—	—	45	48	47700	1	2	500	20	1528	1548	2596	2939202				
	вѣтряныя	—	—	—	213	213	46640	1	2	350	518	563	159704	3	3	210	107	85	25000	20	28	15500	312	317	17250	30	30	7000	76	3348	3424	3508	1141219				
конныя	—	—	—	1	1	60	—	—	—	—	—	—	—	—	—	4	4	800	—	—	—	2	2	300	—	—	—	—	61	61	72	30410					
Толчеи и круподравки	9	19	1210	190	221	21150	—	—	—	172	249	85942	—	—	—	22	23	2600	1	3	3400	—	—	—	—	—	—	16	763	779	1023	211617					
Писче-сумажные	—	—	—	—	—	—	—	—	—	—	—	—	—	—	—	—	—	—	—	—	—	—	—	—	—	—	—	1	1	170	50000						
Производство сарпинки	—	—	—	—	—	—	—	—	—	—	—	—	—	—	—	—	—	—	—	—	—	—	—	—	—	—	—	41	41	2013	657000						
Бумаго-прядильные	—	—	—	—	—	—	—	—	—	—	—	—	—	—	—	—	—	—	—	—	—	—	—	—	—	—	—	1	1	600	200000						
Рогожныя	—	—	—	—	—	—	—	—	—	—	—	—	—	—	—	2	60	20000	—	—	—	2	7	4600	7	—	7	81	25750								
Итого	23	166	162290	678	1221	841990	2	22	25350	903	1492	1294469	9	13	3930	352	412	242193	41	429	2818850	383	474	280425	39	107	171360	235	6676	6911	18343	26462735					

Название заводов и фабрик.	Саратовскій.			Аткарскій.			Балашо			вскій.			Вольскій.			Камышинскій.			Кузнецкій.																	
	Городъ.		Уездъ.	Городъ.		Уездъ.	Городъ.		Уездъ.	Городъ.		Уездъ.	Городъ.		Уездъ.	Городъ.		Уездъ.	Городъ.		Уездъ.															
	Заводовъ.	Рабочихъ.	Стоимость произв-ства.	Заводовъ.	Рабочихъ.	Стоимость произв-ства.	Заводовъ.	Рабочихъ.	Стоимость произв-ства.	Заводовъ.	Рабочихъ.	Стоимость произв-ства.	Заводовъ.	Рабочихъ.	Стоимость произв-ства.	Заводовъ.	Рабочихъ.	Стоимость произв-ства.	Заводовъ.	Рабочихъ.	Стоимость произв-ства.															
III. Обдѣлывающіе ископаемые продукты:																																				
Чугунно-литейные	8	675	290493	1	90	50000	—	—	—	5	12	3200	2	31	11500	1	7	400	1	27	29000	—	—	—	1	35	10000	2	25	5000	—	—	—			
Стале-литейные	—	—	—	1	1000	400000	—	—	—	—	—	—	—	—	—	—	—	—	—	—	—	—	—	—	—	—	—	—	—	—						
Проволочно-гвоздильные	—	—	—	1	120	100000	—	—	—	—	—	—	—	—	—	—	—	—	—	—	—	—	—	—	—	—	—	—	—	—						
Колокольные	2	30	35000	—	—	—	—	—	—	—	—	—	—	—	—	—	—	—	—	—	—	—	—	—	—	—	—	—	—	—						
Производство минеральных маселъ	1	30	40823	—	—	—	—	—	—	—	—	—	—	—	—	—	—	—	—	—	—	—	—	—	—	—	—	—	—	—						
Производство фруктовыхъ и минеральныхъ водъ	5	55	30200	—	—	—	1	1	375	1	2	900	—	—	—	—	—	—	2	4	3500	—	—	—	—	—	—	—	—	—						
Производство гали	—	—	—	—	—	—	—	—	—	—	—	—	—	—	—	—	—	—	—	—	—	—	—	—	—	—	—	—	—	—						
Кирпичные	5	200	70750	69	628	43940	5	20	4000	81	259	77240	3	70	15175	207	599	68450	15	111	3250	12	38	8950	9	121	6000	22	113	60000	22	80	21000	63	150	19000
Изразцовые	2	25	13000	—	—	—	—	—	—	—	—	—	—	—	—	—	—	—	—	—	—	—	—	—	—	—	—	—	—	—						
Известковые и алебастровые	5	16	25000	—	—	—	—	—	—	2	10	2000	—	—	—	—	—	—	4	10	5750	5	15	1400	—	—	—	11	34	2800	—	—	—			
Стекольные	—	—	—	—	—	—	—	—	—	—	—	—	—	—	—	1	80	20000	—	—	—	1	77	30000	—	—	—	—	—	—	—	—	—			
Горшечные	—	—	—	—	—	—	—	—	—	—	—	—	—	—	—	17	29	1300	—	—	—	—	—	—	—	—	—	36	40	4000	495	460	18000			
Сургучные	1	4	1500	—	—	—	—	—	—	—	—	—	—	—	—	—	—	—	—	—	—	—	—	—	—	—	—	—	—	—						
Цементные	—	—	—	—	—	—	—	—	—	—	—	—	—	—	—	—	—	—	2	820	978849	—	—	—	—	—	—	—	—	—	—	—	—			
Итого	29	1035	506766	72	1838	593940	6	21	4375	89	283	83340	5	101	26675	226	715	90150	24	972	1019549	18	130	40350	11	125	9500	34	182	72800	60	145	30000	558	610	37000

НАЗВАНІЕ ЗАВОДОВЪ И ФАБРИКЪ.	Петровскій.						Сердобскій.						Хвалынский.						Царицынский.						Посадъ Дубовка.			Итого.		Всего въ губерніи заводовъ.	Число рабочихъ.	На какую сумму выра- ботано.
	Городъ.			Уездъ.			Городъ.			Уездъ.			Городъ.			Уездъ.			Заводовъ въ горо- дахъ.	Заводовъ въ уез- дахъ.	Всего въ губерніи за- водовъ.	Число рабочихъ.	На какую сумму выра- ботано.									
	Заводовъ.	Рабочихъ.	Стоимость произво- дства.	Заводовъ.	Рабочихъ.	Стоимость произво- дства.	Заводовъ.	Рабочихъ.	Стоимость произво- дства.	Заводовъ.	Рабочихъ.	Стоимость произво- дства.	Заводовъ.	Рабочихъ.	Стоимость произво- дства.	Заводовъ.	Рабочихъ.	Стоимость произво- дства.						Заводовъ.	Рабочихъ.	Стоимость произво- дства.						
III. Обдѣлывающіе ископаемые про- дукты:																																
Чугунно-литейные	—	—	—	1	2	400	—	—	—	—	—	—	—	—	—	4	1712	261300	—	—	—	2	7	4600	19	9	28	2623	665893			
Стале-литейные	—	—	—	—	—	—	—	—	—	—	—	—	—	—	—	—	—	—	1	1143	2673420	—	—	—	—	2	2	2143	3073420			
Проволочно-гвоздильные	—	—	—	—	—	—	—	—	—	—	—	—	—	—	—	—	—	—	—	—	—	—	—	—	—	1	1	120	100000			
Колокольные	—	—	—	—	—	—	—	—	—	—	—	—	—	—	—	—	—	—	—	—	—	—	—	—	2	—	2	30	35000			
Производство минеральныхъ маслъ	—	—	—	—	—	—	—	—	—	—	—	—	—	—	—	1	5	21200	—	—	—	—	—	—	2	—	2	35	62023			
Производство фруктовыхъ и минеральныхъ водъ	—	—	—	—	—	—	—	—	—	—	—	—	—	—	—	1	2	550	—	—	—	4	13	5850	2	3	1550	17	1	18	84	45625
Производство кали	—	—	—	—	—	—	—	—	—	—	—	—	—	—	—	—	—	—	—	—	—	—	—	—	—	1	1	4	8500			
Кирпичные	12	46	5570	57	113	9100	11	57	12000	117	385	62045	6	30	7352	7	20	1300	22	160	37800	5	76	111280	4	26	3000	114	640	754	3302	647202
Изразцовые	—	—	—	—	—	—	—	—	—	—	—	—	—	—	—	—	—	—	—	—	—	—	—	—	2	—	2	25	13000			
Известковые и алебастровые	—	—	—	—	—	—	—	—	—	—	—	—	3	8	2642	21	70	2800	2	8	3450	2	2	300	1	4	3000	15	41	56	177	49142
Стекольные	—	—	—	—	—	—	—	—	—	—	—	—	—	—	—	—	—	—	—	—	—	—	—	—	—	2	2	157	50000			
Горшечные	—	—	—	—	—	—	—	—	—	5	18	1800	3	7	950	64	315	3900	2	6	1020	1	2	400	—	—	—	41	582	623	877	31370
Сургучные	—	—	—	—	—	—	—	—	—	—	—	—	—	—	—	—	—	—	—	—	—	—	—	—	1	—	1	4	1500			
Цементные	—	—	—	—	—	—	—	—	—	—	—	—	—	—	—	—	—	—	—	—	—	—	—	—	2	—	2	820	978849			
Итого	12	46	5570	58	115	9500	11	57	12000	122	403	63845	13	47	11494	93	409	16500	35	1904	330620	9	1223	2785400	9	40	12150	215	1279	1494	10401	5761524

Название заводов и фабрик.	Саратовскій.					Аткарскій.					Балашовскій.			Вольскій.			Капштинскій.			Кузнецкій.																
	Городъ.			Уездъ.		Городъ.			Уездъ.		Городъ.			Уездъ.			Городъ.			Уездъ.																
	Заводовъ.	Рабочихъ.	Стоимость производства.	Заводовъ.	Рабочихъ.	Стоимость производства.	Заводовъ.	Рабочихъ.	Стоимость производства.	Заводовъ.	Рабочихъ.	Стоимость производства.	Заводовъ.	Рабочихъ.	Стоимость производства.	Заводовъ.	Рабочихъ.	Стоимость производства.	Заводовъ.	Рабочихъ.	Стоимость производства.	Заводовъ.	Рабочихъ.	Стоимость производства.												
IV. Смѣшанныя производства:																																				
Депо желѣзной дороги	1	3194	689410	—	—	—	—	—	—	—	—	—	1	79	550000	—	—	—	1	63	75000	—	—	—	—	—	—									
Механическія заведенія	1	12	9350	—	—	—	—	—	—	—	—	—	—	—	—	—	—	—	1	20	25000	3	12	2800	—	—	—									
Экипажныя заведенія	11	71	163040	—	—	—	—	—	—	—	—	—	1	5	800	—	—	—	—	—	—	—	—	—	4	7	2300									
Лѣсопильныя	9	324	150680	1	25	30000	—	—	—	—	—	—	—	—	—	—	—	—	7	170	210000	1	17	6000	—	—	—									
Паровыя бондарни	15	52	6400	—	—	—	—	—	—	—	—	—	—	—	—	—	—	—	—	—	—	—	—	—	—	—	—									
Соляныя мельницы	1	6	4000	1	100	70000	—	—	—	—	—	—	—	—	—	—	—	—	—	—	—	1	12	35000	—	—	—									
Красильныя	4	24	10950	—	—	—	1	1	250	—	—	—	4	9	1500	—	—	—	2	3	700	2	4	300	2	4	800	25	70	30500	3	5	800			
Шпало-пропиточный	—	—	—	1	50	40000	—	—	—	—	—	—	—	—	—	—	—	—	—	—	—	—	—	—	—	—	—	—	—	—						
Эфирный, съ выдѣлкой экстракта изъ солодковаго корня	—	—	—	—	—	—	—	—	—	—	—	—	—	—	—	—	—	—	—	—	—	—	—	—	—	—	—	—	—	—						
Гильзовыя	7	30	11420	2	45	1000	—	—	—	—	—	—	—	—	—	—	—	—	—	—	—	—	—	—	1	2	250	3	3	700						
Типографіи, типо-литографіи и литографіи	12	586	537100	—	—	—	1	10	3200	—	—	—	1	8	4000	—	—	—	2	47	12000	—	—	—	1	3	2500	—	—	—						
Фотографіи	11	49	30750	—	—	—	1	1	370	—	—	—	2	3	3000	1	1	30	2	2	3800	—	—	—	1	2	1500	1	1	30	1	1	300			
Итого	72	4348	1613100	5	220	141000	3	12	3820	—	—	—	9	104	559300	2	15	9030	22	124	53220	2	4	300	13	286	299300	29	120	96530	13	30	8950	3	3	700
Всего	166	8963	12946935	886	4321	1869064	15	82	33995	1024	1772	810280	34	567	1474025	1081	2166	1077454	94	1472	1511447	514	847	384727	34	565	697700	1304	4044	5346580	156	674	537400	1070	4125	2415250

НАЗВАНІЕ ЗАВОДОВЪ И ФАБРИКЪ.	Петровскій.					Сердобскій.						
	Городъ.			Уѣздъ.		Городъ.			Уѣздъ.			
	Заводовъ.	Рабочихъ.	Стоимость производства.	Заводовъ.	Рабочихъ.	Стоимость производства.	Заводовъ.	Рабочихъ.	Стоимость производства.	Заводовъ.	Рабочихъ.	Стоимость производства.
IV. Смѣшанныя производства:												
Депо желѣзной дороги	—	—	—	—	—	—	—	—	—	—	—	—
Механическія заведенія	—	—	—	—	—	—	—	—	—	—	—	—
Экипажныя заведенія	—	—	—	—	—	—	—	—	—	—	—	—
Паровыя {	лѣсопильныя	—	—	—	—	—	—	—	—	—	—	—
	бондарни	—	—	—	—	—	—	—	—	—	—	—
	солянныя мельницы	—	—	—	—	—	—	—	—	—	—	—
Красильныя	1	2	230	20	39	9200	—	—	—	13	20	2650
Шпало-пропиточный	—	—	—	—	—	—	—	—	—	—	—	—
Эфирный, съ выдѣлкой экстракта изъ солодко-ваго корня	—	—	—	—	—	—	—	—	—	—	—	—
Гильзовыя	—	—	—	—	—	—	—	—	—	—	—	—
Типографіи, типо-литографіи и литографіи	—	—	—	—	—	—	1	9	3500	—	—	—
Фотографіи	1	2	180	—	—	—	—	—	—	—	—	—
Итого	2	4	410	20	39	9200	1	9	3500	13	20	2650
Всего	44	226	176470	800	1466	869625	16	92	43000	1137	2136	1404889

НАЗВАНІЕ ЗАВОДОВЪ И ФАБРИКЪ.	Хвалынский.					Царицынский.					Посадъ Дубовка.			ИТОГО.		Всего въ губерніи заводовъ.	Число рабочихъ.	На какую сумму выра-ботано.		
	Городъ.			Уѣздъ.		Городъ.			Уѣздъ.		Заводовъ.	Рабочихъ.	Стоимость производства.	Заводовъ въ уѣздахъ.	Заводовъ въ уѣздахъ.					
	Заводовъ.	Рабочихъ.	Стоимость производства.	Заводовъ.	Рабочихъ.	Стоимость производства.	Заводовъ.	Рабочихъ.	Стоимость производства.	Заводовъ.									Рабочихъ.	Стоимость производства.
Депо желѣзной дороги	—	—	—	—	—	—	—	—	—	1	32	100000	—	—	—	4	1	5	3380	1415380
Механическія заведенія	—	—	—	1	242	136640	—	—	—	4	30	8500	—	—	—	8	3	11	330	191290
Экипажныя заведенія	—	—	—	—	—	—	—	—	—	2	15	6900	—	—	—	19	—	19	99	173360
Паровыя {	лѣсопильныя	—	—	1	8	17000	18	520	200000	8	250	1200000	4	146	259000	40	11	51	1489	2094180
	бондарни	—	—	—	—	—	17	107	125000	—	—	—	—	—	—	42	—	42	190	133500
	солянныя мельницы	—	—	—	—	—	—	—	—	—	—	—	—	—	—	3	2	5	130	126530
Красильныя	2	4	600	11	12	1350	2	3	1500	—	—	—	6	8	1000	27	71	98	208	62330
Шпало-пропиточный	—	—	—	—	—	—	—	—	—	—	—	—	—	—	—	—	1	1	50	40000
Эфирный, съ выдѣлкой экстракта изъ солодко-ваго корня	—	—	—	—	—	—	—	—	—	—	—	—	1	20	2200	1	—	1	20	2200
Гильзовыя	—	—	—	—	—	—	—	—	—	—	—	—	1	10	900	9	5	14	90	14270
Типографіи, типо-литографіи и литографіи	2	33	5800	—	—	—	5	57	24850	—	—	—	—	—	—	27	—	27	787	599250
Фотографіи	1	1	600	1	1	400	6	12	10000	—	—	—	2	2	300	28	3	31	78	51260
Итого	5	38	7000	14	263	155390	54	744	376750	9	282	1300000	14	186	263400	208	97	305	6851	4903550
Всего	35	122	38471	546	1274	463008	136	3100	3564030	452	2085	4445925	89	413	525360	819	8814	9633	40512	40635635


О числѣ ревизскихъ душъ постоянныхъ купцовъ по Саратовской губерніи
за 1901 годъ.

	ВЪ ГОРОДАХЪ И УЪЗДАХЪ.											
	Саратовскомъ.	Вольскомъ.	Хвалынскъ.	Кузнецкомъ.	Петровскомъ.	Сердобскомъ.	Аткарскомъ.	Балашовскомъ.	Камышинскомъ.	Царицынскомъ.	Въ посадѣ Дубовкѣ.	Итого.
1-й гильдіи почетныхъ гражданъ	41	—	—	—	—	—	—	—	—	—	—	41
Купцовъ: 1-й гильдіи	71	2	2	2	—	—	—	—	1	10	1	89
2-й гильдіи II класса	193	—	—	—	—	—	—	—	—	—	—	193
— III класса	—	33	17	30	—	—	—	58	29	156	34	357
— IV класса	—	—	—	—	27	86	12	—	—	—	—	125
Итого купцовъ	305	35	19	32	27	86	12	58	30	166	35	805

О ЧИСЛѢ ЖИТЕЛЕЙ
ПО СОСЛОВІЯМЪ
ВЪ САРАТОВСКОЙ ГУБЕРНІИ
за 1901 годъ
(къ 1-му января 1902 года).

Название сословій.	Саратовскій.				Аткарскій.				Бала		шовскій.	Вольскій.				Камышинскій.				Кузнецкій.				
	Городъ.		Уѣздъ.		Городъ.		Уѣздъ.		Городъ.		Уѣздъ.		Городъ.		Уѣздъ.		Городъ.		Уѣздъ.		Городъ.		Уѣздъ.	
	м.	ж.	м.	ж.	м.	ж.	м.	ж.	м.	ж.	м.	ж.	м.	ж.	м.	ж.	м.	ж.	м.	ж.	м.	ж.	м.	ж.
I. Дворянъ.																								
Потомственныхъ	1420	1467	140	136	43	40	108	144	46	51	132	168	73	68	20	22	18	24	57	40	57	71	251	264
Личныхъ	1587	1698	39	38	107	111	63	69	99	92	18	23	140	153	11	12	82	80	65	72	62	61	60	59
II. Духовенства.																								
Право-славнаго { блага монашествующ.	252	377	328	357	15	21	406	416	47	44	475	467	68	82	292	268	39	43	253	284	29	35	249	283
Единое { блага вѣрческ. монашествующ.	10	514	34	—	—	—	—	298	—	217	—	—	—	278	—	—	—	—	—	—	—	—	—	—
Католическаго	9	30	—	—	—	—	—	—	—	—	—	—	7	13	—	—	—	—	—	—	—	—	—	—
Лютеранскаго	17	—	—	—	—	—	—	—	—	—	—	—	—	—	—	—	1	—	16	6	—	—	—	—
Магометанскаго	2	—	2	4	—	—	2	1	—	—	—	—	—	—	—	—	1	4	28	27	—	—	—	—
III. Городскихъ сословій.	3	16	—	—	—	—	—	—	—	—	—	—	3	7	11	17	—	—	—	—	—	—	205	202
Почетныхъ { потомствен. .	816	953	50	65	35	28	84	91	49	61	83	96	37	40	25	40	5	10	29	42	27	32	78	85
гражданъ { личныхъ	1496	1782	105	121	52	37	101	115	67	78	129	122	46	40	54	52	88	114	65	69	26	22	59	45
Купцовъ	1577	1845	34	41	56	60	70	76	689	699	80	89	178	190	13	16	73	89	34	36	53	64	49	48
Мѣщанъ	29107	30790	3310	3461	2398	2470	1456	1533	5570	4186	1392	1446	7516	7573	935	972	4492	5524	1342	1421	8851	9417	1180	1619
Цеховыхъ	6240	6713	80	64	19	14	19	22	98	29	17	16	6	10	8	7	12	16	17	19	42	38	—	—
IV. Сельскихъ сословій.																								
Крестьянъ всѣхъ наимено- ванныхъ	17081	18188	86115	88486	1156	1159	123484	125211	5112	3017	140408	141492	3962	4383	73484	76635	1348	1529	68565	69128	378	415	72478	78580
Колонистовъ	3335	2586	8262	8197	31	24	11245	11328	30	12	24	25	193	207	25	22	862	909	76809	79069	—	4	1	1
Казаковъ	2162	2235	—	—	—	—	—	—	—	—	—	—	—	—	—	—	135	157	101	121	—	—	112	104
V. Военныхъ сословій.																								
Регулярныхъ и иррегу- лярныхъ войскъ	4111	—	—	—	43	—	—	—	44	—	—	—	40	—	—	—	47	—	—	—	46	—	—	—
Отставныхъ нижнихъ чи- новъ и временно-от- пускныхъ, солдатскихъ женъ и дѣтей	3729	7167	7768	8032	225	257	14950	14677	673	733	16844	17428	1337	1319	9928	9514	842	786	8114	8639	1298	1031	7824	8998
VI. Разночинцевъ	692	629	—	—	—	—	—	—	—	—	—	—	37	39	50	47	—	—	—	—	8	10	—	—
VII. Иностранцевъ	404	605	123	129	17	17	37	46	—	—	347	234	—	—	—	—	—	—	—	—	—	—	—	—
VIII. Иностранныхъ под- данныхъ	327	334	17	10	—	—	17	15	41	11	15	10	19	23	18	25	8	5	31	22	—	1	1	—
Итого	74377	77929	106467	109141	4197	4238	152042	154042	12565	9230	159964	161616	13662	14425	84874	87649	8053	9290	155506	158995	10877	11201	82547	90288
	152306		215548		8435		306084		21795		321580		28087		172523		17343		314501		22078		172835	

Название сословій.	Петровскій.				Сердобскій.				Хвалынскій.		Царицынскій.				Посады Дубовна.		Итого въ				Всего въ губерніи.			
	Городъ.		Уѣздъ.		Городъ.		Уѣздъ.		Городъ.		Уѣздъ.		Городъ.		Уѣздъ.		Городахъ.		Уѣздахъ.					
	м.	ж.	м.	ж.	м.	ж.	м.	ж.	м.	ж.	м.	ж.	м.	ж.	м.	ж.	м.	ж.	м.	ж.	м.	ж.		
I. Дворянъ.																								
Потомственныхъ	29	37	130	129	20	22	185	232	38	45	39	47	75	101	77	76	11	14	1830	1940	1119	1258	2949	3198
Личныхъ	119	111	19	21	43	47	32	39	81	99	15	18	286	303	37	41	3	5	2609	2760	359	392	2968	3152
II. Духовенства.																								
Право-славнаго бѣлаго монашескующаго	60	68	339	309	18	19	396	411	36	45	210	205	64	105	143	170	45	47	673	886	3091	3170	3764	4056
Единовѣрческаго бѣлаго монашескующаго	40	—	—	—	—	—	4	155	—	—	—	—	—	50	—	35	—	—	50	1059	38	488	88	1547
Католическаго	—	—	—	—	—	—	4	7	13	11	3	4	—	—	—	—	8	5	37	59	7	11	44	70
Лютеранскаго	—	—	—	—	—	—	—	—	—	—	—	—	—	—	—	—	—	—	18	—	—	—	—	—
Магометанскаго	—	—	85	84	—	—	—	—	3	3	245	288	6	4	—	—	—	—	4	6	34	34	38	40
III. Городскихъ сословій.																								
Почетныхъ гражданъ	17	21	36	39	40	41	100	127	23	27	43	55	169	182	15	23	1	2	1219	1397	543	663	1762	2060
Купцовъ	27	38	52	72	41	47	94	96	17	20	38	41	118	130	43	45	4	8	1982	2316	740	778	2722	3094
Мѣщанъ	84	92	—	—	51	58	74	94	25	7	6	10	230	294	6	8	79	81	3095	3479	366	418	3461	3897
Цеховыхъ	4355	4426	150	160	2738	2804	2248	2383	4330	5217	690	670	14450	14775	1519	1584	6670	7319	90477	94501	14222	15249	104699	109750
IV. Сельскихъ сословій.																								
Крестьянъ всѣхъ наименованій	2286	3672	105124	107571	620	660	97082	100560	1940	2030	41687	42512	17439	19292	41098	40442	653	715	51975	55060	849525	870617	901500	925677
Колонистовъ	27	23	580	540	—	—	4	3	5	7	15	18	295	364	98	92	132	163	4910	4299	97063	99295	101973	103594
Казаковъ	—	—	—	—	—	—	—	—	—	—	—	—	962	1235	188	175	36	47	3295	3674	401	400	3696	4074
V. Военныхъ сословій.																								
Регулярныхъ и иррегулярныхъ войскъ	21	—	—	—	24	—	—	—	27	—	—	—	800	—	—	—	—	—	5203	—	—	—	5203	—
Отставныхъ нижнихъ чиновъ и временноотпускныхъ, солдатскихъ женъ и дѣтей	644	595	10037	10145	442	455	13740	13582	501	540	9285	9773	2752	2183	4501	4690	250	290	12693	15356	102991	105478	115684	120834
VI. Разночинцевъ																								
	296	194	—	—	30	38	21	36	38	45	52	45	46	54	23	28	15	18	1162	1027	146	156	1308	1183
VII. Инородцевъ																								
	—	—	—	—	—	—	—	—	—	—	41010	41775	49	72	181	163	—	—	470	694	41698	42347	42168	43041
VIII. Иностранныхъ подданныхъ																								
	8	5	7	6	—	—	8	13	—	—	—	—	155	176	68	65	6	6	564	561	182	166	746	727
Итого																								
	8013	9282	116559	119076	4068	4192	114009	117755	7077	8096	93350	95474	38395	39867	48108	47755	7916	8722	189200	196472	1113366	1141791	1302566	1338263
	17295		235635		8260		231764		15173		188824		78262		95863		16638		385672		2255157		2640829	




О ЧИСЛѢ ЖИТЕЛЕЙ
ПО ВѢРОИСПОВѢДАНІЯМЪ
ВЪ САРАТОВСКОЙ ГУБЕРНІИ
за 1901 годъ
(къ 1-му января 1902 года).

Какихъ вѣроисповѣданій.	Саратовскій.				Аткарскій.				Бала		шовскій.		Вольскій.				Камышинскій.				Кузнецкій.			
	Городъ.		Уѣздъ.		Городъ.		Уѣздъ.		Городъ.		Уѣздъ.		Городъ.		Уѣздъ.		Городъ.		Уѣздъ.		Городъ.		Уѣздъ.	
	м.	ж.	м.	ж.	м.	ж.	м.	ж.	м.	ж.	м.	ж.	м.	ж.	м.	ж.	м.	ж.	м.	ж.	м.	ж.	м.	ж.
	м.	ж.	м.	ж.	м.	ж.	м.	ж.	м.	ж.	м.	ж.	м.	ж.	м.	ж.	м.	ж.	м.	ж.	м.	ж.	м.	ж.
I. Православнаго	63825	67919	91539	93998	3992	4031	135035	136475	12112	8727	157019	158591	10802	11359	74420	76895	7079	8251	75330	75806	9022	9315	65103	70392
II. Единовѣрческаго	1005	1019	2	6	—	—	270	300	—	—	—	—	759	793	18	15	—	—	—	—	22	31	—	—
III. Раскольниковъ разныхъ сектъ	3787	3904	6632	6962	115	109	5432	5854	287	347	2892	2982	1758	1861	8596	9042	46	50	3244	4011	1751	1743	1124	1224
IV. Римско-Католическаго	1653	1427	107	116	43	50	227	235	47	50	18	5	34	44	53	49	383	391	16341	16895	22	34	22	21
V. Лютеранскаго	2826	2413	8101	8026	12	17	11018	11093	72	85	26	31	124	173	147	163	507	566	60588	62279	11	17	21	17
VI. Еврейскаго	473	434	—	—	24	22	23	39	41	16	5	2	35	40	2	—	32	24	3	4	7	8	—	—
VII. Караимскаго	—	—	—	—	—	—	—	—	—	—	—	—	—	—	—	—	—	—	—	—	—	—	—	—
VIII. Магометанскаго	629	646	14	16	11	9	37	46	6	5	4	5	150	155	1638	1485	6	8	—	—	42	53	16277	18634
IX. Прочихъ нехристіанскихъ исповѣданій	179	167	12	17	—	—	—	—	—	—	—	—	—	—	—	—	—	—	—	—	—	—	—	—
Итого	74377	77929	106407	109141	4197	4238	152042	154042	12565	9230	159964	161616	13662	14425	84874	87649	8053	9290	155506	158995	10877	11201	82547	90288
	152306		215548		8435		306084		21795		321580		28087		172523		17343		314501		22078		172835	

Какихъ вѣроисповѣданій.	Петровскій.				Сердобскій.				Хвалын	
	Городъ.		Уѣздъ.		Городъ.		Уѣздъ.		Городъ.	
	м.	ж.	м.	ж.	м.	ж.	м.	ж.	м.	ж.
I. Православнаго . .	7893	9189	106706	109577	3997	4109	110211	113868	5175	5867
II. Единовѣрческаго .	—	—	—	—	2	3	170	151	215	224
III. Раскольниковъ раз- ныхъ сектъ	—	—	1170	1366	51	59	3560	3657	1478	1812
IV. Римско-Католичес- каго	19	16	98	45	7	13	25	25	1	—
V. Лютеранскаго . .	22	16	482	495	1	2	33	41	7	9
VI. Еврейскаго . .	25	34	1	2	4	2	5	5	20	24
VII. Караимскаго . .	—	—	—	—	—	—	—	—	—	—
VIII. Магометанскаго.	54	27	8102	7591	6	4	5	8	181	160
IX. Прочихъ нехри- стіанскихъ исповѣданій .	—	—	—	—	—	—	—	—	—	—
Итого	8013	9282	116559	119076	4068	4192	114009	117755	7077	8096
	17295		235635		8260		231764		15173	

скій.	Царицынскій.						Посадъ		Итого въ				Всего въ	
	Уѣздъ.		Городъ.		Уѣздъ.		Дубовна.		Городахъ.		Уѣздахъ.		губерніи.	
	м.	ж.	м.	ж.	м.	ж.	м.	ж.	м.	ж.	м.	ж.	м.	ж.
60989	62686	32861	33687	46410	46165	6386	7023	163144	169477	922762	944453	1085906	1113930	
380	329	326	410	28	30	123	119	2446	2599	868	831	3314	3430	
11191	12180	2014	2198	471	438	1270	1416	12557	13499	44312	47716	56869	61215	
8	13	302	378	155	144	2	2	2513	2405	17054	17548	19567	19953	
47	42	690	737	858	813	132	158	4404	4193	81321	83000	85725	87193	
4	7	402	578	4	1	—	—	1063	1182	47	60	1110	1242	
—	—	66	98	—	—	—	—	66	98	—	—	66	98	
20731	20217	759	791	15	18	3	4	1847	1862	46823	48020	48670	49882	
—	—	981	990	167	146	—	—	1160	1157	179	163	1339	1320	
93350	95474	38395	39867	48108	47755	7916	8722	189200	196472	1113366	1141791	1302566	1338263	
188824		78262		95863		16638		385672		2255157		2640829		



О ДВИЖЕНИИ НАСЕЛЕНИЯ
ВЪ САРАТОВСКОЙ ГУБЕРНІИ
ЗА 1901 ГОДЪ.

ГОРОДА И УЪЗДЫ.	Число браковъ.	Ч И С Л О Р О Д И В Ш И Х О Я.					Ч И С Л О У М Е Р Ш И Х Ъ.			П р и б ы л ь + и л и у б ы л ь —				
		ЗАКОННОРОЖДЕННЫХЪ.			НЕЗАКОННОРОЖДЕ		Обоего пола.	В С Е Г О.			Мужска- го.	Женска- го.	Обоего пола.	
		Мужска- го.	Женска- го.	Обоего пола.	Мужска- го.	Женска- го.		Мужска- го.	Женска- го.					
Саратовъ	1302	3352	3163	6515	422	411	833	3774	3574	7348	3071	2721	5792	+ 1556
Уѣздъ	1902	5478	5200	10678	247	201	448	5725	5401	11126	4081	3978	8059	+ 3067
Аткарскъ	74	232	209	441	7	4	11	239	213	452	162	141	303	+ 149
Уѣздъ	2862	8827	8810	17637	339	325	664	9166	9135	18301	5478	5318	10796	+ 7505
Балашовъ	74	380	324	704	7	2	9	387	326	713	344	270	614	+ 99
Уѣздъ	2922	9396	8890	18286	52	48	100	9448	8938	18386	6041	5810	11851	+ 6535
Вольскъ	217	611	561	1172	7	16	23	618	577	1195	501	455	956	+ 239
Уѣздъ	1496	4279	4070	8349	68	74	142	4347	4144	8491	2837	2821	5658	+ 2833
Камышинъ	182	455	480	935	14	11	25	469	491	960	389	338	727	+ 233
Уѣздъ	3225	9184	8693	17877	102	112	214	9286	8805	18091	4991	4738	9729	+ 8362
Кузнецкъ	135	600	536	1136	19	13	32	619	549	1168	441	384	825	+ 343
Уѣздъ	1455	4519	4383	8902	42	43	85	4561	4426	8987	2634	2654	5288	+ 3699
Пегровскъ	81	328	344	672	4	4	8	332	348	680	267	245	512	+ 168
Уѣздъ	2116	6611	6240	12851	34	34	68	6645	6274	12919	3940	3761	7701	+ 5218
Сердобскъ	110	343	330	673	6	4	10	349	334	688	234	216	450	+ 233
Уѣздъ	2047	6946	6525	13471	40	55	95	6986	6580	13566	3923	3699	7622	+ 5944
Хвалыньскъ	140	296	288	584	51	53	104	347	341	688	347	296	643	+ 45
Уѣздъ	1802	5138	4870	10008	135	151	286	5273	5021	10294	4506	4442	8948	+ 1346
Царицынъ	611	2208	2049	4257	45	42	87	2253	2091	4344	1784	1542	3326	+ 1018
Уѣздъ	805	2719	2467	5186	17	11	28	2736	2478	5214	1828	1651	3479	+ 1735
П. Дубовка	135	412	397	809	2	4	6	414	401	815	261	244	505	+ 310
Итого въ городахъ	3061	9217	8681	17898	584	564	1148	9801	9245	19046	7801	6852	14653	+ 4393
Итого въ уѣздахъ	20632	63097	60148	123245	1076	1054	2130	64173	61202	125375	40259	38872	79131	+ 46244
Всего въ губерніи	23693	72314	68829	141143	1660	1618	3278	73974	70447	144421	48060	45724	93784	+ 50637

ОБЪ ОКЛАДНЫХЪ СБОРАХЪ
ПО САРАТОВСКОЙ ГУБЕРНІИ
за 1901 годъ.

НАИМЕНОВАНИЕ СБОРОВЪ.	Слѣдовало взыскать.				Вновь причислено.				Исключено.							
	О К Л А Д А.				О К Л А Д А.				О К Л А Д А.							
	Недоимки.		1-й половины.		2-й половины.		Недоимки.	1-й половины.		2-й половины.		Недоимки.	1-й половины.		2-й половины.	
	Руб.	К.	Руб.	К.	Руб.	К.		Руб.	К.	Руб.	К.		Руб.	К.	Руб.	К.
I.																
Налогъ съ недвижныхъ имуществъ въ городахъ, посадахъ и мѣстечкахъ	22260	18	120000	—	—	—	—	—	—	—	—	3116	—	—	—	—
Пени за несвоевременный взносъ налога	—	—	—	—	—	1533	76	—	—	—	—	—	—	—	—	—
Сверхъ того поступило въ счетъ будущихъ платежей	—	—	—	—	—	—	—	—	—	—	—	—	—	—	—	—
Итого . . .	22260	18	120000	—	—	1533	76	—	—	—	—	3116	—	—	—	—
Сверхъ того поступило въ счетъ будущихъ платежей	—	—	—	—	—	—	—	—	—	—	—	—	—	—	—	—
II.																
Квартирный налогъ	4534	57	44111	—	—	24	79	4	50	—	—	47	—	227	48	—
Пени за несвоевременный взносъ налога	2	14	—	—	—	703	18	—	—	—	—	12	84	—	—	—
Сверхъ того поступило въ счетъ будущихъ платежей	—	—	—	—	—	—	—	—	—	—	—	—	—	—	—	—
Итого . . .	4536	71	44111	—	—	727	97	4	50	—	—	59	84	227	48	—
Сверхъ того поступило въ счетъ будущихъ платежей	—	—	—	—	—	—	—	—	—	—	—	—	—	—	—	—
III.																
Государственный поземельный налогъ:																
а) Съ земель вошедшихъ въ составъ крестьянскихъ надѣловъ	607	32	130558	45	—	1860	78	199	3	—	—	286	35	3987	—	—
Кромѣ того недоимокъ образовавшихся до 1900 г.	2206	97	—	—	—	60	34	—	—	—	—	1786	60	—	—	—
Сверхъ того поступило въ счетъ будущихъ платежей	—	—	—	—	—	—	—	—	—	—	—	—	—	—	—	—
Недоимокъ подлежащихъ взиманію въ 1901 г. отероченныхъ и разсроченныхъ: 95 р. 11 к.	—	—	—	—	—	—	—	—	—	—	—	—	—	—	—	—
б) Съ земель частныхъ владѣльцевъ, какъ-то: помѣщиковъ, купцовъ и другихъ лицъ	39574	12	112093	79	—	100	23	140	54	—	—	38	93	2676	97	—

НАИМЕНОВАНИЕ СБОРОВЪ.	Затѣмъ подлежатъ къ поступленію.				Въ то число вступило.				Осталось къ 1 января 1901 года.									
	О К Л А Д А.				О К Л А Д А.				О К Л А Д А.									
	Недоимки.		1-й половины.		2-й половины.		Недоимки.	1-й половины.		2-й половины.		Недоимки.	1-й половины.		2-й половины.		В С Е Г О.	
	Руб.	К.	Руб.	К.	Руб.	К.		Руб.	К.	Руб.	К.		Руб.	К.	Руб.	К.		
	22229	2	120000	—	—	—	13148	83	99255	7	—	9080	19	20744	93	—	29825	12
	1533	76	—	—	—	—	1533	76	—	—	—	—	—	—	—	—	—	—
	—	—	—	—	—	—	—	—	—	—	—	—	—	—	—	—	—	—
Итого . . .	23762	78	120000	—	—	—	14682	59	99255	7	—	9080	19	20744	93	—	29825	12
Сверхъ того поступило въ счетъ будущихъ платежей	—	—	—	—	—	—	—	—	—	—	—	—	—	—	—	—	—	—
II.																		
Квартирный налогъ	4512	36	43888	2	—	—	576	29	40467	77	—	3936	7	3420	25	—	7356	32
Пени за несвоевременный взносъ налога	692	48	—	—	—	—	690	34	—	—	—	2	14	—	—	—	2	14
Сверхъ того поступило въ счетъ будущихъ платежей	—	—	—	—	—	—	—	—	—	—	—	—	—	—	—	—	—	—
Итого . . .	5204	84	43888	2	—	—	1266	63	40467	77	—	3938	21	3420	25	—	7358	46
Сверхъ того поступило въ счетъ будущихъ платежей	—	—	—	—	—	—	—	—	—	—	134	9	—	—	—	—	—	—
III.																		
Государственный поземельный налогъ:																		
а) Съ земель вошедшихъ въ составъ крестьянскихъ надѣловъ	2181	75	126770	48	—	—	1391	51	125397	39	—	790	24	1373	9	—	2163	33
Кромѣ того недоимокъ образовавшихся до 1900 г.	480	71	—	—	—	—	—	—	—	—	—	480	71	—	—	—	480	71
Сверхъ того поступило въ счетъ будущихъ платежей	—	—	—	—	—	—	—	—	—	—	1469	68	—	—	—	—	—	—
Недоимокъ подлежащихъ взиманію въ 1901 г. отероченныхъ и разсроченныхъ: 95 р. 11 к.	—	—	—	—	—	—	—	—	—	—	—	—	—	—	—	—	—	—
б) Съ земель частныхъ владѣльцевъ, какъ-то: помѣщиковъ, купцовъ и другихъ лицъ	39635	42	109557	36	—	—	31753	47	79943	95	—	7881	95	29613	41	—	37495	36

О ВОИНСКОЙ ПОВИННОСТИ
ПО САРАТОВСКОЙ ГУБЕРНИИ,
за 1901 годъ.

№ по порядку.	СОДЕРЖАНІЕ СТАТЕЙ.	Наименованіе уѣздныхъ			по воинской повинности Присутствій Саратовской губерніи.								Общій итогъ по всей губерніи.
		Г. Саратовъ.	Саратовскій.	Камышинскій.	Царицанскій.	Вольскій.	Хвалыинскій.	Аткарскій.	Петровскій.	Сердобскій.	Балашовскій.	Кузнецкій.	
	О выполненіи призыва.												
1	По разверсткѣ назначено къ приему на службу	141	470	1039	371	433	546	856	653	658	771	496	6434
2	Для пополненія назначеннаго числа новобранцевъ состояло:												
	а) по призывнымъ спискамъ (ст. 122 устава).	610	1639	3357	1246	1555	1921	2822	2249	2192	2543	1706	21840
	б) по дополнительнымъ спискамъ лит. А. (ст. 180, 389 и 390).	1	—	—	—	—	—	—	—	—	—	—	1
	в) по дополнительнымъ спискамъ лит. Б. (ст. 129)	51	93	270	173	62	243	106	448	96	184	155	1881
	Итого	662	1732	3627	1419	1617	2164	2928	2697	2288	2727	1861	23722
3	Въ числѣ лицъ, внесенныхъ въ призывные списки, заключалось: имѣвшихъ право на льготу по семейному положенію:												
	I-го разряда	228	431	702	295	422	504	601	574	489	548	445	5239
	II-го „	65	389	740	273	363	431	645	514	514	602	412	4948
	III-го „	23	76	210	61	67	86	162	128	106	125	90	1134
	Итого	316	896	1652	629	852	1021	1408	1216	1109	1275	947	11321
4	По осмотрѣ для приема на службу и зачисленія въ ополченіе 1-го разряда изъ числа внесенныхъ въ призывные и дополнительные списки:												
	а) принято на службу въ войска	141	470	1039	371	432	532	856	653	658	771	481	6404
	б) зачтено квитанцій	—	—	—	—	—	—	—	—	—	—	—	—
	Оставлено въ недоборѣ отъ лицъ:												
	а) христіанскаго вѣроисповѣданія	—	—	—	—	—	—	—	—	—	—	—	—
	б) магометанскаго вѣроисповѣданія	—	—	—	—	—	14	—	—	—	—	15	29
	в) еврейскаго вѣроисповѣданія	—	—	—	—	1	—	—	—	—	—	—	1
5	Въ числѣ принятыхъ заключается: имѣвшихъ право на льготу по семейному положенію:												
	III-го разряда	—	—	87	4	1	3	9	24	—	10	5	143
	II-го „	—	—	50	—	1	20	2	4	—	—	7	84
	Женатыхъ	12	280	451	177	287	321	568	488	481	509	251	3825

1911

1911

MEMORANDUM

TO :

FROM :

SUBJECT :

DATE :

1. The purpose of this memorandum is to report on the progress of the work done during the past week.

2. It is noted that the data collected from the field work is in good agreement with the theoretical predictions.

3. The results of the experiments conducted in the laboratory are also satisfactory.

4. It is recommended that the work be continued in the same manner.

5. The following table shows the results of the experiments:

Run No.	Temperature (°C)	Pressure (mm Hg)	Volume (cc)
1	25	760	100
2	25	760	100
3	25	760	100
4	25	760	100
5	25	760	100

6. The work done during the past week has been satisfactory and it is recommended that the work be continued in the same manner.

7. The following table shows the results of the experiments:

Run No.	Temperature (°C)	Pressure (mm Hg)	Volume (cc)
1	25	760	100
2	25	760	100
3	25	760	100
4	25	760	100
5	25	760	100

8. The work done during the past week has been satisfactory and it is recommended that the work be continued in the same manner.

О числѣ и родѣ преступленій
ПО САРАТОВСКОЙ ГУБЕРНІИ
за 1901 годъ.

О ПОЖАРАХЪ

ВЪ САРАТОВСКОЙ ГУБЕРНІИ

за 1901 годъ.

Г О Р О Д А И У Ъ З Д Ы .

Въ зимніе мѣсяцы.			Въ весенніе мѣсяцы.		
Число пожа- ровъ.	Число погорѣв- шихъ дворовъ.	Сумма убыт- ковъ.	Число пожа- ровъ.	Число погорѣв- шихъ дворовъ.	Сумма убыт- ковъ.

Въ лѣтніе мѣсяцы.			Въ осенніе мѣсяцы.			Всего въ году.			П Р И Ч И Н А П О Ж А Р О В Ъ .				
Число пожа- ровъ.	Число погорѣв- шихъ дворовъ.	Сумма убыт- ковъ.	Число пожа- ровъ.	Число погорѣв- шихъ дворовъ.	Сумма убыт- ковъ.	Число пожа- ровъ.	Число погорѣв- шихъ дворовъ.	Сумма убыт- ковъ.	Отъ молніи.	Отъ дурного устройства пе- чей и трубъ.	Отъ неосторож- ности.	Отъ поджога.	Отъ другихъ причинъ.

Саратовъ	18	20	59650	19	126	157280
Уѣздъ	30	30	4572	34	128	65939
Аткарекъ	—	—	—	2	2	50100
Уѣздъ	61	146	18607	76	446	99172
Балашовъ	2	1	760	1	2	580
Уѣздъ	32	31	7639	80	299	85760
Вольскъ	3	3	830	4	6	3255
Уѣздъ	26	38	27519	31	47	6580
Камышинъ	—	—	—	1	1	10
Уѣздъ	19	17	1563	34	78	235557
Кузнецкъ	1	1	3000	3	12	13600
Уѣздъ	7	7	2670	23	228	63412
Петровскъ	2	2	310	7	61	11193
Уѣздъ	56	70	13159	83	241	224950
Сердобскъ	—	—	—	2	3	2000
Уѣздъ	35	36	5197	77	507	158846
Хвалынкъ	2	2	415	5	5	200
Уѣздъ	18	23	1011	25	535	157482
Царицынъ	7	4	10708	11	7	97645
Уѣздъ	—	—	—	5	14	2396
П. Дубовка	—	—	—	2	3	10100

Итого въ городахъ	35	33	75673	57	228	345963
Итого въ уѣздахъ	284	398	81937	468	2523	1100090
Всего въ губерніи	319	431	157610	525	2751	1446057

45	82	1542160	26	30	406130	108	258	2165220	—	18	23	9	58
96	1238	149489	31	133	34479	191	1529	254479	—	32	75	9	75
4	4	625	3	3	75	9	9	50800	—	—	2	3	4
94	733	173732	68	138	27407	229	1463	318918	1	84	89	17	108
—	—	—	—	—	—	3	3	1340	—	—	2	—	1
115	334	235078	44	42	16544	271	706	345021	2	81	123	19	46
2	2	4600	—	—	—	9	11	8685	—	1	6	2	—
88	735	197730	107	250	74431	252	1070	306260	—	55	135	39	23
3	9	8240	1	1	244	5	11	8494	—	—	2	1	2
55	78	36414	47	40	24115	155	213	297649	2	23	30	22	78
11	36	121145	6	6	11930	21	55	149675	—	3	10	2	6
48	348	237030	28	219	80018	106	802	383130	1	20	34	10	41
12	41	91550	4	4	1700	25	108	104753	—	1	3	2	19
128	1249	226451	85	266	70722	352	1826	555282	2	81	186	18	65
6	21	230525	6	8	6155	14	32	238680	—	2	1	—	11
150	1038	574896	54	156	71387	316	1737	810326	13	44	141	25	93
4	4	2531	2	2	425	13	13	3571	—	2	9	—	2
60	569	127403	39	304	131414	142	1431	417310	—	45	66	2	29
16	8	1588335	6	6	41955	40	25	738643	—	9	11	2	18
8	353	1507500	2	2	32100	15	369	1541996	—	2	7	3	3
6	6	420	2	2	240	10	11	10760	—	2	5	2	1

109	213	3590131	56	62	468854	257	536	4480621	—	38	74	23	122
842	6675	3435723	505	1550	582617	2099	11146	5230371	21	467	886	164	561
951	6888	7055854	561	1612	1051471	2356	11882	9710992	21	505	960	187	683

No.	Date	Description	Amount	Balance	Total	Subtotal	Remarks
1	1950
2	1950
3	1950
4	1950
5	1950
6	1950
7	1950
8	1950
9	1950
10	1950
11	1950
12	1950
13	1950
14	1950
15	1950
16	1950
17	1950
18	1950
19	1950
20	1950
21	1950
22	1950
23	1950
24	1950
25	1950
26	1950
27	1950
28	1950
29	1950
30	1950
31	1950
32	1950
33	1950
34	1950
35	1950
36	1950
37	1950
38	1950
39	1950
40	1950
41	1950
42	1950
43	1950
44	1950
45	1950
46	1950
47	1950
48	1950
49	1950
50	1950
51	1950
52	1950
53	1950
54	1950
55	1950
56	1950
57	1950
58	1950
59	1950
60	1950
61	1950
62	1950
63	1950
64	1950
65	1950
66	1950
67	1950
68	1950
69	1950
70	1950
71	1950
72	1950
73	1950
74	1950
75	1950
76	1950
77	1950
78	1950
79	1950
80	1950
81	1950
82	1950
83	1950
84	1950
85	1950
86	1950
87	1950
88	1950
89	1950
90	1950
91	1950
92	1950
93	1950
94	1950
95	1950
96	1950
97	1950
98	1950
99	1950
100	1950

О состояніи пожарной части въ городахъ Саратовской губерніи.

за 1901 годъ.

Г О Р О Д А .	Число пожар- ныхъ служи- телей.	Число лоша- дей.	Стоимость содержанія.	
			Руб.	Коп.
Саратовъ	189	173	41456	45
Аткарскъ	19	25	8000	—
Балашовъ	22	21	5620	75
Вольскъ	40	38	16082	7
Камышинъ	26	26	8582	38
Кузнецкъ	26	26	8126	55
Петровскъ	28	21	9916	91
Сердобскъ	29	28	6183	—
Хвалыинскъ	43	26	10864	—
Царицынъ	70	50	22609	—
Пос. Дубовка	19	17	6540	62
И т о г о	511	451	143981	73

**О НАСИЛЬСТВЕННЫХЪ И СЛУЧАЙНЫХЪ СМЕРТЯХЪ
ВЪ САРАТОВСКОЙ ГУБЕРНІИ
ЗА 1901 ГОДЪ.**

ГОРОДА И УЪЗДЫ.

Лица, умершія насильственнымъ и случайнымъ образомъ.

ЖЕРТВЫ СЛУЧАЙНОЙ СМЕРТИ.

Число случаевъ смертоубійства.	Жертвы смертоубійства.						СКОРОПОСТИЖНО УМЕРШІЯ.											
	Дѣтубійство.			Смертоубійство.			Самоубійцы.		Отъ болѣзни.		Отъ пьянства.		Отъ неизвѣстной причины.		И Т О Г О.			
	М.	Ж.	И Т О Г О.	М.	Ж.	И Т О Г О.	М.	Ж.	М.	Ж.	М.	Ж.	М.	Ж.	М.	Ж.		
Саратовъ	1	1	2	1	2	3	3	4	12	3	35	16	25	8	13	3	73	27
Уѣздъ	1	1	2	1	3	4	3	7	21	5	8	9	2	38	7			
Аткарскъ	2	2	4	2	2	4	1	5	1	1	1	1	1	1	1			
Уѣздъ	4	4	8	2	7	9	2	11	16	3	9	17	6	42	10			
Балашовъ	1	1	2	1	1	2	1	3	1	1	1	1	1	2	2			
Уѣздъ	1	1	2	1	1	2	1	3	27	8	17	1	2	45	10			
Вольскъ	2	1	3	2	1	3	1	4	5	1	1	1	1	6	1			
Уѣздъ	1	1	2	1	1	2	1	3	16	6	6	2	1	24	7			
Камышинъ	2	2	4	1	1	2	2	4	6	2	2	2	2	8	2			
Уѣздъ	2	2	4	1	1	2	2	4	22	7	8	1	1	30	7			
Кузнецкъ	1	1	2	1	1	2	1	3	2	2	2	2	2	4	2			
Уѣздъ	1	1	2	1	1	2	1	3	22	7	6	1	1	28	7			
Петровскъ	1	9	10	1	7	8	2	10	8	4	13	1	1	21	5			
Уѣздъ	1	9	10	1	7	8	2	10	8	4	13	1	1	21	5			
Сердобскъ	1	5	6	1	4	5	1	6	26	8	23	1	2	51	11			
Уѣздъ	1	5	6	1	4	5	1	6	26	8	23	1	2	51	11			
Хвалынскъ	1	1	2	1	1	2	1	3	1	1	1	1	1	3	1			
Уѣздъ	1	1	2	1	1	2	1	3	1	1	1	1	1	3	1			
Царицынъ	1	4	5	1	3	4	1	5	20	6	6	4	1	30	6			
Уѣздъ	1	4	5	1	3	4	1	5	20	6	6	4	1	30	6			
Посадъ Дубовка	3	3	6	3	3	6	1	7	1	2	1	2	1	2	2			
Итого въ городахъ	3	12	15	3	21	24	7	31	56	21	35	11	16	107	38			
Итого въ уѣздахъ	8	33	41	7	53	60	8	68	183	54	99	36	13	318	70			
Всего въ губерніи	11	45	56	10	74	84	15	99	239	75	134	14	19	425	108			

Найденныя мертвыя тѣла.	ЖЕРТВЫ СЛУЧАЙНОЙ СМЕРТИ.																Всего умерло отъ на- силія и случайности.			
	Убито громомъ.		Задавлено и упа- ло съ высоты.		Сгорѣло и уби- то на пожарахъ.		Умерло отъ уга- ра.		Замерзло.		Утонуло.		Укушено до смерти звѣ- рами.		Умерло отъ другихъ слу- чайностей.				Всего умерло.	
	М.	Ж.	М.	Ж.	М.	Ж.	М.	Ж.	М.	Ж.	М.	Ж.	М.	Ж.	М.	Ж.			М.	Ж.
Саратовъ	2	1	3	1	1	2	1	1	1	1	6	1	1	5	1	15	5	105	39	
Уѣздъ	3	1	4	1	1	2	1	1	1	6	25	5	1	1	3	41	14	86	25	
Аткарскъ	1	1	2	1	1	2	1	1	1	2	2	1	1	1	4	1	7	3		
Уѣздъ	4	2	6	2	2	4	2	2	2	4	18	4	1	1	4	1	7	3		
Балашовъ	1	1	2	1	1	2	1	1	1	1	1	1	1	1	1	1	4	1		
Уѣздъ	1	1	2	1	1	2	1	1	1	1	1	1	1	1	1	1	4	1		
Вольскъ	2	1	3	2	1	3	1	1	1	2	3	1	1	1	6	2	14	4		
Уѣздъ	2	1	3	2	1	3	1	1	1	2	3	1	1	1	6	2	14	4		
Камышинъ	1	1	2	1	1	2	1	1	1	1	1	1	1	1	4	1	15	3		
Уѣздъ	1	1	2	1	1	2	1	1	1	1	1	1	1	1	4	1	15	3		
Кузнецкъ	2	2	4	1	1	2	2	2	2	2	16	8	1	1	6	2	14	4		
Уѣздъ	2	2	4	1	1	2	2	2	2	2	16	8	1	1	6	2	14	4		
Петровскъ	1	1	2	1	1	2	1	1	1	1	10	2	1	1	3	1	8	2		
Уѣздъ	1	1	2	1	1	2	1	1	1	1	10	2	1	1	3	1	8	2		
Сердобскъ	1	9	10	1	7	8	2	10	8	4	13	1	1	21	5					
Уѣздъ	1	9	10	1	7	8	2	10	8	4	13	1	1	21	5					
Хвалынскъ	1	5	6	1	4	5	1	6	26	8	23	1	2	51	11					
Уѣздъ	1	5	6	1	4	5	1	6	26	8	23	1	2	51	11					
Царицынъ	1	1	2	1	1	2	1	3	1	1	1	1	1	3	1					
Уѣздъ	1	1	2	1	1	2	1	3	1	1	1	1	1	3	1					
Посадъ Дубовка	3	3	6	3	3	6	1	7	1	2	1	2	1	2	2					
Итого въ городахъ	3	1	4	3	3	6	1	7	56	21	35	11	16	107	38					
Итого въ уѣздахъ	18	5	23	5	43	48	7	55	183	54	99	36	13	318	70					
Всего въ губерніи	21	6	27	8	51	55	8	63	239	75	134	14	19	425	108					

О числѣ учебныхъ заведеній и учащихся
ВЪ САРАТОВСКОЙ ГУБЕРНІИ
ЗА 1901 ГОДЪ.
(Къ 1-му января 1902 года).

О ЧИСЛѢ РЕМЕСЛЕННИКОВЪ

въ городахъ Саратовской губерніи

за 1901 годъ

(къ 1-му января 1902 года).

О числѣ зданій въ городахъ,
за исключеніемъ церквей,
за 1901 годъ
(къ 1-му января 1902 года).

НАИМЕНОВАНИЕ ЗДАНИЙ.

	Саратовъ.		Аткарскъ.		Балашовъ.		Вольскъ.		Намышинъ.		Кузнецкъ.		Петровскъ.		Сердобскъ.		Хвалыинскъ.		Царицынъ.		Дубовка.		Всего по губерніи.		
	Каменныхъ.	Деревянныхъ.	Каменныхъ.	Деревянныхъ.	Каменныхъ.	Деревянныхъ.	Каменныхъ.	Деревянныхъ.	Каменныхъ.	Деревянныхъ.	Каменныхъ.	Деревянныхъ.	Каменныхъ.	Деревянныхъ.	Каменныхъ.	Деревянныхъ.	Каменныхъ.	Деревянныхъ.	Каменныхъ.	Деревянныхъ.	Каменныхъ.	Деревянныхъ.	Каменныхъ.	Деревянныхъ.	
I. Жилыхъ зданій:																									
а) Казенныхъ	27	2	1	—	5	1	6	5	3	1	12	—	5	—	2	1	2	—	6	2	—	—	69	12	
б) Церковныхъ и монастырскихъ	31	26	2	3	10	12	4	15	7	2	4	3	3	5	6	2	4	6	9	11	3	12	83	97	
в) Общественныхъ	60	35	8	10	10	13	14	18	9	9	3	4	6	4	8	4	12	8	26	11	8	6	164	122	
г) Частныхъ	2535	14397	28	991	75	1440	240	4689	253	1738	332	3437	318	2354	114	1265	165	2981	432	7168	520	3106	5012	43566	
д) Правленій: Сызрано-Вяземской ж. д.	—	—	—	—	—	—	—	—	—	—	2	8	—	—	—	—	—	—	—	—	—	—	2	8	
Царицын.-Тихорѣцкой ж. д.	—	—	—	—	—	—	—	—	—	—	—	—	—	—	—	—	—	—	28	5	—	—	28	5	
Грязе-Царицынской ж. д.	—	—	—	—	—	—	—	—	—	—	—	—	—	—	—	—	—	—	3	28	—	—	3	28	
Волго-Донской ж. д.	—	—	—	—	—	—	—	—	—	—	—	—	—	—	—	—	—	—	15	16	—	—	15	16	
Рязанско-Уральской ж. д.	7	3	8	7	5	9	—	—	4	22	—	—	2	2	—	6	—	—	—	—	—	—	26	49	
Балашово-Харьковской ж. д.	—	—	—	—	9	3	—	—	—	—	—	—	—	—	—	—	—	—	—	—	—	—	9	3	
II. Нежилыхъ.																									
1) Магазиновъ для склада товаровъ:																									
а) Казенныхъ	8	6	—	—	3	—	—	—	—	—	2	—	1	—	—	—	—	—	3	4	—	—	17	10	
б) Церковныхъ и монастырскихъ	5	8	—	—	—	—	—	—	—	—	—	—	—	—	—	—	—	—	1	—	3	—	9	8	
в) Общественныхъ	359	185	—	—	2	2	—	—	—	—	—	—	—	4	—	—	—	—	3	8	—	—	368	195	
г) Частныхъ	80	93	1	10	—	—	—	—	—	—	45	50	—	—	3	7	—	39	20	78	4	30	153	307	
д) Правленій: Сызрано-Вяземской ж. д.	—	—	—	—	—	—	—	—	—	—	3	2	—	—	—	—	—	—	—	—	—	—	3	2	
Царицын.-Тихорѣцкой ж. д.	—	—	—	—	—	—	—	—	—	—	—	—	—	—	—	—	—	—	—	3	—	—	—	3	
Грязе-Царицынской ж. д.	—	—	—	—	—	—	—	—	—	—	—	—	—	—	—	—	—	—	—	—	—	—	—	—	
Волго-Донской ж. д.	—	—	—	—	—	—	—	—	—	—	—	—	—	—	—	—	—	—	—	14	—	—	—	14	
Рязанско-Уральской ж. д.	—	—	3	1	6	2	—	—	1	15	—	—	—	1	3	6	—	—	—	—	—	—	13	25	
Балашово-Харьковской ж. д.	—	—	—	—	1	1	—	—	—	—	—	—	—	—	—	—	—	—	—	—	—	—	1	1	
2) Лавокъ:																									
а) Казенныхъ	—	—	—	—	—	—	—	—	—	—	—	—	—	—	—	—	—	—	—	—	—	—	—	—	
б) Церковныхъ и монастырскихъ	13	6	—	1	13	1	—	—	—	—	1	—	3	—	1	—	1	—	—	1	5	—	—	37	9
в) Общественныхъ	341	86	—	68	4	28	67	2	4	—	—	—	—	4	31	4	132	34	420	3	—	—	461	767	
г) Частныхъ	1085	700	11	24	29	121	63	385	76	201	88	158	171	53	10	19	—	—	127	260	160	152	1820	2073	
III. Театровъ	1	—	—	—	—	—	—	—	—	—	1	—	—	—	—	—	—	—	—	1	—	—	1	2	
IV. Полицейскихъ будокъ	—	11	—	5	—	2	—	6	—	—	1	—	7	—	1	—	2	—	—	1	—	—	—	36	
V. Цирковъ	—	—	—	—	—	—	—	—	—	—	—	—	—	—	—	—	—	—	—	—	—	—	—	—	
VI. Желѣзнодорожныхъ будокъ	—	6	4	7	2	7	—	7	1	5	—	6	—	—	1	6	—	—	6	27	—	—	14	71	
Итого	4552	15564	66	1127	174	1642	394	5127	358	1993	492	3670	509	2426	156	1348	188	3168	713	8058	706	3306	8308	47429	

О ЧИСЛѢ ЦЕРКВЕЙ

И ДРУГИХЪ БОГОСЛУЖЕБНЫХЪ ЗДАНІЙ

ВЪ САРАТОВСКОЙ ГУБЕРНІИ

за 1901 годъ

(къ 1-му января 1902 года).

